

화면설계서

SIST Education Center

3조
조윤경
신승환
강혜림
홍준표
이수지
홍혜림

SIST Education Center



관리자



교사



교육생



-
1. 관리자 로그인
 2. 교사 로그인
 3. 교육생 로그인
 4. 종료

선택(번호):

관리자 모드

1. 기초정보 관리
2. 교사계정 관리
3. 개설과정 관리
4. 개설과목 관리
5. 교육생 관리
6. 시험관리 및 성적조회
7. 출결관리 및 출결조회
8. 동아리 관리
9. 로그아웃
10. 종료

선택(번호):

기초정보관리

1. 과정 정보 관리
 2. 과목 정보 관리
 3. 강의실 정보 관리
 4. 교재 정보 관리
 5. 뒤로가기
-

선택(번호): 1

기초과정관리

1. 과정 목록 보기
 2. 새 과정 입력하기
 3. 기존 과정 수정하기
 4. 기존 과정 폐강하기
 5. 뒤로가기
-

선택(번호): [1](#)

과정목록보기

1. Kotlin을 활용한 안드로이드 앱 개발자 향상과정
2. Python기반 데이터 분석 향상과정
3. JavaScript/jQuery 향상과정
4. Oracle SQL, PL/SQL 개발자 향상과정
5. 데이터베이스 튜닝 개발자 향상과정
6. JAVA기반의 스마트 웹 앱콘텐츠 양성과정

....

새 과정 입력하기

과정 이름을 입력하세요:

자바 기반 모바일 융합SW 개발자 양성 과정

과정 기간을 입력하세요: 40

위 과정을 입력하시겠습니까?

입력(y/n): y

기존 과정 수정하기

1. 과정 이름 수정
 2. 과정 기간 수정
 3. 뒤로가기
-

선택(번호): 1

과정 이름 수정하기

과정 번호를 입력하세요: 2

수정할 과정 이름을 입력하세요.

Spring Framework 5.0 개발자 향상과정

과정 이름을 수정하시겠습니까? (y/n)

입력(y/n) : y

과정 기간 수정하기

과정 번호를 입력하세요: 2

수정할 과정 기간을 입력하세요.

50

과정 기간을 수정하시겠습니까? (y/n)

입력(y/n): y

기존 과정 삭제하기

과정 번호를 입력하세요: 2

[자바 기반 모바일 융합SW
개발자 양성 과정]을
삭제 하시겠습니까? (y/n)

입력(y/n) : y

기초과목관리

1. 과목 목록 보기
 2. 새 과목 입력하기
 3. 기존 과목 수정하기
 4. 기존 과목 폐강하기
 5. 뒤로가기
-

선택(번호): 1

과목목록보기

1. **Java Programming**
2. **Jave** 애플리케이션 통합테스트
3. 데이터베이스 구현
4. **Front-end** 애플리케이션 구현
5. **HTML5**
6. **CSS3**

....

새 과목 입력하기

과정 이름을 입력하세요:

JavaScript

과목 기간을 입력하세요: 10

위 과목을 입력하시겠습니까?

입력(y/n): y

기존 과목 수정하기

1. 과목 이름 수정
 2. 과목 기간 수정
 3. 뒤로가기
-

선택(번호): 1

과목 이름 수정하기

과목 번호를 입력하세요: 2

수정할 과정 이름을 입력하세요.

반응형 웹 개발기법

과정 이름을 수정하시겠습니까? (y/n)

입력(y/n) : y

과목 기간 수정하기

과목 번호를 입력하세요: 2

수정할 과목 기간을 입력하세요.

15

과목 기간을 수정하시겠습니까? (y/n)

입력(y/n) : y

기존 과목 삭제하기

과정 번호를 입력하세요: 2

[Java 애플리케이션
통합테스트]을
삭제 하시겠습니까? (y/n)

입력(y/n) : y

강의실관리

1. 강의실 목록 보기
 2. 새 강의실 입력하기
 3. 기존 강의실 수정하기
 4. 기존 강의실 삭제하기
 5. 뒤로가기
-

선택(번호): 1

강의실목록보기

1. 1 강의실
2. 2 강의실
3. 3 강의실
4. 4 강의실
5. 5 강의실

.....

새 강의실 입력하기

강의실 이름을 입력하세요:

dragon

강의실 정원을 입력하세요: 40

위 강의실을 입력하시겠습니까?

입력(y/n): y

기존 강의실 수정하기

1. 강의실 이름 수정
 2. 강의실 정원 수정
 3. 뒤로가기
-

선택(번호): [1](#)

강의실 이름 수정하기

강의실 번호를 입력하세요: 2

수정할 강의실 이름을 입력하세요.

snake

강의실 이름을 수정하시겠습니까? (y/n)

입력(y/n): y

강의실 정원 수정하기

강의실 번호를 입력하세요: 2

수정할 강의실 정원을 입력하세요.

50

강의실 정원을 수정하시겠습니까? (y/n)

입력(y/n): y

기존 강의실 삭제하기

과정 번호를 입력하세요: 2

2강의실을 삭제
하시겠습니까? (y/n)

입력(y/n) : y

교재관리

1. 교재 목록 보기
 2. 새 교재 입력하기
 3. 기존 교재 수정하기
 4. 기존 교재 삭제하기
 5. 뒤로가기
-

선택(번호):

교재목록보기

1. 점프 투 자바
 2. 점프 투 파이썬
 3. 자바스크립트 제이쿼리 입문
 4. 혼자 공부하는 자바
 5. 깔끔한 파이썬 탄탄한 백엔드
-
-

새 교재 입력하기

교재 이름을 입력하세요:

그림으로 공부하는 오라클 구조

교재 출판사를 입력하세요: 정보 문화사

위 교재를 입력하시겠습니까?

입력(y/n): y

기존 교재 수정하기

1. 교재 이름 수정
 2. 교재 출판사 수정
 3. 뒤로가기
-

선택(번호): 1

교재 이름 수정하기

교재 번호를 입력하세요: 2

수정할 교재 이름을 입력하세요.

오라클 튜닝 에센셜

교재 이름을 수정하시겠습니까? (y/n)

입력(y/n) : y

교재 출판사 수정하기

교재 번호를 입력하세요: 2

수정할 교재 출판사를 입력하세요.

한빛 아카데미

교재 출판사를 수정하시겠습니까? (y/n)

입력(y/n) : y

기존 교재 삭제하기

교재 번호를 입력하세요: 2

점프 투 파이썬을 삭제
하시겠습니까? (y/n)

입력(y/n) : y

교사 정보 관리

1. 교사 정보 보기
 2. 교사 정보 입력
 3. 교사 정보 수정
 4. 교사 정보 삭제
 5. 뒤로가기
-

선택(번호): [1](#)

교사 정보 보기

1. 교사 기초 정보보기
 2. 강의 가능과목 보기
 3. 뒤로가기
-

선택(번호): [1](#)

교사 정보 보기

[교사번호]	[이름]	[주민번호]	[전화번호]
1	최옥현	751124-2561673	010-7774-1903
2	권진웅	870903-1556747	010-8701-1787
3	고민옥	850805-1925013	010-5637-5336
4	전윤환	790719-1964766	010-2029-1295

...

선택(번호): 1

강의 가능과목 보기

[1. 최옥현]

1. Java Programming
2. Java 애플리케이션 통합테스트
3.

[2. 권진웅]

1. JSP
2. jQuery
3.

[3. 고민옥]

1. 데이터베이스 구현
 2. Front-end 애플리케이션 구현
 3. ...
-

교사 정보 입력

1. 교사 기초 정보 입력
 2. 강의 가능과목 입력
 3. 뒤로가기
-

선택(번호): [1](#)

새 교사 입력하기

교사 이름을 입력하세요:

조운경

교사 주민번호를 입력하세요: 970531-2222222

교사 주민번호를 입력하세요: 010-1234-5678

위 교사를 입력하시겠습니까?

입력(y/n): y

강의가능과목 입력하기

교사 번호를 입력하세요:

2

과목 번호를 입력하세요: 2

[권진웅]교사의 강의가능과목에 [Java 애플리케이션
통합테스트]를 입력하시겠습니까?(y/n)

입력(y/n) : y

교사 정보 수정

1. 교사 이름 수정
 2. 교사 주민번호 수정
 3. 교사 전화번호 수정
 4. 뒤로가기
-

선택(번호): 1

교사 이름 수정하기

교사 번호를 입력하세요: 2

수정할 교사 이름을 입력하세요.

강혜림

교사 이름을 수정하시겠습니까? (y/n)

입력(y/n) : y

교사 주민번호 수정하기

교사 번호를 입력하세요: 2

수정할 교사 주민번호를 입력하세요.

891223-1122233

교사 주민번호를 수정하시겠습니까? (y/n)

입력(y/n) : y

교사 전화번호 수정하기

교사 번호를 입력하세요: 2

수정할 교사 전화번호를 입력하세요.

010-4313-3423

교사 전화번호를 수정하시겠습니까? (y/n)

입력(y/n) : y

기존 교사 삭제하기

교사 번호를 입력하세요: 2

[권진웅]교사를 삭제
하시겠습니까? (y/n)

입력(y/n) : y

개설 과정 관리

1. 개설 과정 정보 입력
 2. 개설 과정 정보 출력
 3. 개설 과정 정보 수정
 4. 개설 과정 정보 삭제
 5. 뒤로가기
-

선택(번호): **1**

[번호]

[개설과정명]

1. 자바(Java)를 활용한 풀스택 융합 SW개발자 양성과정
2. 데이터베이스 튜닝 개발자 향상과정
3. Java기반의 스마트 웹 앱콘텐츠 양성과정
4. Java/JavaScript library를 활용한 반응형
5. Java기반 멀티 플랫폼 SW개발자 양성 과정

.....

추가할 개설 과정번호 입력 : 1

추가할 개설 과정 시작날짜 입력 : **2021-01-02**

추가할 개설 과정 종료날짜 입력 : **2021-02-28**

[번호]	[강의실명]
------	--------

1.	1
----	---

2.	2
----	---

3.	3
----	---

4.	4
----	---

5.	5
----	---

6.	6
----	---

추가할 강의실명 입력 : **6**

개설과정 정보 입력이 완료되었습니다.
개설과정의 개설과목 정보 입력창으로 넘어갑니다.

[번호]	[개설과목명]
1.	Java Programming
2.	Java 애플리케이션 통합테스트
3.	데이터베이스 구현
4.	Front-end 애플리케이션 구현
5.	HTML5

.....

추가할 개설 과목 번호 입력 : 1

추가할 개설 과목 시작날짜 입력 : **2021-01-02**

추가할 개설 과목 종료날짜 입력 : **2021-01-10**

[번호]	[교재명]	[출판사]
1.	점프 투 자바	이지스 퍼블리싱
2.	점프 투 파이썬	이지스 퍼블리싱
3.	점프 투 씨	이지스 퍼블리싱
4.	점프 투 씨뽀뽀	이지스 퍼블리싱
5.	자바스크립트 제이쿼리 입문	이지스 퍼블리싱
6.	안드로이드 앱프로그래밍	이지스 퍼블리싱

.....

추가할 개설 교재명 입력 : **점프 투 자바**

최옥현
류명원
권진웅
고민욱
전윤희
전동진

추가할 교사명 입력 : 최옥현

개설 과정 정보 출력

[번호] [개설과정명] [개설과정시작날짜] [개설과정종료날짜] [강의실명] [수강인원] [개설과목명]

- | | | | | | | |
|----|----------------------------------|------------|------------|---|----|-----------------------------|
| 1. | 자바(Java)를 활용한 풀스택 융합 SW개발자... | 2019-01-02 | 2019-02-28 | 1 | 30 | java programming, 데이터... |
| 2. | 데이터베이스 튜닝 개발자 향상과정 | 2019-03-04 | 2019-04-26 | 1 | 30 | 데이터베이스 구현, |
| 3. | Java기반의 스마트 웹 앱콘텐츠 양성과정 | 2019-05-01 | 2019-06-27 | 1 | 30 | java programming, java... |
| 4. | Java/JavaScript library를 활용한 반응형 | 2019-07-01 | 2019-08-26 | 1 | 30 | spring framework, jsp, ... |
| 5. | Java기반 멀티 플랫폼 SW개발자 양성 과정 | 2019-09-01 | 2019-10-31 | 1 | 30 | java programming, spring... |

.....

개설 과정명 번호 입력 : 1

관리자 3-2. 개설 과정 출력

[개설과목명]	[개설과목시작날짜]	[개설과목종료날짜]	[교재명]	[교사명]
Java Programming	2019-01-02	2019-01-11	점프 투 자바	전윤희
Java 애플리케이션 통합테스트	2019-01-14	2019-01-23	이것이 자바다	전윤희
데이터베이스 구현	2019-01-24	2019-02-07	혼자 공부하는...	전윤희
반응형 웹 개발기법	2019-02-08	2019-02-19	쉽게 배우는...	전윤희
Back-end 애플리케이션 구현	2019-02-20	2019-02-28	스위프트로...	전윤희

[교육생이름]	[주민번호 뒷자리]	[핸드폰 번호]	[수료 및 중도탈락]
박경호	2436035	010-4913-4232	수료
손영숙	1743607	010-1552-5914	수료
방명길	1198519	010-7697-8770	수료
송규진	2245033	010-6450-5901	수료
어시현	2258433	010-8506-5645	수료
최승민	1553657	010-7020-4751	수료

개설과정 및 과목 정보 출력이 완료되었습니다.

관리자 3-3-1.
개설 과정명 수정

수정할 기존 개설과정명 입력 : 데이터베이스 튜닝 개발자 향상과정

수정할 새로운 개설과정명 입력 : 데이터베이스 튜닝

개설과정명이 수정되었습니다.

[번호]	[개설과정명]	[개설과정 시작날짜]	[개설과정 종료날짜]	[강의실명]
------	---------	-------------	-------------	--------

1.	자바(Java)를 활용한 풀스택...	2019-01-02	2019-02-28	1
2.	데이터베이스 튜닝	2019-03-04	2019-04-26	1
3.	Java기반의 스마트 앱...	2019-05-01	2019-06-27	1
4.	Java/JavaScript library을...	2019-07-01	2019-08-26	1

.....

개설과정명이 수정되었습니다.

삭제할 개설 과정명 입력 : **데이터베이스 튜닝**

개설과정이 삭제되었습니다.

[번호]	[개설과정명]	[개설과정 시작날짜]	[개설과정 종료날짜]	[강의실명]
------	---------	-------------	-------------	--------

- | | | | | |
|----|-----------------------------|------------|------------|---|
| 1. | 자바(Java)를 활용한 풀스택... | 2019-01-02 | 2019-02-28 | 1 |
| 2. | 데이터베이스 튜닝(폐강) | 2019-03-04 | 2019-04-26 | 1 |
| 3. | Java기반의 스마트 앱... | 2019-05-01 | 2019-06-27 | 1 |
| 4. | Java/JavaScript library을... | 2019-07-01 | 2019-08-26 | 1 |

.....

개설과정이 삭제되었습니다.

개설 과목 관리

1. 개설 과목 정보 출력
 2. 개설 과목 정보 수정
 3. 개설 과목 정보 삭제
 4. 뒤로가기
-

선택(번호): 2

관리자 4-2. 개설 과목 수정

[번호]

- 1.
- 2.
- 3.
- 4.
- 5.

[개설과목명]

Java Programming
Java 애플리케이션 통합테스트
데이터베이스 구현
Front-end 애플리케이션 구현
HTML5

.....

수정할 기존개설 과목명 입력 : 데이터베이스 구현

수정할 새로운 개설 과목명 입력 : 데이터베이스

개설과목명이 수정되었습니다.

관리자 4-3. 개설 과목 삭제

[번호]

- 1.
- 2.
- 3.
- 4.
- 5.

[개설과목명]

Java Programming
Java 애플리케이션 통합테스트
데이터베이스 구현
Front-end 애플리케이션 구현
HTML5

.....

삭제할 개설 과목명 입력 : 데이터베이스 구현

개설과목이 삭제되었습니다.

교육생 등록 및 관리

1. 교육생 신규 등록
 2. 교육생 정보 수정
 3. 교육생 정보 삭제
 4. 교육생 수료여부 관리
 5. 뒤로가기
-

선택(번호): [1](#)

교육생 신규 등록

교육생 명 : 이연진

주민등록번호 : 981214-1424751

전화번호 : 010-7846-8475

전공여부: 전공

등록이 완료되었습니다.

교육생 정보 수정

교육생번호 입력: 503

교육생 명 : 이연진
주민등록번호 : 981214-1424751
전화번호 : 010-4186-8475
전공여부: 전공

수정이 완료되었습니다.

교육생 정보 삭제

교육생번호 입력: 503

교육생 명 : 이연진

주민등록번호 : 981214-1424751

전화번호 : 010-4186-8475

전공여부: 전공

위 학생을 삭제하시겠습니까?

입력(y/n) : y

교육생 수료여부 관리

교육생번호 : 359

수료상태입력(수료/중도탈락) : 중도탈락

중도탈락일 입력(YYYY-MM-DD): 2020-06-11

위 학생을 삭제하시겠습니까?

입력(y/n) : y

교육생 조회

1. 번호로 조회하기
 2. 뒤로가기
-

선택(번호): 1

교육생 번호로 조회

교육생번호 입력: 3

교육생 번호 : 3

교육생 명 : 방명길

주민등록번호 : 981214-1424751

전화번호 : 010-4186-8475

전공여부 : 전공

수강횟수 : 1

입력(y/n) : y

시험관리 및 성적조회

1. 시험 및 성적 등록여부 조회
 2. 과목별 성적조회
 3. 교육생별 성적조회
 4. 이전화면
-

선택(번호): 1

개설과정 출력

[개설과정번호]	[과정시작일]	[과정종료일]	[개설과정명]
1	2019-01-02	2019-02-28	자바를 활용한 풀스택...
2	2019-03-04	2019-04-26	데이터베이스 튜닝
3	2019-05-01	2019-06-27	JAVA기반의 스마트 웹...
4	2019-07-01	2019-08-26	JAVA/JAVASCRIPT LIB

...

선택(번호): 1

개설과정의 과목 출력

[개설과목번호]	[개설과목명]	[성적등록여부]	[시험등록여부]
1	back-end ...	등록완료	등록완료
2	java prog...	등록완료	등록완료
3	애플리케이션...	등록완료	등록완료
4	데이터베이스...	등록완료	등록완료
5	반응형 웹 개발...	등록완료	등록완료

과목 목록 출력

[개설과목번호]

1
2
3
4
5
6

[개설과목명]

java programming
java 애플리케이션 통합테스트
데이터베이스 구현
front-end 애플리케이션 구현
HTML5
CSS3
...

선택(번호): 3

과목별 성적 출력

[강의실]	[개설과목명]	...	[학생명]	[필기점수]	[실기점수]	[과정명]
1	데이터베이스 구현		박경호	74	45	자바를 활용한 풀스택...
1	데이터베이스 구현		손영숙	84	95	자바를 활용한 풀스택...
1	데이터베이스 구현		방영길	77	40	자바를 활용한 풀스택...
1	데이터베이스 구현		송규진	64	70	자바를 활용한 풀스택...
1	데이터베이스 구현		어시현	70	75	자바를 활용한 풀스택...
1	데이터베이스 구현		최승민	55	85	자바를 활용한 풀스택...
1	데이터베이스 구현		방민재	60	40	자바를 활용한 풀스택...
1	데이터베이스 구현		송희혁	70	45	자바를 활용한 풀스택...

...

교육생별 성적 출력

교육생 선택(번호): 4

[강의실]	[개설과목명]	...	[학생명]	[필기점수]	[실기점수]	[과정명]
1	java programing		송규진	74	45	자바를 활용한 풀스택...
1	java 애플리케이션...		송규진	84	95	자바를 활용한 풀스택...
1	데이터베이스 구현		송규진	77	40	자바를 활용한 풀스택...
1	반응형 웹 개발기법		송규진	64	70	자바를 활용한 풀스택...
1	back-end 애플리...		송규진	70	75	자바를 활용한 풀스택...

...

출결관리 및 출결조회

1. 과정별 출석조회
 2. 교육생별 출석조회
 3. 기간별 출석조회
 4. 이전화면
-

선택(번호): 1

개설과정 출력

[개설과정번호]	[과정시작일]	[과정종료일]	[개설과정명]
1	2019-01-02	2019-02-28	자바를 활용한 풀스택...
2	2019-03-04	2019-04-26	데이터베이스 튜닝
3	2019-05-01	2019-06-27	JAVA기반의 스마트 웹...
4	2019-07-01	2019-08-26	JAVA/JAVASCRIPT LIB

...

선택(번호): 1

과목별 출결 출력

[강의실]	[학생명]	[출결일]	[근태]	[과정명]
1	박경호	2019-01-02	출석완료	자바를 활용한 풀스택...
1	손영숙	2019-01-02	출석완료	자바를 활용한 풀스택...
1	방영길	2019-01-02	조퇴	자바를 활용한 풀스택...
1	송규진	2019-01-02	지각	자바를 활용한 풀스택...
1	어시현	2019-01-02	출석완료	자바를 활용한 풀스택...
1	최승민	2019-01-02	지각	자바를 활용한 풀스택...
1	방민재	2019-01-02	출석완료	자바를 활용한 풀스택...
1	송희혁	2019-01-02	출석완료	자바를 활용한 풀스택...

...

교육생별 출결 출력

교육생 선택(번호): 4

[강의실]	[학생명]	[출결일]	[근태]	[과정명]
1	송규진	2019-01-02	출석완료	자바를 활용한 풀스택...
1	천경민	2019-01-02	지각	자바를 활용한 풀스택...
1	권현준	2019-01-02	지각	자바를 활용한 풀스택...
1	류수혁	2019-01-02	조퇴	자바를 활용한 풀스택...
1	임미우	2019-01-02	지각	자바를 활용한 풀스택...

...

기간별 출결 출력

시작 년월일 입력: 2020-01-03

끝 년월일 입력: 2020-01-05

[강의실]	[학생명]	[출결일]	[근태]	[과정명]
1	송규진	2019-01-03	출석완료	자바를 활용한 풀스택...
1	곽민수	2019-01-03	지각	자바를 활용한 풀스택...
1	고정은	2019-01-03	조퇴	자바를 활용한 풀스택...
1	고현석	2019-01-03	출석완료	자바를 활용한 풀스택...
1	노명일	2019-01-03	지각	자바를 활용한 풀스택...

...

동아리 관리

1. 동아리 통합 관리
2. 동아리 가입 관리
3. 동아리 스케줄 관리
4. 동아리 교육생 근태관리
5. 동아리별 취업률
6. 로그아웃
7. 종료

선택(번호): 1

동아리 통합 관리

1. 동아리 조회
2. 동아리 추가
3. 동아리 수정
4. 동아리 삭제
5. 동아리 가입기준
6. 이전화면

선택(번호):

동아리 조회

1. 쌍용과 함께
 2. Double Dragon Algorithm
 3. Go 삼성 sds
 4. 곡소리나는 프로젝트
 5. Pabix
 6. 코딩뽀개기
 7. 공자바
 8. JAVA DNA
 9. 로보틱스
 10. 잇다 코딩
-

동아리 이름을 입력해주세요 : 새로운 동아리
동아리가 추가되었습니다!

1. 쌍용과 함께
 2. Double Dragon Algorithm
 3. Go 삼성 sds
 4. 곡소리나는 프로젝트
 5. Pabix
 6. 코딩뽀개기
 7. 공자바
 8. JAVA DNA
 9. 로보틱스
 10. 잇다 코딩
 11. 새로운 동아리
-

수정할 동아리 번호(선택) : 11

수정할 동아리 이름을 입력해주세요 : 변경된 동아리
동아리가 수정 되었습니다!

1. 쌍용과 함께
 2. Double Dragon Algorithm
 3. Go 삼성 sds
 4. 곡소리나는 프로젝트
 5. Pabix
 6. 코딩뽀개기
 7. 공자바
 8. JAVA DNA
 9. 로보틱스
 10. 잇다 코딩
 11. 변경된 동아리
-

삭제할 동아리 번호(선택) : 11
동아리가 삭제되었습니다!

1. 쌍용과 함께
 2. Double Dragon Algorithm
 3. Go 삼성 sds
 4. 곡소리나는 프로젝트
 5. Pabix
 6. 코딩뽀개기
 7. 공자바
 8. JAVA DNA
 9. 로보틱스
 10. 잇다 코딩
-

동아리 가입기준

1. 동아리 가입기준 조회
2. 동아리 가입기준 입력
3. 동아리 가입기준 수정
4. 동아리 가입기준 삭제
5. 이전화면

선택(번호): 1

동아리 가입기준 조회

동아리명/가입기준

[쌍용과 함께]

성적
전공/비전공

[Double Dragon Algorithm]

출경상태
전공/비전공

...

[Go 삼성 sds]

전공/비전공
수료내역

동아리 가입기준 입력

1. 쌍용과 함께
2. Double Dragon Algorithm
3. Go 삼성 sds
4. 곡소리나는 프로젝트
5. Pabix
6. 코딩뽀개기
7. 공자바
8. JAVA DNA
9. 로보틱스
10. 잇다 코딩

가입기준을 추가할 번호 : 1

추가할 가입기준 : [추가 가입기준](#)

동아리명/가입기준

[쌍용과 함께]
[추가 가입기준](#)
성적
전공/비전공

[Double Dragon Algorithm]

출경상태
전공/비전공

...

[Go 삼성 sds]

전공/비전공
수료내역

동아리 가입기준 수정

가입기준을 수정할 번호 : 1
수정할 가입기준 : 수정

동아리명/가입기준

[쌍용과 함께]

1. 수정
2. 성적
3. 전공/비전공

[Double Dragon Algorithm]

4. 출경상태
5. 전공/비전공

...

[Go 삼성 sds]

6. 전공/비전공
 7. 수료내역
-

동아리 가입기준 삭제

가입기준을 삭제할 번호 : 1

동아리명/가입기준

[쌍용과 함께]

- 2. 성적
- 3. 전공/비전공

[Double Dragon Algorithm]

- 4. 출경상태
- 5. 전공/비전공

...

[Go 삼성 sds]

- 6. 전공/비전공
 - 7. 수료내역
-

동아리 가입관리

[동아리 가입신청 현황]

241. 박경호 대기

242. 권시윤 대기

페이지 : 24/24

가입을 변경하시겠습니까?(y/n) : y

가입상태를 변경할 번호 : 242

변경할 가입상태 : 가입완료

가입상태가 변경이 완료 되었습니다.

[동아리 가입신청 현황]

241. 박경호 대기

242. 권시윤 가입완료

동아리 스케줄 관리

1. 동아리 스케줄 조회
 2. 동아리 스케줄 추가
 3. 이전화면
-

선택(번호): [1](#)

동아리 스케줄 조회

[번호]	[날짜]	[장소]	[최대인원]
191.	2020-04-17	스터디카페	13
192.	2020-03-01	학원	10

페이지 : 19/19

동아리 스케줄 추가

날짜 : 2020-06-21

장소 : 집

인원 : 5

스케줄이 추가 되었습니다.

[번호]	[날짜]	[장소]	[최대인원]
191.	2020-04-17	스터디카페	13
192.	2020-03-01	학원	10
193.	2020-06-21	집	5

페이지 : 19/19

동아리 교육생 근태관리

1. 동아리 출석 조회(교육생)
 2. 동아리 출석 조회(동아리)
 3. 동아리 탈퇴 처리
 4. 이전화면
-

선택(번호):

동아리 출석 조회(교육생)

[권시은]

2020-03-01 참석
2020-04-17 미참석
2020-03-16 참석
2020-03-08 참석
2020-04-11 참석
2020-04-19 미참석
2020-03-02 참석
2020-03-07 참석

...

[손광식]

동아리 출석 조회(동아리)

[곡소리 나는 프로젝트]

[권시은]

2020-03-01 참석

2020-04-17 미참석

2020-03-16 참석

2020-03-08 참석

2020-04-11 참석

2020-04-19 미참석

2020-03-02 참석

2020-03-07 참석

...

[손광식]

동아리 탈퇴처리

[동아리 활동 5번이상 참여하지 않은 사람]

류순수

김준은

해당 인원을 탈퇴처리 하시겠습니까? (y/n) : **y**
탈퇴 처리가 완료되었습니다.

동아리별 취업률

동아리별 취업률

Double Dragon Algorithm



Go 삼성sds



Pabix



곡소리나는 프로젝트



공자바



SIST Education Center



관리자



교사



교육생

-
1. 강의 스케줄 조회
 2. 배점 입출력
 3. 성적 입출력
 4. 학생 출결관리
 5. 뒤로가기
-

선택(번호): 1

-
1. 전체 스케줄 출력
 2. 특정 과목 소속 교육생 정보 확인
 3. 뒤로가기

선택(번호): 1

[개설과정번호]	[과정시작일]	[과정종료일]	[개설과정명] ...
1	2019-01-02	2019-02-28	자바를 활용한 풀스택 융합...
2	2019-03-04	2019-04-26	데이터베이스 튜닝...
3	2019-05-01	2019-06-27	JAVA기반의 스마트 웹 앱....
4	2019-07-01	2019-08-26	JAVA/JAVASCRIPT LIBRARY..
	2019-07-01	2019-08-26	JAVA/JAVASCRIPT LIBRARY
4	2019-07-01	2019-08-26	JAVA/JAVASCRIPT LIBRARY

교사-1-2-특정 과목 소속
교육생 정보 확인

과목번호 선택(번호): 26

과목번호	과목이름	학생이름	전화번호	등록일	수강상태
26	Java Programming	류석빈	010-6333-6201	2019-11-01	수료
26	Java Programming	곽덕민	010-4869-3183	2019-11-01	수료

교사-1-2-1 학생이름 조회

학생이름 입력 : 류석빈

과목번호	과목이름	학생이름	전화번호	등록일	수강상태
26	Java Programming	류석빈	010-6333-6201	2019-11-01	수료

최옥현 교사가 마친 과목을 출력합니다.

과목번호	담당교사 이름	과목 시작일자	과목 종료일자	과목명
26	최옥현	2019-11-01	2019-11-12	Java
27	최옥현	2019-11-13	2019-11-22	Java
30	최옥현	2019-11-25	2019-12-04	JQuery

1. 과목별 배점 조회
2. 과목별 배점 입력
3. 시험날짜 조회 및 수정
4. 뒤로가기

선택(번호):

조회할 과목의 과목번호 선택(번호) : 26

과목번호	담당교사 이름	출결배점	필기배점	실기배점	과목명
26	최옥현	30	30	40	JAVA

교사- 2-2 과목별 배점 입력

조회후 배점을 수정 /입력 할 과목의 과목번호 선택(번호): 26

과목번호	담당교사 이름	출결배점	필기배점	실기배점	과목명
26	최옥현	30	30	40	JAVA

배점을 수정하려면 엔터를 눌러주세요

출결 배점을 입력해주세요 : 40

필기 배점을 입력해주세요 : 30

실기 배점을 입력해주세요 : 30

과목번호	담당교사 이름	출결배점	필기배점	실기배점	과목명
26	최옥현	40	30	40	JAVA

교사-2-3 시험날짜 조회 및 수정

최옥현 교사의 과목 시험일자를 조회합니다.

과목번호	담당교사 이름	과목시험일자	과목 종료일자	과목명
26	최옥현	2019-11-11	2019-11-12	JAVA
27	최옥현	2019-11-22	2019-11-22	Boosttrap
28	최옥현	2019-12-27	2019-12-27	Python

-
1. 시험날짜 수정/입력
 2. 뒤로가기
-

입력 :

교사-2-3-1 시험날짜 수정

시험날짜 입력/수정 할 과목의 과목번호 선택(번호): 26

시험날짜 입력(년): 2019

시험날짜 입력(월): 11

시험날짜 입력(일): 10

아래와 같이 시험일자가 변경/입력 되었습니다.

과목번호	과목명	시험일자
26	JAVA	2019-11-10

교사- 4 과목별학생 출결조회
(1)

과목번호를 입력하세요 : 26

과목번호	과목이름	학생번호	학생이름
26	JAVA	151	류석빈
26	JAVA	152	곽덕민
...			

출결상황 확인하고 싶은 학생의 번호 입력 : 26

교사- 4 과목별학생 출결조회
(2)

학생번호	학생이름	출석날짜	도착시간	나간시간	출석상태	과목이름
151	류석빈	2019-11-01	11:32	19:25	지각	JAVA
151	류석빈	2019-11-04	11:10	18:02	지각	JAVA
...

SIST Education Center



관리자



교사



교육생

교육생 Main

1. 성적 조회
2. 출결 기록(출근/퇴근)
3. 출결 조회
4. 동아리
5. 수강신청
6. 로그아웃
7. 종료

선택(번호):

성적 조회

[과목번호]	[과목명]	[과목기간]	[교재명]	[교사명]	[출결배점]	[필기배점]	[실기배점]	[출결점수]	[필기점수]	[실기점수]	[시험날짜]
1.	JSP	8	쉽게 배우는 JSP 웹 프로그래밍	류명원	20	30	50	95	72	47	2020-04-27
2.	jQuery Mobile	8	단일 페이지 웹 애플리케이션	류명원	20	50	30	90	47	42	2020-04-14
3.	Java Programing	8	점프 투 자바	류명원	20	30	50	94	34	54	2020-03-11
4.	JavaScript	8	자바스크립트 제이쿼리 입문	류명원	20	30	50	93	52	41	2020-03-23
5.	jQuery Mobile	8	자바스크립트 제이쿼리 입문	류명원	20	30	50	92	52	32	2020-04-02

출결 기록(출근/퇴근)

출근 등록을 하시겠습니까?(y/n) : y

출근이 정상적으로 등록되었습니다.
계속 하시려면 엔터를 누르세요...

퇴근 등록을 하시겠습니까?(y/n) : y

퇴근이 정상적으로 등록되었습니다.
계속 하시려면 엔터를 누르세요...

출결 조회

출결을 조회합니다.

날짜	상태
2020-03-02	지각
2020-03-03	결석
2020-03-04	지각
2020-03-05	출석 완료
2020-03-06	출석 완료
2020-03-09	조퇴
2020-03-10	결석
2020-03-11	출석 완료
2020-03-12	조퇴
2020-03-13	지각
2020-03-16	지각
...	
2020-06-16	조퇴

동아리

1. 나의 동아리 조회 및 탈퇴
2. 동아리 신청
3. 나의 동아리 스케줄 조회 및 참여응답
4. 동아리별 취업률 보기
5. 이전 화면
6. 로그아웃
7. 종료

선택(번호):

나의 동아리 조회 및 탈퇴

학생번호	이름	동아리명	가입상태
217	정시정	코딩뽀개기	가입완료

1.동아리 탈퇴
2. 이전화면
선택(번호): 1

학생번호	이름	동아리명	가입상태
217	정시정	코딩뽀개기	탈퇴

동아리 신청

[동아리 목록]

-
1. 쌍용과 함께
 2. Double Dragon Algorithm
 3. Go 삼성Sds
 4. 곡소리나는 프로젝트
 5. pabix
 6. 코딩뽀개기
 7. 공자바
 8. JAVA DNA
 9. 로보틱스
 10. 잇다 코딩
-

1. 동아리 신청
 2. 이전화면
-

선택번호 : 1

신청할 동아리 번호를 입력 : 10

동아리 가입신청이 완료 되었습니다.

나의 동아리 스케줄 조회 및 참여응답

동아리명 : 코딩뽀개기

[날짜] [참석여부]

2020-05-15	참석
2020-05-20	참석
2020-05-23	참석
2020-05-31	참석
2020-06-09	참석
2020-06-10	참석
2020-06-20	응답대기
2020-07-01	응답대기

-
1. 동아리 스케줄 참여응답
 2. 이전화면
-

선택(번호) : 1

참여 응답을 할 스케줄 번호 : 7


응답(참석/미참석) : 참석

참여응답이 완료되었습니다.

동아리별 취업률 보기


동아리별 취업률

Double Dragon Algorithm




A vertical bar chart consisting of 8 black squares stacked vertically, representing a value of 8.

Go 삼성sds




A vertical bar chart consisting of 8 black squares stacked vertically, representing a value of 8.

Pabix



A vertical bar chart consisting of 12 black squares stacked vertically, representing a value of 12.

곡소리나는 프로젝트



A vertical bar chart consisting of 10 black squares stacked vertically, representing a value of 10.

공자바



A vertical bar chart consisting of 8 black squares stacked vertically, representing a value of 8.

수강신청

[수강신청 가능 목록]

[번호]	[시작날짜]	[끝날짜]	[과정명]
1.	2019-01-02	2019-02-28	자바(JAVA)를 활용한 풀스택 융합 SW개발자 양성과정
2.	2019-03-04	2019-04-26	데이터베이스 튜닝(폐강)
3.	2019-05-01	2019-06-27	JAVA기반의 스마트 웹 앱콘텐츠 양성과정
4.	2019-07-01	2019-08-26	Java/JavaScript library을 활용한 반응형
5.	2019-09-01	2019-10-31	Java기반 멀티 플랫폼 SW개발자 양성 과정
6.	2019-11-01	2019-12-27	Kotlin을 활용한 안드로이드 앱 개발자 향상과정
7.	2020-01-02	2020-02-28	Python기반 데이터 분석 향상과정
8.	2020-03-02	2020-04-24	JavaScript/jQuery 향상과정
9.	2020-05-01	2020-07-02	Python기반 데이터 분석 향상과정
10.	2020-05-15	2020-07-02	Spring Framework 5.0 개발자 향상과정

수강 신청을 하시겠습니까?(y/n) : y

수강 신청을 할 번호를 입력해주세요 : 1

수강 신청이 완료 되었습니다.

SIST Education Center