

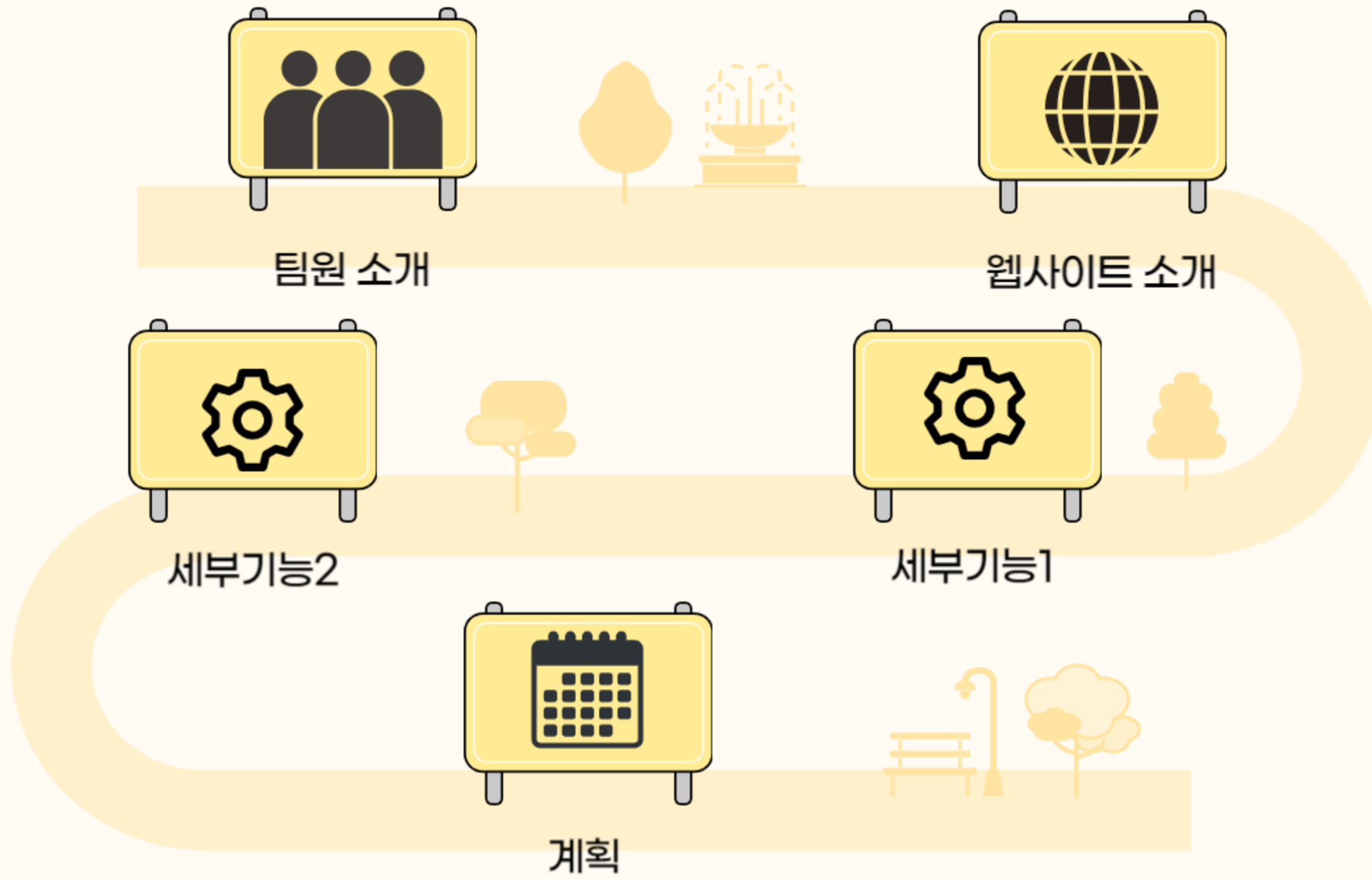
프로젝트 계획 발표

웹프로그래밍 02분반

안서진, 구경섭, 송명석, 이지원, 최중건

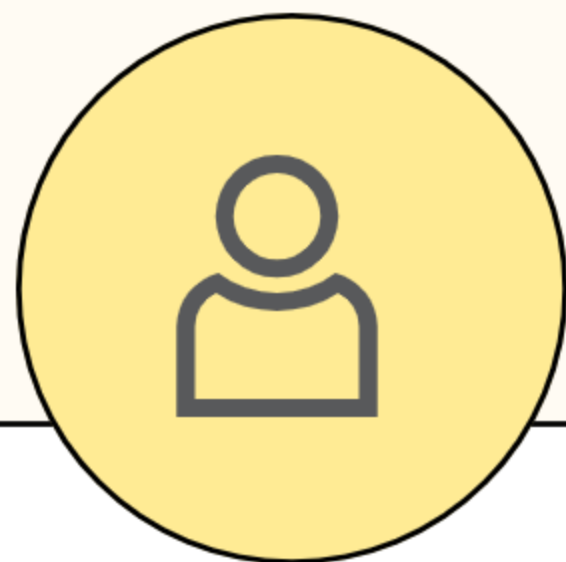


목차



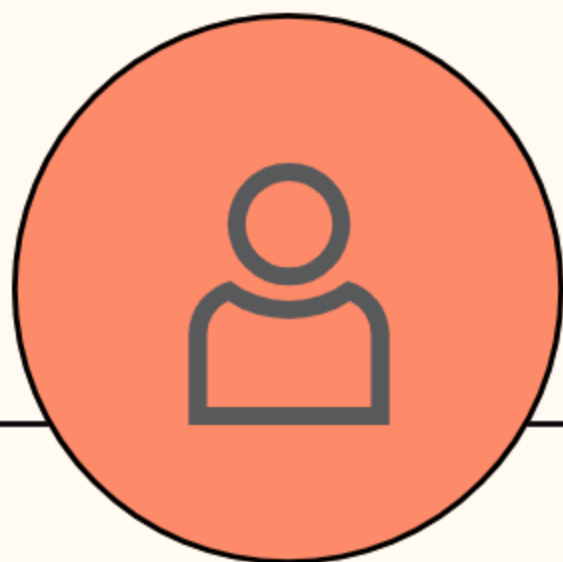
Team member introduction

presentation



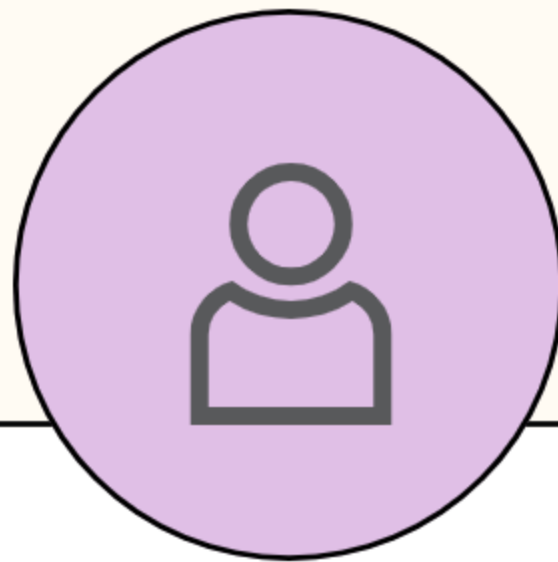
922127012 구경섭

프론트엔드



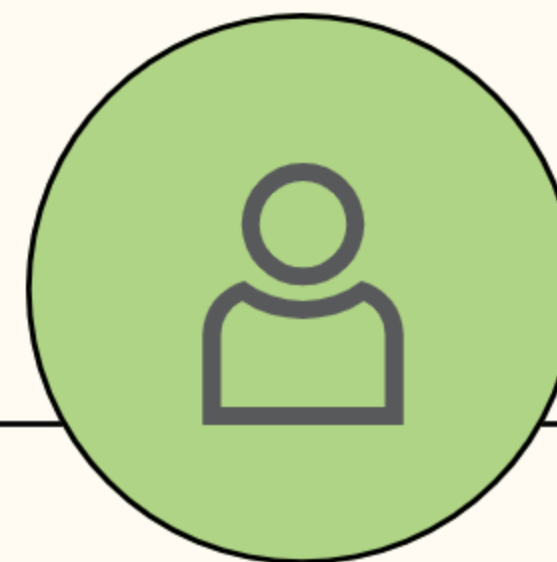
91812543 송명석

백엔드



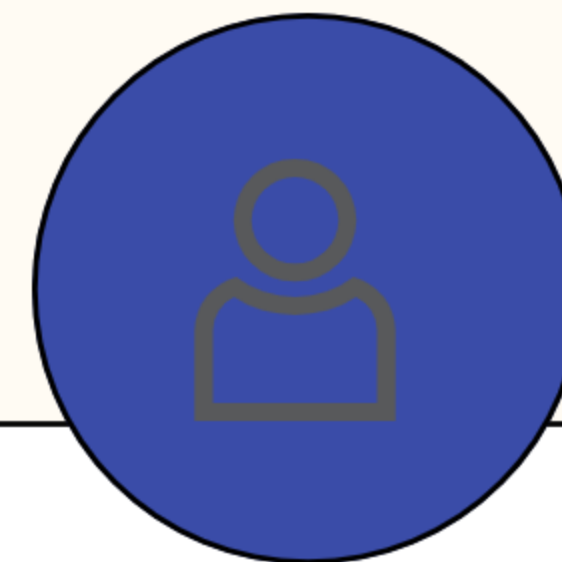
92212893 안서진

조장
프론트엔드
PPT 제작



92213017 이지원

백엔드



92213134 최종건

백엔드



JS java script  tailwind

HTML
 html

CSS
 css

- 여러 가지 기능을 최대한 구현해서
합치려는 취지.

‘ZPG’

세부 기능



- ① 자유롭게 문의가 가능한 '문의 게시판'

 - 공개 또는 비공개로 게시판에 글을 남길 수 있음.
 - 댓글권한은 운영자에게만 있음.




- ② 옷에 대한 리뷰 및 평점

 - 1점~5점을 별점으로 매길 수 있음.
 - 비회원 사용자도 리뷰와 별점 보기 가능.



- ③ 크롤링

 - 크롤링을 활용하여 다른 쇼핑몰의 비슷한 상품과 비교 할 수 있는 기능 구현.



- ④ 3D 모듈 활용

 - 3D 모듈을 활용하여 옷을 360°로 볼 수 있음.

Welcome to

z p g

»

세부 기능		<div> <div> <div>Welcome to</div> <div>z p g</div> <div>➤</div> </div> <div>  </div> </div>
	<div> <div>⑥ 로그인 및 회원가입</div> <ul style="list-style-type: none"> ▪ 사용자의 개인정보를 백엔드 서버로 보낸 후 양식에 맞으면 회원가입 성공. </div>	
	<div> <div>⑦ 장바구니</div> <ul style="list-style-type: none"> ▪ 사용자가 선택한 제품을 장바구니에 넣을 수 있음. ▪ 로그인 사용자만 사용 가능한 기능. </div>	
	<div> <div>⑧ 1:1 채팅</div> <ul style="list-style-type: none"> ▪ 사용자가 챗봇과 1 대 1 상담이 가능한 문의 채팅. ▪ 지정된 질문과 대답만 가능. </div>	
	<div> <div>⑨ 검색</div> <ul style="list-style-type: none"> ▪ 키워드를 입력하면 그에 관련된 상품 출력. ▪ 상품이 없을 경우 존재하지 않는 상품이라는 메시지 띄움. </div>	

PLAN

	10월				11월				12월~프로젝트 발표			
역할 분담 및 회의												
쇼핑몰 구축												
세부 기능 추가												
웹사이트 최종점검												
PPT 제작												

presentation

Webprogramming 02분반

“
감사합니다 :)