

# Master PHP Symfony Console Component: De cero a ex...

Continua con Assegnazione 1

★★★★★ Valuta questo corso

20 di 22 elementi completati  
Annulla avanzamento



(<https://www.udemy.com/certificate/UC-QVWRKJZJ/>)







## Contenuto del corso



Sezione: 1

2 / 2









### Introducción

- |   |      |   |
|---|------|---|
|  1. Bienvenida           | 2:18 |  |
|  2. Como hacer preguntas |      |  |



Sezione: 2

4 / 4



### Herramientas necesarias

- |   |      |   |
|---|------|---|
|  3. Introducción   | 1:26 |  |
|  4. Composer   | 4:29 |  |
|  5. Servidor de Pruebas para ambientes de desarrollo Web | 3:12 |  |
|  6. Editor de código fuente. Visual Studio Code          | 6:25 |  |



## Conceptos básicos

▶ 7. Instalación	4:46	✓
 Código fuente proyecto del curso ( <a href="https://github.com/ingcarlosperez/mastersfconsolecomponent.git">https://github.com/ingcarlosperez/mastersfconsolecomponent.git</a> )		
▶ 8. Realizando la configuración base	4:01	✓
▶ 9. Creando una aplicación de consola	6:35	✓
 Practice Test 1: Validación conceptos básicos		

## Creando Comandos de Consola

▶ 10. Creando y registrando un comando	5:25	✓
▶ 11. Ejecutando un comando	2:15	✓
▶ 12. Agregando parámetros de entrada a un comando	5:07	✓
▶ 13. Ciclo de vida de un comando	6:19	✓
 Practice Test 2: Validación creando Comandos de Consola		
 Assignment 1: Crear un comando que reciba una cadena y cuente el numero de caracteres		<input type="radio"/>

## Como hacer...

▶ 14. Como llamar comandos desde otros comandos	7:58	✓
▶ 15. Como dar color y estilo a la salida de un comando	4:13	✓
		



⚡ Assignment 2: Crear un comando que actualice registros en una base de datos.



Sezione: 6

2 / 2

## Para finalizar

▶ 17. Observaciones finales

1:55



📖 18. Clase extra: ¿Luego de aprender esto con qué continuo?



## Insegna online al mondo intero

Crea corsi video online, raggiungi studenti in tutto il mondo e guadagna

[Diventa un insegnante \(/teaching/?ref=bai-sub-footer\)](/teaching/?ref=bai-sub-footer)

🌐 Italiano



Copyright © 2018 Udemy, Inc.

[Condizioni \(/terms/\)](/terms/) [Politica sulla privacy e Politica sui cookie \(/terms/privacy/\)](/terms/privacy/)

[Proprietà intellettuale \(/terms/copyright/\)](/terms/copyright/) Scarica l'app (<https://udemy.app.link/garBkjjtDO>)