

A vertical spiral binding on the left side of the notebook, consisting of a series of metal or plastic loops.

# Manual de uso de la APP

## Descripción de la APP

La APP Semapa Qr es una aplicación destinada a facilitar la visualización de los datos registrados de los activos fijos de Semapa, mediante la lectura de los código de barras colocados en cada activo.

El uso de la aplicación no necesita un registro desde la propia APP y su uso es gratis previa autorización del encargado que otorgara la aplicación para la instalación en el dispositivo móvil.


### ¡¡IMPORTANTE!!

Para poder acceder adecuadamente a todas las funciones de la APP Semapa Qr el dispositivo Android debe contar mínimamente con ANDROID 8+ para adelante para un uso adecuado de sus funcionalidades.



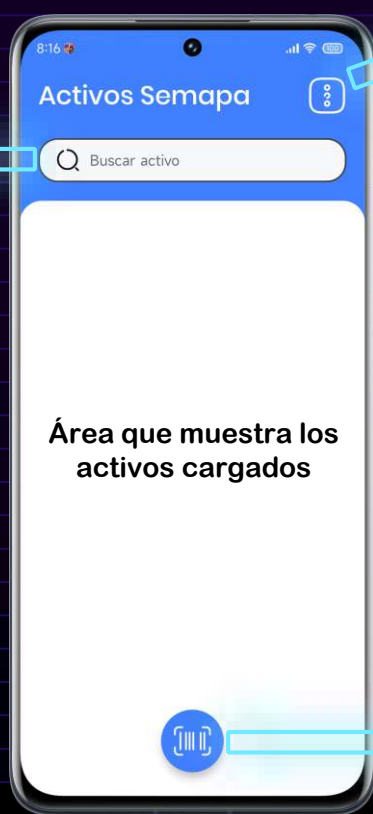
# Iniciar APP

Icono de la APP para iniciar la aplicación.



# Descripción de los botones

**Buscador de los activos:**  
Este campo realiza búsquedas por  
Código de Activo y Encargado.

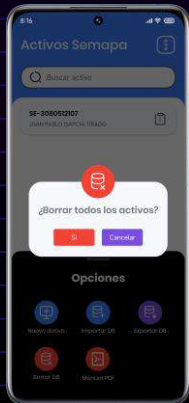


Mas opciones

Área que muestra los  
activos cargados

Botón para iniciar el escáner  
De código de barras

# Contenido de mas opciones



Las opciones siguientes generan distintas funcionalidades:

La de **Nuevo activo** abre una vista para registrar un nuevo activo.

La de **Importar DB** importa datos de los activo fijos desde un archivo Excel en formato .xls o .xlsx el nombre de la hoja debe ser **rep1**.

La de **Exportar DB** generar un archivo Excel.

La de **Borrar DB** borrar todos los activos cargados generados por la importación.

La de **Manual de PDF** abre un archivo PDF con la descripción de la app.

# Visualización de un activo



Se inicia con la información del activo y nuevos botones con las funcionalidades de editar eliminar y cancelar. **IMPORTANTE** la función de editar guarda la información modificada desde la vista mostrada.

uestra los  
rgados



# Buscar por el código de barras

Para iniciar esta función se pedirá permisos para el uso de la cámara, otorgarlos para su uso y simplemente escanear un código de barras y le redirigirá a la vista del activo encontrado caso contrario le mostrara un mensaje de búsqueda no encontrada.

