



Dados da Companhia


Nome de Pregão:	ITAUUNIBANCO
Códigos de Negociação:	<u>Mais Códigos</u> <u>ITUB3; ITUB4</u>
CNPJ:	60.872.504/0001-23
Atividade Principal:	A Sociedade Tem Por Objeto A Atividade Bancária em Todas As Modalidades Autorizadas. Inclusive A de Operações de Câmbio.
Classificação Setorial:	Financeiro / Intermediários Financeiros / Bancos
Site:	<u>www.itaunibanco.com.br/relacoes-com-investidores</u> (<u>http://www.itaunibanco.com.br/relacoes-com-investidores</u>).

Contatos

Plantão de Notícias delay de 15 min.

- 

14/03/2024
ITAUUNIBANCO (ITUB-N1) - Ato Homologatorio do Banco Central - 07/03/24
- 

11/03/2024
ITAUUNIBANCO (ITUB-N1) - VM Posicao Individual (Cia,Controladas e Coligadas).
- 

06/03/2024
ITAUUNIBANCO (ITUB-N1) - Fato Relevante - 04/03/24 (N).



04/03/2024

ITAUNIBANCO (ITUB-N1) - Calendario de Eventos Corporativos - ate 31/12/24
(R).



04/03/2024

ITAUNIBANCO (ITUB-N1) - Politica de Remuneracao - 29/02/24

MAIS NOTÍCIAS



Compliance

Multas Aplicadas por descumprimento das obrigações

Dados Econômico-Financeiros - R\$ - mil

Ver dados no formato

Consolidado

Balanço Patrimonial - Consolidado	31/12/2023	31/12/2022
Ativo Imobilizado, Investimentos e Intangível	32.499.000	30.881.000
Ativo Total	2.543.100.000	2.321.066.000
Patrimônio Líquido	199.050.000	177.107.000
Patrimônio Líquido Atribuído à Controladora	190.177.000	167.717.000

Demonstração do Resultado - Consolidado	01/01/2023 a 31/12/2023	01/01/2022 a 31/12/2022
Receita da Intermediação Financeira	313.221.000	259.026.000
Resultado Bruto da Intermediação Financeira	124.526.000	114.542.000
Resultado de Equivalência Patrimonial	920.000	672.000
Resultado Líquido das Operações Continuadas	33.877.000	30.242.000
Lucro (Prejuízo) do Período	33.877.000	30.242.000
Lucro (Prejuízo) do Período Atribuído à Controladora	33.105.000	29.207.000

Demonstração do Fluxo de Caixa - Consolidado

01/01/2023 a 31/12/2023

01/01/2022 a 31/12/2022

Atividades Operacionais	77.493.000	129.633.000
Atividades de Investimento	(31.230.000)	(73.270.000)
Atividades de Financiamento	(22.448.000)	(31.714.000)
Variação Cambial sobre Caixa e Equivalentes	(11.529.000)	(24.279.000)
Aumento (Redução) de Caixa e Equivalentes	12.286.000	370.000

Posição Acionária*

Nome	%ON	%PN	%Total
Blackrock.inc	0,00	7,22	3,57
Gqg Partners Llc	0,00	5,23	2,59
Itaúsa S.A.	39,21	0,00	19,83
Iupar - Itaú Unibanco Participações S.A.	51,71	0,00	26,15
Outros	9,08	87,46	47,82
Ações Tesouraria	0,00	0,09	0,04
Total	100,00	100,00	100,00

Informação recebida em 14/03/2024.

(*)Posição dos acionistas com mais de 5% das ações de cada espécie.

Ações em Circulação no Mercado

25/04/2023

Tipos de Investidores / Ações	Quantidade	Percentual
Pessoas Físicas	464.049	-
Pessoas Jurídicas	12.903	-
Investidores Institucionais	1.422	-
Quantidade de Ações Ordinárias	384.672.066	7,76
Quantidade de Ações Preferenciais	4.800.834.364	99,07
Total de Ações	5.185.506.430	52,89

Composição do Capital Social

- 31/01/2021

Ordinárias	4.958.290.359
Preferenciais	4.845.844.989
Total	9.804.135.348