

OBSERVAÇÕES GERAIS:

O Grupo FG Plus Design não faz serviços elétricos, hidráulicos, retirada de granito ou móveis existentes no local, assim como trabalhos em gesso, alvenaria e quaisquer outros serviços além da montagem do Projeto Final aqui discriminado.

Quando verificado que a parede é de "Dry Wall" haverá necessidade de buchas especiais e as mesmas são por conta do cliente.

Qualquer alteração nas medidas dos ambientes feita após a medição técnica e/ou assinatura do Projeto Final isentam o Grupo FG Plus Design de qualquer responsabilidade, caso a montagem seja prejudicada.

Cliente ciente de que deverá fornecer planta hidráulica do imóvel. A FG Plus está isenta de qualquer dano que venha a ocorrer se a planta não for apresentada.

O Prazo de até 45 dias úteis para Entrega, se inicia a partir dessa data de assinatura.

DESCRIÇÃO DOS MATERIAIS :

CAIXAS EM MDP: BRANCO

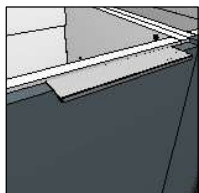
PORTAS EM MDP: BRANCO - GLACIAL

FECHAMENTO SUPERIOR: BRANCO

PUXADORES EM ALUMÍNIO :VANCOUVER 128 MM ANODIZADO

SEM TAMPONAMENTOS

- Puxadores



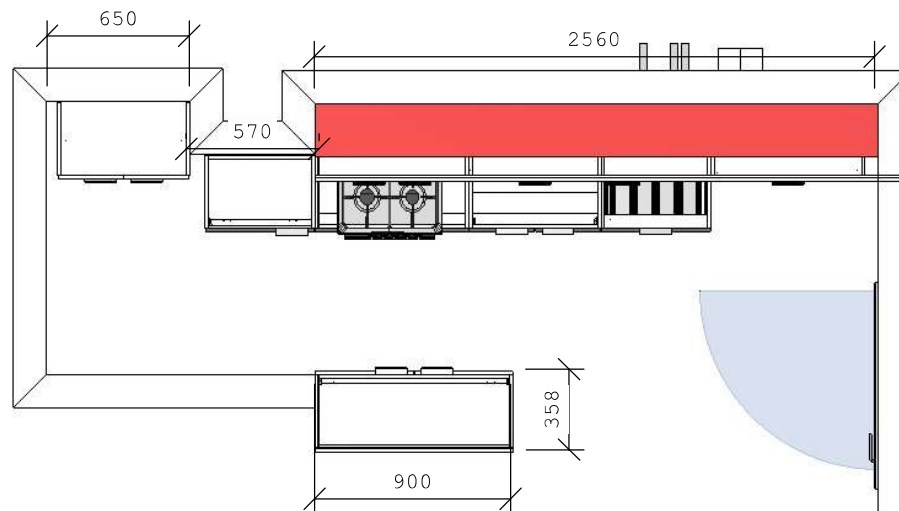
DOBRADIÇAS COM AMORTECIMENTO
CORREDIÇAS SEM AMORTECIMENTO

Medição Ambiente:

PÉ DIREITO: 2590 e não será rebaixado

Informação para o cliente:

CLIENTE CIENTE QUE DEVERÁ INSTALAR GRANITO , APÓS A INSTALAÇÃO DOS MÓVEIS



Cliente terá que deixar fios, fita isolante e espelho cego no local para transferir pontos elétricos, ciente que não fazemos instalação apenas transferimos para frente do painel ou móvel.



CONTRATO 1729402780 LOJA : CARRÃO
CLIENTE JORGE WENDELL CORREIA TEL : 11 96334-3392
AMBIENTE COZINHA

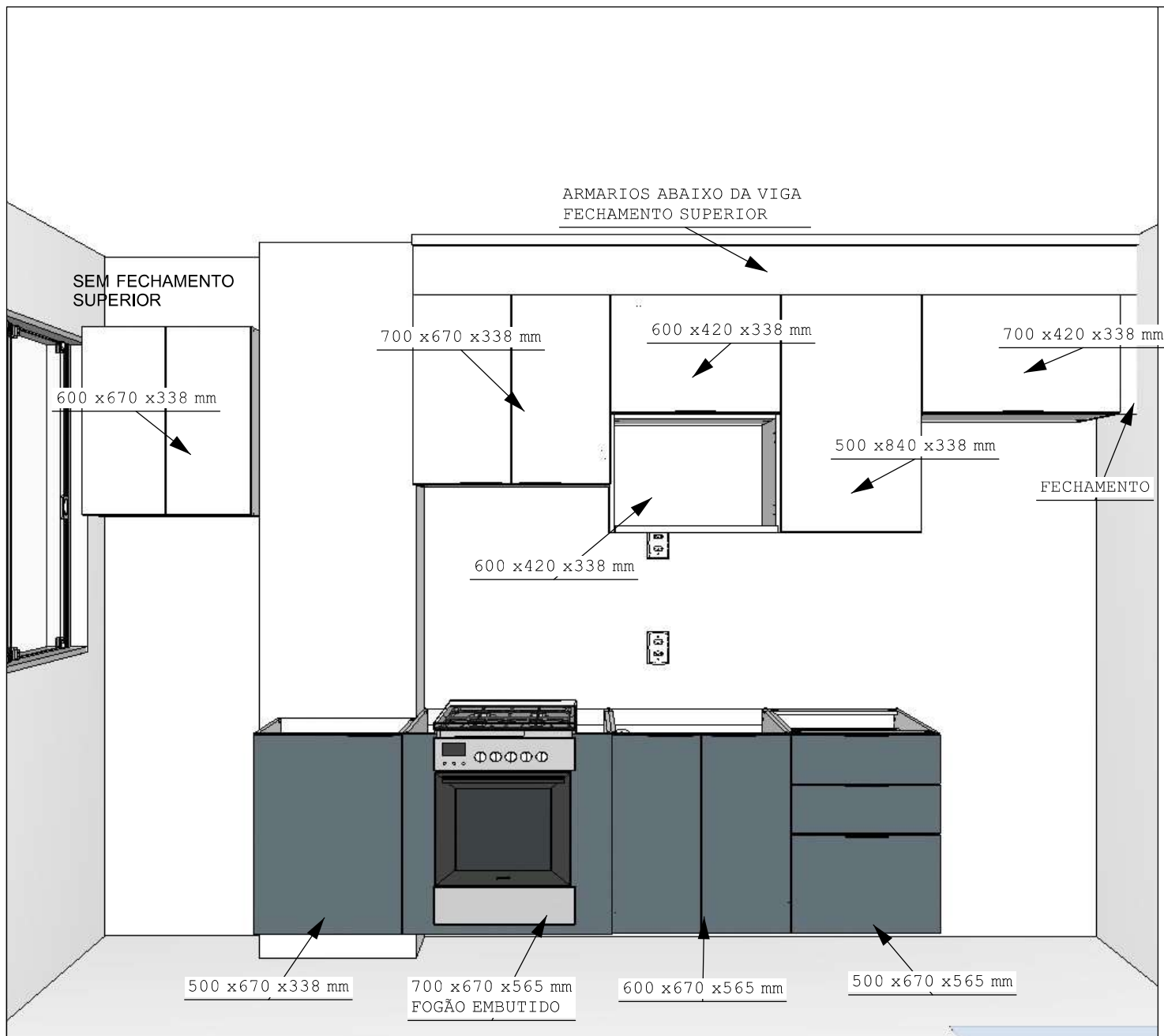
CONSULTOR PROJETOS NAYLA CHAHINE
CONSULTOR TÉCNICO LILIAN CORTEZ
GERENTE COMERCIAL BRUNO QUINTANO

- ESTE PROJETO CANCELA E SUBSTITUI QUALQUER OUTRO
COM DATA DE ASSINATURA ANTERIOR.

-DECLARO ESTAR CIENTE , NÃO RESTANDO DÚVIDAS QUANTO ÀS DIMENSÕES ,
ESPECIFICAÇÕES TÉCNICAS , CORES , ACABAMENTOS, MATERIAIS E PUXADORES
CONTIDOS NAS IMPRESSÕES DESTES PROJETOS FINAIS .

ASSINATURA _____

DATA ____ / ____ / ____



Informações ao cliente :
 INDICAMOS O USO DE CUBA ESCULPIDA NO
 TANQUE, DEVIDO A PROFUNDIDADE DO BALCÃO
 SER MENOR

CLIENTE **JORGE WENDELL CORREIA**

AMBIENTE **COZINHA**



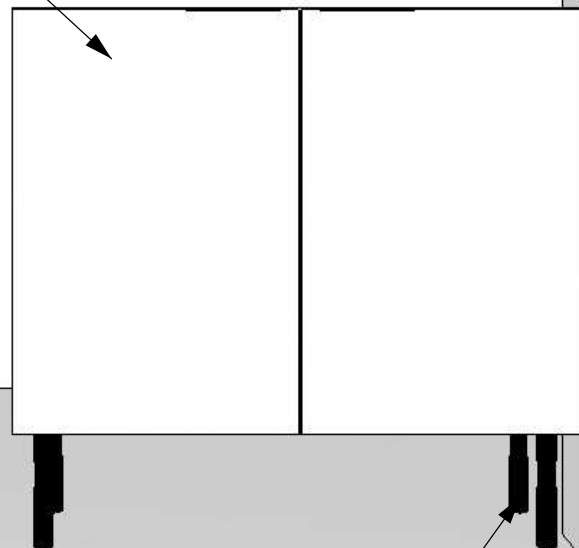
LEIA COM ATENÇÃO:

Este projeto cancela e substitui qualquer projeto anterior.
 Cliente ciente de todas as especificações técnicas, cores, acabamentos, materiais e puxadores
 contidos nas impressões deste Projeto Final.

ASSINATURA _____

DATA ____ / ____ / ____

900 x 670 x 338 mm



PÉS DE APOIO

Informações ao cliente :

CLIENTE CIENTE QUE DEVERÁ INSTALAR TAMPO E RODABASE DE GRANITO , APÓS A INSTALAÇÃO DO BALCÃO

CLIENTE

JORGE WENDELL CORREIA

AMBIENTE

COZINHA

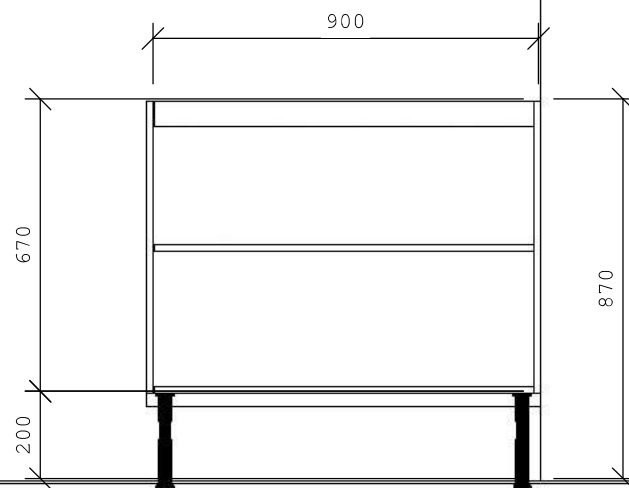


LEIA COM ATENÇÃO:

Este projeto cancela e substitui qualquer projeto anterior.
Cliente ciente de todas as especificações técnicas, cores, acabamentos, materiais e puxadores contidos nas impressões deste Projeto Final.

ASSINATURA _____

DATA ____ / ____ / ____



900 x 15 x 700 mm
CHAPA DE FUNDO
AJUSTAR PARA 670 MM ALTURA

AMBIENTE **COZINHA**

CLIENTE **JORGE WENDELL CORREIA**

- LEIA COM ATENÇÃO:

Este projeto cancela e substitui qualquer projeto anterior.
Cliente ciente de todas as especificações técnicas, cores, acabamentos, materiais e puxadores
contidos nas impressões deste Projeto Final.

ASSINATURA _____

DATA ____ / ____ / ____