

Informe de Análisis Radiológico por IA

CereScanAI - Sistema de Diagnóstico Asistido

Fecha del Informe: 07/06/2025 14:08

Datos del Paciente

Nombre Completo:	DAVID FRANCISCO RUIZ FLORES
DNI:	0942445747
Fecha de Nacimiento:	24/10/2004
Edad:	20 años
Sexo:	Masculino
Contacto:	0979815253

Información del Diagnóstico

Médico Responsable:	Dr. Victor Alejandro Celi Rivadeneira
Fecha de Análisis:	07/06/2025 14:08
Estado:	Validado
Observaciones Médicas:	Análisis de neumonía por IA

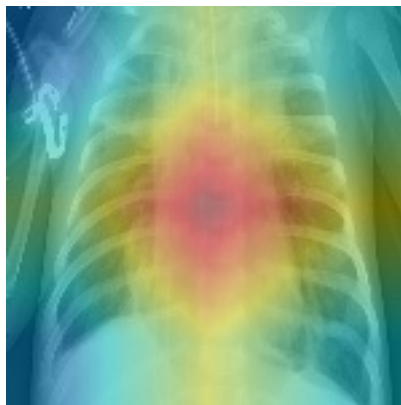
Análisis de Imágenes



Imagen Original



Imagen Procesada



Mapa de Calor (GradCAM)

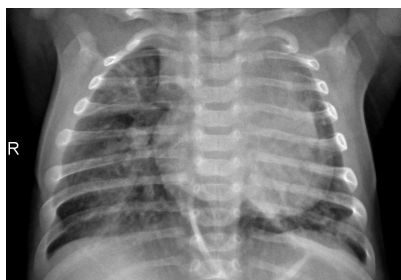


Imagen Original



Imagen Procesada



Mapa de Calor (GradCAM)

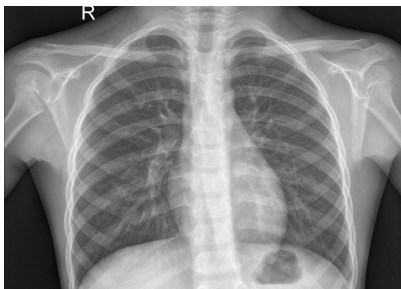


Imagen Original



Imagen Procesada



Mapa de Calor (GradCAM)

Resumen Clínico

Diagnóstico Principal: Neumonía

Confianza: 99.6%

Conclusiones:

El análisis por IA se ha completado. Este informe es una herramienta de apoyo diagnóstico y no reemplaza el criterio clínico profesional.

Recomendaciones Generales:

- Correlacionar con síntomas y antecedentes del paciente.
- Realizar estudios complementarios si es necesario.
- Consultar con un especialista para evaluación integral.