



TALLER FUNDADDECCO 2023

REPARACIÓN INTEGRAL DE VEHÍCULOS



135
H
24R

Logo del proyecto



FundAdecco2023

Basado en el curso que hemos hecho y en el año en el que estamos.

Objetivo

Crear una aplicación que gestione las citas sobre la reparación de vehículos en diferentes talleres, aplicando los conocimientos adquiridos durante el curso.



EL EQUIPO



Javier Medina Cabrerizo

[linkedin.com/in/javier-medina-cabrerizo](https://www.linkedin.com/in/javier-medina-cabrerizo)




José Ignacio García Jávega

www.linkedin.com/in/joseignacio-garcía-jávega



Oscar René Marrero

[linkedin.com/in/oscar-ren%C3%A9-marrero-montilla-41838b63/](https://www.linkedin.com/in/oscar-ren%C3%A9-marrero-montilla-41838b63/)



Roberto Alarcón León

<https://www.linkedin.com/in/roberto-alarc%C3%B3n-le%C3%B3n-76a267259/>



Cristina Bustamante Runde

<https://www.linkedin.com/in/cristinabustamante>



Tecnologías de programación implementadas

Base de datos
MySQL



Tecnología
Bootstrap CSS

Lenguaje
Java



Motor de plantillas
Thymeleaf

Tecnología
Spring Boot

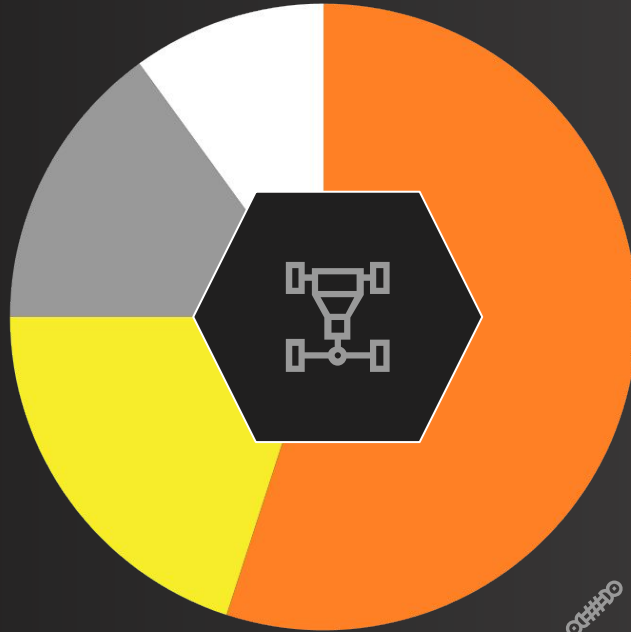


Entorno de desarrollo
JetBrains IntelliJ IDEA

Tecnología
HTML5



Tecnologías de Colaboración



55%



Trello

Trello

Planificación

20%

DISCORD



Discord

Reuniones

15%



GitHub

Github

Proyecto

10%



zoom

Zoom

Trabajo en equipo

Estas son nuestras herramientas utilizadas para comunicación y planificación

GitHub

The screenshot shows a GitHub repository page for 'ormarrero/java_grupo5' (Private). The repository has 2 unwatchers, 0 forks, and 1 star. The navigation bar includes links for Code, Issues, Pull requests, Actions, Projects, Security, Insights, and Settings. The repository details show a commit hash 'd6152068a2', 6 branches, and 0 tags. A 'Go to file' button and a 'Code' button are present. The commit history table lists several files and their commit details. The README.md file is highlighted, showing its content: '1. Insertar taller'. The right sidebar contains sections for 'About' (No description, website, or topics provided), 'Releases' (No releases published, Create a new release), and 'Packages' (No packages published, Publish your first package).

ormarrero / java_grupo5 Private

Unwatch 2 Fork 0 Star 1

Code Issues Pull requests Actions Projects Security Insights Settings

d6152068a2 6 branches 0 tags Go to file Code

ormarrero	Cambio de Logo - Filtro en list.html - talleres	0be4d35 20 hours ago	176 commits
.mvn/wrapper	Initial commit	last month	
src	Cambio de Logo - Filtro en list.html - talleres	yesterday	
.gitignore	Initial commit	last month	
README.md	Introducimos sugerencias para las opciones que apareceran en el main ...	3 weeks ago	
mvnw	Initial commit	last month	
mvnw.cmd	Initial commit	last month	
pom.xml	Cargar Tablas de Cliente y Address. Dependencias POM completas. Carp...	3 weeks ago	

README.md

1. Insertar taller

About

No description, website, or topics provided.

Readme

1 star

2 watching

0 forks

Releases

No releases published

Create a new release

Packages

No packages published

Publish your first package

Trello

The screenshot displays the Trello web interface for a workspace named "Ingeniería y TI". The interface is organized into several sections:

- Top Navigation Bar:** Includes the Trello logo, workspace name "Espacios de trabajo", and various filters like "Reciente", "Marcado", "Plantillas", and a "Crear" button. A search bar with the text "Buscar" is also present.
- Left Sidebar:** Shows the workspace "Espacio de trabajo de Trello" and a list of "Sus tableros" (boards), with "Ingeniería y TI" selected.
- Main Board Area:** The board is titled "Ingeniería y TI" and is set to "Visible para el Espacio de trabajo". It features four columns:
 - Listado de tareas:** A column for listing tasks, with a "+ Añada una tarjeta" button.
 - Tareas en proceso:** A column for tasks in progress, containing four cards:
 - "Subir commits diariamente" (1 priority, assigned to CB, JG, J, OM, RA)
 - "Crear interfaz de usuario con HTML5 y Thymeleaf" (2 priority, assigned to CB, JG, J, OM, RA)
 - "Crear Frontend" (assigned to CB)
 - "Diseño CSS en Pantallas" (2 priority, assigned to CB, JG, J, OM, RA)
 - Tareas bloqueadas:** A column for blocked tasks, with a "+ Añada una tarjeta" button.
 - Tareas terminadas:** A column for completed tasks, containing four cards:
 - "Crear README" (assigned to JG)
 - "Crear repositorio Vehículo" (assigned to OM)
 - "Crear repositorio Presupuesto" (assigned to RA)
 - "Crear repositorio Cliente" (assigned to RA)

A notification at the bottom left states: "Ha solicitado unirse a este Espacio de trabajo. Si un administrador del Espacio de trabajo aprueba su solicitud, verá otros tableros de este Espacio de trabajo aquí."



Pide cita con tu profesional

Nuestra aplicación te permite gestionar tus citas para así planificar mejor tus tiempos


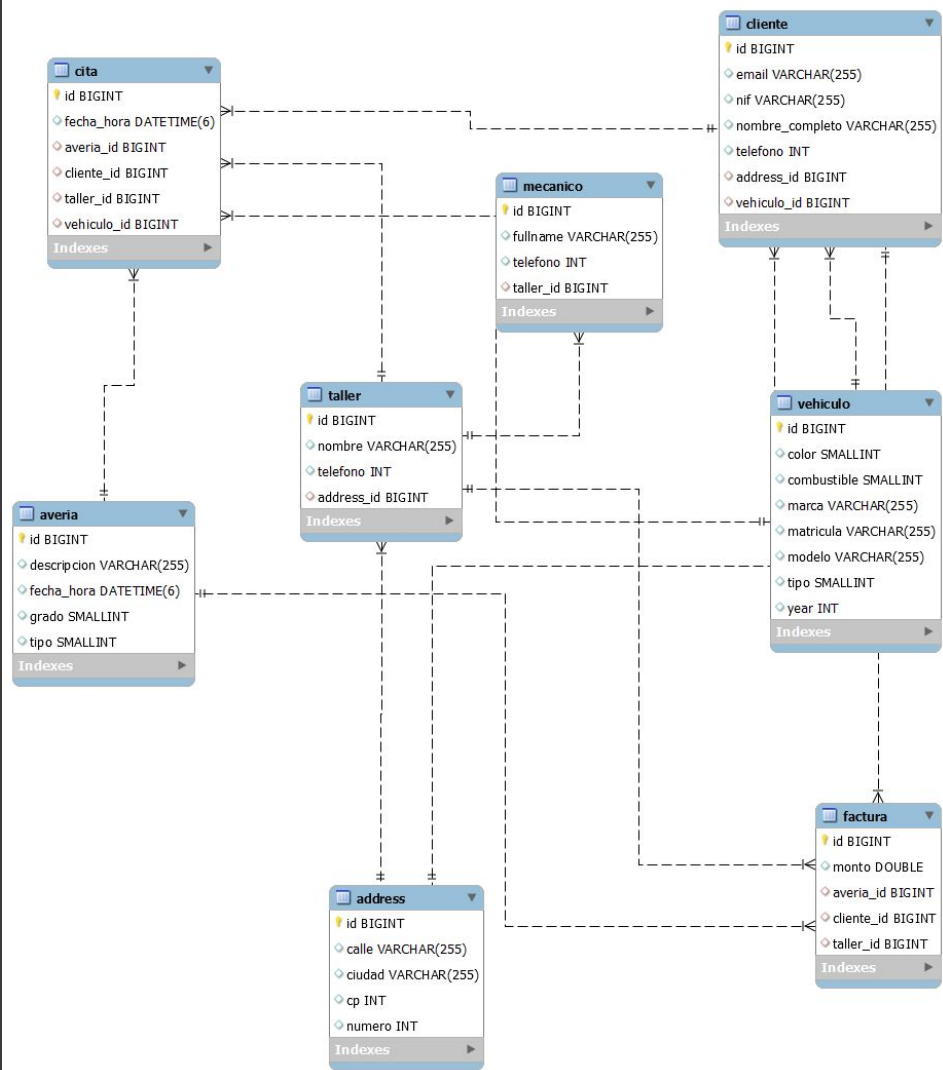


Tabla Entidad - Relación



Funcionalidades del proyecto



Registro

Se loguea con Nombre de usuario y contraseña.

Listado de información

Clientes, Ventas, Facturas, Citas, Averías , Direcciones

Detalle

Busca tu Información al detalle

Formularios

Crea y edita tus citas con nuestros formularios, sin esperas

Borra

Elimina tu información si fuera necesario

Filtra tus tablas

Un herramienta útil y eficaz

Lógica de negocio

Versión 2.0

Conclusiones

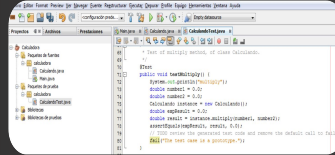
1. Análisis



2. Diseño




3. Desarrollo



4. Pruebas



5. Implantación





Vehículo

Introduzca el Modelo

Elija un Tipo

Introduzca la Matrícula

Elija un Color

Elija un Combustible

Año

CANCELAR

GUARDAR

TALLER FUNDADECCO2023

En nuestros talleres ofrecemos máxima profesionalidad y soluciones para sus vehículos.

PRODUCTS

Electrónica
Chapa y pintura
Roturas


NORAUTO

adress3
info@example.com
+34 612 345 678


EL SUPERCOCHE

adress4
info@example.com
+34 687 345 321

Próximos Pasos...



1. Crear



2. Diseñar



3. Ejecutar



Gracias por vuestra atención

¿Tenéis alguna pregunta?

CREDITS: This presentation template was created by [Slidesgo](#), and includes icons by [Flaticon](#), and infographics & images by [Freepik](#)