



## **Primer Desafío Practico**

Grupo: 03L

Integrantes:

- |                                |          |
|--------------------------------|----------|
| ❖ José Antonio Morales Lira    | ML161665 |
| ❖ Josué Alexander Rivas Fabián | RF181492 |

Docente:

- ❖ Ing.Alexander Siguenza

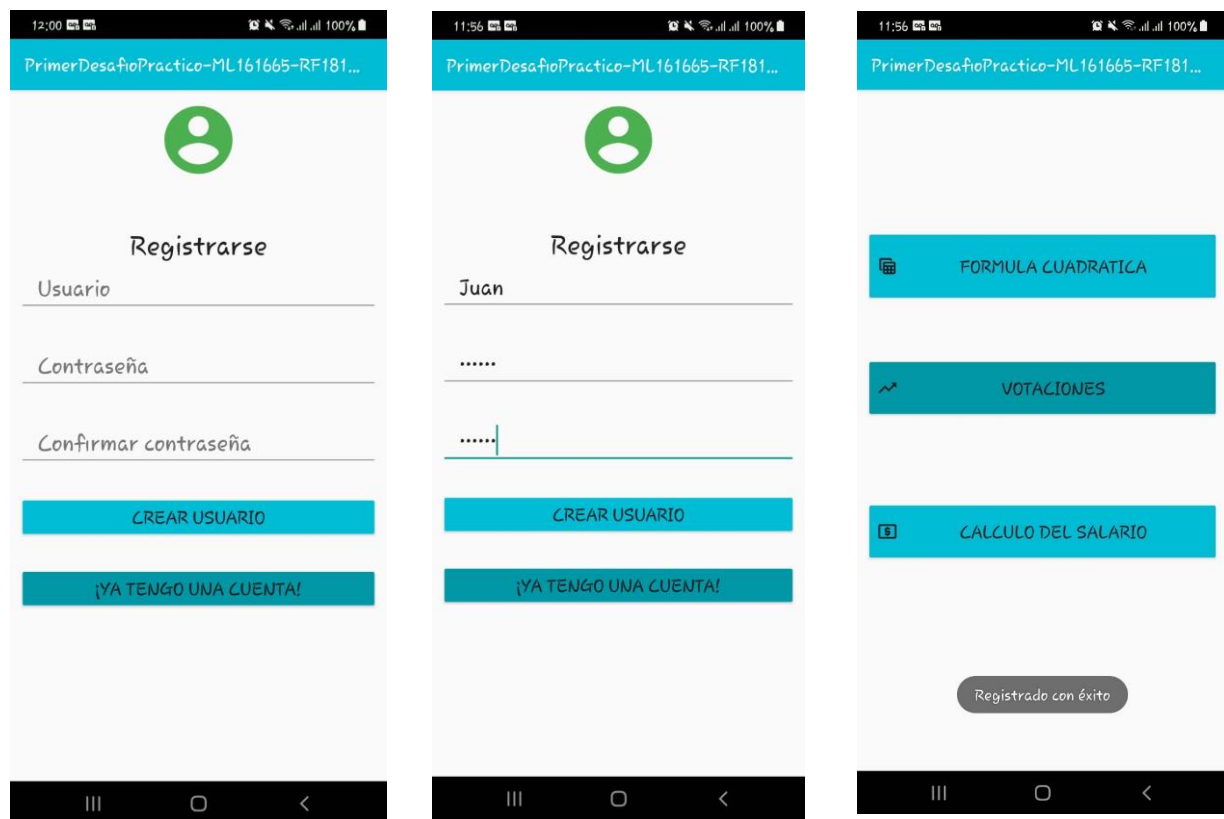
Soyapango, Marzo 12 de 2022

## ❖ Login usando sqlite

Porcentaje alcanzado: **100%**

Imágenes funcionamiento:

### Registro de una cuenta.



## Inicio de sesión



12:00 PrimerDesafioPractico-ML161665-RF181...

Iniciar sesión

Usuario

Contraseña

INGRESAR



12:00 PrimerDesafioPractico-ML161665-RF181...

Iniciar sesión

Juan

.....

INGRESAR



12:00 PrimerDesafioPractico-ML161665-RF181...

FORMULA CUADRATICA

VOTACIONES

CALCULO DEL SALARIO

Inicio de sesión exitoso

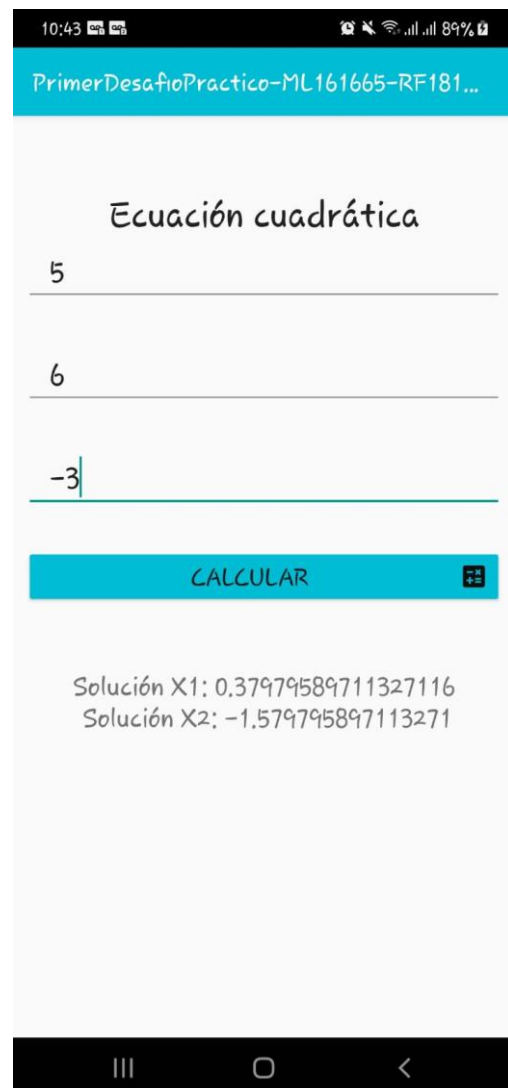
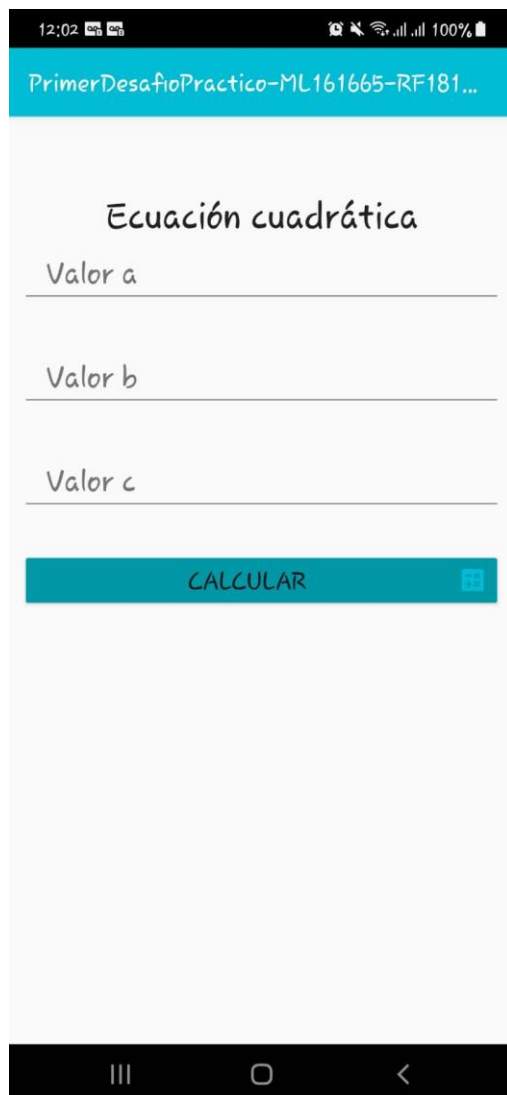
## Menú



## ❖ Ejercicio 1 – Resolución ecuación cuadrática

Porcentaje alcanzado: **100%**

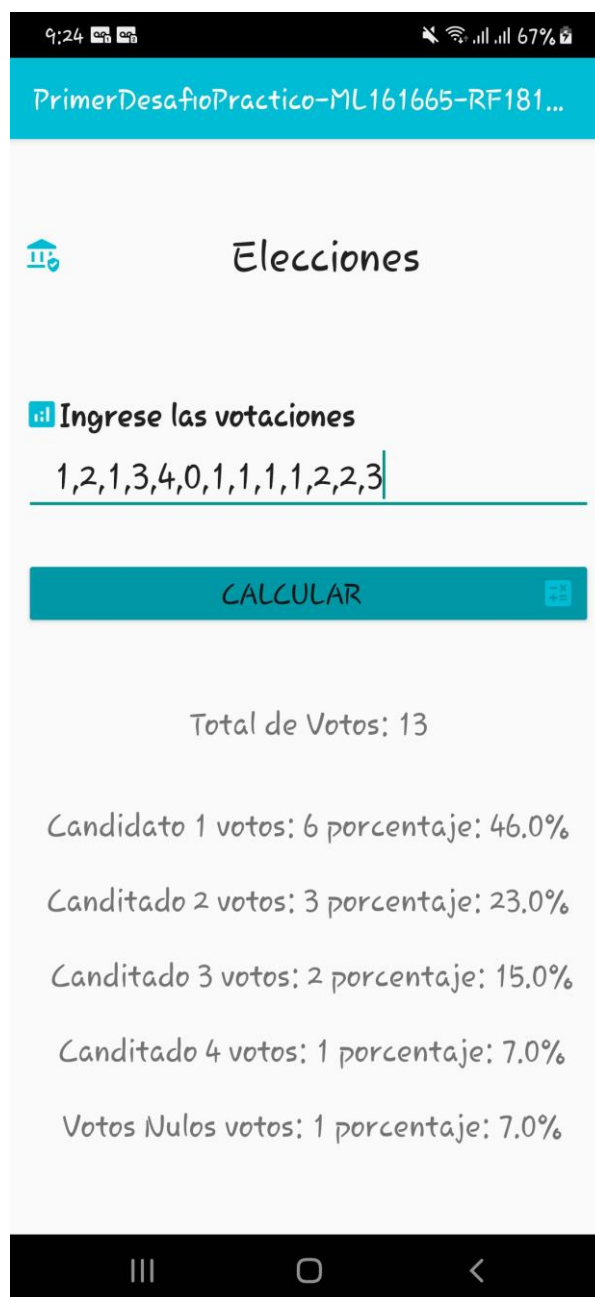
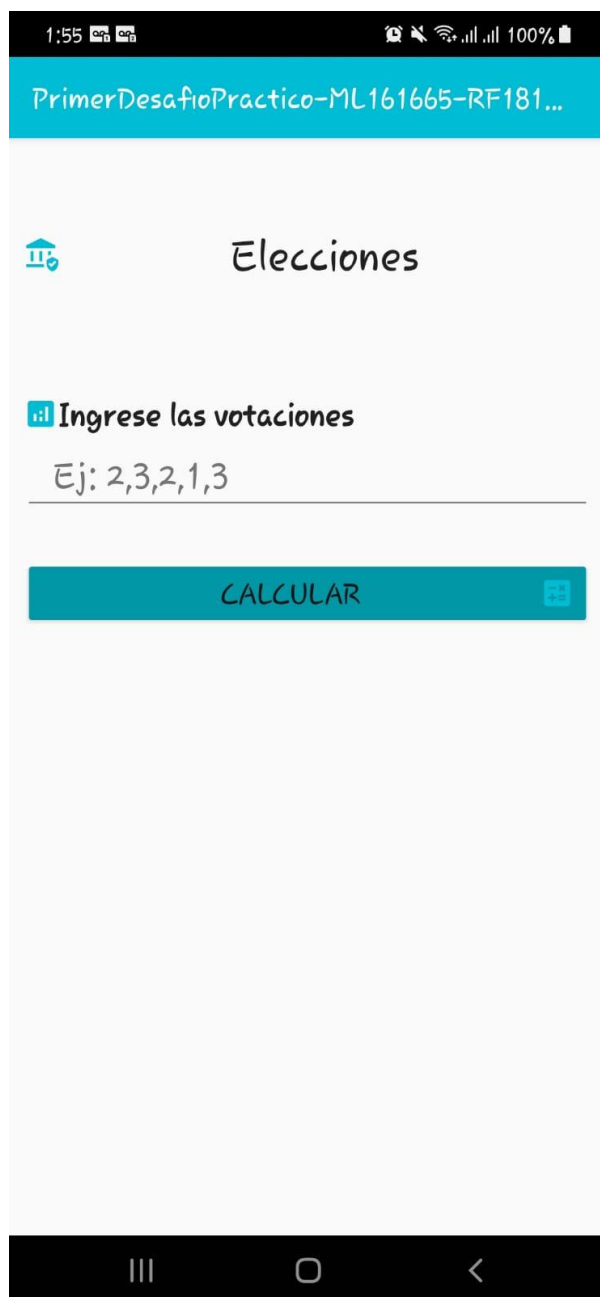
Imágenes funcionamiento:



## ❖ Ejercicio 2 – Resultados de Elecciones

Porcentaje alcanzado: **100%**

Imágenes funcionamiento:



### ❖ Ejercicio 3 – Pago líquido de un empleado

Porcentaje alcanzado: **100%**

Imágenes funcionamiento:

12:02 100%

PrimerDesafioPractico-ML161665-RF181...

**\$ Calcular Salario**

Nombre primer empleado:  
Ingrese el nombre

Apellido primer empleado:  
Ingrese el apellido

Cargo del primer empleado:  
Ingrese el cargo

Horas trabajadas durante el mes:  
Ingrese las horas trabajadas

-----

Nombre segundo empleado:

12:02 100%

PrimerDesafioPractico-ML161665-RF181...

-----

Nombre segundo empleado:  
Ingrese el nombre

Apellido segundo empleado:  
Ingrese el apellido

Cargo del segundo empleado:  
Ingrese el cargo

Horas trabajadas durante el mes:  
Ingrese las horas trabajadas

-----

Nombre tercer empleado:

12:02

PrimerDesafioPractico-ML161665-RF181...

Nombre tercer empleado:  
Ingrese el nombre

Apellido segundo empleado:  
Ingrese el apellido

Cargo del primer empleado:  
Ingrese el cargo

Horas trabajadas durante el mes:  
Ingrese las horas trabajadas

CALCULAR

12:03

PrimerDesafioPractico-ML161665-RF181...

Calcular Salario

Nombre primer empleado:  
Ingrese el nombre

Campo vacío, ingrese un nombre

Apellido primer empleado:  
Ingrese el apellido

Campo vacío, ingrese un apellido

Cargo del primer empleado:  
Ingrese el cargo

Campo vacío, ingrese un cargo

Horas trabajadas durante el mes:  
Ingrese las horas trabajadas

Campo vacío, ingrese las horas trabajadas

Nombre segundo empleado:  
Ingrese el nombre

12:03

PrimerDesafioPractico-ML161665-RF181...

Calcular Salario

Nombre primer empleado:  
Ingrese el nombre

Apellido primer empleado:  
Ingrese el apellido

Campo vacío, ingrese un apellido

Cargo del primer empleado:  
Ingrese el cargo

Horas trabajadas durante el mes:  
Ingrese las horas trabajadas

Nombre segundo empleado:  
Ingrese el nombre

12:03

PrimerDesafioPractico-ML161665-RF181...

Calcular Salario

Nombre primer empleado:  
Ingrese el nombre

Apellido primer empleado:  
Ingrese el apellido

Campo vacío, ingrese un apellido

Cargo del primer empleado:  
Ingrese el cargo

Horas trabajadas durante el mes:  
Ingrese las horas trabajadas

Nombre segundo empleado:  
Ingrese el nombre

12:04

PrimerDesafioPractico-ML161665-RF181...

Calcular Salario

Nombre primer empleado:  
Ingrese el nombre

Apellido primer empleado:  
Ingrese el apellido

Campo vacío, ingrese un apellido

Cargo del primer empleado:  
Ingrese el cargo

Horas trabajadas durante el mes:  
Ingrese las horas trabajadas

Campo vacío, ingrese las horas trabajadas

Nombre segundo empleado:  
Ingrese el nombre

Apellido segundo empleado:  
Ingrese el apellido



12:06 100%

PrimerDesafioPractico-ML161665-RF181...

### Calcular Salario

Nombre primer empleado:  
Josue

Apellido primer empleado:  
Rivas

Cargo del primer empleado:  
Cajero

Horas trabajadas durante el mes:  
37

Nombre segundo empleado:

12:06 100%

PrimerDesafioPractico-ML161665-RF181...

37

Nombre segundo empleado:  
Jose

Apellido segundo empleado:  
Lira

Cargo del segundo empleado:  
Gestor de proyecto

Horas trabajadas durante el mes:  
94

12:06 100%

PrimerDesafioPractico-ML161665-RF181...

Nombre tercer empleado:  
Marco

Apellido segundo empleado:  
Polo

Cargo del primer empleado:  
Jefe

Horas trabajadas durante el mes:  
150

CALCULAR

