



Instituto Superior Nuestra Señora de Luján del Buen Viaje

Manual de Usuario de Software Buffet Escolar





Índice

1. Introducción	3
2. Requisitos del Sistema.....	3
3. Instalación	3
4. Ingreso al Sistema	3
4.1. Logueo.....	3
5. Funcionalidades.....	4
5.1. Gestión de Productos	4
5.2. Gestión de Proveedores.....	5
5.3. Gestión de Usuarios.....	6
5.4. Gestión de Ventas.....	7
5.5. Herramientas (Arqueo de Caja, Aumento)	7
6. Mantenimiento y Soporte	8
7. Preguntas Frecuentes (FAQ).....	8
8. Contacto	9



1. Introducción

Este manual está diseñado para ayudar a los usuarios a navegar y utilizar el software de administración del buffet escolar de manera efectiva. Aquí encontrarás instrucciones detalladas sobre cómo realizar diversas funciones dentro del sistema.

2. Requisitos del Sistema

- Sistema Operativo: Windows 10 o superior / macOS 10.14 o superior
- RAM: 4 GB mínimo
- Espacio en Disco: 500 MB libre
- Conexión a Internet (para actualizaciones y soporte)

3. Instalación

1. Descarga el archivo de instalación desde el sitio web oficial.
2. Haz doble clic en el archivo descargado.
3. Sigue las instrucciones del asistente de instalación.
4. Una vez completada la instalación, abre el software.

4. Ingreso al Sistema

4.1. Logueo

Inicio de Sesión

Usuario:

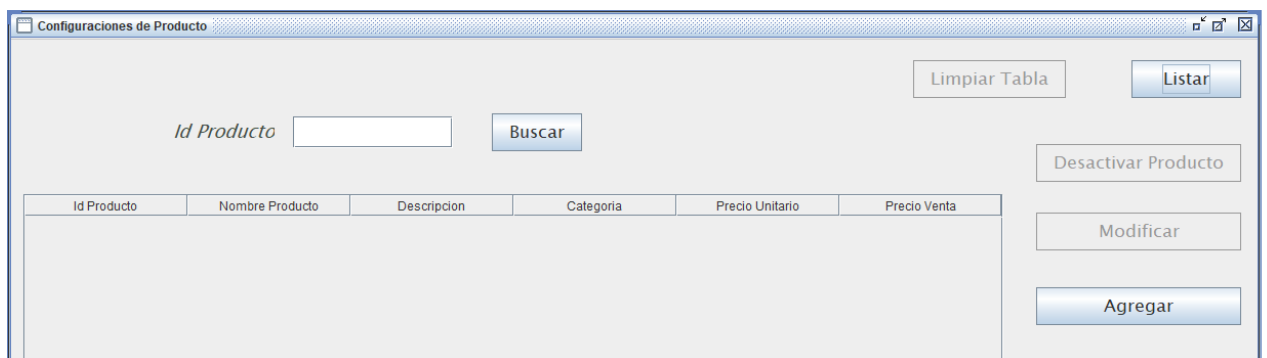
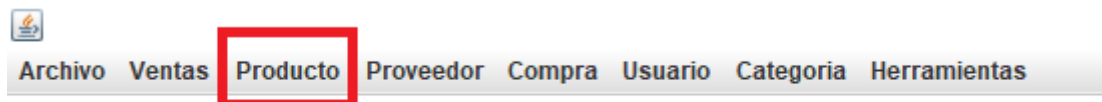
Contraseña:



1. Abre el software.
2. Ingresa tu usuario y contraseña en la pantalla de inicio de sesión.
3. Haz clic en "Iniciar Sesión".
4. Inicialmente viene cargado Usuario: admin, Clave: admin_123, una vez logueado se modifica a criterio personal.

5. Funcionalidades

5.1. Gestión de Productos



- **Agregar Producto:**
 - Dirígete a la sección "Productos".
 - Haz clic en "Agregar Producto".
 - Completa la información requerida (nombre, precio, proveedor).
 - Haz clic en "Guardar".
- **Modificar Producto:**



Instituto Superior Nuestra Señora de Luján del Buen Viaje

Configuraciones de Producto

Id Producto Buscar

Limpiar Tabla Listar

Desactivar Producto

Modificar

Agregar

Id Producto	Nombre Producto	Descripción	Categoría	Precio Unitario	Precio Venta
1	sugus	caramelos m...	Golosinas	\$ 1.00	\$ 1.20
2	Milka	chocolate con	Golosinas	\$ 1.680.00	\$ 1.680.00
3	La virginia	Saquito de ca	Golosinas	\$ 2.000.00	\$ 2.000.00
4	El despertar	Azucar sobre	Golosinas	\$ 6.543.00	\$ 6.543.00
6	Manao	Gaseosa 2L	Golosinas	\$ 3.120.00	\$ 3.120.00
7	Coca cola	Gaseosa sin az	Golosinas	\$ 4.420.00	\$ 4.420.00
8	Sancor	Yogurt sabor	Golosinas	\$ 2.200.00	\$ 2.200.00
9	Fargo	Pan de panch	Golosinas	\$ 1.500.00	\$ 1.500.00
10	Servilletas	Rollo de serv	Golosinas	\$ 0.00	\$ 0.00
11	Ades	Jugo multifu	Golosinas	\$ 1.100.00	\$ 1.100.00
12	La serenisia	Leche entera	Golosinas	\$ 2.000.00	\$ 2.000.00
13	Pinolux	desodorante	Golosinas	\$ 4.225.00	\$ 4.225.00
14	doritos	papas fritas	Golosinas	\$ 2.200.00	\$ 2.200.00
15	sdfsdf	sdfsdf	Gaseosas	\$ 0.00	\$ 0.00

- Selecciona el producto de la lista.
- Haz clic en "Modificar".
- Realiza los cambios necesarios y guarda.

Desactivar Producto:

Configuraciones de Producto

Id Producto Buscar

Limpiar Tabla Listar

Desactivar Producto

Modificar

Agregar

Id Producto	Nombre Producto	Descripción	Categoría	Precio Unitario	Precio Venta
1	sugus	caramelos mast...	Golosinas	\$ 1.00	\$ 1.20
2	Milka	chocolate con	Golosinas	\$ 1.680.00	\$ 1.680.00
3	La virginia	Saquito de ca	Golosinas	\$ 2.000.00	\$ 2.000.00
4	El despertar	Azucar sobre	Golosinas	\$ 6.543.00	\$ 6.543.00
6	Manao	Gaseosa 2L	Golosinas	\$ 3.120.00	\$ 3.120.00
7	Coca cola	Gaseosa sin az	Golosinas	\$ 4.420.00	\$ 4.420.00
8	Sancor	Yogurt sabores	Golosinas	\$ 2.200.00	\$ 2.200.00
9	Fargo	Pan de panch	Golosinas	\$ 1.500.00	\$ 1.500.00
10	Servilletas	Rollo de servil	Golosinas	\$ 0.00	\$ 0.00
11	Ades	Jugo multifu	Gaseosas	\$ 1.000.00	\$ 1.100.00
12	La serenisia	Leche entera la...	lacteos	\$ 1.000.00	\$ 2.000.00

- Selecciona el producto.
- Haz clic en "Desactivar Producto" y confirma la acción.

5.2. Gestión de Proveedores

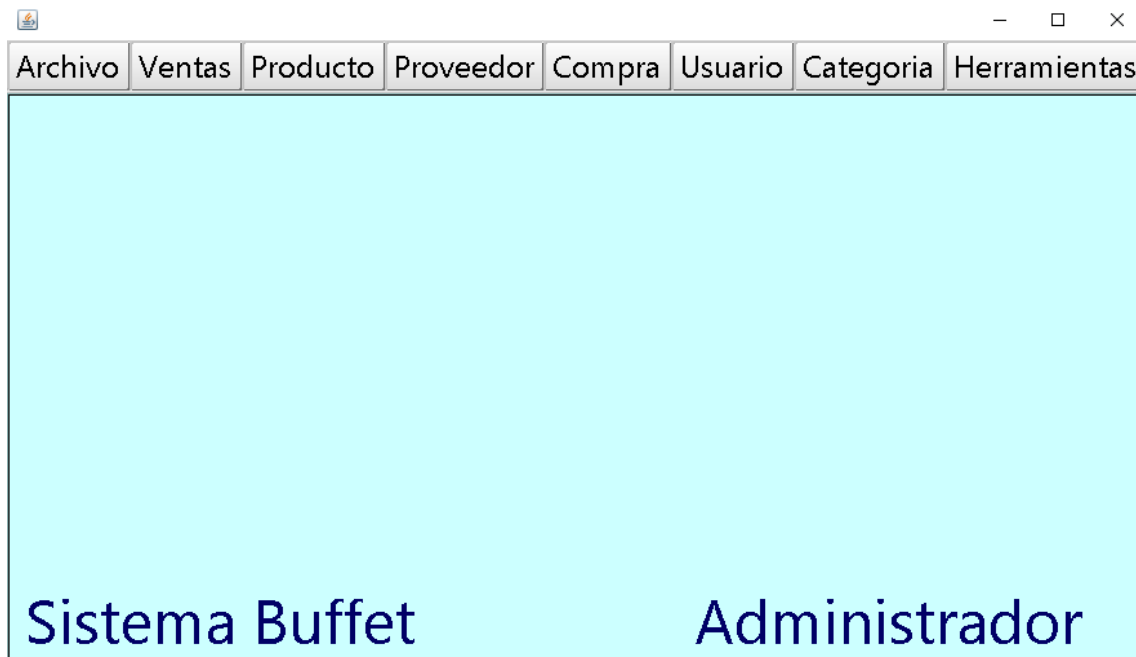
- Puedes agregar, modificar o Desactivar proveedores siguiendo un proceso similar al de los productos.



5.3. Gestión de Usuarios

- El administrador puede gestionar los usuarios del sistema.
- El usuario vendedor tiene limitado los permisos.

Ventana Administrador



Ventana Vendedor





5.4. Gestión de Ventas

- Registra cada venta y consulta reportes de ventas diarias.

5.5. Herramientas (Arqueo de Caja, Aumento)

- En el menú principal se encuentra Herramientas. Al seleccionar se encontrará con un menú desplegable con las opciones:

Arqueo de Caja

- Al final del día, realiza el arqueo de caja para verificar las ventas y el efectivo disponible.



Archivo Ventas Producto Proveedor Compra Usuario Categoría Herramientas

Arqueo de Ventas

Archivo

No se han creado nuevas ventas desde el último arqueo.

Último Arqueo:
Fecha: 2024-12-18
Total Ventas: \$0.0
Total Caja: \$0.0
Observaciones: Arqueo diario

Seleccionar fecha: 2024-11-01 Realizar Arqueo Cancelar



Aumento



Archivo Ventas Producto Proveedor Compra Usuario Categoría Herramientas

Aumento de Precio

Producto

Código Producto

Buscar

Nombre del Producto

Porcentaje de Aumento (%)

Proveedor

Categoría

Guardar Cancelar

- En el mismo se puede modificar los precios de los productos, se coloca código del producto y el porcentaje a aumentar, luego se confirma dicha acción.

6. Mantenimiento y Soporte

Para mantenimiento y soporte, contacta al equipo de soporte técnico a través del correo electrónico de soporte.

7. Preguntas Frecuentes (FAQ)

- **¿Cómo restablezco mi contraseña?**
- Haz clic en "Olvidé mi contraseña" en la pantalla de inicio de sesión y sigue las instrucciones.



Instituto Superior Nuestra Señora de Luján del Buen Viaje

8. Contacto

Para más información, puedes contactar a:

- **Email:** soporte@buffetschool.com
- **Teléfono:** +54 011 1456 7890