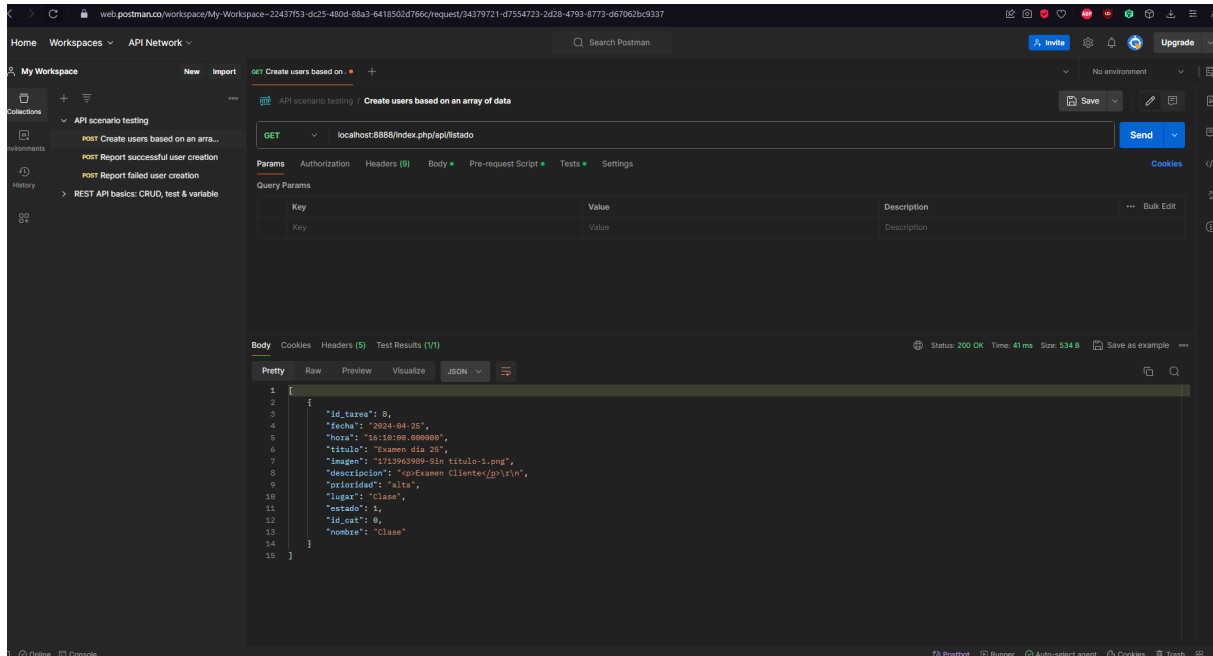
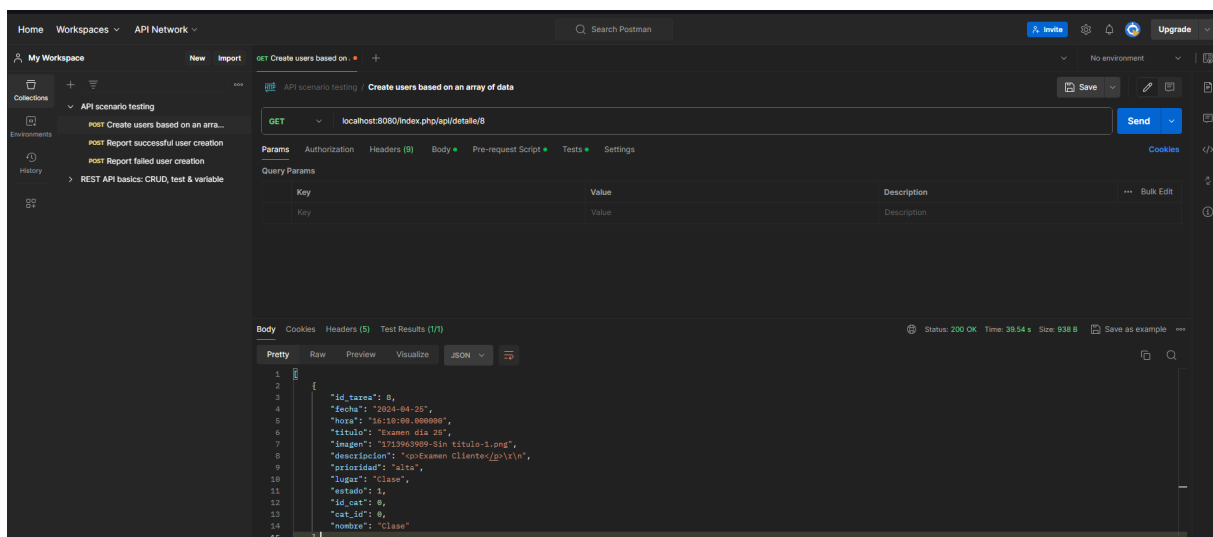


Esta tarea nos pide implementar diversas funcionalidades relacionadas con una API. Básicamente, se busca poder mostrar, editar, ver en detalle y eliminar contenido. Para comenzar, se realiza una llamada a la API desde Postman para obtener el JSON de todas las tareas:

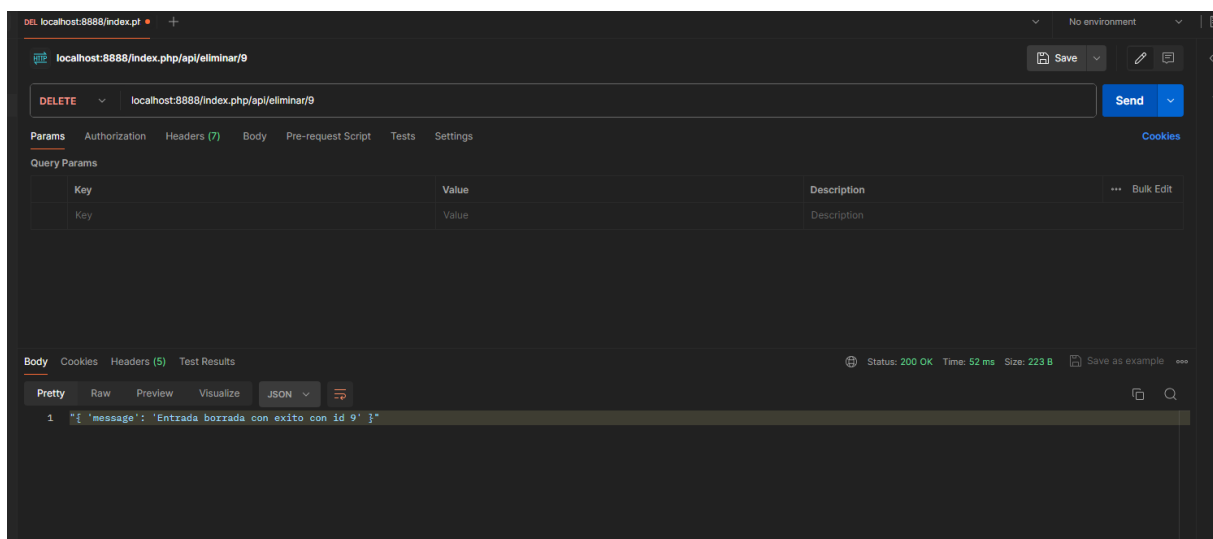
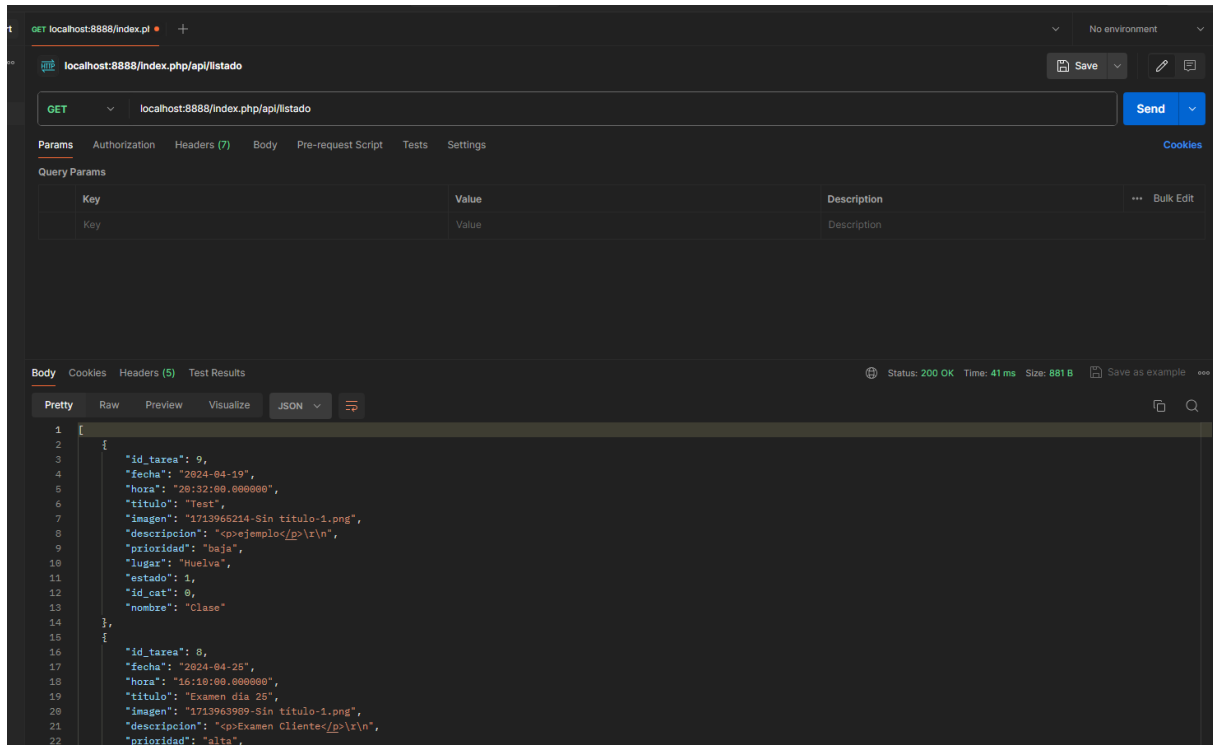


La llamada se realiza a través de la URL `/api/listado`. Luego, se procede a hacer una llamada específica para obtener los detalles de una tarea según su ID. Por ejemplo, al hacer una solicitud a `/detalle/8`, se obtiene el JSON correspondiente a la tarea con ID 8:



Además, es posible agregar y eliminar contenido utilizando POST y DELETE en Postman. Al utilizar DELETE, se especifica el ID de la tarea a eliminar, mientras que al utilizar POST, se crea automáticamente un nuevo ID.

Vamos a crear una tarea extra y vamos a eliminarla posteriormente (ID 9):



Al eliminar una tarea y verificar, si esta no existe, no se mostrará ningún resultado. También es posible realizar modificaciones pasando el ID de la tarea, de manera similar a como se hace con la eliminación.

Además de estas funcionalidades, se solicita que se pueda acceder a ellas desde un navegador. Para lograr esto, se cuenta con una vista que muestra el listado de tareas con paginación, otra para creación, otra para editar (muy similar), otra para detalles y botones de eliminar y PDF funcionales desde el navegador:

[illegible]

Editando entrada

Volver

Título

Examen

Fecha y Hora: 25/04/2024  --:-- 

Lugar:

Prioridad:

Media

Estado:

☐ Completa ☐ Pendiente ☐ Cancelada

Imagen




Tarea: Examen día 25

Volver

Fecha y Hora: 2024-04-25 16:10:00.000000

Imagen



Categoría:

Clase

Prioridad:

alta

Estado: Completado

Descripción:

Examen Cliente

