

DESARROLLO WEB ENTORNO SERVIDOR

Tienda Web: HardWare Seller v2

José Pedro Navarro Vicente

2º DAW 2023-2024

ÍNDICE

Contenido

INICIO Y OTROS SIN LOGIN	2
ENLACE WEB.....	2
ENLACE GitHub.....	2
INDEX.....	3
HEADER	3
FOOTER.....	5
COOKIES, AVISO LEGAL Y ABOUT US	5
CATALOGO	5
CARRITO	7
MEJORAS PENDIENTES	15

RESUMEN DE CAMBIOS

Los cambios en texto o imágenes se marcan en **azul eléctrico**.

-Buscar pedido texto actualizado (tip) para la búsqueda por estado.

-Ya se puede hacer la compra sin registrarse.

-Admin ya puede descargar reportes (Artículos, Clientes, Pedidos, Pedidos en rango de fechas).

INICIO Y OTROS SIN LOGIN

ENLACE WEB

<https://josepedevs.infinityfreeapp.com/index.php>

ENLACE GitHub

<https://github.com/JosepeDevs/HardwareSeller>

USUARIOS

Admin→ josepe@admin.maestro → 74387306Q

Editor→ josepe@editor.com → 73415170K

Empleado→ josepe@empleado.com → 73429589L

User→ josepe@user.com → 76114741J

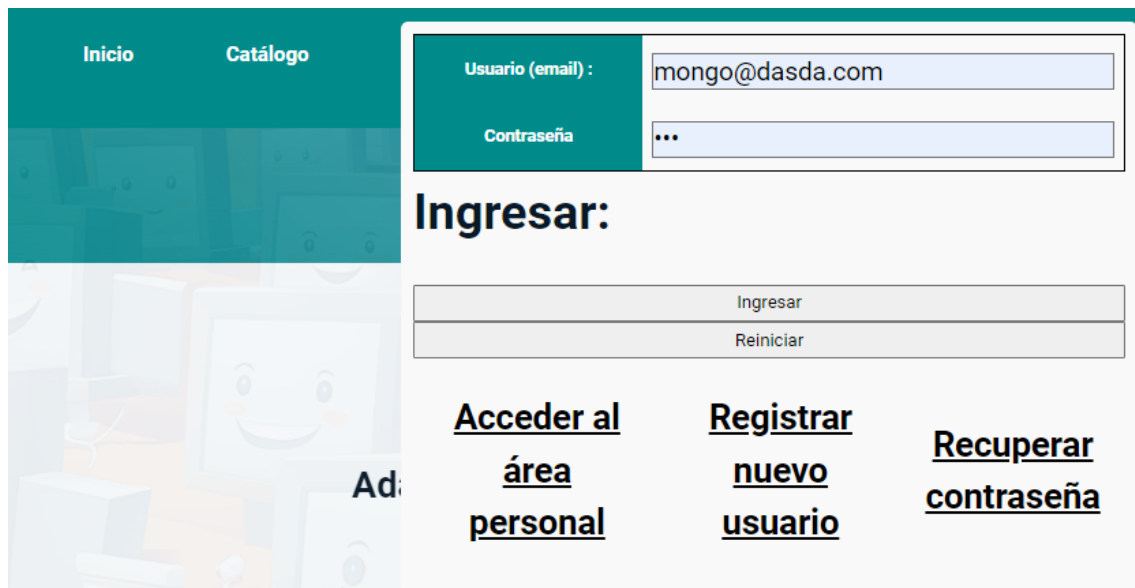
Todos con contraseña 123

INDEX



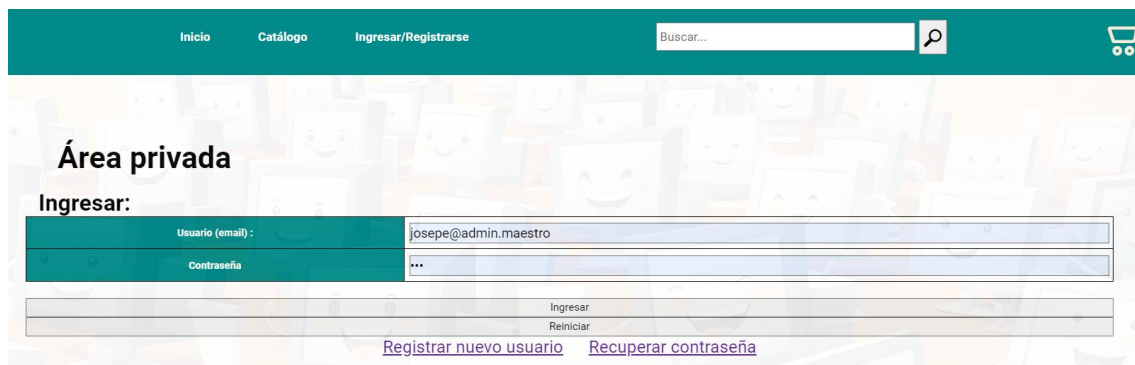
HEADER

Al hacer hover encima de ingresar se muestra ventana para acceder/registrarse (el botón de área personal lleva a registrarse también)



The login form is located on the right side of the page. It has a teal header with 'Inicio' and 'Catálogo' links. The form itself is white with a teal border. It contains two input fields: 'Usuario (email) :' with the value 'mongo@dasda.com' and 'Contraseña' with three dots. Below the inputs is a large 'Ingresar:' label. Underneath are two buttons: 'Ingresar' and 'Reiniciar'. At the bottom, there are three links: 'Acceder al área personal', 'Registrar nuevo usuario', and 'Recuperar contraseña'.

Si el hover no funciona bien haciendo click lleva a una página para hacer login o registrarse.



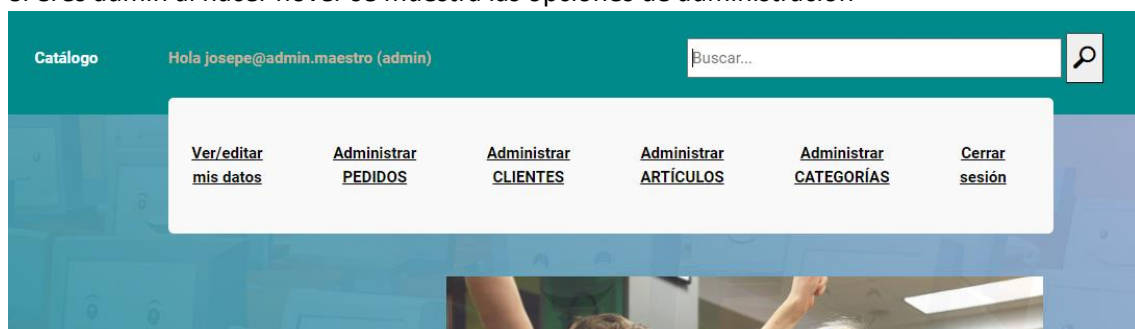
This is the login form within the 'Área privada' (private area). The header is teal and includes 'Inicio', 'Catálogo', and 'Ingresar/Registrarse' links, along with a search bar and a shopping cart icon. The main content area has a light blue background with a pattern of smiling faces. The login form is white with a teal border. It contains two input fields: 'Usuario (email) :' with the value 'josepe@admin.maestro' and 'Contraseña' with three dots. Below the inputs are two buttons: 'Ingresar' and 'Reiniciar'. At the bottom, there are two links: 'Registrar nuevo usuario' and 'Recuperar contraseña'.

Una vez se accede se muestra el usuario



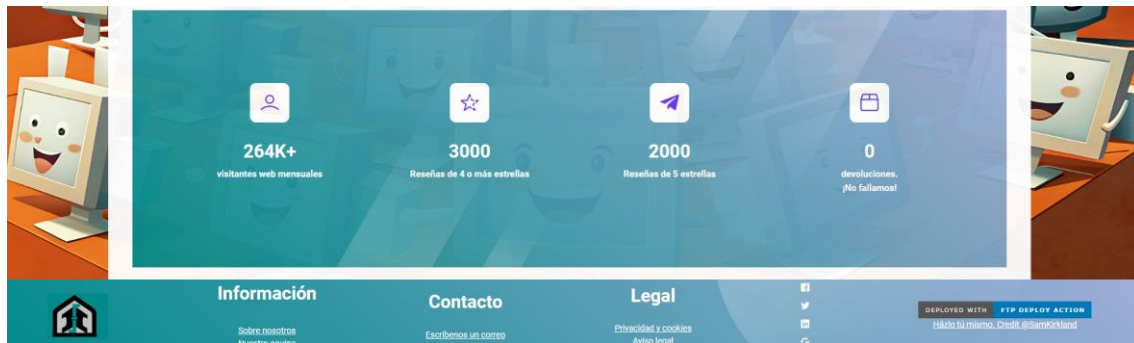
The user profile page shows the user's name 'Hola josepe@admin.maestro (admin)' in the teal header. The header also includes 'Inicio', 'Catálogo', and a search bar. The main content area has a light blue background with a pattern of smiling faces.

Si eres admin al hacer hover se muestra las opciones de administración



The admin options dropdown menu is shown. It is a white box with a teal border. It contains six links: 'Ver/editar mis datos', 'Administrar PEDIDOS', 'Administrar CLIENTES', 'Administrar ARTÍCULOS', 'Administrar CATEGORÍAS', and 'Cerrar sesión'.

FOOTER



COOKIES, AVISO LEGAL Y ABOUT US



CATALOGO

Se muestra un grid de 9 artículos como máximo por página para evitar la parálisis por análisis en los visitantes.

Se muestran los artículos con imagen precio, descuento y precio con descuento aplicado, además de un botón para añadirlo al carrito.

A la izquierda tenemos un aside para poder filtrar los artículos, al hacer click se expande y se puede navegar actualmente todas las categorías y subcategorías (NO llega todavía a sub subcategorías en el aside), tampoco se han creado actualmente.

En la parte superior de la tabla aparecen atributos por los que se pueden ordenar los artículos, por ejemplo para ver cual es el más barato primero.



El botón de buscar artículo permite buscar por código o por nombre el artículo.

Por código (por ejemplo se buscó “cat”)


Atributos:	codigo	nombre	descripcion	categoria	precio	imagen	descuento	activo
Datos del articulo encontrado:	CAT00001	one-piece-speakers23	taco-cat-mouse-for-pc	2	52	 taco-cat-pc-case.png	2	Inactivo (0)

Por nombre (por ejemplo se buscó “nvidia”)

Código:	Nombre:
<input type="text"/>	<input type="text"/>
<input type="button" value="Consultar"/>	

Atributos:	codigo	nombre	descripcion	categoria	precio	imagen	descuento	activo
Datos del artículo encontrado:	GPH00001	graficas nvidia 3070	Gamer-rated graphic card	231	800	 pc-screen.png	2	Activo (1)
Datos del artículo encontrado:	GPH00002	graficas nvidia 1050	DESCATALOGADO - Gamer friendly rated graphic card	231	52	 pc-screen.png	22	Inactivo (0)

Si se hace click se despliega las opciones y se elige categoría, mostrándose en pantalla, hay un botón de limpiar filtros.

 Buscar artículo
 Limpiar filtros
Pantallas PC
Graficas
graficas nvidia
graficas amd
Placa base
RAM

Catálogo


[HardWare Seller /Catálogo /graficas nvidia](#)



Atributos para filtrar



codigo	nombre	categoria	precio	descuento	activo
Ordenar por este atributo: ASC DESC	Ordenar por este atributo: ASC DESC	Ordenar por este atributo: ASC DESC	Ordenar por este atributo: ASC DESC	Ordenar por este atributo: ASC DESC	Ordenar por este atributo: ASC DESC
	Nombre: graficas nvidia 3070 Precio: 800 € Descuento: 2 % Precio: 784 € Añadir al carrito		Nombre: graficas nvidia 1050 Articulo actualmente descatalogado o no disponible en este momento.		

Anterior 1 Siguiente

Aquí se puede ver como se mantiene el filtro de categoría y deja ordenar por atributos

 Inicio
Catálogo
Ingresar/Registrarse






 Buscar artículo
 Limpiar filtros
Pantallas PC
Graficas
Placa base
RAM

Catálogo

[HardWare Seller /Catálogo /graficas nvidia](#)

Atributos para filtrar

codigo	nombre	categoria	precio	descuento	activo
Ordenar por este atributo: ASC DESC	Ordenar por este atributo: ASC DESC	Ordenar por este atributo: ASC DESC	Ordenar por este atributo: ASC DESC	Ordenar por este atributo: ASC DESC	Ordenar por este atributo: ASC DESC
	Nombre: graficas nvidia 1050 Articulo actualmente descatalogado o no disponible en este momento.		Nombre: graficas nvidia 3070 Precio: 800 € Descuento: 2 % Precio: 784 € Añadir al carrito		

Anterior 1 Siguiente

CARRITO

Cuando se hace click en añadir al carrito se muestra el número de ítems en el carrito (no la cantidad).

Añadir al carrito respeta la página, el orden (filtro) y categoría que se estaba visualizando para una navegación adecuada.



Si hacemos click en el carrito

Vista previa del pedido

Nº línea del pedido	Código del producto	Producto	Precio (€)	Descuento (%)	Cantidad	Sub total (€)
1	CAT00005	taco-cat-keyboard 222222	555.9	92.5	<input type="text" value="1"/>	374.83
2	GPH00001	graficas nvidia 3070	800	2	<input type="text" value="3"/>	2352.00
TOTAL (€) (IVA no incluido):			2726.83			

Proceder a DIRECCIÓN DE ENVÍO >

< Seguir navegando

Se puede pulsar el + o – para aumentar o reducir la cantidad de cada ítem.

Los ítems no se eliminan, pero si no se quiere comprar se debe dejar a 0.

El siguiente paso de la compra es la dirección de envío

Dirección de envío

Recogida en tienda ▼

¿Quieres crear una cuenta con los datos que nos facilitas para el pedido?

☐

< < Seguir navegando < Volver a carrito Proceder al método de pago

Dirección de envío

Envío a mi dirección ▼

Datos de contacto y dirección de envío

Puede pasar a la selección del método de pago directamente si ingresa en esta misma página ↑↑↑
Futura funcionalidad: OAuth autenticación con un click.

[Esto en un futuro será un botón para hacer login/registrarse con google usando OAuth](#)

Nombre:	direccion:	localidad:	provincia:	telefono:
<input type="text"/>	<input type="text"/>	<input type="text"/>	<input type="text"/>	<input type="text"/>

¿Quieres crear una cuenta con los datos que nos facilitas para el pedido?



[> Proceder al método de pago](#)

[<< Seguir navegando](#)

[< Volver a carrito](#)

Seleccione el método de pago

Transferencia ▼

[<< Seguir navegando](#)

[< Volver a dirección de envío](#)

Guardar método de pago y revisión final del pedido

Seleccione el método de pago

Tarjeta ▼

Actualmente NO disponible, próximamente funcional, disculpe las molestias

Número de Tarjeta:

0000111122223333

Fecha de Expiración:

----- de -----

CVV:

[<< Seguir navegando](#)

[< Volver a dirección de envío](#)

Guardar método de pago y revisión final del pedido

Seleccione el método de pago

Pago en tienda ▾

<< Seguir navegando

< Volver a dirección de envío

Guardar método de pago y revisión final del pedido

Revisión del pedido

Referencias y cantidades seleccionadas

Nº línea del pedido	Código del producto	Producto	Precio (€)	Descuento (%)	Cantidad	Sub total (€)
1	CAT00005	techo-car-hardware 222222	555.3	32.5	1	374.8275
2	GPH00001	grafica mini x270	800	2	3	2392
TOTAL (€) (IVA incluido)						2726.83

< < Modificar cantidades

Datos usuario

Nombre: Josepe
DNI: 743873590
Email: josepe@admin.maastro
Teléfono: 111222333
Dirección: 123
Localidad: 123
Provincia: 44444
Han seleccionado Recogida en tienda

< < Elegir otra opción de envío/recogida

> > Modificar dirección de envío

Pago y recogida en tienda

Nuestra dirección: Calle acastante nº infinito, avenida de la indemnización/0, CP 00000, Elche, Alicante, España, Europa, Tierra, Universo #3
Se reservará el stock un máximo de 5 días, transcurrido ese tiempo se pondrá de nuevo a la venta

< < Modificar método de pago

> > CONFIRMAR PEDIDO

HardWare Seller / Area Personal / Mis pedidos /

Pedido recibido

Importante, al hacer la transferencia indique el número de Pedido: "21". ¡Gracias!

Nuestros datos bancarios son: ES0000-1111-2222-3333 ; Titular= HardWare Seller, S.L. (Sociedad Inexistente)

Desde el momento de la transferencia tardará algunos días que se actualice el estado del pedido como pago recibido, si transcurren más de 3 días y no cambiara el estado, por favor, contáctenos para revisarlo. Puede encontrar estos mismos datos bancarios en nuestra página "sobre nosotros"

[Ver mis pedidos](#)

idPedido	fecha	total	estado
21	2024-02-25	2726.83	4

El idPedido que escribió le faltaba la parte numérica.
Pedido añadido correctamente.



[Ver contenidos de este pedido](#)

Hay un mensaje de error incorrecto, todo ha funcionado bien.

Contenido del pedido

HardWare Seller / Area Personal / Mis pedidos / Mis pedidos / Pedido id=21 /



[Buscar otro pedido](#)

Atributos:	numPedido	numLinea	codArticulo	cantidad	precio	descuento	activo
Contenidos del Pedido encontrados:	21	2	CAT00005	1	555.3	32.5	1
Contenidos del Pedido encontrados:	21	3	GPH00001	3	800	2	1

ContenidoPedido añadido correctamente.



[Editar el contenido de este pedido](#)



[Volver al PEDIDO](#)

Se ve el enlace de editar contenido porque esta cuenta es admin.

Así se ve la modificación de contenido de pedidos, se puede cambiar el numero de pedidos, añadir líneas, quitar líneas.

Número de pedido NUEVO
(Se aplicará a todas las líneas, si el pedido existe éstas se añadirán a dicho numero de pedido)

21

Número ACTUAL del pedido
(todas las líneas son de este numero de pedido)

21

Atributos:	numLinea	codArtículo	cantidad	precio	descuento	activo
Datos actuales:	2	CAT00005	1	555.3	32.5	Activado
Datos actuales:	3	GPH00001	3	800	2	Activado
Nuevos datos:	<input type="text" value="2"/>	<input type="text" value="CAT00005"/>	<input type="text" value="1"/>	<input type="text" value="555.3"/>	<input type="text" value="32.5"/>	<input type="text" value="Activo"/>
Nuevos datos:	<input type="text" value="3"/>	<input type="text" value="GPH00001"/>	<input type="text" value="3"/>	<input type="text" value="800"/>	<input type="text" value="2"/>	<input type="text" value="Activo"/>
Nuevos datos:	<input type="text" value="4"/>	<input type="text"/>	<input type="text"/>	<input type="text"/>	<input type="text"/>	<input type="text" value="Activo"/>
Nuevos datos:	<input type="text" value="5"/>	<input type="text"/>	<input type="text"/>	<input type="text"/>	<input type="text"/>	<input type="text" value="Activo"/>

Añadir una fila al pedido

Quitar una fila al pedido

Guardar

[Volver al listado de ContenidoPedido](#)

Como no admin se pueden ver los pedidos en el área privada

Inicio

Catálogo

Hola mongo@dasda.com (user)

Área privada

Bienvenido mongo@dasda.com

[Ver y administrar mis pedidos](#)

[Ver/editar mis datos](#)

Lista de Pedidos

HardWare Seller / Área Personal / Mis pedidos /

Limpiar filtros

Buscar Pedido

IdPedido Ordenar por este atributo: ASC DESC	fecha Ordenar por este atributo: ASC DESC	total Ordenar por este atributo: ASC DESC	estado Ordenar por este atributo: ASC DESC	Ver contenido del pedido	Cancelar pedido
16	2024-02-25	1105.46	23		
Información sobre estado	Estado del pedido:(0=envío a dirección)(1=pedido en carrito)(2=pedido realizado)(3=pago por transferencia)(4= pago por tarjeta)(5=pago y recogida en tienda) (6=pago confirmado)(7=pedido enviado)(8=pedido recibido)(9=finalizado o cancelado) El estado puede tener más de 1 dígito, por ejemplo: 1 es que está en el carrito y nada más, 236 es que el pedido es en firme pagará por transferencia y ya hemos recibido el dinero pero aún no se ha enviado. 2367 mismo caso que el anterior pero este ya se ha enviado (aunque no ha llegado aún). 2568 es pago y recogida en tienda, pagado y recibido (recogido por cliente) no ponemos finalizado hasta que no pase periodo de reclamación o devoluciones.				

Anterior

1

Siguiente

[Ver todos](#)

Registros/página
3

[Cerrar sesión](#)

Se filtra SIEMPRE PEDIDOS y CONTENIDOPEDIDO por dni del usuario logeado salvo que sean admin o empleados, en cuyo caso se ven todos los pedidos, para que no vean pedidos o datos ajenos.

Vista contenido pedido user:

Contenido del pedido

HardWare Seller / Area Personal / Mis pedidos / Mis pedidos / Pedido id=16 /



[Buscar otro pedido](#)

Atributos:	numPedido	numLinea	codArticulo	cantidad	precio	descuento	activo
Contenidos del Pedido encontrados:	16	2	CAT00001	1	52	2	1



[Volver al PEDIDO](#)



[Ver los contenidos de todos mis pedidos](#)

[Volver a mi área personal](#)

Se pueden buscar pedidos por fecha id, estado, dni (si el user no es admin o empleado aunque busque por dni no encontrará nada, se filtra).

HardWare Seller / Area Personal / Mis pedidos /

Buscar pedido ...

Id pedido	Fecha inicio	Fecha fin	Busqueda por estado Estado del pedido:(0=envío a direccion)(1=pedido en carrito)(2=pedido realizado) (3=pago por transferencia)(4= pago por tarjeta)(5=pago y recogida en tienda) (6=pago confirmado)(7=pedido enviado)(8=pedido recibido)(9=finalizado o cancelado)	Codigo usuario (DNI)
<input type="text"/>	<input type="text" value="dd/mm/aaaa"/>	<input type="text" value="dd/mm/aaaa"/>	<input type="text"/>	<input type="text"/>
<input type="button" value="Consultar"/>				

Se puede cancelar un pedido cuando el estado sea correcto (si está pagado, enviado, recibido o finalizado NO permite la cancelació).

¿Está seguro de que desea cancelar este pedido y sus contenidos?

[Sí, cancelar pedido y sus contenidos.](#)

[Cancelar desactivación.](#)

Tras cancelarlo como ese no se había enviado se “cancela” (baja lógica) pero al usuario ya no le aparece.

Lista de Pedidos

HardWare Seller / Area Personal / Mis pedidos /



[Limpiar filtros](#)



[Buscar Pedido](#)

IdPedido	fecha	total	estado	Ver contenido del pedido	Cancelar pedido
Ordenar por este atributo:	Ordenar por este atributo:	Ordenar por este atributo:	Ordenar por este atributo:		
ASC DESC	ASC DESC	ASC DESC	ASC DESC		
No hay pedidos que listar					
Información sobre estado	Estado del pedido:(0=envío a direccion)(1=pedido en carrito)(2=pedido realizado)(3=pago por transferencia)(4= pago por tarjeta)(5=pago y recogida en tienda) (6=pago confirmado)(7=pedido enviado)(8=pedido recibido)(9=finalizado o cancelado) El estado puede tener más de 1 dígito, por ejemplo: 1 es que esta en el carrito y nada más, 236 es que el pedido es en firme pagará por transferencia y ya hemos recibido el dinero pero aun no se ha enviado. 2367 mismo caso que el anterior pero este ya se ha enviado (aunque no ha llegado aun). 2568 es pago y recogida en tienda, pagado y recibido (recogido por cliente) no ponemos finalizado hasta que no pase periodo de reclamacion o devoluciones.				

Anterior

[Ver todos](#)


Registros/página


3 ▼


Admin ve todos los pedidos, puede crear, editar, borrar (baja lógica), y ver contenidos (puede editar contenidos como ya se ha mostrado).
















Lista de Pedidos

HardWare Seller / Area Personal / Mis pedidos /

 Ver Clientes

 Limpiar filtros

 Buscar Pedido

idPedido Ordenar por este atributo: ASC DESC	fecha Ordenar por este atributo: ASC DESC	total Ordenar por este atributo: ASC DESC	estado Ordenar por este atributo: ASC DESC	Ver contenido	Editar	Desactivar
1	2024-02-02	55	1			
2	2024-02-01	60	0			
3	2024-02-25	55.25	23			
4	2024-02-25	55.25	24			
5	2024-02-25	476.75	23			

Admin y empleado pueden editar, borrar (baja lógica), alta de categorías y artículos.

Vista del área de cliente para el empleado:

[Inicio](#) [Catálogo](#) Hola josepe@empleado.com (empleado)

Área privada

Bienvenido josepe@empleado.com

Administrar PEDIDOS	Administrar ARTÍCULOS
Administrar CATEGORÍAS	Cerrar sesión

Vista admin:

Área privada

Bienvenido josepe@admin.maestro

Ver/editar mis datos	Administrar PEDIDOS	Administrar CLIENTES
Administrar ARTÍCULOS	Administrar CATEGORÍAS	Ver/generar informes
Cerrar sesión		

Los admin pueden generar informes

Informes desempeño HardWare Seller

[Recargar página](#)

Generar enlace para descargar informe Clientes
Generar enlace para descargar informe Artículos
Generar enlace para descargar informe Pedidos


Fecha inicio	Fecha fin
<input type="text" value="dd/mm/aaaa"/>	<input type="text" value="dd/mm/aaaa"/>
Generar enlace para descargar informe Pedidos	

[Recargar página](#)

Generar enlace para descargar informe Clientes
Generar enlace para descargar informe Artículos
Generar enlace para descargar informe Pedidos

Fecha inicio	Fecha fin
<input type="text" value="dd/mm/aaaa"/>	<input type="text" value="dd/mm/aaaa"/>
Generar enlace para descargar informe Pedidos	

[Descargar informe](#)



Informe generado por consulta de adminitrador con 74387306Q

Número de clientes registrados (activos e inactivos): 42

Número de clientes registrados (activos): 31

Número de clientes registrados (inactivos): 11

El proyecto se ha hecho con MVC y se han protegido los documentos que se han podido, bien para que solo puedan acceder usuarios y en los casos necesarios que si no tienen el rol de admin o empleado que lleve a index y destruya la sesión.

MEJORAS RESPECTO V1:

Creada área cliente, ahora admin puede generar y descargar informes sobre clientes, artículos, pedidos.

Ahora los usuarios pueden comprar sin registrarse (se hace un alta porque necesitamos sus datos pero está como desactivado)

MEJORAS PENDIENTES

Pago con tarjeta

Stripe

Añadir a cliente CP

Subir tarifa de un transportista para calcular portes en base a CP y dicha tarifa

Oath para hacer login con un click en DirecciónEnvío

Si subo a sesión desde qué página le dan a carrito podría saber dónde estaban si deciden volver atrás para seguir comprando antes de completar la compra en el carrito.

Revisar mensajes de error, hay veces que salen dos.