




INSTITUCIÓN EDUCATIVA NUEVO LATIR



MANUAL DE USO DEL COMPUTADOR

•Generalidades

El manual de uso de un computador puede abordar temas como el uso de programas específicos , la configuracion de hardware , la conexion a redes y dispositivos externos , la personalizacion del sistema operativo, la optimización del rendimiento y la procteccion contra virus y malware. Tambien puede proporcionar instrucciones paso a paso para realizar tareas comunes como enviar correos electronicos, navegar por internet crear documentos y realizar copias de seguridad de archivos.

Responsabilidades del Padre/Tutor

- Revisar las reglas y reglamentos de los computadores portátiles
- Revisar los Procedimientos de Uso Aceptable de los Estudiantes
- Supervisar el uso de los estudiantes de los computadores portátiles cuando no están en la escuela
- Asegurarse de que el computador portátil se cuida adecuadamente mientras el estudiante está fuera de la escuela
- Determinar la opción de cobertura de seguro de su familia
- Aceptar la responsabilidad o Las familias son responsables de la pérdida o el daño
- Firmar el acuerdo de uso de computador portátil y devolverlo a la institución educativa.

Reglas y Reglamentos del Computador Portátil

La siguiente información es un resumen de los Procedimientos de Uso Aceptable por parte del Estudiante. Los estudiantes deben entender y seguir estos procedimientos



LO QUE NO SE DEBE HACER

No utilices el equipo con fines comerciales o en beneficio personal. Abstente de usar el equipo con propósitos políticos, como intentar influir en las elecciones. No lo emplees para llevar a cabo actividades ilegales o indecentes, como intimidar, acosar o mostrar imágenes inapropiadas.

Evita cualquier acción que perjudique a otros usuarios, servicios o equipos. No crees ni distribuyas spam o virus, ni sobrecargues el sistema con grandes cantidades de datos. No intentes piratear sistemas ni robar información. No trates de eludir los filtros de seguridad, utilizar proxies, puertos especiales o modificar la configuración del navegador.

No instales, desinstales o modifiques aplicaciones, juegos o componentes del sistema operativo sin autorización. No descargues emuladores de juegos, clientes de chat o software peer-to-peer sin permiso.



• **LO QUE SE DEBE HACER**

Utilizar el equipo con fines educativos.

Utilizar el equipo de forma adecuada.

Utilizar el buen juicio.

Proteger las contraseñas: Cámbielas cada 90 días después del inicio de las clases, No

comparta su contraseña ni utilices la cuenta de otra persona, No ponga su contraseña

en un correo electrónico u otro mensaje, Si la escribe, guárdela en un lugar seguro, No

utilice la función “recordar contraseña” del navegador, Bloquee la pantalla o cierre la

sesión si usted se aleja del computador.

.



• Seguridad de Internet

Nunca reveles información personal sobre ti o sobre otra persona.

No publiques fotos o nombres de estudiantes en ningún sitio web sin el permiso respectivo.

Si ves algo peligroso o inapropiado díselo a un maestro o al padre de familia inmediatamente.

Sigue las instrucciones sobre la seguridad en Internet, el acoso cibernético y el buen comportamiento en línea.

• **FILTRADO, MONITOREO Y SEGURIDAD DE LA RED:**

El equipo utiliza software de filtrado destinado a bloquear material inapropiado o censurable. El software de filtrado no siempre detecta el material inapropiado. Cada usuario es responsable de evitar los sitios inapropiados.

• **DERECHOS DE AUTOR:**

No guarde ni copie ningún material con derechos de autor sin el permiso del propietario, a menos que cumpla con la Política de Uso de la Ley de Derechos de Autor vigente en Colombia



Infracciones de los Procedimientos de Uso Aceptable de los Estudiantes

La infracción de estas normas y lineamientos puede dar lugar a la pérdida de los privilegios de la red y de los computadores. La pérdida o el daño malintencionado a los computadores resultará en multa.



Uso y Cuidado del Computador Portátil

Traiga el dispositivo a la institución educativa completamente cargado, cada día a menos que se le indique lo contrario.

Permita siempre que el escaneo o la actualización de un equipo complete su proceso.

Asegúrese de que el equipo no se pierda, sea robado o se dañe .

No deje el equipo en sitios poco seguros y siga las reglas de la institución para asegurarlo cuando sea necesario, por ejemplo, en actividades deportivas.


No abra a la fuerza la tapa del computador más allá de su punto de parada.

No raye ni estropee el exterior del aparato.

No quite el código de barras de identificación (Placa de inventario).

No introduzca objetos extraños (clips, lapiceros) en el dispositivo.


No coma ni beba cerca del dispositivo.



Utilice el equipo en una superficie plana y estable.
La tapa del dispositivo debe permanecer cerrada entre usos en el salón.
Cuando el equipo no esté en uso, el dispositivo debe estar apagado.
Asegúrese de REINICIAR el equipo regularmente.
Utilice sólo métodos de limpieza adecuados:
No utilice agua ni soluciones de limpieza.
Limpie ligeramente las superficies con un paño suave y limpio o con toallitas para el monitor.

consecuencias de uso inapropiado, pérdida o daño

El uso del computador portátil es un privilegio que puede ser revocado si se usa inapropiadamente o se daña.
Se cobrará al estudiante y a los padres/tutores por cualquier daño resultante del abuso,
mal manejo o pérdida del dispositivo. Se requiere un informe policial para cualquier dispositivo robado.

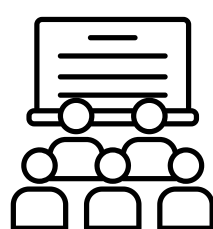


Pérdida de datos: Si el portátil contiene información importante y no se realiza una copia de seguridad adecuada, la pérdida del dispositivo puede significar la pérdida permanente de datos valiosos, como documentos, fotos, videos y otros archivos importantes.

Violación de la privacidad: Si el portátil contiene información personal o confidencial y cae en manos equivocadas, existe el riesgo de violación de la privacidad. Esto puede llevar a problemas de robo de identidad, fraude y otros tipos de delitos cibernéticos.

Pérdida de productividad: Para profesionales y estudiantes, la pérdida del portátil puede llevar a una

- disminución significativa en la productividad. Los proyectos pueden retrasarse, las tareas pueden quedar incompletas y las comunicaciones pueden interrumpirse, lo que puede afectar el rendimiento laboral o académico.






Uso apropiado de la red

El uso del computador portátil es un privilegio que puede ser revocado si se usa inapropiadamente o se daña.

Se cobrará al estudiante y a los padres/tutores por cualquier daño resultante del abuso, mal manejo o pérdida del dispositivo. Se requiere un informe policial para cualquier dispositivo robado.


La institución se reserva el derecho de acceder al dispositivo para analizarlo y resolver cualquier problema o amenaza identificada. Como condición para el uso de las redes de la institución, el estudiante deberá brindar inmediatamente el dispositivo solicitado.

El uso inaceptable/prohibido de la red por parte de los estudiantes incluye:



Uso comercial: Se prohíbe el uso de la red del distrito para beneficio personal o privado, negocios personales o ventajas comerciales.



Uso Político: Se prohíbe el uso de la red de la institución para fines políticos en infracción de la leyes estatales o locales. Esta prohibición incluye el uso de los computadores de la institución para ayudar o abogar, directa o indirectamente, a favor o en contra de una propuesta electoral y/o la elección de cualquier persona para cualquier carga.



- **Uso ilegal o indecente:** Se prohíbe el uso de la red del Distrito para propósitos ilegales, de intimidación, acoso, vandalismo, inapropiados o indecentes (incluyendo el acceso, almacenamiento o visualización de material pornográfico, indecente o inapropiado), o en apoyo de tales actividades.

Las actividades ilegales son cualquier infracción de las leyes a nivel nacional o local (por ejemplo, la violación de los derechos de autor, la publicación de información difamatoria o la comisión de fraude). El acoso incluye calumnias, comentarios, bromas, insinuaciones, cumplidos no deseados, caricaturas, bromas o conducta verbal relacionada con un individuo que (1) tenga el propósito o el efecto de crear un ambiente intimidante, hostil u ofensivo; (2) tenga el propósito o el efecto de interferir irrazonablemente con el trabajo o el rendimiento escolar de un individuo, o (3) interfiera con las operaciones escolares.







El vandalismo es cualquier intento de dañar o destruir el sistema operativo, el software de aplicación o los datos. El uso inapropiado incluye cualquier infracción del propósito y objetivo de la red. Las actividades indecentes incluyen la infracción de las normas sociales generalmente aceptadas para el uso de equipos de propiedad y operación pública.

•

Uso perturbador: La red de la institución educativa no puede ser usada para interferir o interrumpir a otros usuarios, servicios o equipos. Por ejemplo, las interrupciones incluyen la distribución de publicidad no solicitada ("Spam"), la propagación de virus informáticos, la distribución de grandes cantidades de información que puedan sobrecargar el sistema (cartas en cadena, juegos en red o difusión de mensajes), y cualquier acceso no autorizado o destrucción de los computadores de la institución u otros recursos accesibles a través de la red informática del ("Cracking" o "Hacking").

Uso personal: La red de la institución no puede ser utilizada para propósitos de uso personal que no estén específicamente autorizados por un docente u otro miembro del personal de la institución. Esto incluye la conexión de dispositivos personales a la red.





Instrucciones sobre Seguridad en Internet

Todos los estudiantes recibirán orientación sobre el uso de Internet y cómo lidiar con el acoso cibernético, así como sobre el comportamiento adecuado en línea. Esto incluye la interacción con otros individuos a través del correo electrónico, sitios de redes sociales y salas de chat. Los docentes y la institución se esforzarán por proporcionar información sobre seguridad en Internet. No obstante, en caso de que dicha instrucción no esté disponible, se espera que los estudiantes sigan todos los Procedimientos de Uso Aceptable.

Es importante tener en cuenta que el software de filtrado no es 100% efectivo. Aunque los filtros dificultan la recepción o el acceso a material inapropiado, no son una solución completa en sí mismos. Cada usuario debe asumir la responsabilidad de su uso de la red y de Internet y evitar sitios inapropiados.



Seguridad y Privacidad en la Red

ra proteger nuestras cuentas de usuario, es fundamental cuidar nuestras contraseñas. Solo el dueño autorizado de la cuenta puede acceder y utilizarla para propósitos permitidos.

Los estudiantes son responsables de todas las actividades de sus cuentas y nunca deben compartir sus contraseñas. Aquí hay pautas clave para salvaguardar nuestras cuentas:

- Cambia las contraseñas según la política establecida.
- No uses la cuenta de otro usuario.
- Evita dispositivos personales de Wi-Fi en la escuela.
- No conectes dispositivos no educativos a la red LAN.
- No compartas contraseñas por correo electrónico u otras comunicaciones.
- Si debes anotar tu contraseña, asegúrate de que esté fuera de la vista.
- No guardes contraseñas en archivos sin cifrar.
- Evita la función 'recordar contraseña' en los navegadores.
- Bloquea la pantalla o cierra sesión al abandonar el computador.



Derecho de autor


La descarga, copia, duplicación y distribución de software, música, archivos de sonido, películas, imágenes u otros materiales con derechos de autor sin el permiso específico por escrito del propietario de los derechos de autor está generalmente prohibida. Sin embargo, la duplicación y distribución de materiales con fines educativos está permitida cuando dicha duplicación y distribución se ajusta a la de la Ley de Derechos de Autor. La infracción de cualquiera de las condiciones de uso explicadas en la política de Uso

Software: Actualizar antivirus, eliminar archivos temporales o innecesarios, evitar descargar programas sospechosos es muy recomendable pues si ves que tu computadora va muy lenta es bueno que le des un chequeo y solo instalar útiles, crear copias de seguridad, formatear cuando sea necesario, no hacer clic en publicidad falsa.

Como cuidar tu portatil



No comer cerca.



Limpiarla cada que sea necesario



Utilizar elementos de protección, por ejemplo, forros o fundas.



Evitar los golpes.



Evitar sobrecalentamiento.



No oprimir muy fuerte las teclas,



Tormentas eléctricas: ya sea cuando haya una tormenta eléctrica o llueva fuertemente lo mejor es desconectar tu computadora o laptop ya que tu computadora o laptop podrá tener un corto circuito