

Concatenação de campos

```
<!DOCTYPE html>
<html>
<head>
    <title>js01_Concatenacao.htm</title>
    <meta http-equiv="Content-Type" content="text/html; charset=iso-8859-1">
    <meta http-equiv="Content-Type" content="text/html; charset=utf-8">
    <meta charset="utf-8"/>
</head>

<body>
    <h3>Programa de Boas Vindas com Concatenação de campos!</h3>

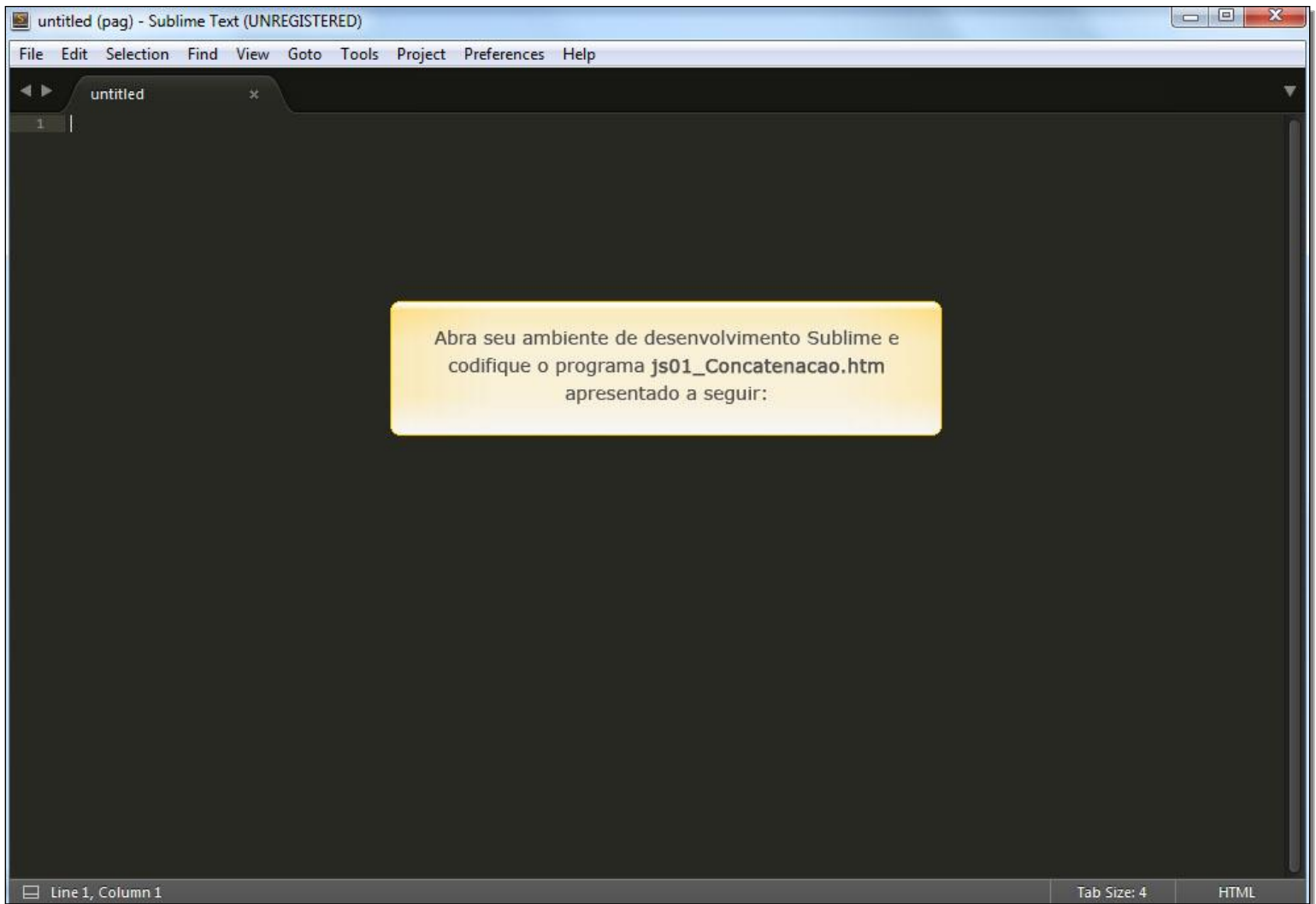
    <!-- Definição de Formulário -->
    <form name="FormConcatena" action=" " method="post">
        Digite o nome.....: <input type="text" name="f_nome" /><br/>
        Digite o sobrenome...: <input type="text" name="f_sobrenome" /><br/>
        <input type="button" name="btn_concatena" value="Concatenar" onclick="concatena()" />
        <input type="reset" name="btn_cancela" value="Cancelar" />
    </form>

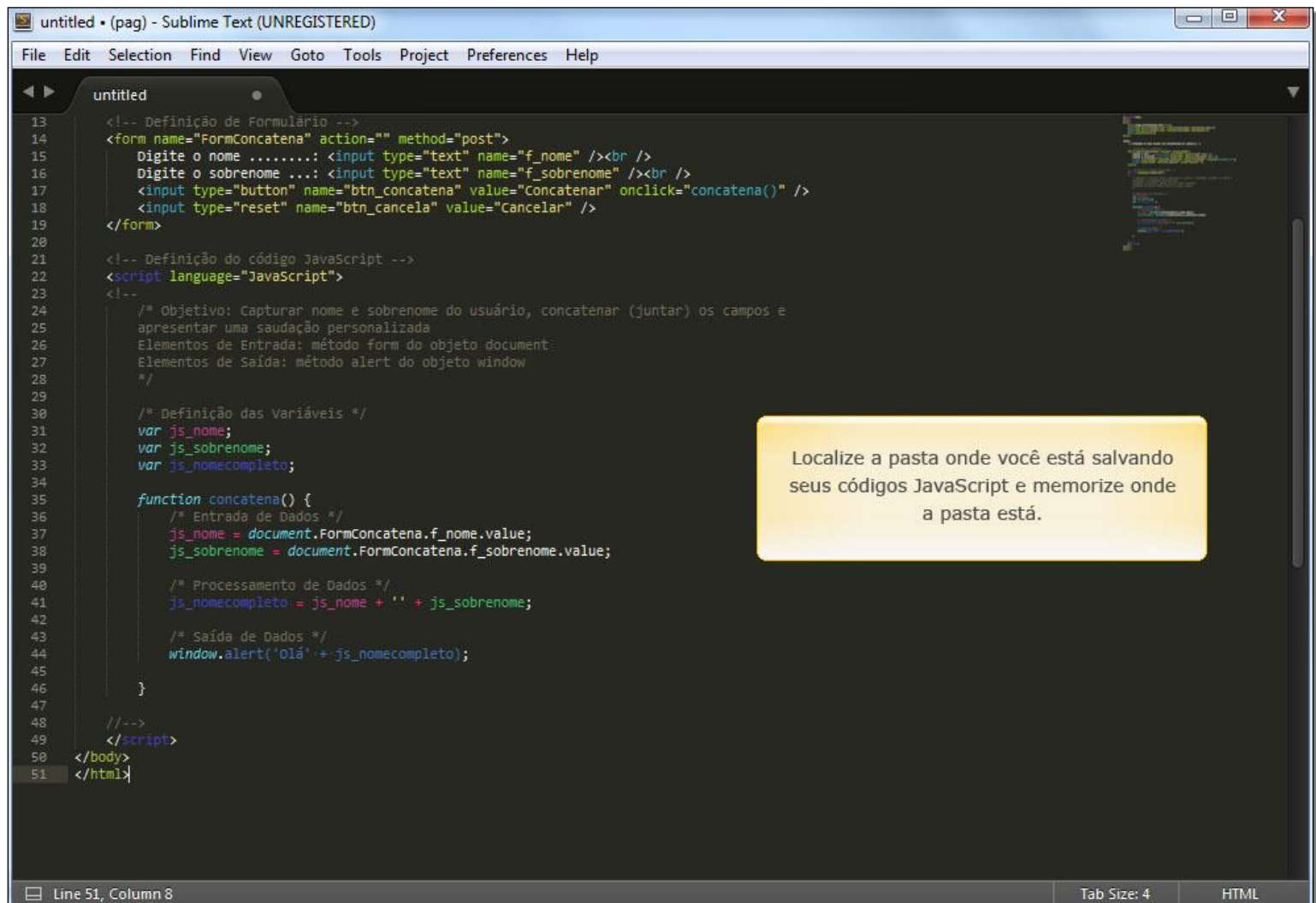
    <!-- Definição do código JavaScript -->
    <script language="javascript">
    <!--
        /*      Objetivo: Capturar nome e sobrenome do usuário, concatenar (juntar) os campos e
        apresentar uma saudação personalizada
        Elementos de Entrada: método form do objeto document
        Elementos de Saída: método alert do objeto window
        */

        /* Definição das Variáveis */
        var js_nome;
        var js_sobrenome;
        var js_nomecompleto;

        function concatena( ) {
```

```
/* Entrada de Dados */  
js_nome = document.FormConcatena.f_nome.value;  
js_sobrenome = document.FormConcatena.f_sobrenome.value;  
  
/* Processamento de Dados */  
js_nomecompleto = js_nome + ' ' + js_sobrenome;  
  
/* Saída de Dados */  
window.alert('Olá ' + js_nomecompleto);  
  
}  
//-->  
</script>  
</body>  
</html>
```





The screenshot shows the Sublime Text editor with a file named 'untitled'. The code is written in HTML and JavaScript. The HTML part defines a form with two text inputs for name and surname, a 'Concatenar' button, and a 'Cancelar' button. The JavaScript part defines a function 'concatena()' that captures the values of the inputs, concatenates them, and displays an alert with the result. A yellow callout box is present on the right side of the editor.

```
13 <!-- Definição de Formulário -->
14 <form name="FormConcatena" action="" method="post">
15     Digite o nome .....: <input type="text" name="f_nome" /><br />
16     Digite o sobrenome ...: <input type="text" name="f_sobrenome" /><br />
17     <input type="button" name="btn_concatena" value="Concatenar" onclick="concatena()" />
18     <input type="reset" name="btn_cancela" value="Cancelar" />
19 </form>
20
21 <!-- Definição do código JavaScript -->
22 <script language="JavaScript">
23 <!--
24     /* Objetivo: Capturar nome e sobrenome do usuário, concatenar (juntar) os campos e
25     apresentar uma saudação personalizada
26     Elementos de Entrada: método form do objeto document
27     Elementos de Saída: método alert do objeto window
28     */
29
30     /* Definição das Variáveis */
31     var js_nome;
32     var js_sobrenome;
33     var js_nomecompleto;
34
35     function concatena() {
36         /* Entrada de Dados */
37         js_nome = document.FormConcatena.f_nome.value;
38         js_sobrenome = document.FormConcatena.f_sobrenome.value;
39
40         /* Processamento de Dados */
41         js_nomecompleto = js_nome + ' ' + js_sobrenome;
42
43         /* Saída de Dados */
44         window.alert('Olá' + js_nomecompleto);
45     }
46
47     //-->
48 </script>
49 </body>
50 </html>
```

Localize a pasta onde você está salvando
seus códigos JavaScript e memorize onde
a pasta está.

Line 51, Column 8 Tab Size: 4 HTML

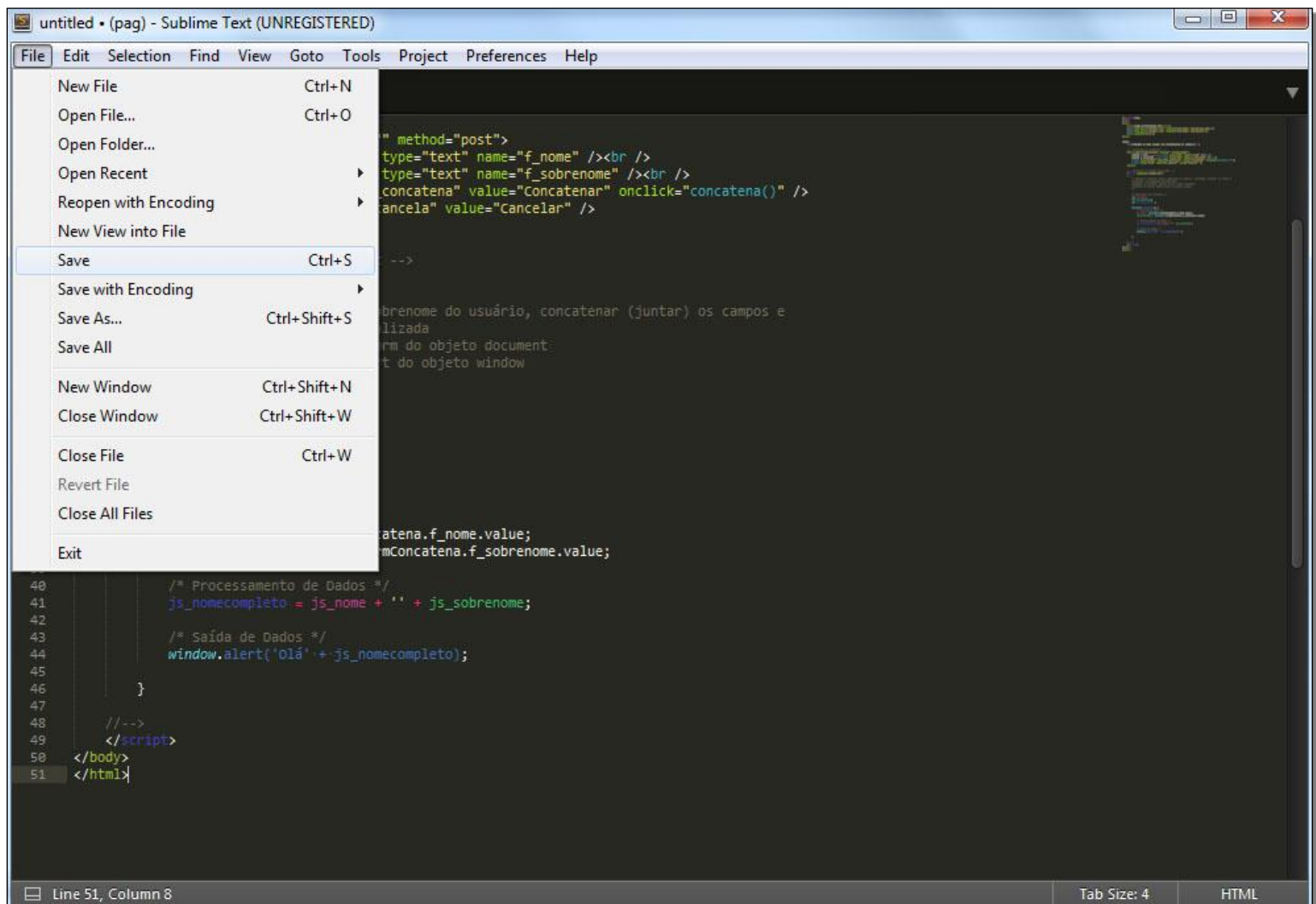
untitled • (pag) - Sublime Text (UNREGISTERED)

File Edit Selection Find View Goto Tools Project Preferences Help

```
13 <!-- Definição de Formulário -->
14 <form name="FormConcatena" action="" method="post">
15     Digite o nome .....: <input type="text" name="f_nome" /><br />
16     Digite o sobrenome ....: <input type="text" name="f_sobrenome" /><br />
17     <input type="button" name="btn_concatena" value="Concatenar" onclick="concatena()" />
18     <input type="reset" name="btn_cancela" value="Cancelar" />
19 </form>
20
21 <!-- Definição do código JavaScript -->
22 <script language="JavaScript">
23 <!--
24     /* Objetivo: Capturar nome e sobrenome do usuário, concatenar (juntar) os campos e
25     apresentar uma saudação personalizada
26     Elementos de Entrada: método form do objeto document
27     Elementos de Saída: método alert do objeto window
28     */
29
30     /* Definição das Variáveis */
31     var js_nome;
32     var js_sobrenome;
33     var js_nomecompleto;
34
35     function concatena() {
36         /* Entrada de Dados */
37         js_nome = document.FormConcatena.f_nome.value;
38         js_sobrenome = document.FormConcatena.f_sobrenome.value;
39
40         /* Processamento de Dados */
41         js_nomecompleto = js_nome + ' ' + js_sobrenome;
42
43         /* Saída de Dados */
44         window.alert('Olá' + js_nomecompleto);
45     }
46
47     //-->
48 </script>
49 </body>
50 </html>
```

Salve o programa como
js01_Concatenacao.htm
(com All Files *.*).

Line 51, Column 8 Tab Size: 4 HTML



The screenshot shows the Sublime Text editor interface. The 'File' menu is open, displaying options like 'New File', 'Open File...', 'Save', and 'Exit'. The background code is an HTML form with two text input fields for 'f_nome' and 'f_sobrenome', and a 'Concatenar' button. Below the form is a JavaScript script that concatenates the values of the two input fields and displays an alert. The status bar at the bottom indicates 'Line 51, Column 8', 'Tab Size: 4', and 'HTML'.

```
File Edit Selection Find View Goto Tools Project Preferences Help
New File Ctrl+N
Open File... Ctrl+O
Open Folder...
Open Recent
Reopen with Encoding
New View into File
Save Ctrl+S
Save with Encoding
Save As... Ctrl+Shift+S
Save All
New Window Ctrl+Shift+N
Close Window Ctrl+Shift+W
Close File Ctrl+W
Revert File
Close All Files
Exit

" method="post">
type="text" name="f_nome" /><br />
type="text" name="f_sobrenome" /><br />
concatena" value="Concatenar" onclick="concatena()" />
ancela" value="Cancelar" />

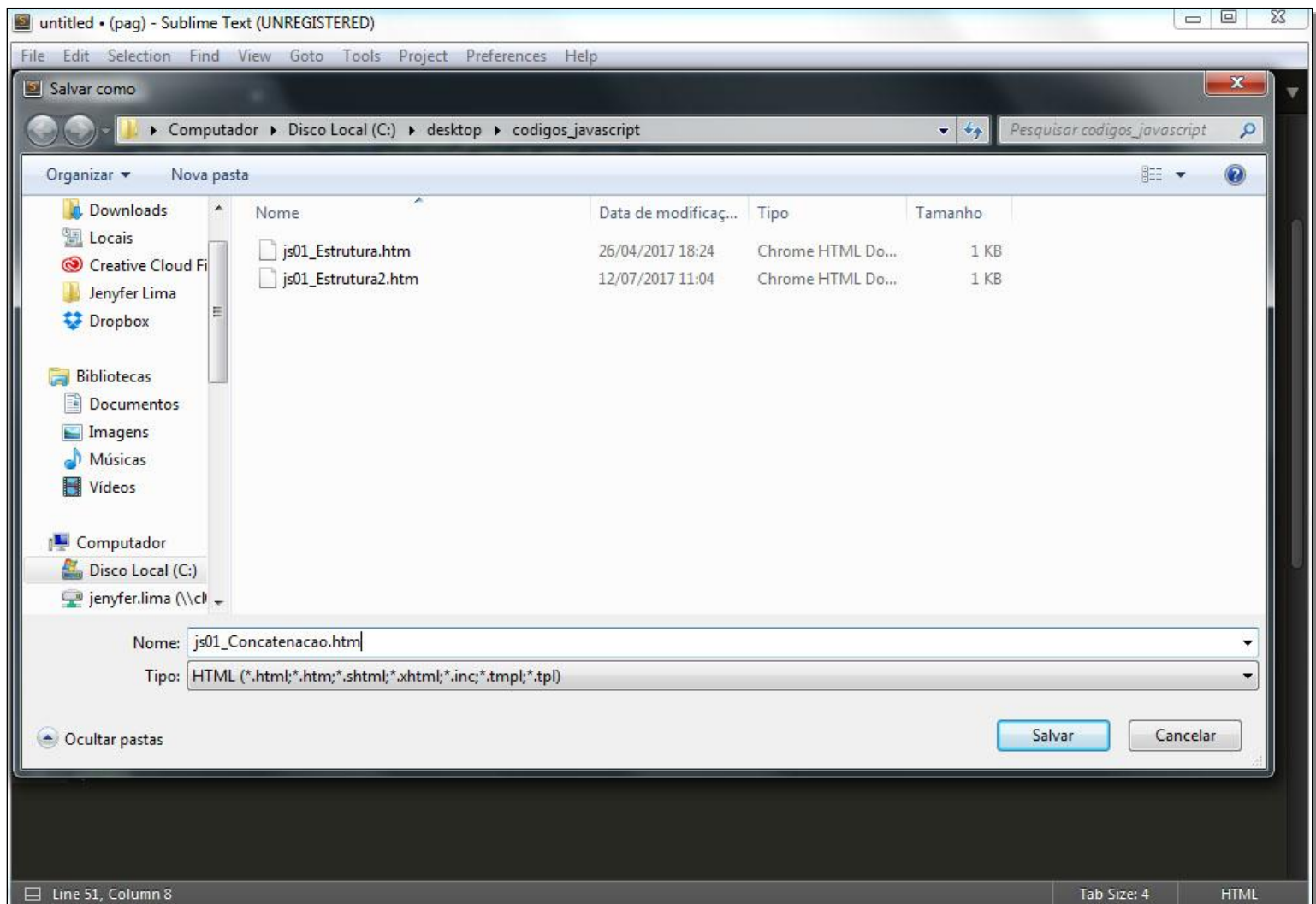
-->

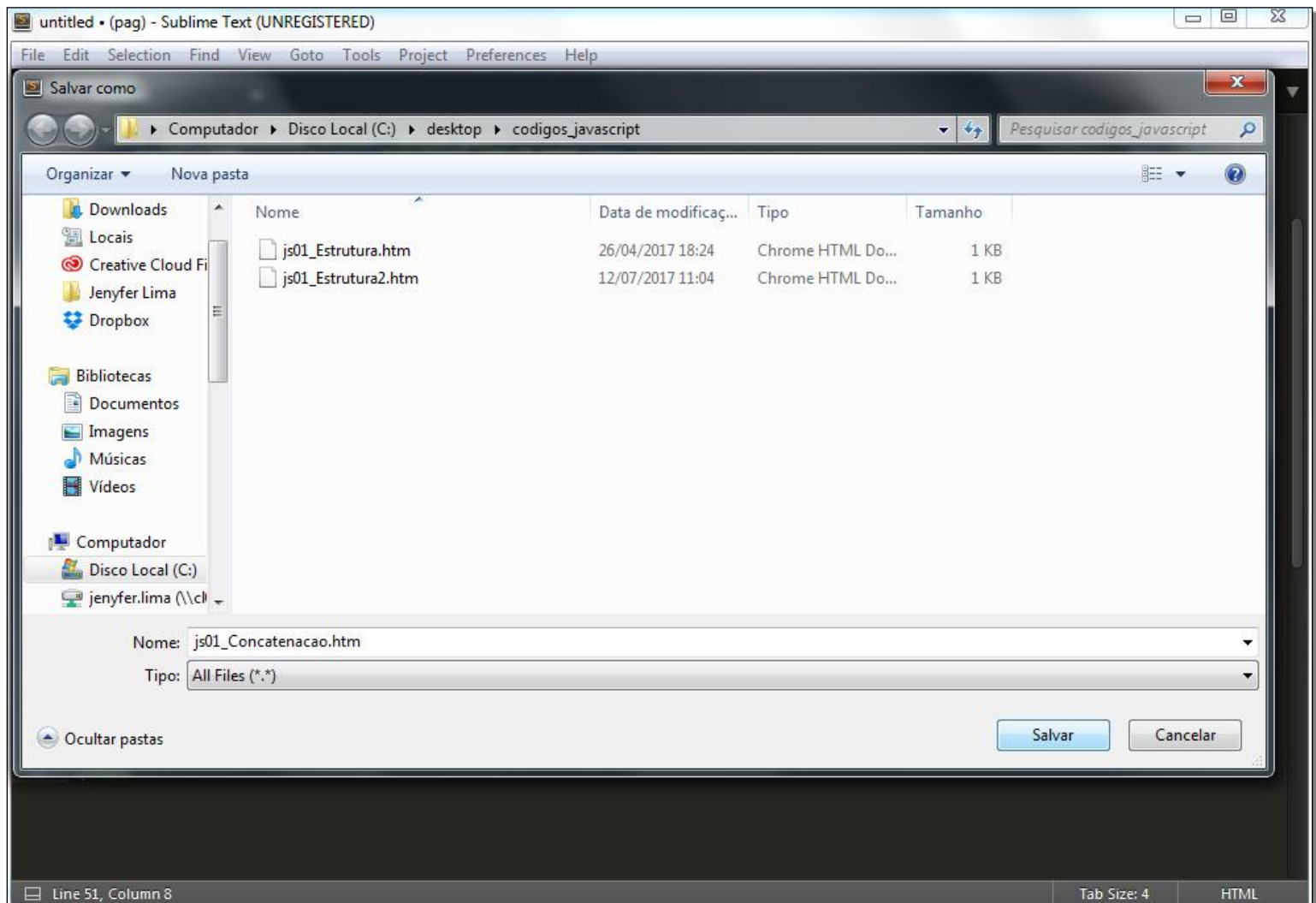
brenome do usuário, concatenar (juntar) os campos e
lizada
rm do objeto document
t do objeto window

atena.f_nome.value;
mConcatena.f_sobrenome.value;

40
41 /* Processamento de Dados */
42 js_nomecompleto = js_nome + ' ' + js_sobrenome;
43
44 /* Saída de Dados */
45 window.alert('Olá' + js_nomecompleto);
46
47 }
48
49 //-->
50 </script>
51 </body>
52 </html>
```

Line 51, Column 8 Tab Size: 4 HTML





```
C:\desktop\codigos_javascript\js01_Concatenacao.htm (pag) - Sublime Text (UNREGISTERED)
File Edit Selection Find View Goto Tools Project Preferences Help

js01_Concatenacao.htm *
13 <!-- Definição de Formulário -->
14 <form name="FormConcatena" action="" method="post">
15     Digite o nome .....: <input type="text" name="f_nome" /><br />
16     Digite o sobrenome ....: <input type="text" name="f_sobrenome" /><br />
17     <input type="button" name="btn_concatena" value="Concatenar" onclick="concatena()" />
18     <input type="reset" name="btn_cancela" value="Cancelar" />
19 </form>
20
21 <!-- Definição do código JavaScript -->
22 <script language="JavaScript">
23 <!--
24     /* Objetivo: Capturar nome e sobrenome do usuário, concatenar (juntar) os campos e
25     apresentar uma saudação personalizada
26     Elementos de Entrada: método form do objeto document
27     Elementos de Saída: método alert do objeto window
28     */
29
30     /* Definição das Variáveis */
31     var js_nome;
32     var js_sobrenome;
33     var js_nomecompleto;
34
35     function concatena() {
36         /* Entrada de Dados */
37         js_nome = document.FormConcatena.f_nome.value;
38         js_sobrenome = document.FormConcatena.f_sobrenome.value;
39
40         /* Processamento de Dados */
41         js_nomecompleto = js_nome + ' ' + js_sobrenome;
42
43         /* Saída de Dados */
44         window.alert('Olá' + js_nomecompleto);
45     }
46
47     //-->
48 </script>
49 </body>
50 </html>
51
```

Line 51, Column 8 Tab Size: 4 HTML