



UNIVERSIDAD DON BOSCO

INTEGRANTES:

- Josseline Esmeralda Martínez Hernández MH180422
- Denilson Emmanuel Chávez Cruz CC161302

MATERIA:

Diseño y Programación de Software Multiplataforma DPS941 G01T

ACTIVIDAD:

Sistema de gestión de proyectos

LINKS:

Video en Youtube: <https://www.youtube.com/watch?v=LPlYui30VD4>

Repositorio Github: https://github.com/JosselineMtnz/gestor_project.git

Funcionamiento:

Login

Iniciar Sesión

Ingresar

[¿No recuerdas tu contraseña? Cambiala acá](#)

[¿No tienes usuario? Regístrate acá](#)

Visualización de Proyectos

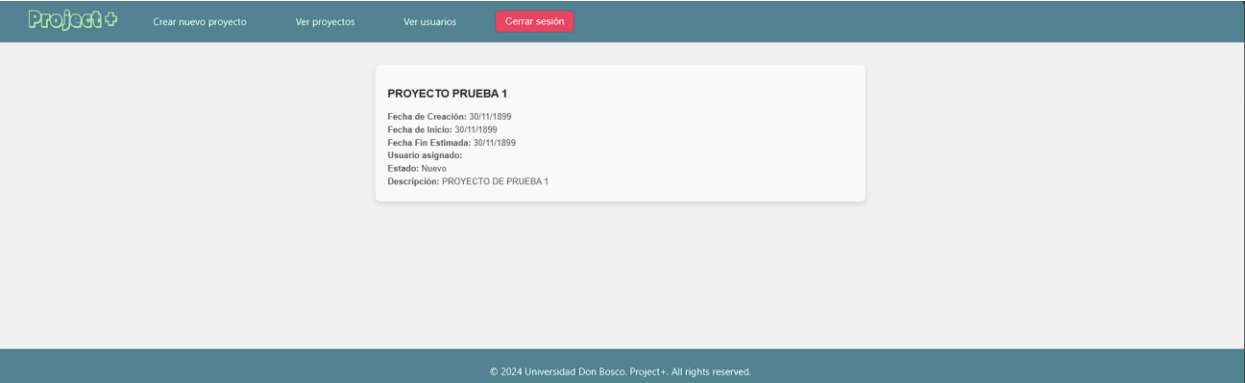
Project+

[Crear nuevo proyecto](#)[Ver proyectos](#)[Ver usuarios](#)[Cerrar sesión](#)

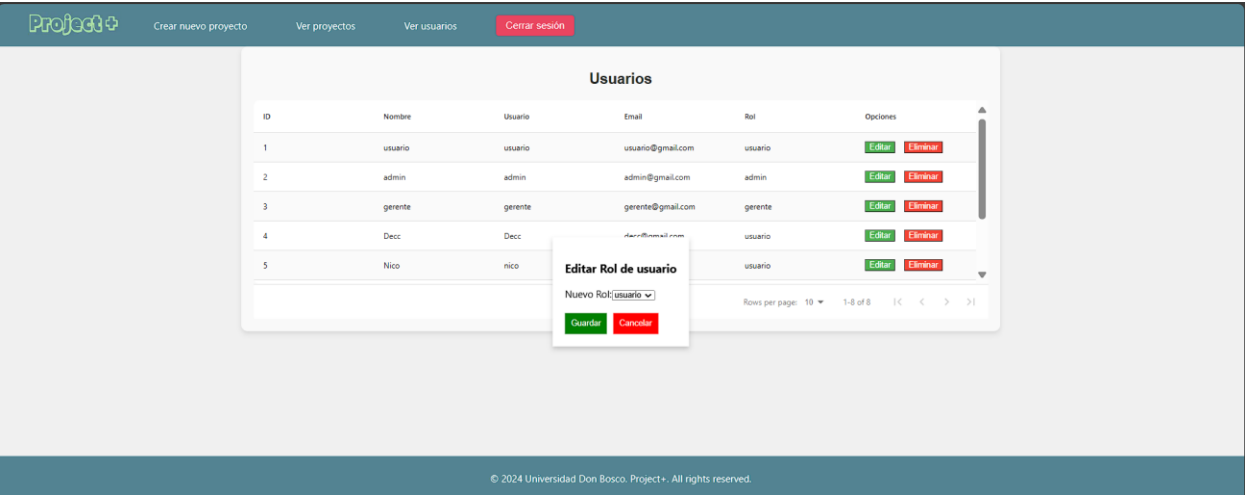
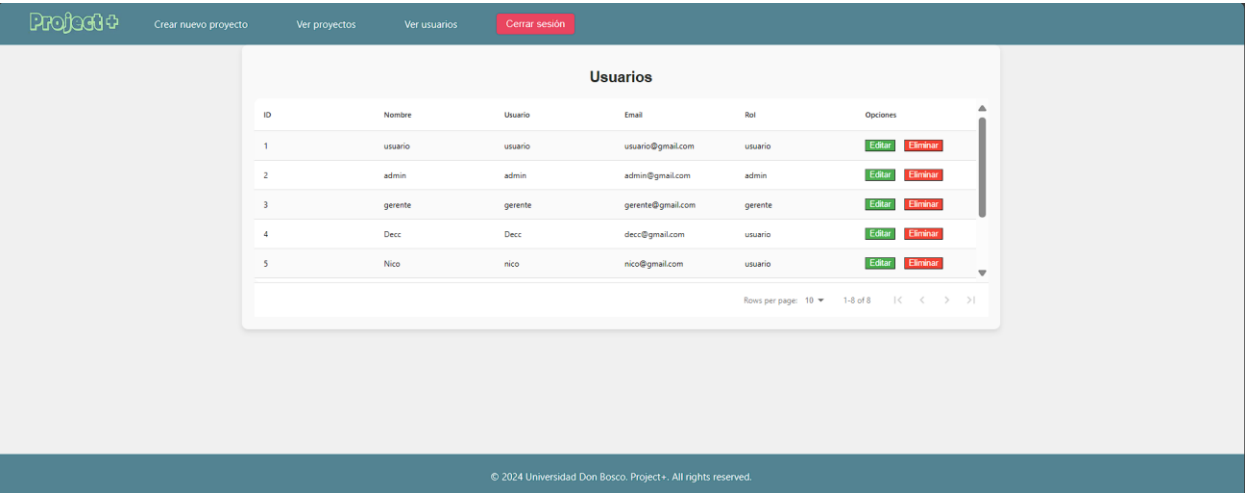
Proyectos					
ID	Nombre	Fecha de Inicio	Fecha Fin Estimada	Estado	Opciones
1	PROYECTO PRUEBA 1	30/11/1899	30/11/1899	Nuevo	Ver Detalles Eliminar
3	Prueba 2	9/10/2024	15/10/2024	Nuevo	Ver Detalles Eliminar
4	Proyecto 2	7/10/2024	9/10/2024	En desarrollo	Ver Detalles Eliminar
5	Proyecto 3	7/10/2024	14/10/2024	Nuevo	Ver Detalles Eliminar
7	Prueba del Video	6/10/2024	6/10/2024	Pruebas QA	Ver Detalles Eliminar

Rows per page: 101-5 of 5<<<>>>

© 2024 Universidad Don Bosco. Project+. All rights reserved.



Visualización de usuarios y asignación de roles



Project+

[Crear nuevo proyecto](#)[Ver proyectos](#)[Ver usuarios](#)[Cerrar sesión](#)

Usuarios

ID	Nombre	Usuario	Email	Rol	Opciones
1	usuario	usuario	usuario@gmail.com	usuario	Editar Eliminar
2	admin	admin	admin@gmail.com	admin	Editar Eliminar
3	gerente	gerente	gerente@gmail.com	gerente	Editar Eliminar
4	Decc	Decc	decc@gmail.com	usuario	Editar Eliminar
5	Nico	nico	nico@gmail.com	usuario	Editar Eliminar

Editar Rol de usuario

Nuevo Rol:

usuario

admin

usuario

gerente

[Guardar](#)

Rows per page: 101-8 of 8<<<>>>

© 2024 Universidad Don Bosco. Project+. All rights reserved.

Creación de Proyectos

Project+

[Crear nuevo proyecto](#)[Ver proyectos](#)[Ver usuarios](#)[Cerrar sesión](#)

Crear Proyecto

Nombre del Proyecto:

Prueba 24

Fecha de Inicio:

07/10/2024

Fecha Fin Estimada:

18/10/2024

Usuario Asignado:

Deyna

Descripción:

Prueba 24

[Crear Proyecto](#)

Si se ingresa con rol de gerente:

Visualiza los proyectos asignados:

Project+

[Crear Tareas](#)[Ver proyectos](#)[Cerrar sesión](#)

Proyectos

ID	Nombre	Fecha de Inicio	Fecha Fin Estimada	Estado	Opciones
4	Proyecto 2	7/10/2024	9/10/2024	En desarrollo	Ver Detalles
5	Proyecto 3	7/10/2024	14/10/2024	Nuevo	Ver Detalles
7	Prueba del Video	6/10/2024	6/10/2024	Pruebas QA	Ver Detalles

Rows per page: 101-3 of 3<<<>>>

© 2024 Universidad Don Bosco. Project+. All rights reserved.

Al ver detalles se presenta el proyecto con las tareas creadas por el gerente:

The screenshot shows the 'Project+' web application. The top navigation bar includes the logo, 'Crear Tareas', 'Ver proyectos', and a 'Cerrar sesión' button. The main content area displays 'Proyecto 2' with the following details: Fecha de Creación: 6/10/2024, Fecha de Inicio: 7/10/2024, Fecha Fin Estimada: 9/10/2024, Estado: En desarrollo, and Descripción: PProyecto 2. Below this is a section titled 'Tareas del Proyecto' containing two task cards. The first card, 'boton', is assigned to 'Luna', started on 6/10/2024, and has the comment 'Comentario: Boton'. The second card, 'Agregar boton terminado', is also assigned to 'Luna', started on 6/10/2024, and has the comment 'Comentario: Agrega el boton terminado'. Each task card includes an 'Eliminar Tarea' button.

The screenshot shows the 'Crear Tarea' form in the 'Project+' application. The form is titled 'Crear Tarea' and contains the following fields: 'Seleccionar proyecto:' with a dropdown menu showing 'Proyecto 2'; 'Nombre de la tarea:' with a text input field containing 'Tarea de prueba'; 'Fecha de Inicio:' with a date picker set to '07/10/2024'; 'Usuario Asignado:' with a dropdown menu showing 'Luna'; and 'Comentario:' with a text area containing 'Prueba'. A blue 'Crear Tarea' button is located at the bottom of the form.

Si se ingresa al rol de usuario:

The screenshot shows the user login screen in the 'Project+' application. The top navigation bar includes the logo and a 'Cerrar sesión' button. The main content area displays the text 'Bienvenido Usuario'. At the bottom of the page, there is a footer with the text '© 2024 Universidad Don Bosco. Project+. All rights reserved.'

Codigo:

Base en MySQL

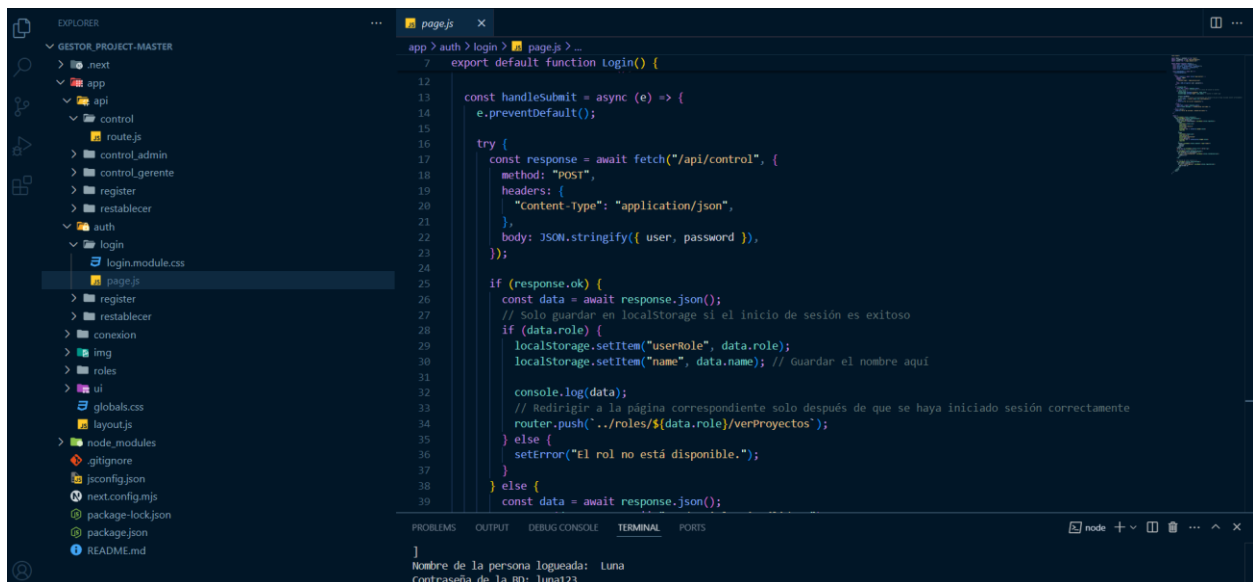
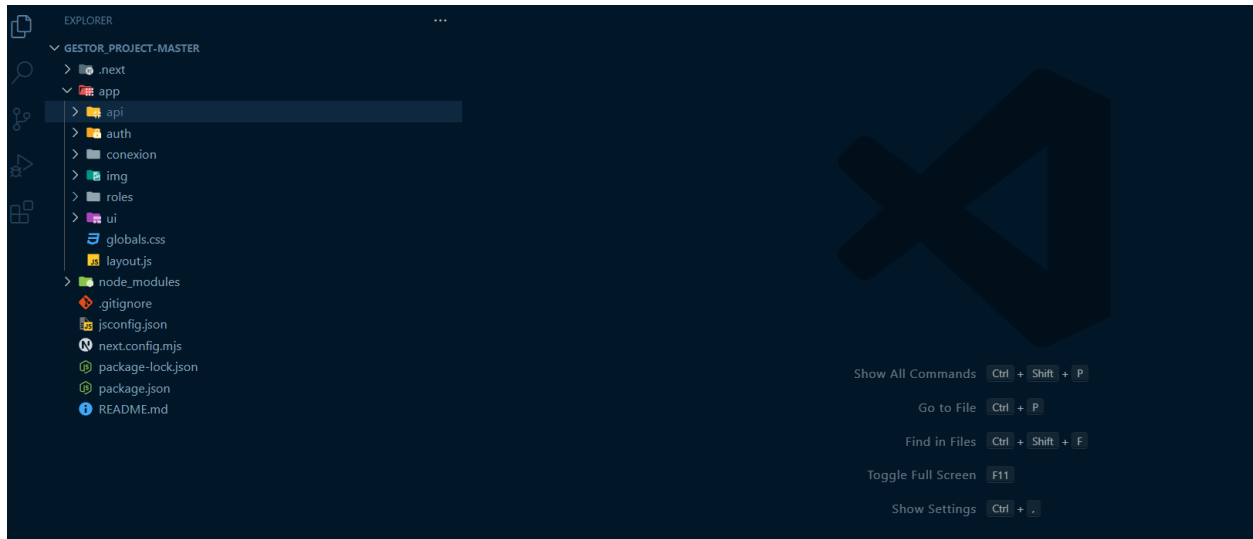
#	Nombre	Tipo	Cotejamiento	Atributos	Nulo	Predeterminado	Comentarios	Extra	Acción
<input type="checkbox"/>	1 id	int(11)			No	Ninguna		AUTO_INCREMENT	Cambiar Eliminar Más
<input type="checkbox"/>	2 name	varchar(200)	utf8mb4_general_ci		Sí	NULL			Cambiar Eliminar Más
<input type="checkbox"/>	3 user	varchar(200)	utf8mb4_general_ci		Sí	NULL			Cambiar Eliminar Más
<input type="checkbox"/>	4 password	varchar(200)	utf8mb4_general_ci		Sí	NULL			Cambiar Eliminar Más
<input type="checkbox"/>	5 email	varchar(200)	utf8mb4_general_ci		Sí	NULL			Cambiar Eliminar Más
<input type="checkbox"/>	6 role	varchar(100)	utf8mb4_general_ci		Sí	usuario			Cambiar Eliminar Más
<input type="checkbox"/>	7 estado	int(11)			No	1			Cambiar Eliminar Más

#	Nombre	Tipo	Cotejamiento	Atributos	Nulo	Predeterminado	Comentarios	Extra	Acción
<input type="checkbox"/>	1 id	int(11)			No	Ninguna		AUTO_INCREMENT	Cambiar Eliminar Más
<input type="checkbox"/>	2 nombre_tarea	varchar(255)	utf8mb4_general_ci		No	Ninguna			Cambiar Eliminar Más
<input type="checkbox"/>	3 nombre_proyecto	varchar(255)	utf8mb4_general_ci		No	Ninguna			Cambiar Eliminar Más
<input type="checkbox"/>	4 usuario_asignado	varchar(255)	utf8mb4_general_ci		Sí	NULL			Cambiar Eliminar Más
<input type="checkbox"/>	5 fecha_inicio	date			No	Ninguna			Cambiar Eliminar Más
<input type="checkbox"/>	6 comentario	text	utf8mb4_general_ci		Sí	NULL			Cambiar Eliminar Más
<input type="checkbox"/>	7 id_proyecto	int(11)			Sí	NULL			Cambiar Eliminar Más

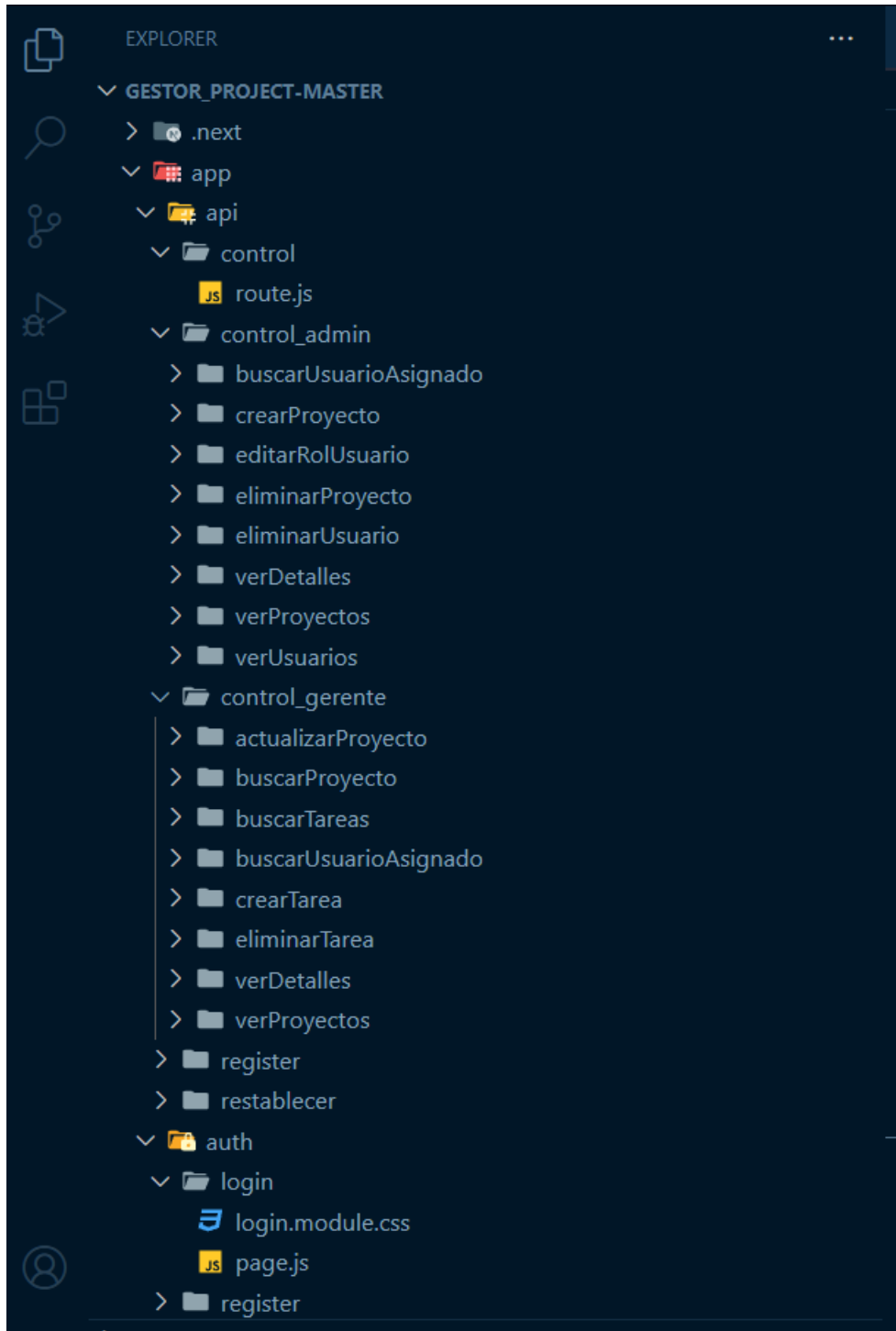
#	Nombre	Tipo	Cotejamiento	Atributos	Nulo	Predeterminado	Comentarios	Extra	Acción
<input type="checkbox"/>	1 id	int(11)			No	Ninguna		AUTO_INCREMENT	Cambiar Eliminar Más
<input type="checkbox"/>	2 nombre_proyecto	varchar(100)	utf8mb4_general_ci		Sí	NULL			Cambiar Eliminar Más
<input type="checkbox"/>	3 fecha_inicio	date			Sí	NULL			Cambiar Eliminar Más
<input type="checkbox"/>	4 fecha_fin_estimada	date			Sí	NULL			Cambiar Eliminar Más
<input type="checkbox"/>	5 fecha_fin_real	date			Sí	NULL			Cambiar Eliminar Más
<input type="checkbox"/>	6 descripcion	text	utf8mb4_general_ci		Sí	NULL			Cambiar Eliminar Más
<input type="checkbox"/>	7 estado	varchar(50)	utf8mb4_general_ci		Sí	Nuevo			Cambiar Eliminar Más
<input type="checkbox"/>	8 fecha_creacion	date			Sí	NULL			Cambiar Eliminar Más
<input type="checkbox"/>	9 usuario_asignado	varchar(255)	utf8mb4_general_ci		Sí	NULL			Cambiar Eliminar Más

Codigo en Visual Code:

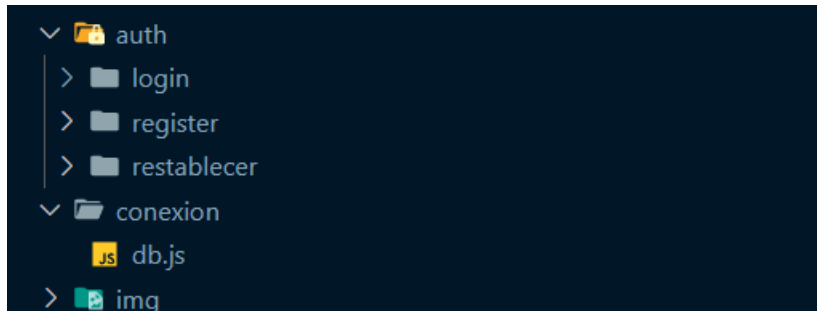
Estructura:



Estructura de las api Control:



Autenticación:



Roles y componentes estáticos:

