

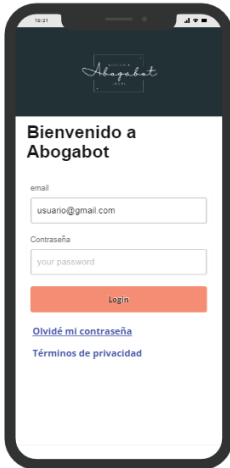
Diseño UX Abogabot

USUARIOS

Paso 1

CREACIÓN DE CUENTA

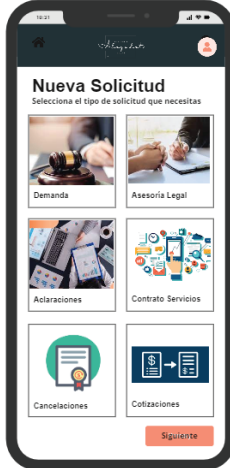
El cliente crea una cuenta en la plataforma



Paso 2

FORMULARIO

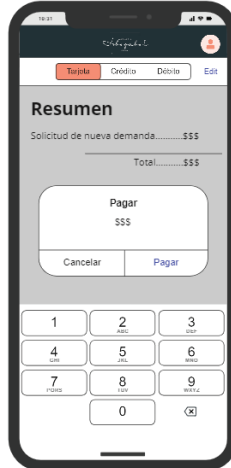
El cliente crea una nueva solicitud de demanda mediante un formulario para iniciar su proceso



Paso 3

PROCESO DE PAGO

Se manda al usuario al proceso de pago para finalizar la transacción



Paso 4

SEGUIMIENTO

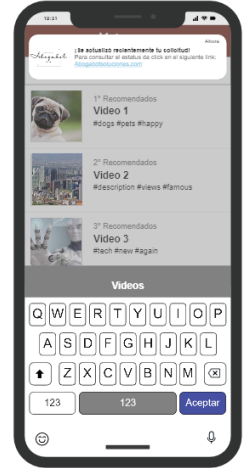
El cliente puede ver el seguimiento de cada una de las actualizaciones del proceso legal



Paso 5

CORREO NOTIFICACIÓN

Al usuario le llegan correos de notificación sobre el avance de su proceso

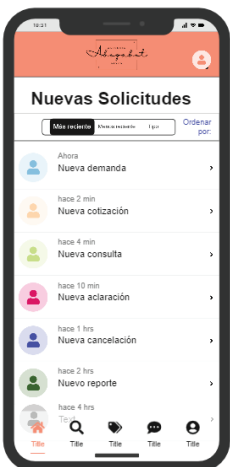


ADMINISTRADORES

Paso 1

NUEVA DEMANDA


Administrador recibe notificación de "nueva demanda"



Paso 2

PAGO

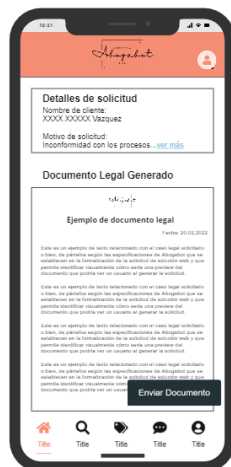
Administrador recibe pago y visualiza los ingresos recibidos



Paso 3

CREACIÓN DOCUMENTO

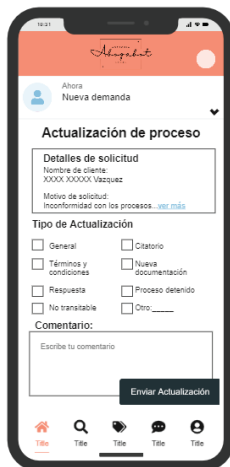
Se crea documento legal con datos del cliente para iniciar el proceso



Paso 4

ACTUALIZACIÓN PROCESO LEGAL

Administrador actualiza el proceso de demanda y agrega comentarios



PALETA DE COLORES

RGB: 255, 255, 255
CMYK: 0, 0, 0, 0
HSB: 0, 0, 100
#FFFFFF

RGB: 255, 142, 114
CMYK: 0, 44, 55, 0
HSB: 12, 55, 100
#FF8E72

RGB: 37, 50, 55
CMYK: 33, 9, 0, 78
HSB: 197, 33, 22
#253237