

## **Club rueda con rueda**

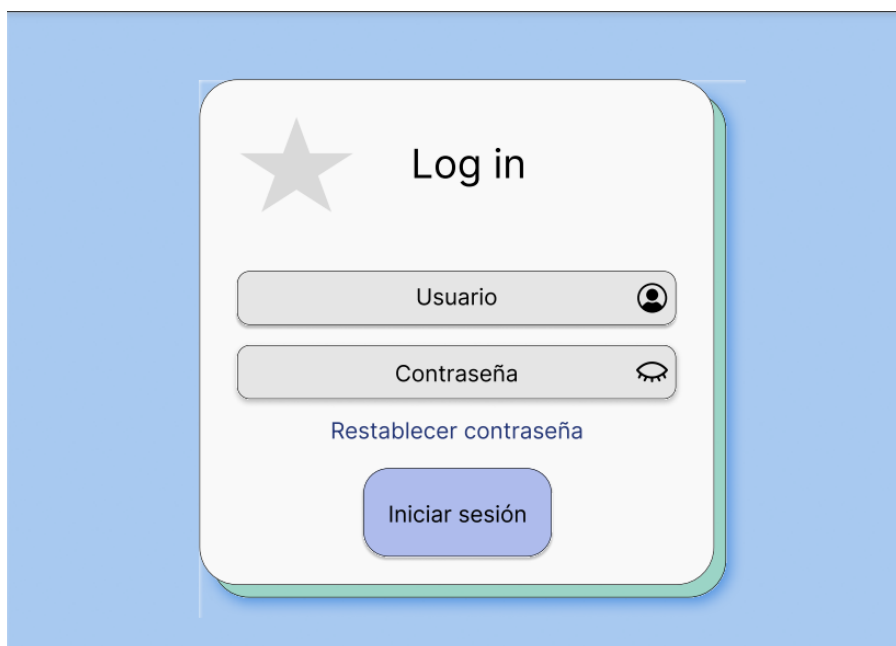
Miembros:

**Joaquín Toscano**

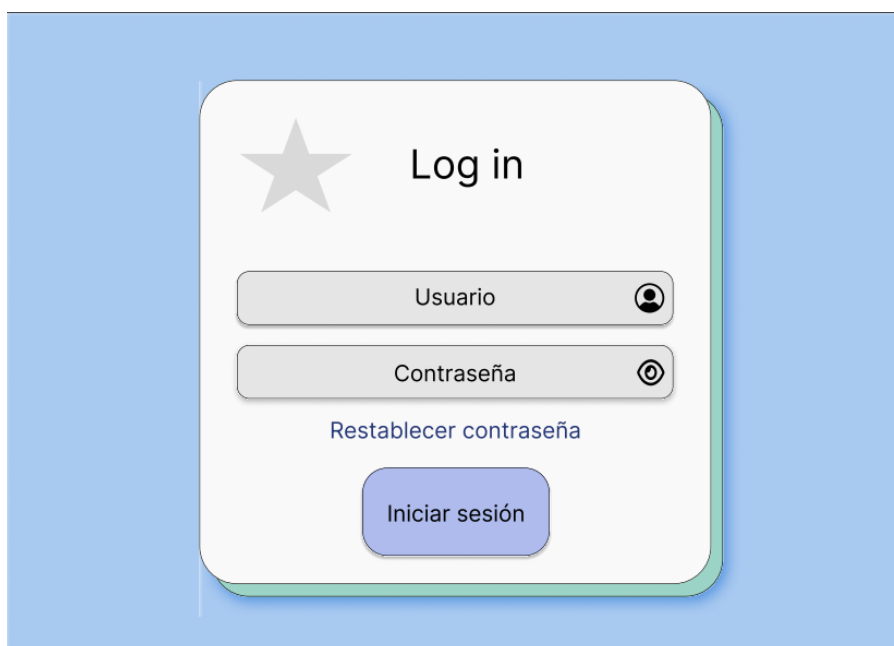
**Jaime Rodríguez**

**Álvaro Villar**

## Login:



A sketch of a login form on a light blue background. The form is a white rounded rectangle with a grey star icon in the top left. To the right of the star is the text "Log in". Below the star and title are two input fields. The first field is labeled "Usuario" and has a person icon on the right. The second field is labeled "Contraseña" and has an eye icon on the right. Below the password field is a link that says "Restablecer contraseña". At the bottom of the form is a blue button with the text "Iniciar sesión".



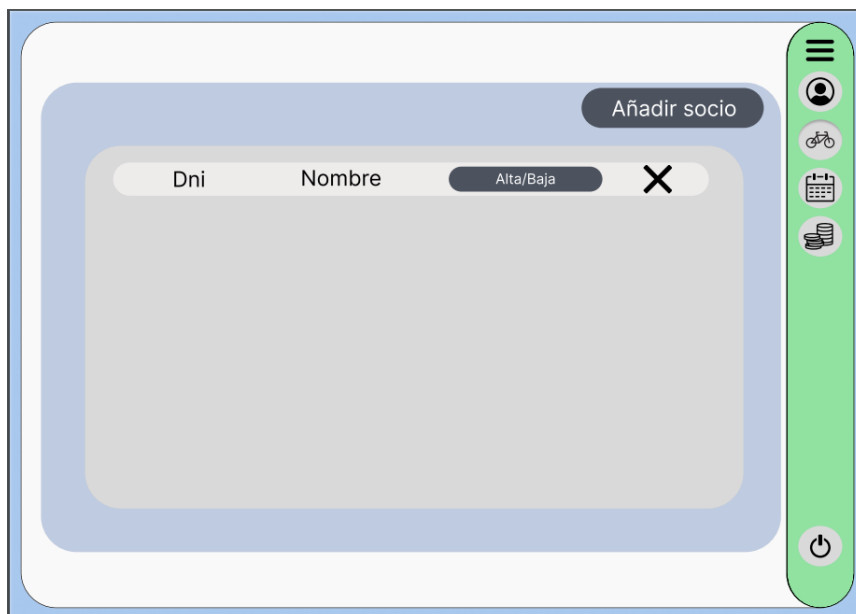
A second sketch of the login form, identical to the first one. It features a grey star icon, the text "Log in", input fields for "Usuario" (with a person icon) and "Contraseña" (with an eye icon), a "Restablecer contraseña" link, and a blue "Iniciar sesión" button.

El login es en resumen para que el usuario/administrador/gestor inicie sesión con un botón (que en nuestro caso es un ojo que se abre y cierra) que cambiará de un JPasswordField a un JTextField para mostrar lo escrito en el campo y un JLabel que será para restablecer la contraseña que mandará un mensaje al administrador y te cambiará la contraseña.



## Admin:

Si entramos como administrador nos cargará la ventana de socios para modificarlo y al lado un menú desplegable por si queremos ir a la ventana de Eventos o la de ventas.



Si clicamos en Añadir socio nos abrirá un JDialog y rellenaremos sus datos y guardaremos en la base de datos para luego mostrarlo en la lista (esto también sucede con los eventos)

Datos de socio 1

Nombre:	Nombre genérico
Apellidos:	Apellidos genéricos
DNI:	123456789X
Dirección:	Avda. falsa nº 123
Contraseña:	*****

[Restablecer contraseña](#)



Generar evento

Nombre evento Plazas X

El fondo será la ventana anterior  
Esta página será tanto para añadir un evento como para repetirlo o consultarlo

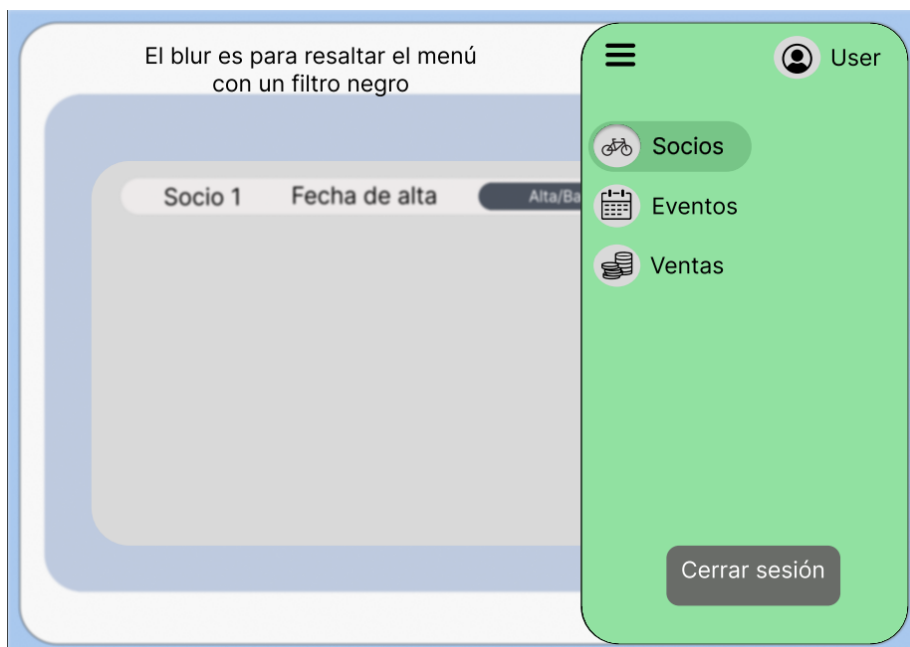
Datos del evento

Nombre:	Carrera
Fecha:	01/01/9999
Nº de plazas:	99
Nº de apuntados:	0

Modificar evento Repetir evento

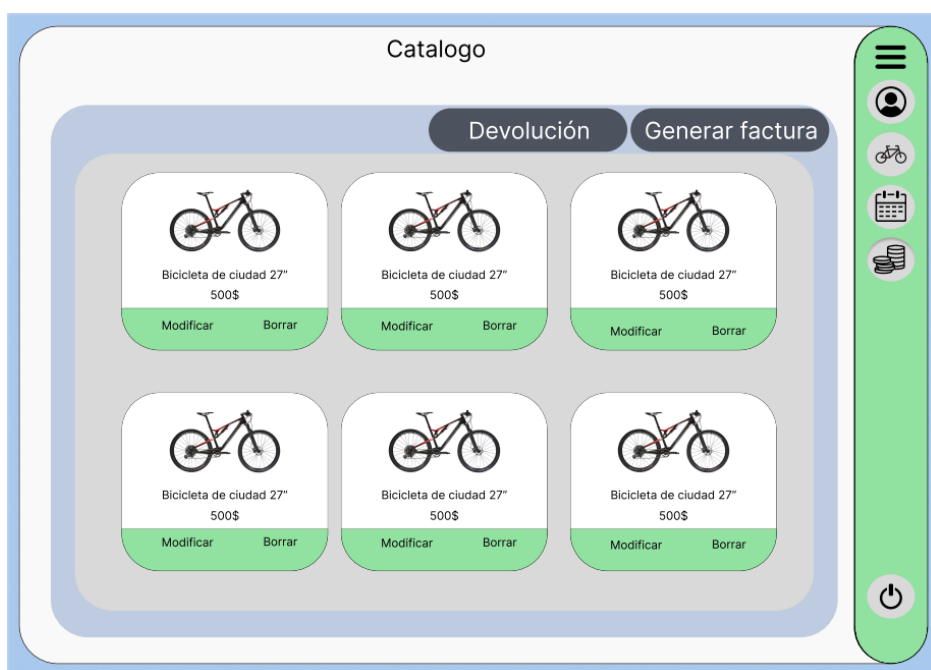


Este menú con blur es el mismo para admin como socio para poder elegir qué ventana estar



En la ventana para ver los datos de un evento tendremos la opción de modificarlo o de repetirlo.





## Socio:

En la ventana principal del socio nos saldrán los próximos eventos y si clicamos en su nombre podremos ver sus datos.





## Gestoría:

Y ya en la ventana de gestoría solo podremos ver los informes y descargarlos

