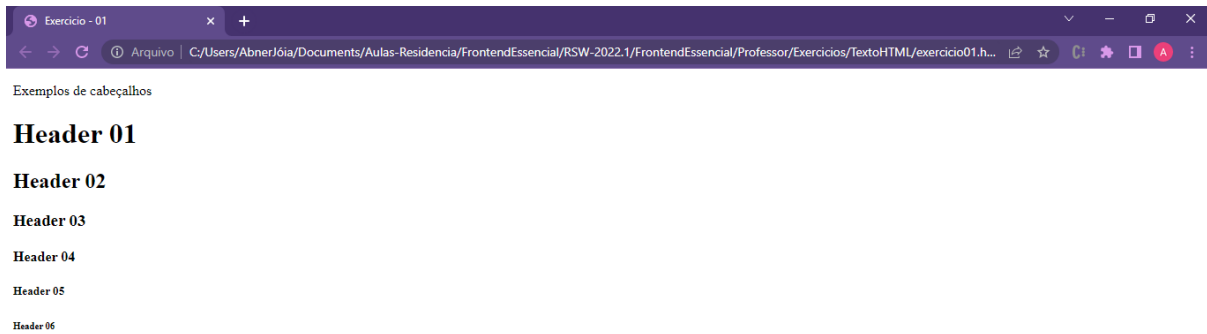
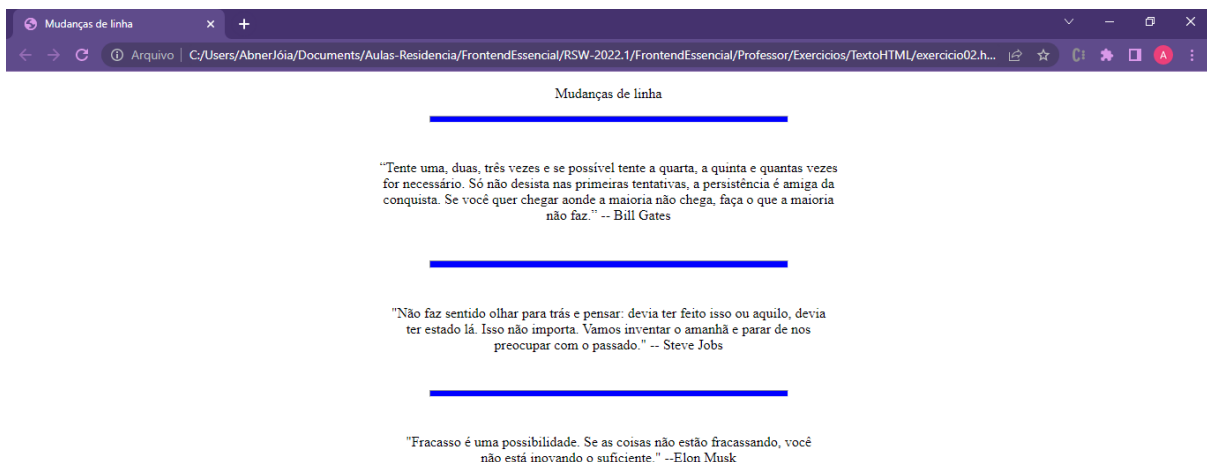


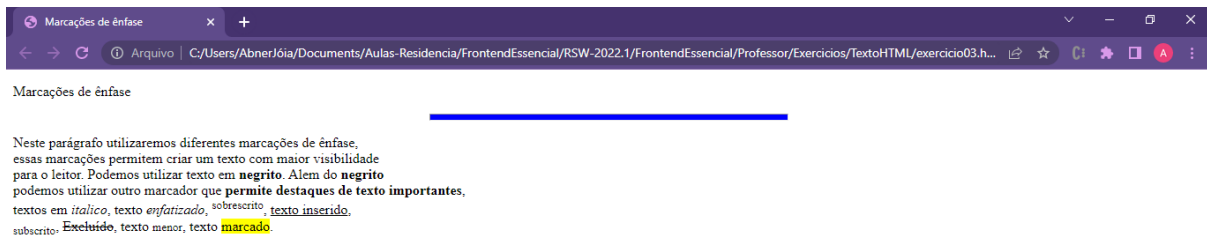
- 1) Usamos uma tag em HTML para definir títulos e subtítulos. Crie uma página capaz de reproduzir o resultado abaixo utilizando esta tag.



- 2) Vamos treinar quebra de linha e alinhamento de texto. Crie uma página capaz de reproduzir o resultado abaixo.



- 3) Marcações de texto. Utilizamos para dar ênfase a uma palavra em meio a um texto e ajuda a criar uma leitura mais confortável para o usuário. Utilizando marcações de ênfase, crie uma página capaz de reproduzir o resultado abaixo.



- 4) Importando imagens. Crie uma página capaz de reproduzir o resultado abaixo.



- 5) Alinhamento de imagens e textos. Crie uma página capaz de reproduzir um resultado aproximado ao modelo abaixo. Use o atalho lorem para gerar um texto lorem ipsum. Exemplo: lorem20*2

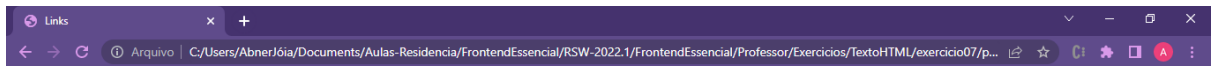


- 6) Trabalhando com listas. Utilizando listas crie uma página com o layout abaixo.



- 7) Links externos e links internos (Navegação). Crie 3 páginas onde seja possível avançar para as próximas páginas e voltar para as páginas anteriores, a última página deve ter a opção de retornar para a primeira página. Em cada página deve conter um link que direciona para a receita do bolo em algum site de receitas. Utilize `target="_blank"` para abrir em uma nova aba.





Receitas de bolo



Informações

- Bolo de cenoura
- Preparo: 70 min
- Rendimento: 15 Porções
- [Acessar Receita](#)

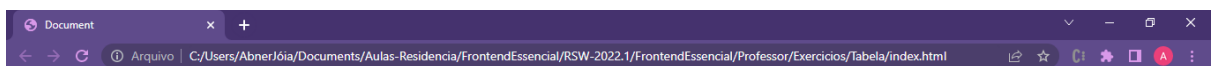
[Receita anterior](#) | [Inicio](#)

- 8) Utilizando HTML e CSS desenvolva a tabela abaixo
Logo Serratec:



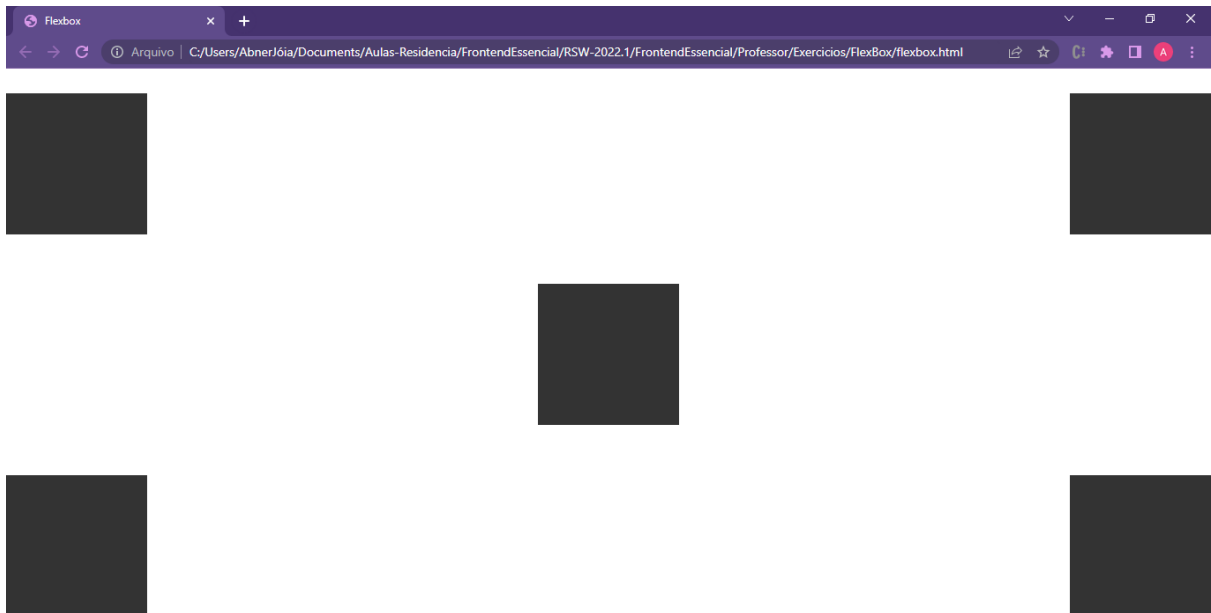
Ícone Computador:

<https://cdn-icons-png.flaticon.com/512/1687/1687557.png>

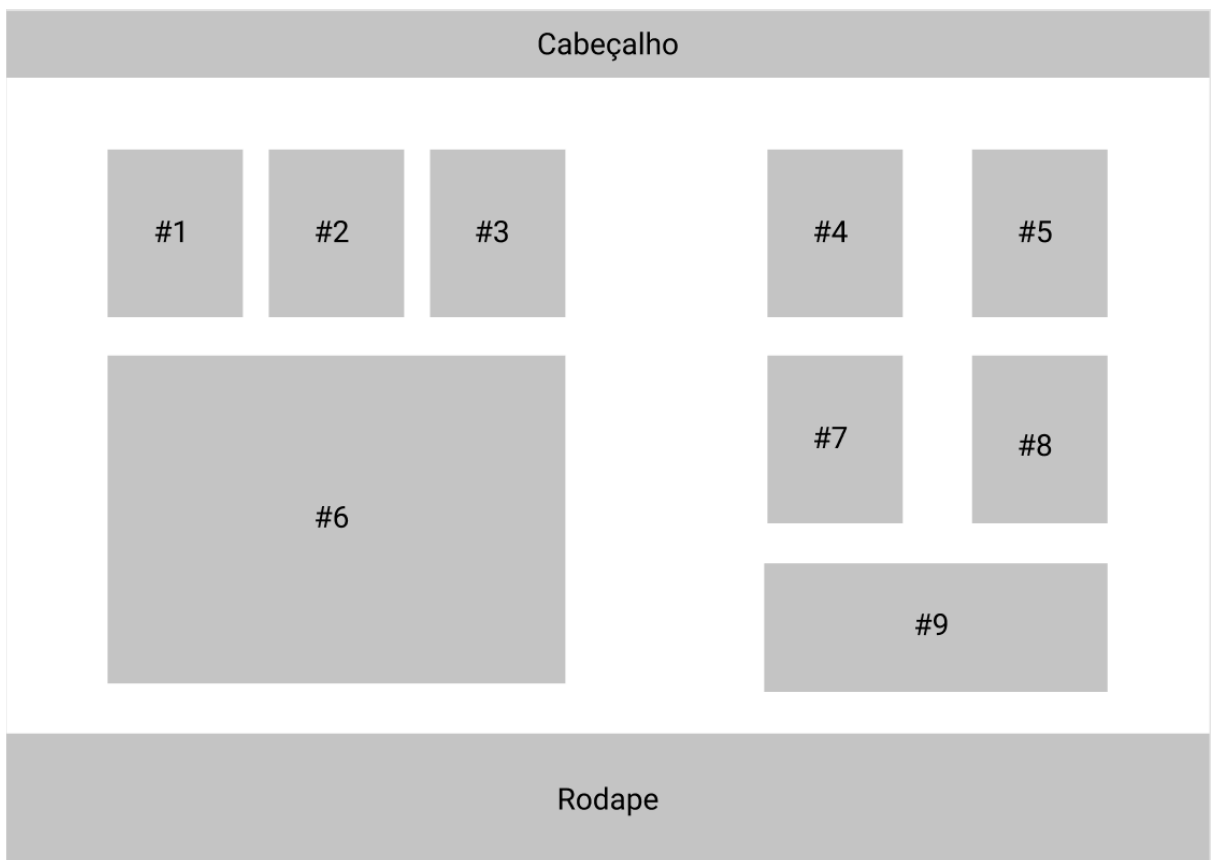


			
	PEDIDO DE COMPRA		
	Data: 13/10/2021		
Cliente:	Abner Jóia	Contato:	(24) 2222-7454
Email:	abnerjoia@gmail.com	Telefone:	(24) 2255-2314
Descrição do Produto	Valor	Qtde.	Valor Total
IPAD PRO	R\$ 4.999,00	1	R\$ 4.999,00
Notebook Dell Vostro	R\$ 7.850,00	1	R\$ 7.850,00
Cartão de memoria 1TB	R\$ 59,90	3	R\$ 179,70
Kit Teclado e Mouse	R\$ 129,90	2	R\$ 259,80
Bala 7Belo	R\$ 0,10	10	R\$ 1,00
Valor total da compra:			R\$ 13.289,50

9) Layout - (Flexbox) - Utilizando <div> e conceitos de flex-box, desenvolva o layout abaixo



10) Layout - (Flexbox) - Utilizando <div> e conceitos de flex-box, desenvolva o layout abaixo.



11) Formulário - Desenvolver o formulário abaixo aplicando a cada campo seu tipo de input mais adequado e realizando a inclusão de atributos de validação como “required”.

Meu Formulário

Arquivo | C:/Users/AbnerJóia/Documents/Aulas-Residencia/FrontendEssencial/RSW-2022.1/FrontendEssencial/Professor/Exercicios/Formulario/index.html

Formulário de Cadastro

Nome

Sobrenome

Data Nascimento
dd/mm/aaaa

E-mail

Telefone
24 98856-2565

CPF

Tecnologia de preferência
☒ HTML ☐ CSS ☐ Javascript

Área de atuação
Front-end

Nome de Usuário

Senha