

SISTEMA DE ESTOQUE

Líder: Caio Vitor

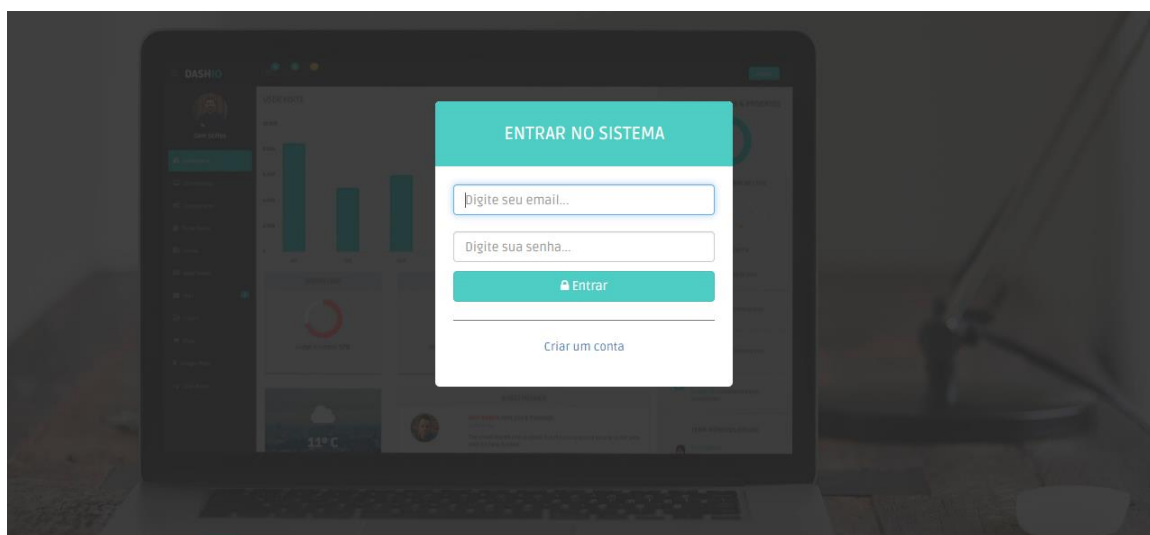
EEEEP José Maria Falcão

Sumário

1 LOGIN.....	3
2 INCLUDES	4
3 PAGINA PRINCIPAL	6
4 PÁGINA USUÁRIO	7
5 PÁGINA RELATÓRIO.....	8
6 PÁGINA DE ADMINISTRAÇÃO	9
6 PÁGINA DE ADMINISTRAÇÃO	10

1 LOGIN

No campo de login o usuário acessará sua conta por meio de seu e-mail e senha já cadastrados, o sistema usará níveis de usuários, sendo eles o administrador, e os outros usuários comuns. O administrador poderá apagar algum usuário como mudar seu nível de acesso.



Nessa página ele terá o campo **"Criar uma conta"** onde ele será direcionado para a seguinte página:

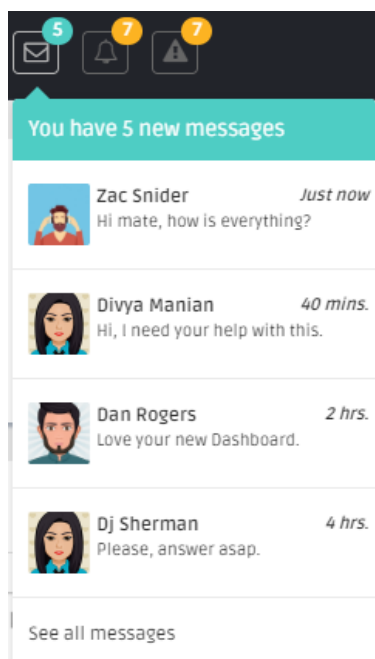


Nessa página ele apenas criará uma conta para ter acesso ao sistema, todos os campos de inserção de dados são obrigatórios. No entanto, isso não significa que ele já entrara para o sistema, pois uma mensagem será exibida **"Solicite acesso ao administrador"** somente quando ele tiver acesso ele poderá entrar para o sistema.

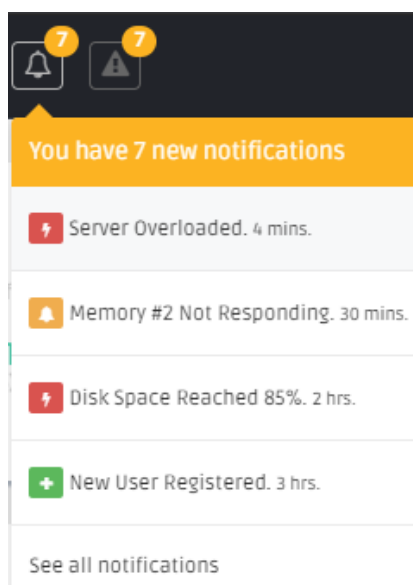
2 INCLUDES



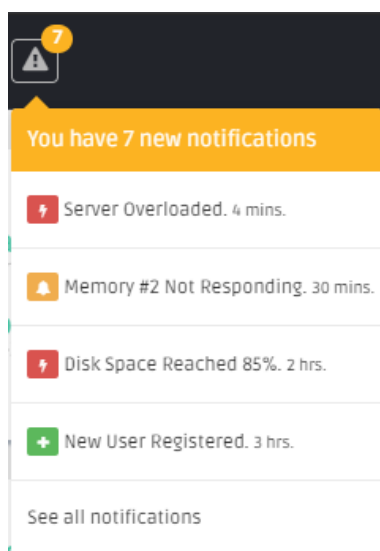
Nessa parte do menu era poderá sair no botão, que sugestivamente se chama “Sair”. Mas também há três objetos importantes:



Nesse campo ele poderá ver mensagens deixadas por outros usuários que utilizam o sistema. Sendo mensagens publicas que odera ser vistas por todos os usuarios do sistmas



Já nesse ele receberá alertas de lembretes deixados por o próprio usuário



Nesse campo de alerta, o usuário será alertado quando um determinado produto estiver no seu limite de quantidade determinado pelo usuário.



Nesse menu, o usuário poderá acessar as páginas de administração do estoque, além de acessar seu perfil, onde poderá alterar seus dados, como, também, o usuário administrador, poderá acessar a página configuração para alterar algum usuário, como dar acesso aos novos. Durante o uso do sistema ele poderá fechar o menu, para ter uma melhor visualização da página acessada.

3 PAGINA PRINCIPAL

ALMOXARIFADO

Sair

E-mail
2018info07@gmail.com

Telefone
(85) 9-9187-3201

JMF

Contrary to popular belief, Lorem Ipsum is not simply random text. It has roots in a piece of classical Latin literature from 45 BC.

AVISO PARA OS USUÁRIOS

O que você precisa lembrar?

Publicar

+ RETIRADOS

10

RETIRADA DE PINCÉIS

Bem Vindo ao Sistema de Estoque!

Gerencie a entrada e saída de produtos do estoque da EEEP José Maria Falcão

ATIVIDADES RECENTES

ULTIMOS USUÁRIOS

Nessa página o usuário irá ter informações importantes a respeito da instituição EEEP José Maria Falcão, mais em nota-se a presença de um input abaixo de “AVISO PARA USUÁRIO”, sugestivamente, o usuário mandará mensagens para outros que usam o sistema. Além disso, o campo “+ RETIRADOS” será exibido os produtos que mais foram retirados no último dia . No momento que entrar no home.php do sistema, ele receberá uma mensagem de Boas Vindas para o sistema.

Ainda na página principal.php ele verá:

ATIVIDADES RECENTES

ÚLTIMA HORA
Retirada de 5 pincéis

ÚLTIMO DIA
Cadastro de um novo usuário

ÚLTIMA SEMANA
Retirada de 5 unidades de detergente

ULTIMOS USUÁRIOS

LEMBRETE

O que você precisa lembrar?

Publicar

© Copyrights ALMOXARIFADO
Sistema de autoria dos alunos do informática2018

Nesse campo o usuário terá acesso as últimas atividades, em nível de usuário comum, realizadas pelos usuários. Como também as últimas pessoas que acessaram o sistema, além disso, é no input “LEMBRETE” que ele adicionará algum lembrete para o próprio usuário.

4 PÁGINA USUÁRIO

Nessa página o usuário vê suas informações adicionadas quando cadastrado, mas também ele poderá alterá-las.


E-mail
2018info07@gmail.com

Telefone
(85) 9-9167-3201

Secretária Geral
Função

JMF
Main Administrator

Contrary to popular belief, Lorem Ipsum is not simply random text. It has roots in a piece of classical Latin literature from 45 BC.



EDITAR INFORMAÇÕES

Nome

Foto do Perfil

Escolher arquivo

Nenhum arquivo selecionado

E-mail

Telefone

CPF

ffff-fff--

Digite sua senha

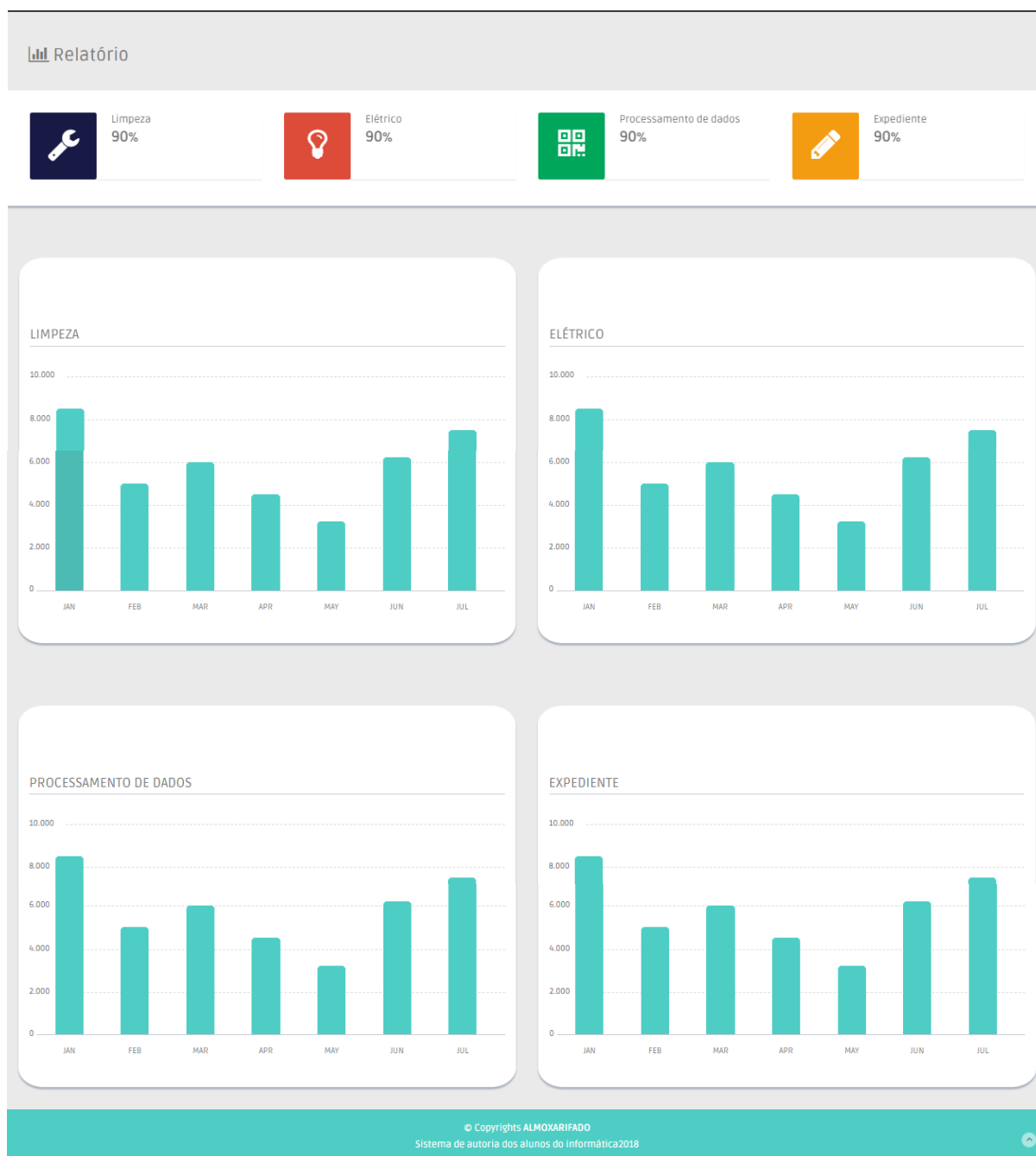
Confirme sua senha

Atualizar

© Copyrights ALMOXARIFADO
Sistema de autoria dos alunos do informática2018

5 PÁGINA RELATÓRIO

Essa página é de extrema importância para a administração do sistema, pois aqui é gerado os relatórios gerais do sistema, principais produtos que saiu no mês, porcentagem geral do estoque dividido pelas categorias, programar essa parte configura-se um grande desafio.






6 PÁGINA DE ADMINISTRAÇÃO

Existem mais 3 páginas similares a essas onde os usuários controlarão a entrada e saída dos produtos, as ações que poderão ser realizadas é “NOVO”, “DELETAR” “RETIRAR” e “EDITAR”, à partir desses o usuário poderá, adicionar um novo adicionar um novo produto, deletar um registro, retirar alguma quantidade de um registro, ou editá-lo, respectivamente.

> Processamento de dados

[+ Novo](#)Mostrando registros por páginaSearch:

Nome	Quantidade	Deletar	Retirar	Editar
Pendrive	5			

Mostrando página 1 de 1

[Previous](#) [1](#) [Next](#)

7 PÁGINA DE CONFIGURAÇÃO

Essa página é única para o administrador, ele irá excluir e editar os dados de um usuário, também poderá mudar seu nível de acesso.

EDITAR ACESSO

Mostrando 10 registros por página

Search:

	Nome	Status	Excluir	Editar
	Werbesson Falcão	Diretor		

Mostrando página 1 de 1

Previous

1

Next

