

Film-E

☰ README.md



Film-E [↗](#)

Wireframe [↗](#)

El Wireframe se ha realizado con Excalidraw.

EXCALIDRAW

Paleta de Colores [↗](#)

Paleta completa

COLOURS

- Colores de la web

#151515 #C2C2C2 #F1F1F1 #3DA6FC

- Colores de las valoraciones

#21CC78 #FF2853 #F7FB39

Tipografía [↗](#)

1. Poppins

- Categorías
- Títulos
- Botones
- Nombres de usuario

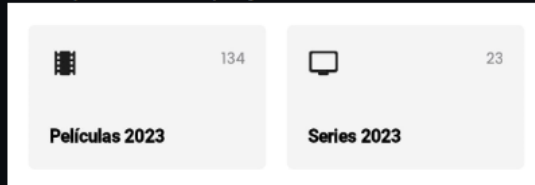
2. Roboto

- Descripciones
- Textos
- Comentarios

Justificación de decisiones de diseño [↗](#)

- Wireframe

- Se ha elegido un diseño sencillo y minimalista para que el usuario se centre en la información que le interesa, que son los contenidos audiovisuales y sus valoraciones, además de una interfaz basada en cajas que contendrán las listas creadas por el usuario, las cuales tendrán un título, descripción(opcional) y un icono que las identifique, junto con el número de elementos que contengan.




- Paleta de colores

- Se ha elegido una paleta de colores que se adapte a la temática de la web, que es el cine. Por ello, se ha elegido una paleta de colores que recuerde a las salas de cine, con colores oscuros y claros. Esta decisión nos permitirá implementar tanto un light mode como un dark mode usando los mismos colores.
- También hemos elegido unos colores vivos para las valoraciones de las películas, para que destaquen sobre el resto de la web, ya que creemos que es una información relevante para el usuario.

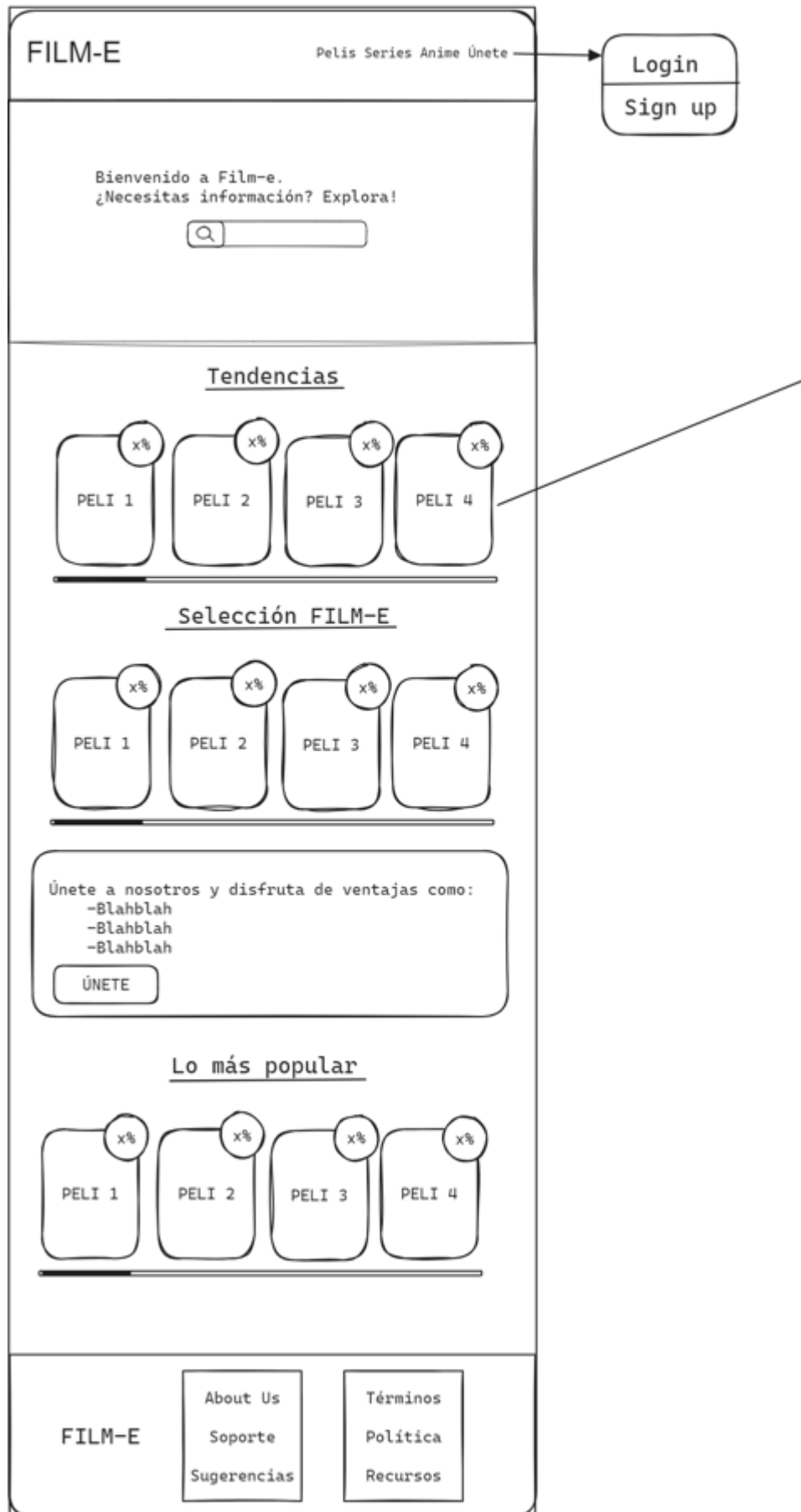
- Fuentes

- El uso de **Poppins** en los títulos y botones es para que destaquen sobre el resto de la web, ya que son elementos importantes en la interfaz.
- Se ha elegido **Roboto** como fuente para los textos y descripciones ya que es legible y no cansa la vista al usuario en caso de que tenga que leer largos comentarios o descripciones más largas.

Paleta de colores



INDEX



Detalle Peli

