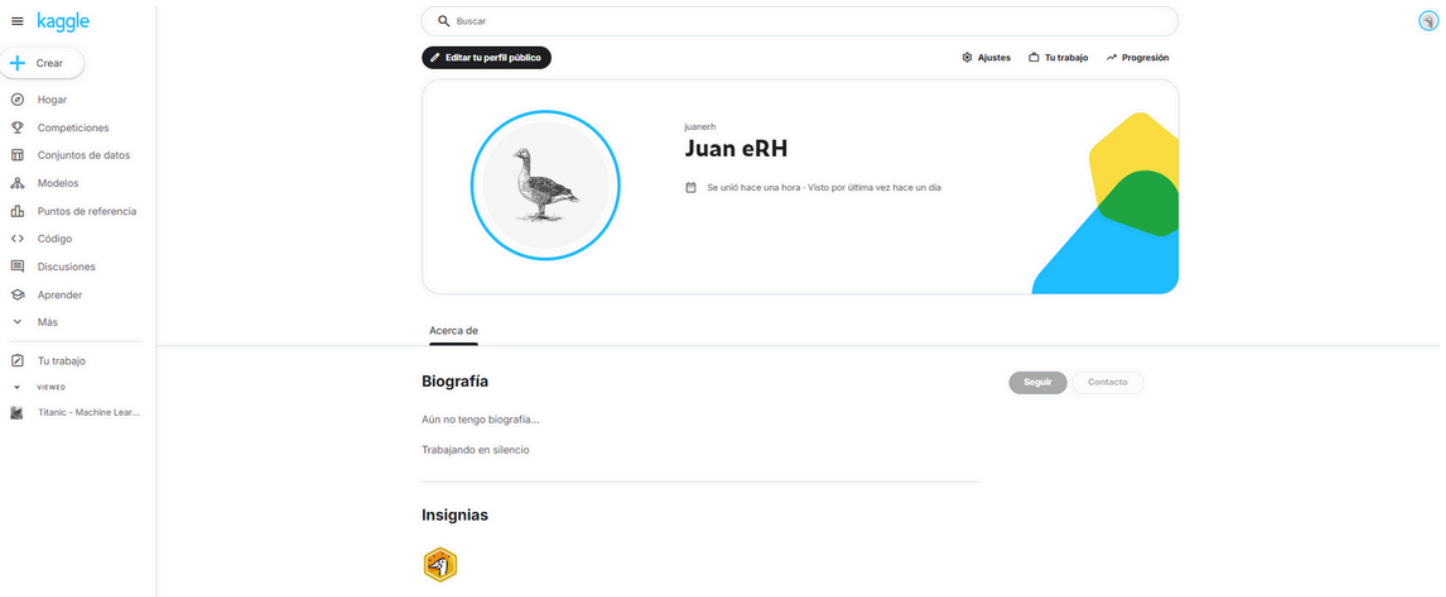


Descarga de Dataset desde Kaggle – Competición Titanic

○ Creación de la cuenta en Kaggle:

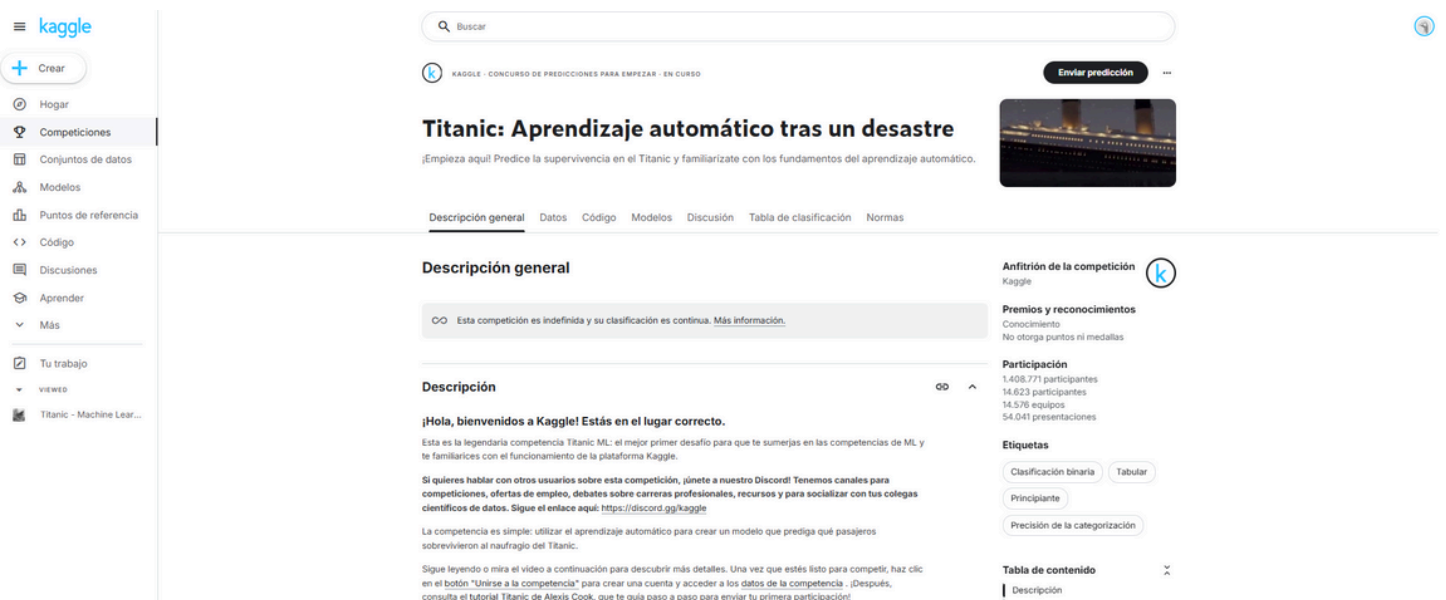
Me he registrado en Kaggle creando una cuenta personal con mi correo electrónico.



○ Acceso a la competición:

Una vez iniciada la sesión, accedí a la competición “*Titanic: Aprendizaje automático tras un desastre*”, que es una de las más conocidas de Kaggle.

Desde el menú lateral seleccioné “*Competitions*” y busqué “*Titanic*”. Luego entré en la pestaña “*Datos*” para ver la descripción del dataset.



- **Descarga del dataset:**

Desde la pestaña “*Datos*” pulsé el botón “*Descargar todo*”.

Kaggle descargó un archivo comprimido .zip con los tres ficheros CSV del dataset.

Explorador de datos


93,08 kB

 envío_de_género.csv

 prueba.csv

 tren.csv

Resumen




▶  3 archivos

▶  25 columnas

 **Descargar todo**

- **Verificación del contenido:**

Verifiqué que la descarga contiene los tres archivos de datos (tren.csv, prueba.csv y envio_de_género.csv), que se usarán posteriormente para el análisis en Python.

Nombre	Tipo	Tamaño comprimido	Protegido ...	Tamaño	Relación	Fecha de modificación
 gender_submission.csv	Archivo de origen Comma...	1 KB	No	4 KB	74%	11/12/2019 1:17
 test.csv	Archivo de origen Comma...	11 KB	No	28 KB	61%	11/12/2019 1:17
 train.csv	Archivo de origen Comma...	22 KB	No	60 KB	64%	11/12/2019 1:17