


팀 소개

골드키위 팀을 소개합니다!


”

건강에 유익한 영양소가 많은 영양의 보고 골드키위처럼
다양하고 유익한 지식을 전달하는 **지식의 보고**가 되고자 합니다.


팀원 소개




곽현지
컴퓨터과학전공 20



김민지
IT공학전공 19



김의겸
미국문화전공 16



오지영
소프트웨어학부 18

팀 소개

교육 철학과 그라운드 룰

■ 교육 철학

- 모든 사람들이 교육을 **100%** 이수할 수 있는 교육
- 모두가 **교육의 주체**가 되어서 알면 가르쳐주고, 모르면 배울 수 있는, 서로가 스승과 제자가 될 수 있는 교육
- 실생활의 문제를 해결하고, **재미있고 의미 있는 결과물**을 만들어낼 수 있는 교육

✈ 그라운드 룰

- 회의 **10분 전**까지 스케줄 담당자가 회의 링크 올리기
- 서로의 의견을 존중하고 신뢰하기🙏
- 특별한 사유가 생기면 미리! 솔직하게! 말해주기
- 주어진 과제를 하지 않았을 때는 맛있는 디저트 쓰기🍰
- 반응 열정적으로 해주기

팀 소개

3일 스프린트 과정



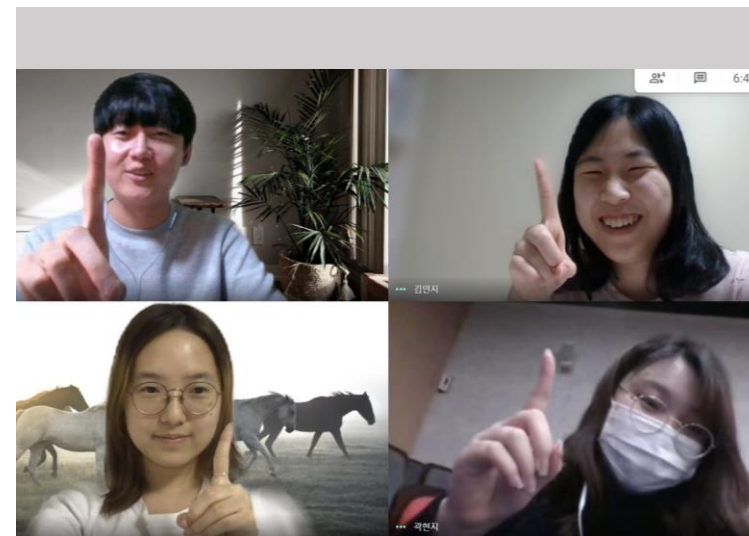
11/1

첫 오프라인 미팅
교육 주제, 커리큘럼 기획



11/2

교육 제안서 구체화
팀 이름 확정



11/3

교육 제안서 최종 점검
PPT 제작 및 발표 대본 구상

교육 제안서

교육 주제



학생들의 학교 생활에 도움을 주는 참여형 정보 공유
위키 사이트(학생이 만드는 학교 백과사전)

교육 제안서

교육 목적

-학교 공식 홈페이지와 별개로, 학생들이 홈페이지 운영 주체가 되어 학교에 대한 참여형 오픈 백과사전을 만들고 학생들 만의 문화를 형성하고자 함.

- 학생들의 정보통신 윤리의식의 함양 및 제고를 목적으로 함



대문
최근 바뀐
임의 문서로
도움말

도구
여기를 가리키는 문서
가리키는 글의 바뀐
특수 문서 목록
인쇄용 판
고유 링크
문서 정보
이 문서 인용하기

대문 토론

읽기 편집 원본 편집 역사 보기

선린위키 검색

대문

여러분이 가꾸어 나가는 **선린의 터**

선린위키에 오신 것을 환영합니다!

선린위키는 누구나 기여할 수 있는 위키입니다.
검증되지 않았거나 편향된 내용이 있을 수 있습니다.

목차 [숨기기]

- 1 공지사항
- 2 특징
- 3 위키 이용자를 위한 지침
- 4 학과
- 5 교가
- 6 인프라
 - 6.1 시설
 - 6.2 선린의 먹을거리
 - 6.3 주변 환경
 - 6.4 IT 인프라
 - 6.5 사라지거나 거의 사용되지 않는 장소
- 7 프로젝트
- 8 사건
- 9 부서


선린인터넷고등학교

Sunrin Internet High School

善隣인터넷高等學校



교육 대상자



자신이 다니고 있는 중학교 또는 고등학교의 커뮤니티를 만들고 싶은
서울 소재 중/고등학교 학생들 (8명)

교육 대상자 모집 방법



페이스북 <○○중학교/고등학교 대신전해드립니다>,
<설리번 프로젝트> 페이지를 통해 교육 대상자 모집 홍보 및 공고

교육 제안서

교육 방법



오프라인 진행(돌아가면서 강의 + 개별 실습)

*상황에 따라서 온라인으로 변경 가능 (실시간 온라인 수업 및 실습)

Curriculum

저희 교육은 이렇게 구성되어 있습니다.

HTML 설명 + 실습

02

- ▶ 웹문서를 만들기 위하여 사용하는 기본적인 웹 언어 중 하나인 HTML을 배워보아요.

01

Orientation

- ▶ 아이스 브레이킹
- ▶ 교육 취지 및 목표 소개
- ▶ 개발 환경(설치)과 사용할 언어 소개
- ▶ 웹이란 무엇인가?

03

CSS 설명 + 실습

- ▶ 웹 문서의 전반적인 스타일을 미리 저장해 둔 스타일시트를 배워보아요.

Django + Python (1) 04

- ▶ 파이썬을 배우며 파이썬 기반 웹 프레임워크에 대하여 배워보아요.

05 Django + Python (2)

- ▶ 파이썬을 배우며 파이썬 기반 웹 프레임워크에 대하여 배워보아요.

과제 및 결과물 제작 (1) 06

- ▶ 앞선 수업을 들으며 자신만의 위키를 구상해보고, 그를 바탕으로 결과물을 제작해요.

07 결과물 제작 (2) + 피드백

- ▶ 결과물을 제작하며 잘 진행되지 않는 부분이 있다면 설리번 선생님들과 함께 해결해 보아요.

결과물 제작 (3) 및 발표 08

- ▶ 세상에 하나밖에 없는 나만의 위키를 다른 사람들에게 공유해보아요.