

# PORTFOLIO<sup>o</sup>

안녕하세요, 포기 하지 않는 개발자 이승희 입니다.



---

## Profile

---



이승희  
Seung Hui Lee

 1998.12.25 Seoul  
 <https://github.com/Judy22>

### Front End

---



### Back End

---



### Code Editor

---



### DB

---



# CONTENT<sup>o</sup>

---

YH tour  
HTML&CSS

01

Netflix  
React

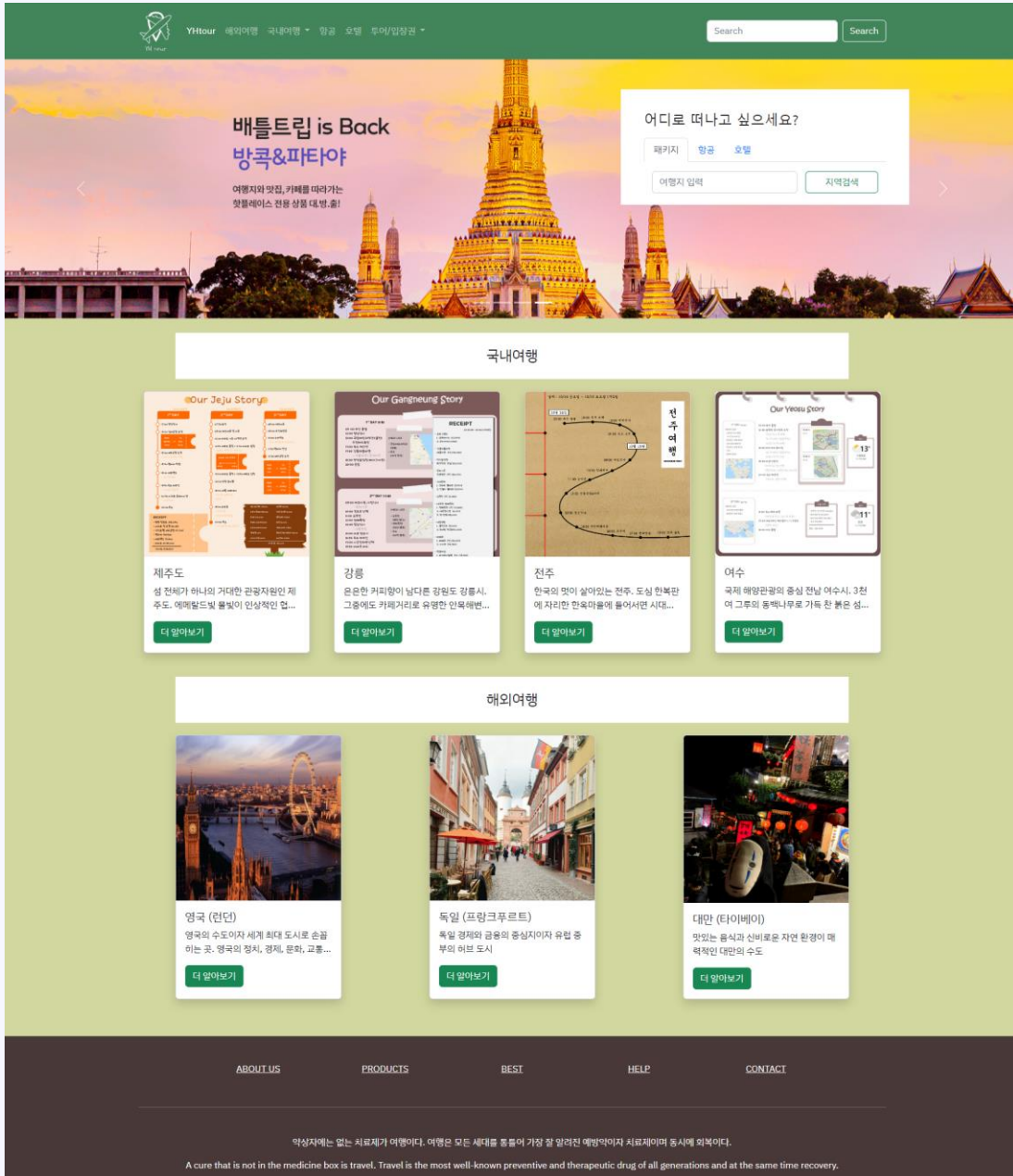
02

CCProject  
Spring ( 팀프로젝트 )

03

My Coffee  
JSP

04



● 진행기간 2022.07.02 - 2022.07.03

● 기술 스택

⚙ 개발 환경  
- HTML  
- CSS

📖 오픈소스 & 라이브러리  
- Bootstrap



<https://github.com/Ludyy22/yhtour>

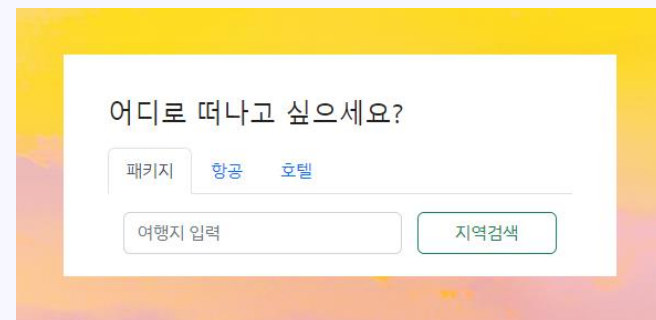
● 살펴보기

'YH tour'는 여행을 좋아하는 사람이 가고 싶은 여행지를 찾을 때 쓸 수 있는 페이지로 만들었습니다. 반응형 페이지로 모바일 버전으로도 사용 가능합니다. 현재 다른 기능은 없이 홈페이지만 구현 했습니다.

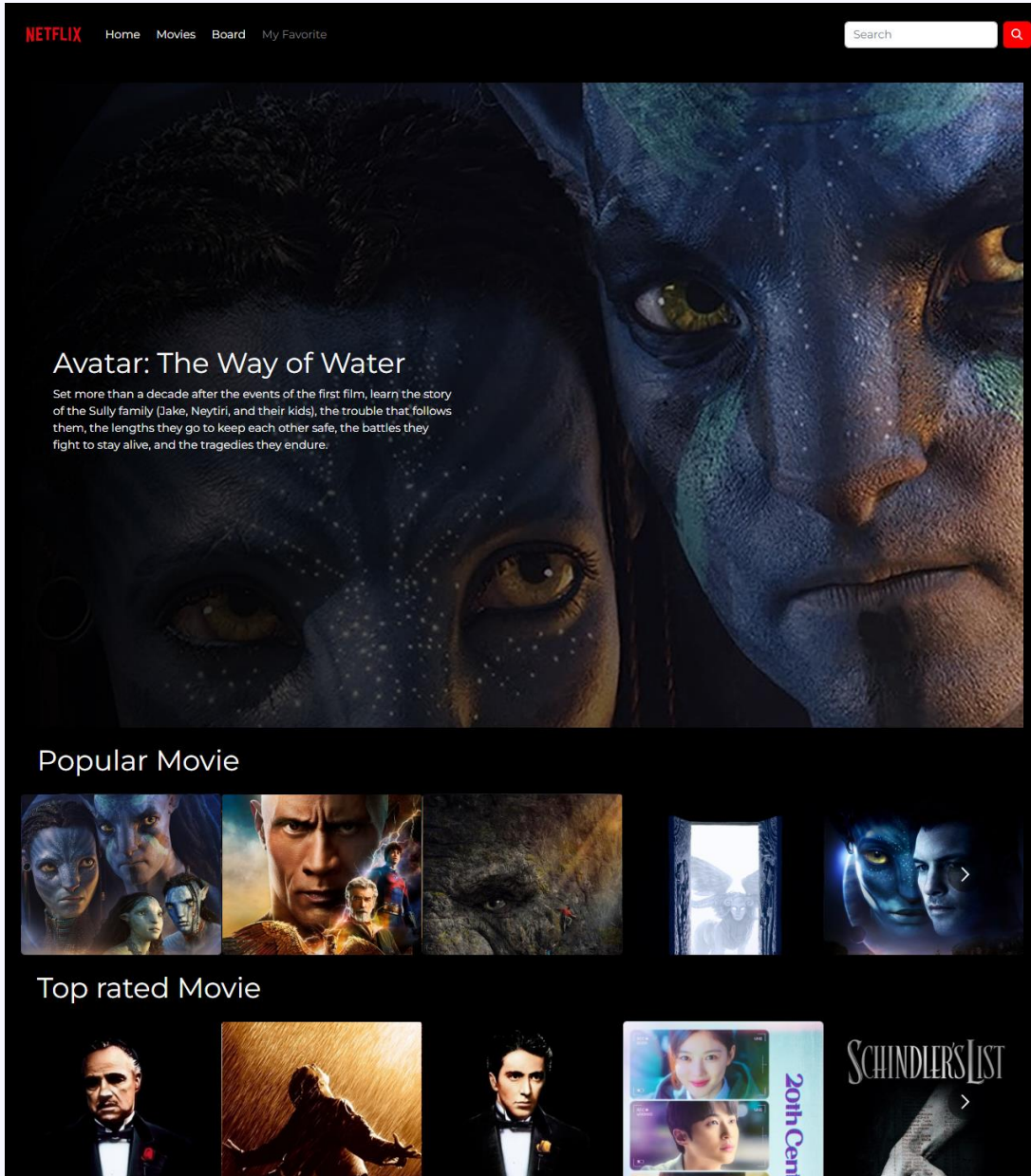
● 개발 관련 설명

Position 을 absolute로 사용하여 캐러셀 위에 위치 하게 했습니다.

항공을 누를 시 항공사 입력, 호텔을 누를 시 숙박지 를 입력 할 수 있게 구성했습니다.



```
.tab {
  position: absolute;
  top: 150px;
  right: 45%;
  z-index: 3;
  width: 500px;
  margin-right: -610px;
  padding: 40px 40px 20px;
  background: #fff;
}
```



● 진행기간 2022.12.13 – 2022.12.21

● 기술 스택

⚙ 개발 환경

- HTML - Javascript  
- CSS - React



오픈소스 & 라이브러리

- Bootstrap  
- TMDB API



<https://github.com/Judy22/movieproject>



<https://judymovieproject.netlify.app>

● 살펴보기

현재 상영중인 영화정보와 가장 인기있는 영화 곧 개봉될 영화의 정보를 알 수 있는 사이트 입니다. 보고싶은 영화를 검색 할 수 있으며 영화의 자세한 정보와 리뷰, 관련영상을 볼 수 있습니다. 반응형 페이지로 모바일에서도 볼 수 있습니다.

## ● 개발 관련 설명

Redux를 사용하여 데이터 상태를 컴포넌트 외부에서 관리하게 했습니다.

```
const API_KEY = process.env.REACT_APP_API_KEY;
function getMovies(page) {
  return async (dispatch) => {
    try {
      dispatch({ type: "GET_MOVIES_REQUEST" });
      const popularMovieApi = api.get(
        `/movie/popular?api_key=${API_KEY}&language=en-US&page=1`
      );

      const topRateApi = api.get(
        `/movie/top_rated?api_key=${API_KEY}&language=en-US&page=1`
      );

      const upComingApi = api.get(
        `/movie/upcoming?api_key=${API_KEY}&language=en-US&page=1`
      );

      const genreApi = api.get(
        `/genre/movie/list?api_key=${API_KEY}&language=en-US`
      );

      const nowPlayingApi = api.get(
        `/movie/now_playing?api_key=${API_KEY}&language=en-US&page=${page}`
      );
    }
  };
}
```

```
let [
  popularMovies,
  topRatedMovies,
  upcomingMovies,
  genreList,
  nowPlaymovies,
] = await Promise.all([
  popularMovieApi,
  topRateApi,
  upComingApi,
  genreApi,
  nowPlayingApi,
]);

dispatch({
  type: "GET_MOVIES_SUCCESS",
  payload: {
    popularMovies: popularMovies.data,
    topRatedMovies: topRatedMovies.data,
    upcomingMovies: upcomingMovies.data,
    genreList: genreList.data.genres,
    nowPlaymovies: nowPlaymovies.data,
  },
});
} catch (error) {
  //에러 핸들링
  dispatch({ type: "GET_MOVIES_FAILURE" });
}
}
```

## ● 개발 관련 설명

Movies 하단에 동적인 페이지네이션을 구성했습니다.

Page 1/91 < 1 2 3 4 5 6 7 8 >

```
const createArr = (n) => {
  const iArr = [];
  for (let i = 0; i < n; i++) iArr[i] = i + 1;
  return iArr; //새로운 배열을 만들기 위한 함수
};

const Page = ({ total, limit, page, setPage }) => {
  const [blocknumber, setBlockNumber] = useState(0);
  const numPages = Math.ceil(total / limit);
  const pageLimit = 8; // 한번에 몇페이지까지?

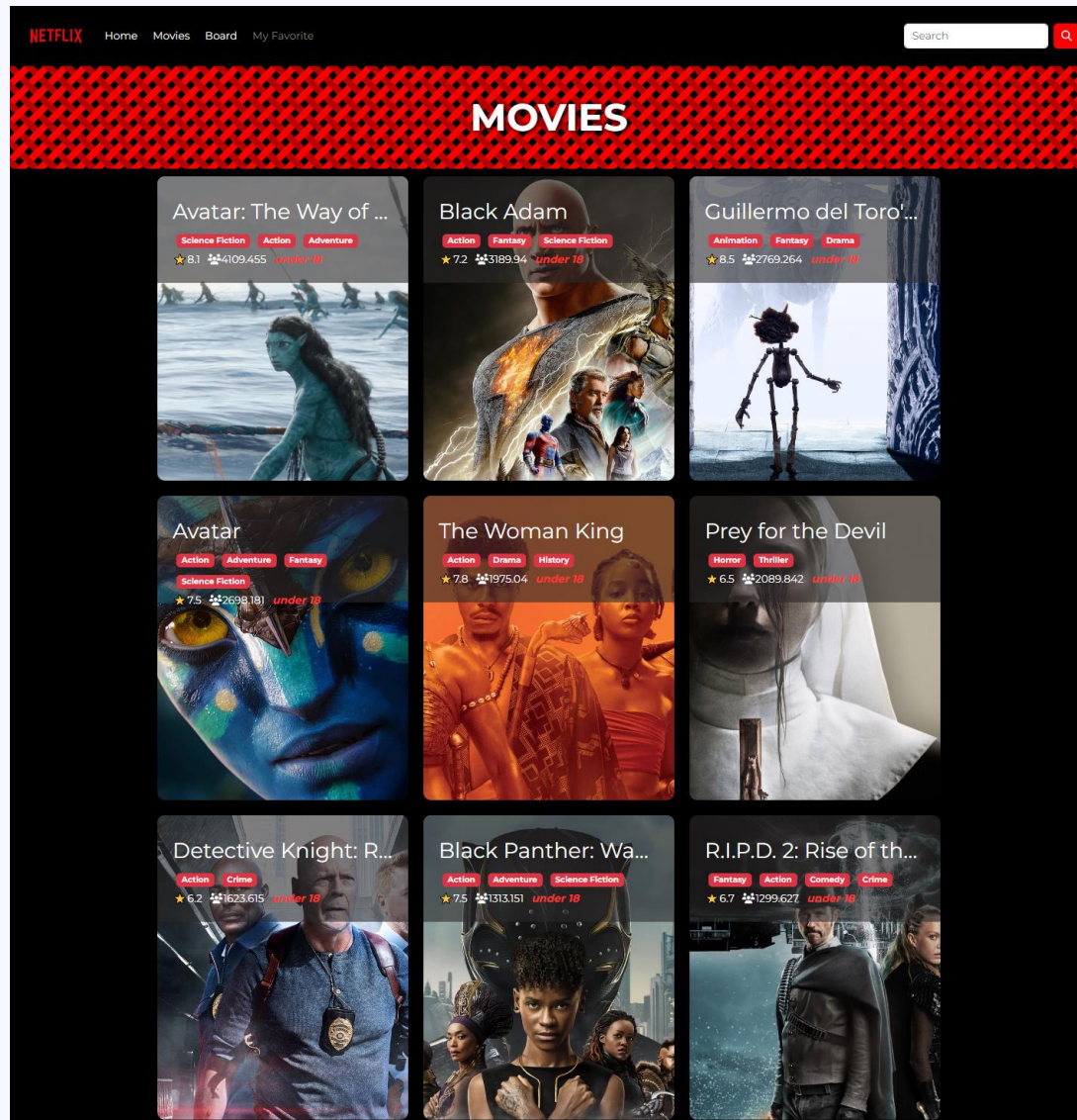
  const blockArea = blocknumber * pageLimit;
  const nArr = createArr(numPages);
  const pArr = nArr.slice(blockArea, blockArea + pageLimit); //한 블록 페이지 슬라이스
  const prePage = () => {
    if (page <= 1) return;
    else if (page - 1 <= pageLimit * blocknumber) {
      setBlockNumber((num) => num - 1);
    }
  };
  const nextPage = () => {
    if (page >= numPages) return;
    else if (pageLimit * (blocknumber + 1) < page + 1) {
      setBlockNumber((num) => num + 1);
    }
  };
};
```

```
return (
  <div className="page">
    <div>
      Page {page}/{numPages}
    </div>
    <button
      onClick={() => {
        setPage(page - 1);
        prePage();
      }}
      disabled={page === 1}
    >
      &lt;
    </button>

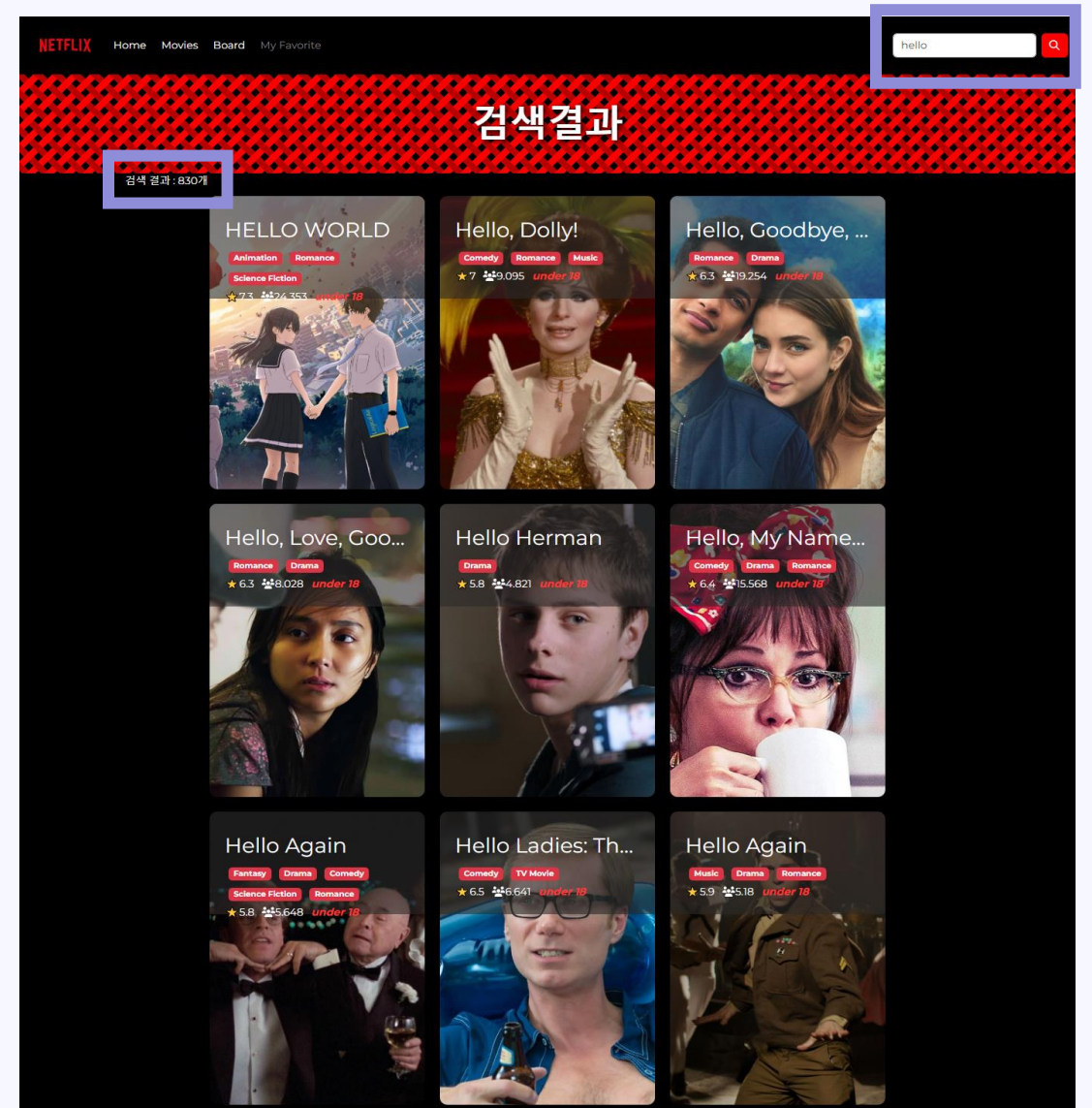
    {pArr.map((num) => (
      <button
        key={num}
        onClick={() => {
          setPage(num);
        }}
      >
        {num}
      </button>
    ))}
    <button
      onClick={() => {
        setPage(page + 1);
        nextPage();
      }}
      disabled={page === numPages}
    >
      &gt;
    </button>
  </div>
);

export default Page;
```



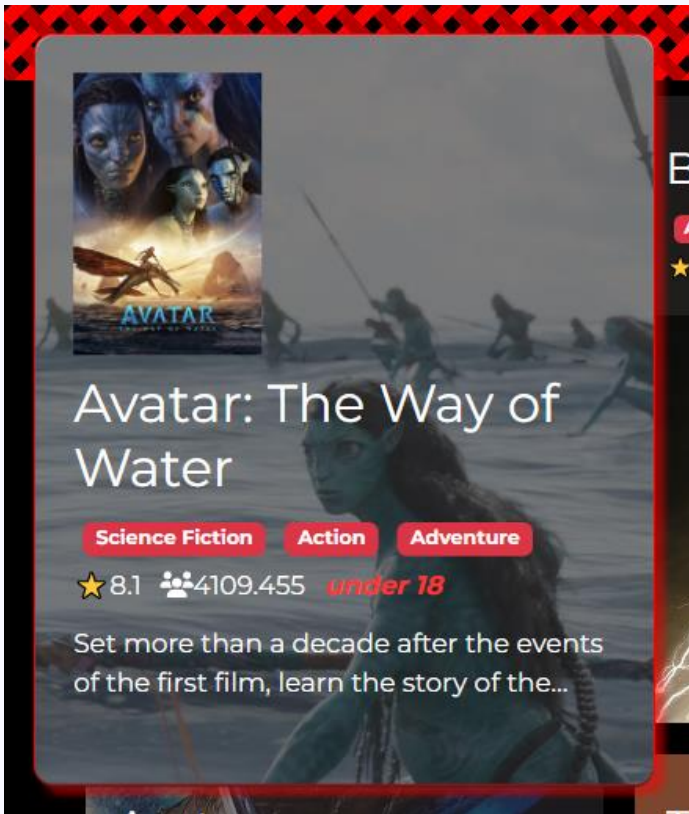


- Movies에 들어가면 현재 상영중인 영화의 정보를 알 수 있습니다.
- Grid를 활용하여 카드 테이블을 완성했습니다.

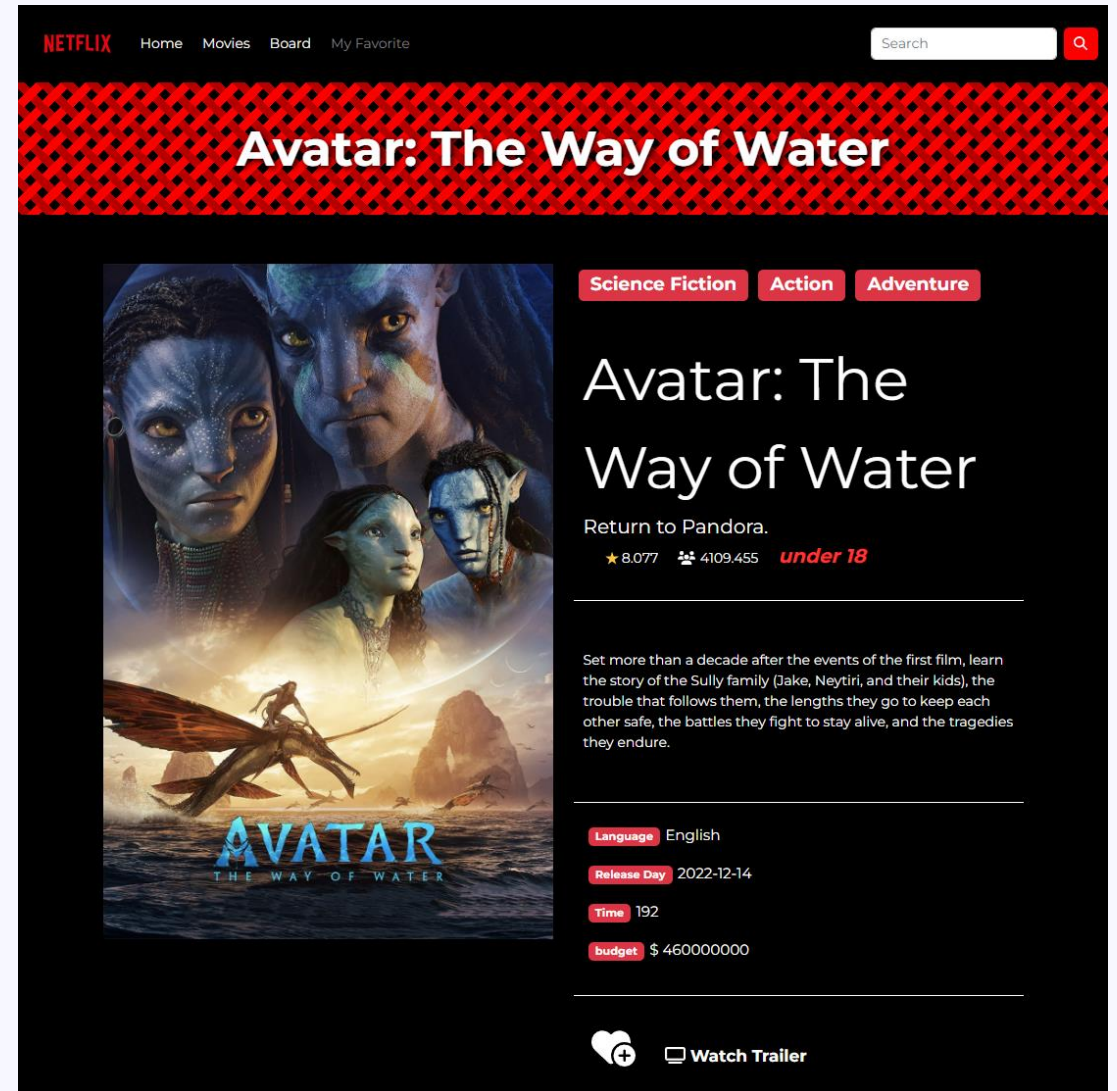


- Search Box에 검색어를 입력 후 돋보기 버튼을 누르면 검색 결과가 카드로 나타납니다.
- 검색결과 영화의 개수가 상단에 표시 됩니다.





- 각 카드에 마우스를 올렸을 때 카드가 커지면서 포스터, 영화제목, 장르 등과 같은 상세 정보가 표시됩니다.
- 각 카드를 클릭 할 시 영화의 상세정보 페이지로 이동합니다.



- 영화 상세정보 페이지에서는 상세한 영화의 정보를 알 수 있습니다.
- 하트를 클릭시 좋아하는 영화로 표시가 됩니다. (추후 DB연동하여 구성할 예정)
- Watch Trailer를 클릭하면 모달창으로 예고편을 볼 수 있습니다.

## REVIEWS(7)

## RELATED (20)

mooney240

**\*\*Avatar: The Way of Water follows in its predecessor's footsteps with stunning effects and a mediocre story.\*\*** It's a James Cameron film, so it's impressive. The special effects, camerawork, world-building, and action were all off the charts. But Avatar: The Way of Water struggles like its predecessor in the story and character development departments. In fact, the story of The Way of Water is almost identical to the first Avatar. Instead of humans learning to be Na'vi and then fighting Stephen Lang, a family of forest Na'vi learns to be ocean Na'vi and then fight Stephen Lang. But the new movie also focuses on a group of annoying teens that constantly get themselves in trouble and peril over and over again throughout the much too long 3+ hour runtime and sidelining better, more established characters. All the strengths and weaknesses of the first movie are back in this one, with the bonus of being compared to the original at every turn. It really is a visual feast and special effects masterpiece, but just like the first Avatar, that's all it is.

MSB

FULL SPOILER-FREE REVIEW @ <https://www.msbreviews.com/movie-reviews/avatar-the-way-of-water-spoiler-free-review> "Avatar: The Way of Water clearly sets itself apart from other blockbusters, building on 13 years of preparation to deliver a memorable CINEMA experience by the one and only James Cameron. A visually, technically breathtaking adventure, particularly in the truly stunning underwater sequences. Score (Simon Franglen) remains epic, and the genuine dynamics between the characters of the Sully family lead the viewer to strongly, emotionally invest in them - the performances of the cast, namely Zoe Saldana, are vital for the film's success. Too bad the recycled, generic narrative doesn't keep up with the creativity, dedication, and innovation levels allocated to the technical elements. Underwhelming to the point of making the three-hour runtime feel heavier than it should, but for fans of the original - which remains supreme - it's far from ruining one of the year's must-see theater experiences." Rating: B+

tmdb45226627



An exciting return to Pandora: the world of Na'vi. One of the best movies, like 2009's Avatar, to see in 3D! The characters seem to come out of the screen and it seems to witness the events firsthand. The world of Na'vi has changed and is once again in danger. Man is the cause of evil as in reality. We are destroying our planet that used to be our Pandora. Pandora is our home, we are Pandora. The houses of the Na'vi look like the tents of the American Indians, for me this is no coincidence and recalls the genocide of the American Indians. In my opinion it is a good sequel that deals with very relevant themes such as love, family and mourning. The initial water monologue which then returns towards the end is very poetic and universal! Emotional film that in some parts makes you cry. I recommend viewing in 3D for those who have already seen the previous film and were fascinated by that amazing world and the protagonist's love and life story.

TimeZone

**\*\*My rating: 10/10\*\*** Why? I rate any movie based on a few things. Warning! Potential Spoilers. **\*\*1. Story\*\***. Is the story compelling, does it stick in your mind after the movie, haunting you like a ghost, forcing you to think about it and even your own life? Does it have any positive messages aka moral of the story. The story of The Way of Water is indeed compelling. The Conflict is multifaceted. Family conflict, Human-Na'vi conflict, Tribal Conflict and most importantly, personal conflict, aka identity conflict. The identity conflict is mostly fuelled by outcast feeling. There are a lot of people including Jake who at some point feel like they don't belong. I believe most people feel this way at some point in life, you don't need to be in the outcast minority group for you to feel like an outcast. And this movie resonates with

## REVIEWS(7)

## RELATED (20)



- Reviews 클릭 시 현재 영화의 후기를 볼 수 있습니다.

- Related 클릭 시 현재 보고 있는 영화와 유사한 영화를 소개해줍니다.

**NETFLIX** Home Movies Board My Favorite

Search

한줄평 쓰기

이름

이름을 입력해주세요

영화제목

영화제목을 입력해주세요

내용

내용을 입력해주세요

추가

작성자 : Brain / 영화제목 : Avater

-----

That's nice movie in my life~!!

작성자 : Judy / 영화제목 : Black Panther: Wakanda Forever

-----

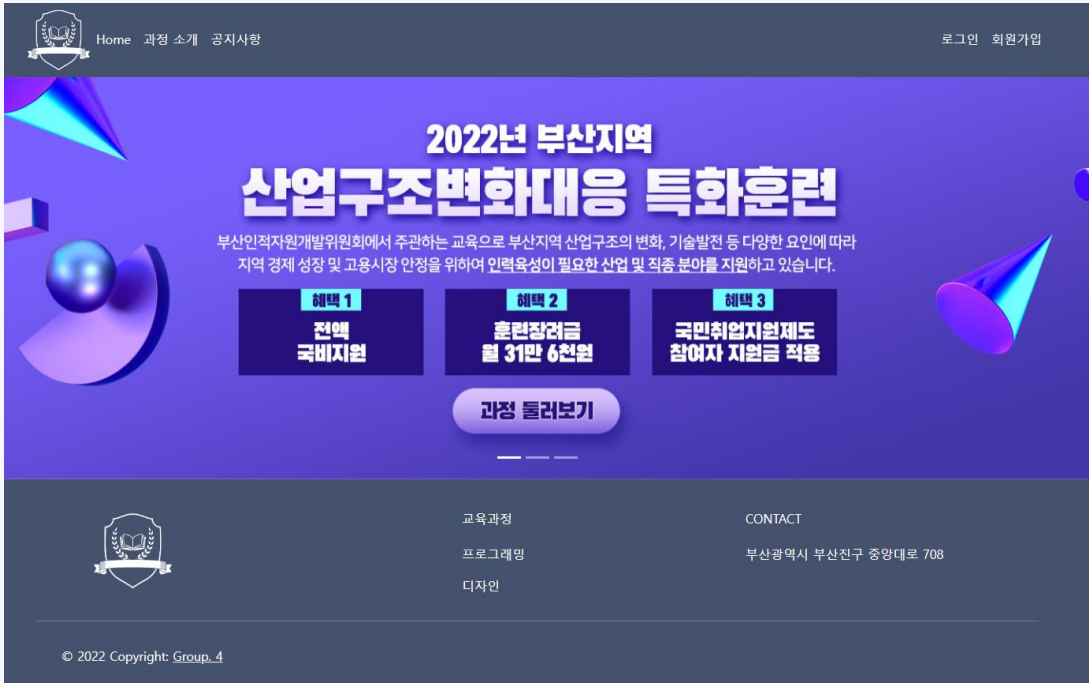
꿀잼! 많이 보세여!!

작성자 : Kelly / 영화제목 : Puss ins Boots

-----

The cat is so cute It was so fun to see such a small cat in the movie

- Board를 클릭시 한줄평 작성 할 수 있는 페이지로 이동합니다.
- 내용을 작성 한 후 추가를 누를 시 하위 리스트에 한줄평이 추가 됩니다.
- 추후 DB와 연동하여 개선할 예정입니다.



● 진행기간 2022.10.26 – 2022.11.09 ( 팀프로젝트 )

● 기술 스택

⚙ 개발 환경

- Java	- Javascript	- Spring
- HTML	- AJAX	- Apache Tomcat
- CSS	- MyBatis	- Oracle

📖 오픈소스 & 라이브러리  
- Bootstrap



<https://github.com/Judy22/ccproject>

● 개발인원 ( 총 4명 )

이승희 – 과정소개, 과정 상세보기

● 살펴보기

교육기관등에서 사용할 수 있는 비대면 출결관리 시스템 입니다.

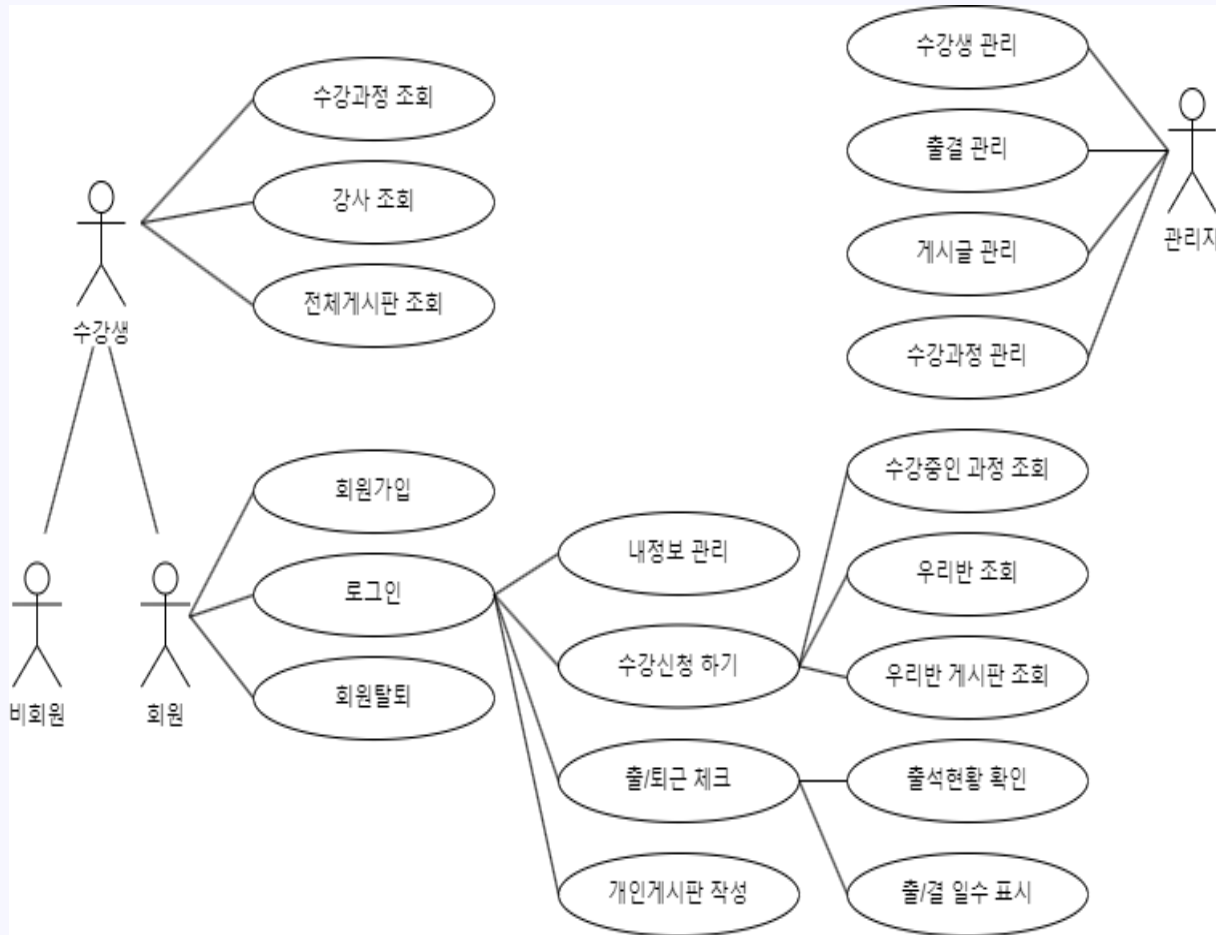
수강신청 및 취소가 가능하며 수업별로 출결을 관리 할 수 있습니다.

각 수업마다 게시판을 이용하여 공지사항 전달 및 강의노트 작성이 가능합니다.

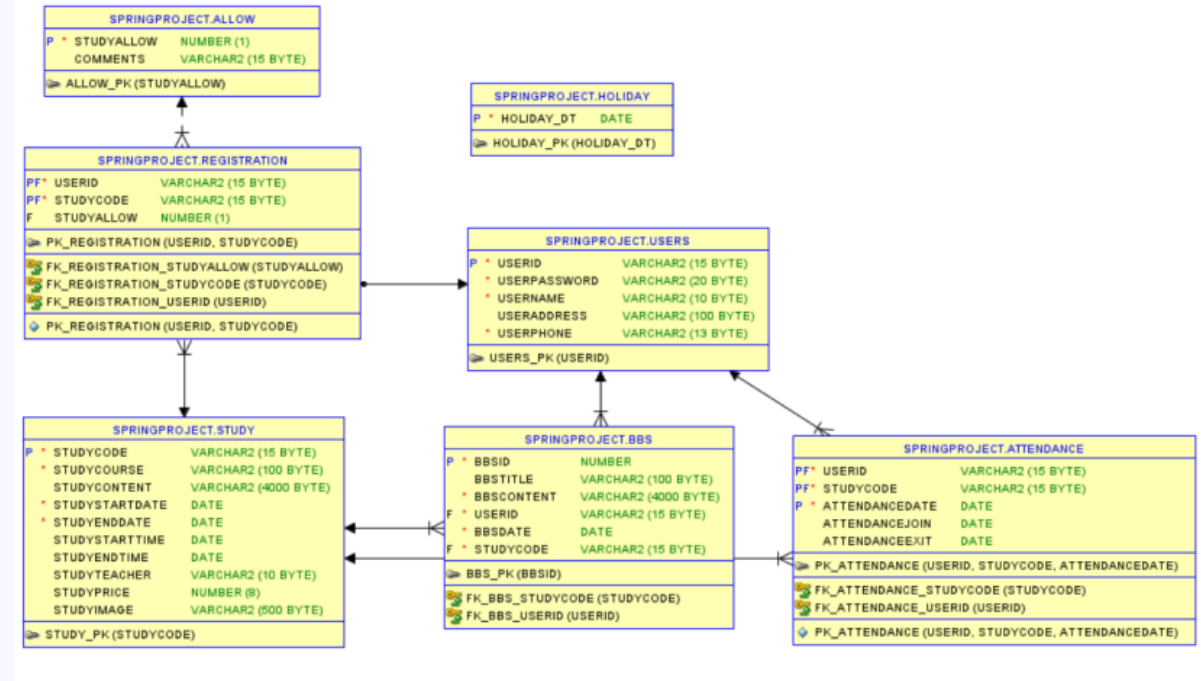
관리자가 강의추가, 수강신청 관리, 게시판 관리를 할 수 있습니다.



## ● Usecase Diagram



## ● DB – ER Diagram







● 진행기간 2022.09.05 – 2022.09.20

● 기술 스택

⚙ 개발 환경

- Java
- CSS
- Apache Tomcat
- JSP
- Javascript
- Oracle
- HTML

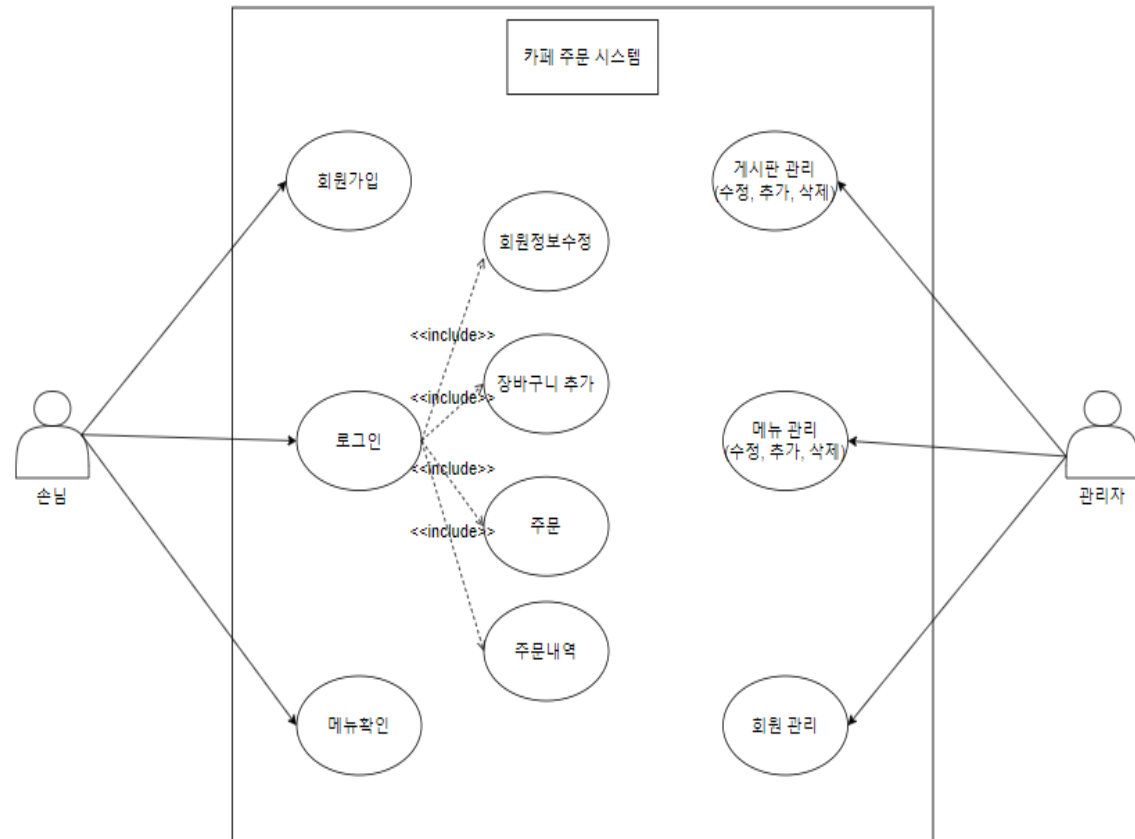


<https://github.com/Judy22/mycoffee>

● 살펴보기

카페에 가서 주문을 한 후 음료를 기다리는 시간을 아끼기 위해 개발하게 되었습니다. 모바일 주문 가능한 곳이 현재 있지만 웹으로 주문 할 수 있는곳은 별로 없는것으로 파악하여 프로젝트 주제로 선정하였습니다.

## ● Usecase Diagram



## ● DB – ER Diagram

CAFE.PRODUCT		
P *	P_ID	VARCHAR2 (10 BYTE)
	P_NAME	VARCHAR2 (30 BYTE)
	P_CATEGORY	VARCHAR2 (20 BYTE)
	P_UNITPRICE	NUMBER
	P_DESCRIPTION	VARCHAR2 (500 BYTE)
	P_FILENAME	VARCHAR2 (30 BYTE)
PRODUCT_PK (P_ID)		
PRODUCT_PK (P_ID)		

CAFE.BOARD		
P *	NUM	NUMBER
*	ID	VARCHAR2 (10 BYTE)
*	NAME	VARCHAR2 (10 BYTE)
*	SUBJECT	VARCHAR2 (100 BYTE)
*	CONTENT	VARCHAR2 (500 BYTE)
	REGIST_DAY	VARCHAR2 (30 BYTE)
	HIT	NUMBER
	IP	VARCHAR2 (20 BYTE)
BOARD_PK (NUM)		

CAFE.MEMBER		
P *	ID	VARCHAR2 (30 BYTE)
*	PASSWORD	VARCHAR2 (30 BYTE)
*	NAME	VARCHAR2 (30 BYTE)
	BIRTH	VARCHAR2 (10 BYTE)
	MAIL	VARCHAR2 (30 BYTE)
	PHONE	VARCHAR2 (20 BYTE)
	REGIST_DAY	VARCHAR2 (50 BYTE)
MEMBER_PK (ID)		
MEMBER_PK (ID)		

CAFE.COMPANIES		
P *	COMPANY_ID	NUMBER
*	COMPANY_NAME	VARCHAR2 (100 BYTE)
*	COMPANY_REPRESENTATIVE	VARCHAR2 (100 BYTE)
*	COMPANY_CONTRACT_INFO	VARCHAR2 (100 BYTE)
*	COMPANY_ADDRESS	VARCHAR2 (100 BYTE)
COMPANIES_PK (COMPANY_ID)		

MY COFFEE

HOME 로그인 회원가입 상품목록 게시판 관리자

## 회원 가입

아이디

비밀번호

비밀번호확인

성명

생일

이메일

전화번호

© MYCOFFEE

- 회원가입을 하면 DB에 정보가 순서대로 저장되도록 구현하였습니다.

MY COFFEE

HOME 로그인 회원가입 상품목록 게시판 관리자

## 로그인

아이디와 비밀번호를 확인해 주세요

아이디

비밀번호

© MYCOFFEE

MY COFFEE

HOME [1234님] 로그아웃 내정보 장바구니 주문내역 상품목록 게시판 관리자

- 로그인 시 DB에 저장된 아이디와 비밀번호가 없을 시 "아이디와 비밀번호를 확인해 주세요" 글씨가 나타납니다.
- 정상적인 로그인 시 메인 화면으로 화면이 바뀝니다.
- 로그인 후 상단 메뉴바에 회원 이름과 로그아웃 내정보 장바구니 주문내역 목록이 나타나게 됩니다.

MY COFFEE

HOME [1234님] 로그아웃 내 정보 장바구니 주문내역 상품목록 게시판 관리자

내 정보

아이디

1234

비밀번호

password

비밀번호확인

password\_confirm

성명

1234

생일

1990.10.10

이메일

cafe@naver.com

전화번호

01012345678

회원 수정

회원탈퇴

© MYCOFFEE

- 내정보에 들어가면 회원 수정 및 탈퇴를 할 수 있습니다.

localhost:8080 내용:

비밀번호를 입력하세요.

확인

MY COFFEE

HOME [1234님] 로그아웃 내 정보 장바구니 주문내역 상품목록 게시판 관리자

회원 정보

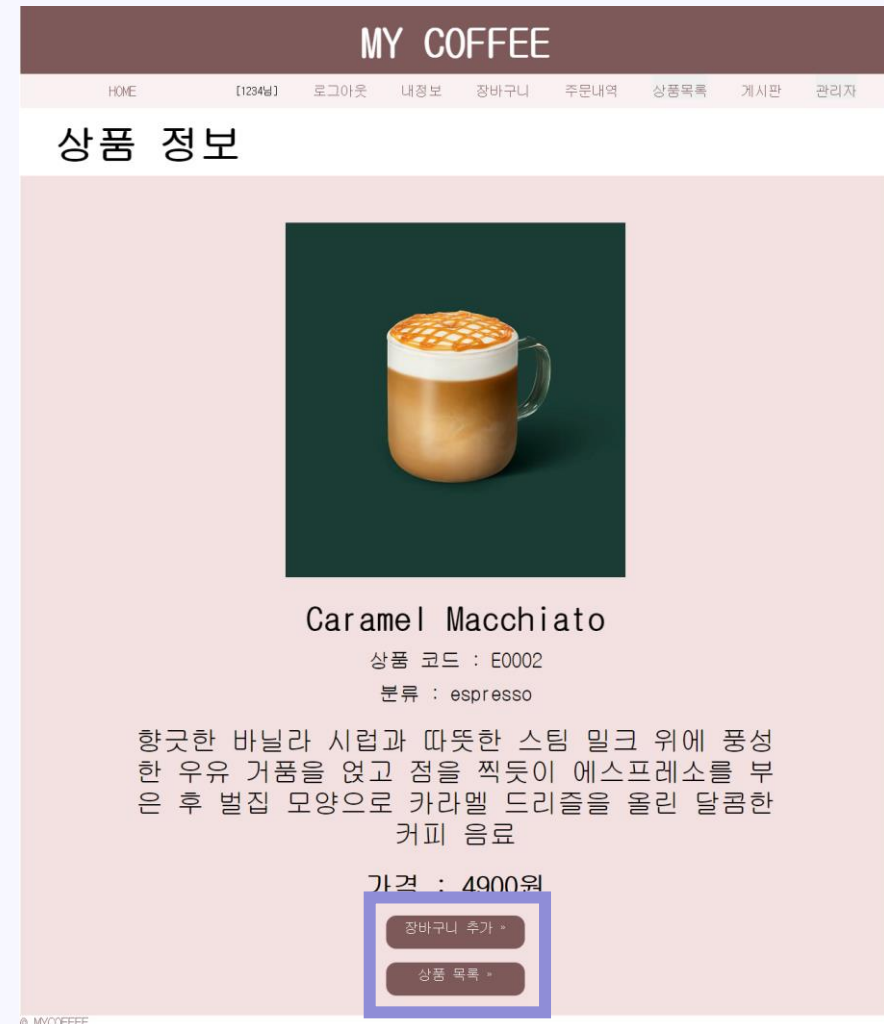
회원정보 수정이 되었습니다..

© MYCOFFEE

- 회원 수정이나 탈퇴시 비밀번호를 꼭 입력해야 합니다. 입력을 하지 않을 시 경고창이 나옵니다.
- 회원수정시 DB의 데이터가 업데이트 됩니다.
- 회원탈퇴시 데이터가 삭제됩니다.



- 상품 목록을 누르면 모든 상품의 목록을 볼 수 있습니다.
- 상품 목록 위에 마우스를 올리면 카테고리별로 상품 목록을 분류해서 볼 수 있습니다.
- 상세정보 클릭시 제품의 상세정보를 볼 수 있습니다.



- 장바구니 추가 버튼을 누를 시 제품이 장바구니에 담깁니다.
- 상품 목록 버튼 누를 시 상품목록 페이지로 이동합니다.





- 장바구니를 누르면 현재 장바구니에 담겨있는 제품들이 나타납니다.
- 장바구니는 DB가 아닌 세션에 저장되게 구성했습니다.
- 삭제하기를 누를 시 제품이 전체 삭제가 됩니다.
- 비고에 있는 삭제를 누를 시 해당 제품만 삭제가 됩니다.
- 쇼핑 계속하기를 누를 시 상품 목록 페이지로 이동합니다.
- 주문하기를 누를 시 제품을 주문하는 페이지로 이동합니다.



- 주문서 작성 후 등록을 누르면 주문이 되며 영수증 화면으로 이동합니다.
- 픽업시간은 08시00분 부터 22시 30분 까지 가능하며 30분 단위로 선택할 수 있게 구성했습니다.
- 이전을 누르면 장바구니 페이지로 이동합니다.
- 취소를 누르면 주문취소가 됩니다.

MY COFFEE

HOME [1234님] 로그아웃 내정보 장바구니 주문내역 상품목록 게시판 관리자

영수증

성명 : Judy

픽업 시간 : 16 시 30 분

상품명	#	가격	소계
Caramel Macchiato	1	4900원	4900원
Red Power Blended	1	5800원	5800원
총액 :			10700

이전 주문 완료 취소

MY COFFEE

HOME [1234님] 로그아웃 내정보 장바구니 주문내역 상품목록 게시판 관리자

주문 완료

주문해주셔서 감사합니다.  
음료는 16 시 30 분 에 제조 완료 될 예정입니다!  
주문번호 : 9CBBDE9179F4B46C4AB61A613F43BDC4  
◀ 상품 목록  
© MYCOFFEE

- 영수증 페이지에서 한번 더 주문한 메뉴, 이름, 픽업시간을 확인 할 수 있습니다.
- 이전을 누르면 장바구니 페이지로 이동합니다.
- 주문완료를 누르면 주문이 완료됩니다.
- 취소를 누르면 주문이 취소됩니다.

- 주문완료 페이지에서는 픽업시간과 주문번호를 확인 할 수 있습니다.

**MY COFFEE**

HOME [mycoffee님] 로그아웃 회원수정 장바구니 주문내역 상품목록 **게시판** 관리자

## 게시판

전체 4건 <<글쓰기

번호	제목	작성일	조회	글쓴이
8	귀가엔 마이커피 손질 후기!!!!!!	2022/09/20	1	마이커피
7	레드 파워 블렌디드 후기	2022/09/20	5	홍길순
5	coffee	2022/09/19	6	마이커피
2	커피	2022/09/14	116	홍길순

[1]

제목 ▼  검색

© MYCOFFEE

- 게시판을 누르면 게시판 페이지로 이동합니다. 글쓰기를 누르면 글을 쓸 수 있는 페이지로 이동합니다.
- 제목을 누르면 게시글을 자세히 볼 수 있습니다.

**MY COFFEE**

HOME [mycoffee님] 로그아웃 내정보 장바구니 주문내역 상품목록 **게시판** 관리자

## 게시판

성명	<input type="text" value="마이커피"/>
제목	<input type="text" value="subject"/>
내용	<div>content</div>

등록 취소

© MYCOFFEE

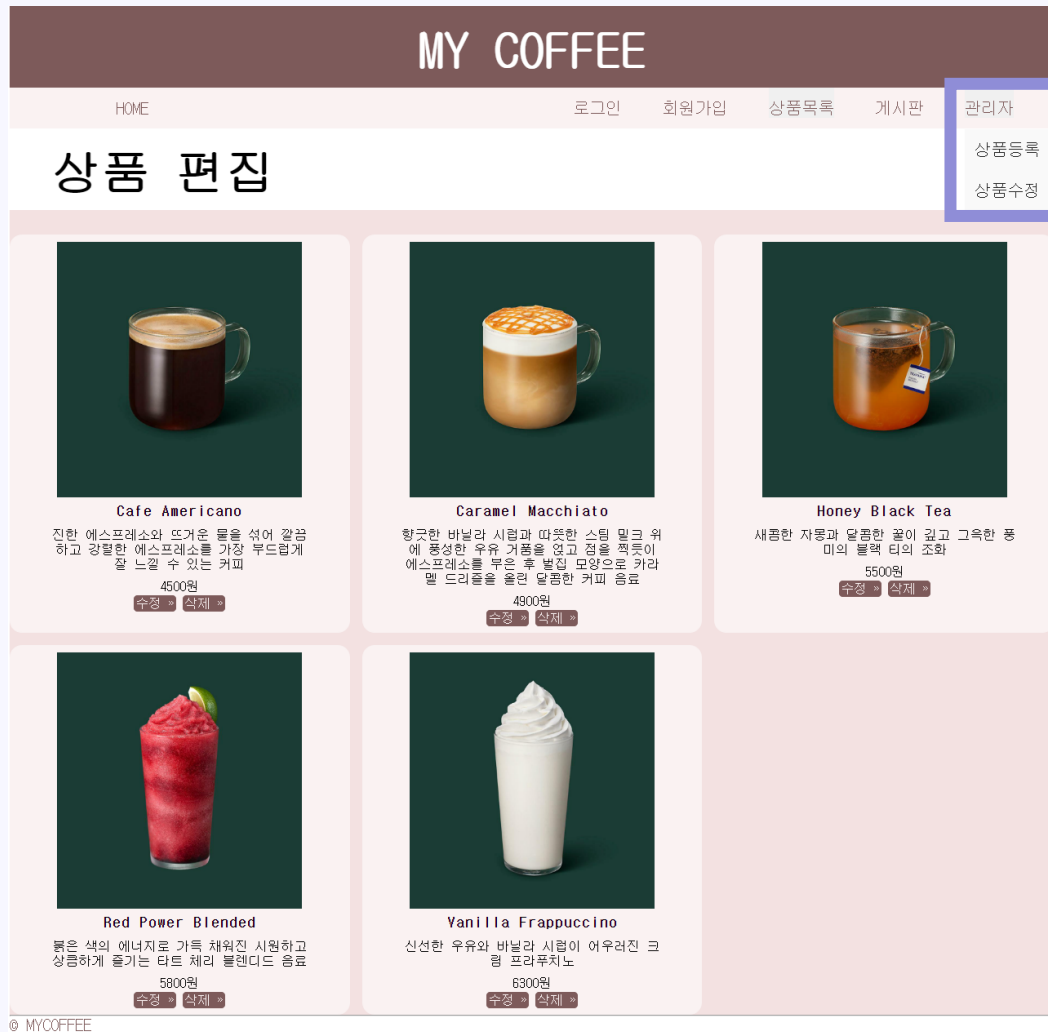
- 글은 로그인시 작성 가능합니다.
- 등록을 누르면 게시판에 글이 등록됩니다.
- 취소를 누르면 게시판 페이지로 이동합니다.



- 내가 작성한 글이 아닐때 보이는 화면 입니다.



- 내가 작성한 글에 들어갔을 때에는 삭제 수정을 할 수 있습니다.



- 관리자 메뉴는 관리자 계정으로 로그인 했을때만 사용 가능합니다.
- 관리자는 상품등록, 상품수정을 할 수 있습니다.

- 상품의 상세 정보를 작성 후 등록을 하면 제품 등록이 됩니다.




MY COFFEE


HOME로그인회원가입상품목록게시판관리자

상품 편집


상품등록  
상품수정




**Cafe Americano**  
진한 에스프레소와 뜨거운 물을 섞어 깔끔하고 강렬한 에스프레소를 가장 부드럽게 잘 느낄 수 있는 커피  
4500원  
수정 삭제




**Caramel Macchiato**  
향긋한 바닐라 시럽과 따뜻한 스팀 밀크 위에 풍성한 우유 거품을 얹고 점을 찍듯이 에스프레소를 부은 후 발집 모양으로 카라멜 드리핑을 올린 달콤한 커피 음료  
4800원  
수정 삭제



**Honey Black Tea**  
새콤한 자몽과 달콤한 꿀이 깊고 그윽한 홍미의 블랙 티의 조화  
5500원  
수정 삭제



**Red Power Blended**  
붉은 색의 에너지로 가득 채워진 시원하고 상큼하게 즐기는 터트 체리 블렌디드 음료  
5800원  
수정 삭제



**Vanilla Frappuccino**  
신선한 우유와 바닐라 시럽이 어우러진 크림 프라푸치노  
6300원  
수정 삭제

© MYCOFFEE

- 상품수정 페이지에서는 상품을 수정과 삭제를 할 수 있습니다.

MY COFFEE

HOME로그인회원가입상품목록게시판관리자

상품 수정



상품 코드E0001

상품명Cafe Americano

가격4500

상세 설명

진한 에스프레소와 뜨거운 물을 섞어 깔끔하고 강렬한 에스프레소를 가장 부드럽게 잘 느낄 수 있는 커피

분류

☐ espresso
 ☐ frappuccino
 ☐ tea
 ☐ blended

이미지

파일 선택  
선택된 파일 없음

등록

© MYCOFFEE

- 상품 정보를 수정 후 등록을 누르면 상품 정보가 수정됩니다.

THANK YOU°