

# 2024 興農股份有限公司 法人說明會

股票代碼：1712  
2024/8/15



01

# 公司簡介

專業服務



# 基本資料

成立時間 | 西元1955年

股票上市時間 | 西元1989年12月

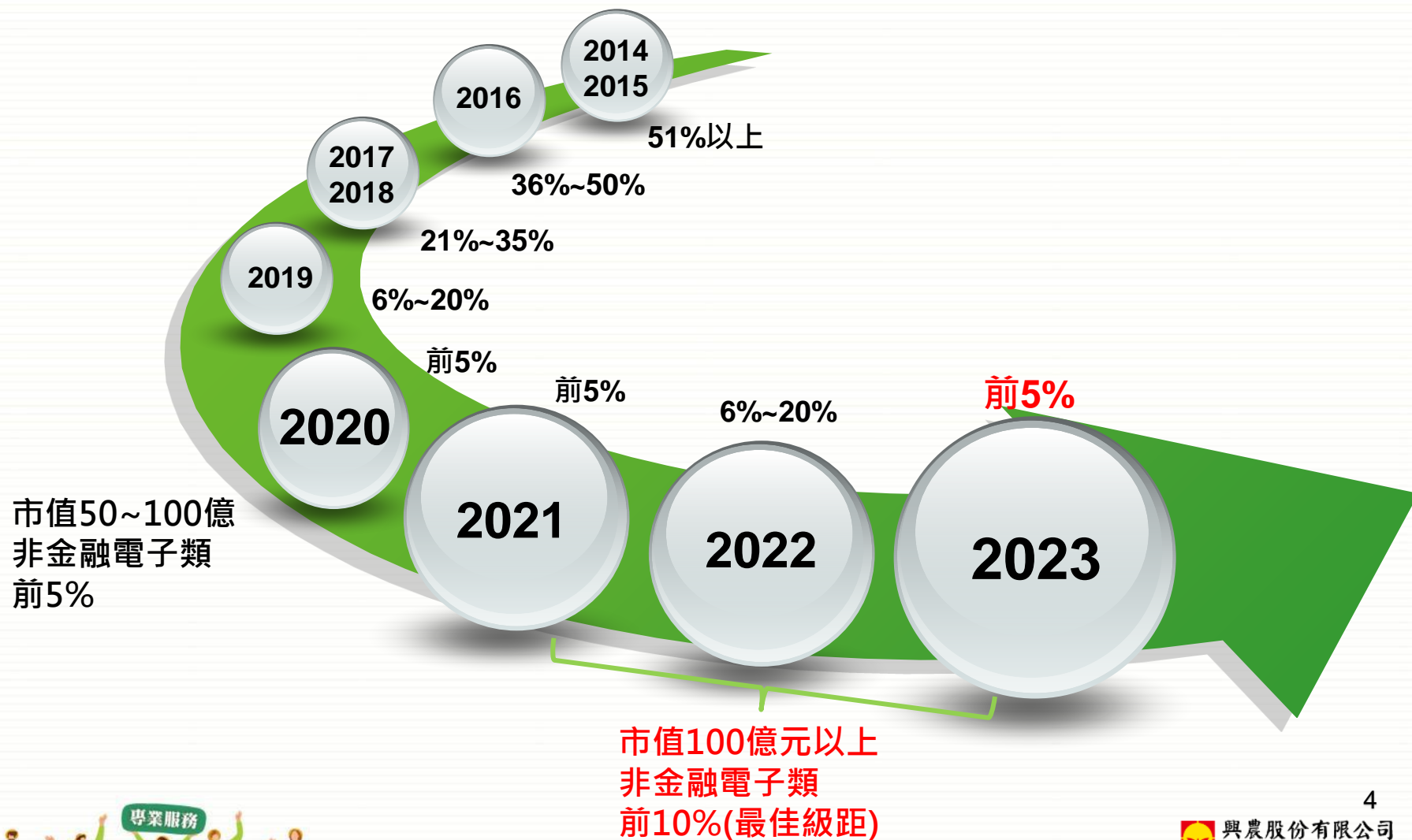
總部地點 | 台中市大肚區

公司負責人 | 顏子芳

資本額 | 42億5佰萬



# 公司治理





# 公司治理

## 上市上櫃公司 第十屆公司治理評鑑 頒獎典禮

指導單位：  金融監督管理委員會  
Financial Supervisory Commission

主辦單位： TWSE  臺灣證券交易所

 證券櫃檯買賣中心  
Taipei Exchange



# 事業發展領域

## 01 化學合成

- ✓ 與世界大廠合作，精進製程開發技術
- ✓ 環境永續發展

## 02 生物科技

- ✓ 微生物植保產品
- ✓ 友善環境

## 04 食品安全

- ✓ 從產地到餐桌
- ✓ 安全、健康、優質商品的提供者

## 03 植物保護

- ✓ 技術指導農友，生產安全農產品
- ✓ 高品質植保產品
- ✓ 全球化



專業服務





# 事業發展領域





# 事業發展領域

- 田間拜訪、觀摩會
- 社區活動、廟會參與
- 產銷班加入或組織
- 植保機代噴市場



專業服務





# 事業發展領域



嘉豐店(新竹)



青埔店(桃園)



興農股份有限公司  
SINON CORPORATION



# 事業發展領域

楓康超市

農藥生化快篩檢驗  
全國唯一連續十八年  
獲得極特優評鑑



極特優

台灣楓康超市股份有限公司  
榮獲112年度「蔬果農藥殘毒  
快速檢驗」年度評鑑績優殊榮，  
特頒獎狀以資鼓勵



新鮮雞蛋藥檢把關  
到店上架只賣四天



蔬果皆經農藥殘留檢驗合格



推廣臺灣各縣市農林漁  
牧及在地小農優質商品

專業服務





# 事業發展領域



安全用藥技術團隊



安全農場：  
日本JGAP認證  
台灣TGAP認證



各式通路商品  
開發合作



自有農業技術  
自有實驗農場



工廠專業  
截切、包裝



FSSC 22000

專業服務





# 事業發展領域



蔬果加工廠通過  
ISO22000、HACCP、CAS  
開發各項生菜沙拉組合



專業蔬果(有機、履歷)  
原料、精緻包裝  
提供餐廳、連鎖超市各項需求



專業殺菌釜  
真空商品產品開發



專業土耕有機貝比生菜  
多款嫩葉混搭，高營養成份  
適合各式料理搭配



# 事業發展領域

2024  
第七屆 | 臺灣學校午餐大賽

第七屆臺灣學校午餐大賽

午蔬午營

季軍

韓國國際評審獎  
里仁蔬食真味獎



蕭佩庭營養師

柳福滄廚師

2020第三屆臺灣學校午餐大賽 冠軍、全家便利商店-商化獎 食育教學卓越獎

2021第四屆臺灣學校午餐大賽 冠軍、季軍、全家便利商店-商品化獎

2022第五屆臺灣學校午餐大賽 季軍、創新交流獎、食育教學卓越獎

2023第六屆臺灣學校午餐大賽 季軍、食育教學卓越獎

2024第七屆臺灣學校午餐大賽 季軍、韓國國際評審獎、里仁蔬食真味獎

專業服務

13

興農股份有限公司  
SINON CORPORATION



# 榮獲第十六屆總統副總統就職國宴-佐餐飲品



迎賓小禮 | 《強尼甜點工藝》龍鬚糖

佐餐飲品 | 台灣 OMAR 威士忌、金門高粱、《威石東》WE 系列  
輕紅酒 W°4、《冉冉茶室》紅玉紅茶





# 事業發展領域

**興家安速**

日本除蟲第一品牌  
系列品：蟑螂餌劑、  
果蠅餌劑、電蚊香液等



業界唯一

頂標級雙認證



**5大  
品牌**

**桐康**

各類優質家用品

**吳羽保鮮膜**

台灣銷售額市占第一

**其他**



**花公主**

園藝用品:包含有機質土、  
肥料、天然除蟲等

專業服務



# 事業發展領域



吳羽保鮮膜



桐康



花公主



專業服務



02

## 財務摘要

專業服務

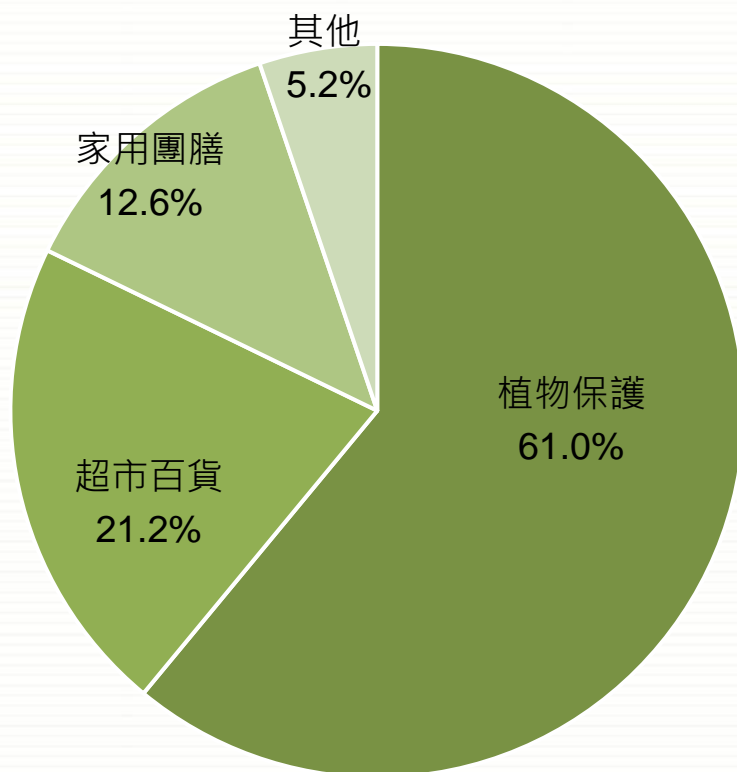




# 營業項目佔比

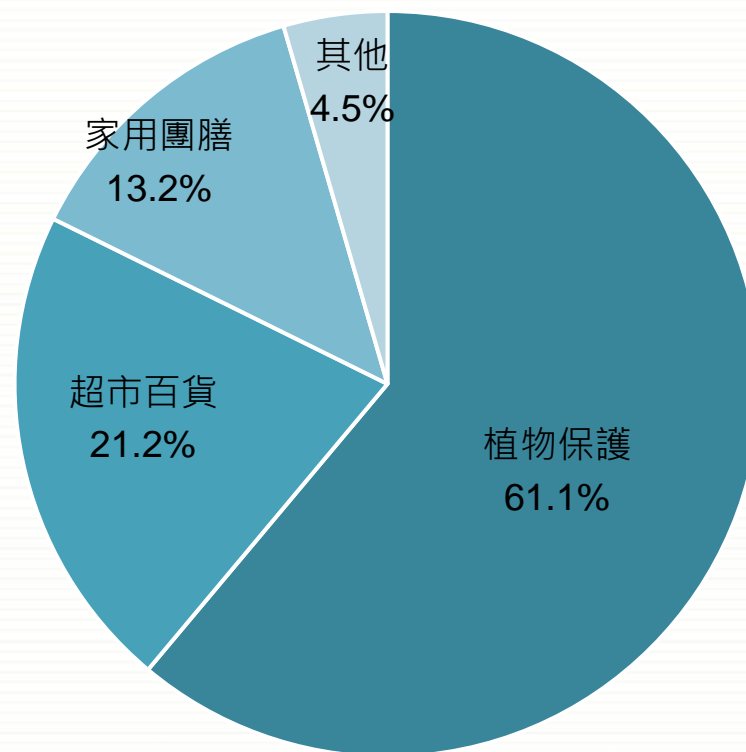
2023年1-7月

營收111.5億元



2024年1-7月

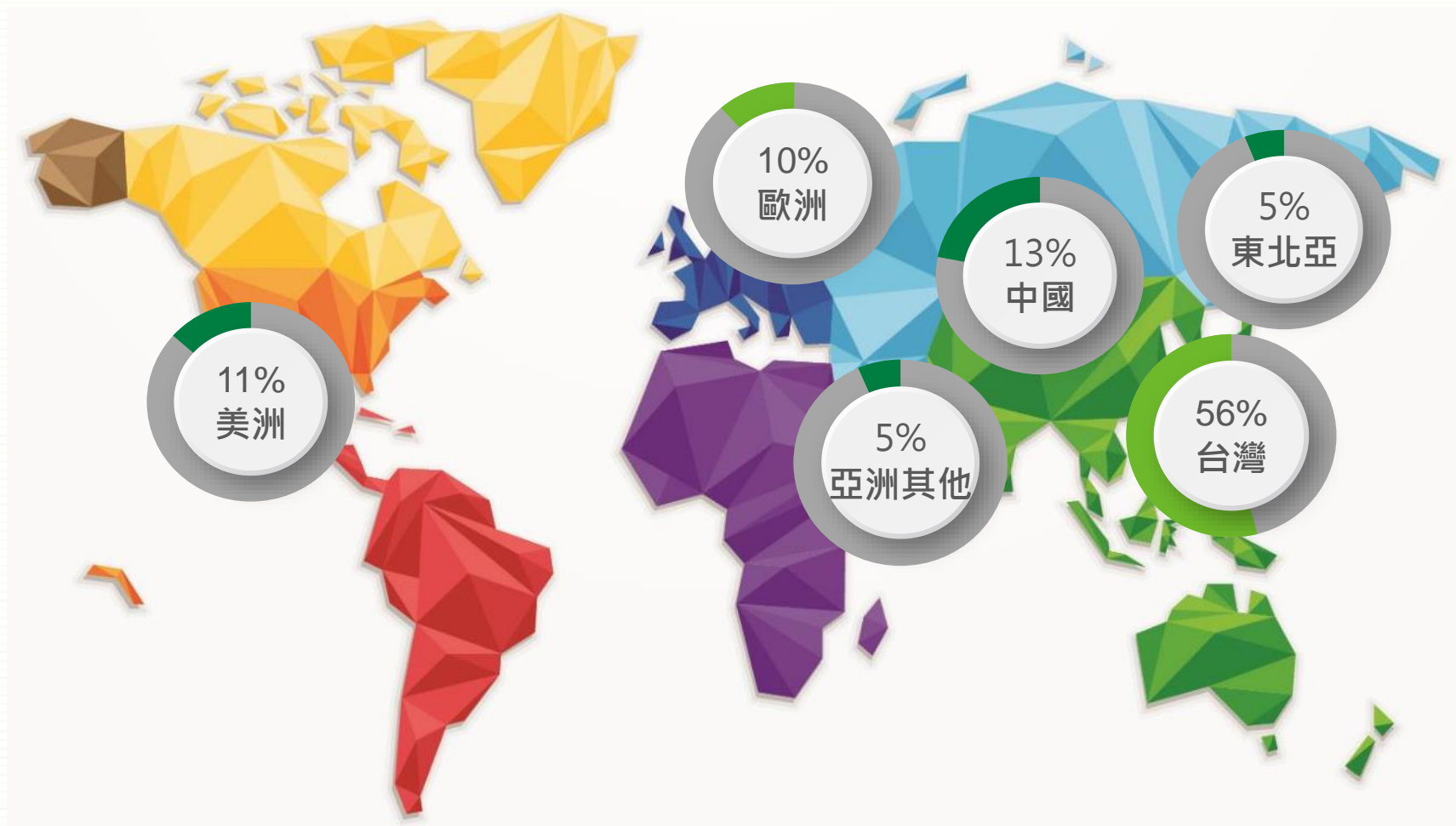
營收113.8.億元



專業服務



# 地區別銷售佔比(2024年H1)



# 合併損益表

單位:億元, %

項目	2023H1	%	2024H1	%	成長率(%)
營業收入	97.0	100.0%	99.1	100.0%	2.1%
營業毛利	27.1	28.0%	29.0	29.3%	7.0%
營業利益	7.4	7.7%	7.2	7.3%	-2.9%
稅前淨利	7.9	8.1%	7.5	7.5%	-5.0%
稅後淨利	6.0	6.2%	5.7	5.8%	-5.0%
母公司業主淨利	6.0	6.2%	5.7	5.8%	-5.0%
基本每股盈餘(元)	1.43		1.36		





# 獲利能力



# 負債比



# 股利分派

項目	2019	2020	2021	2022	2023
營業收入(億元)	170.8	174.8	186.5	230.4	191.1
本期淨利(億元) (歸屬於本公司業主)	6.7	7.2	9.2	16.5	10.5
每股盈餘(元)	1.60	1.70	2.19	3.92	2.50
每股現金股利(元)	1.3	1.3	1.8	2.8	2.8
發放比例(%)	81.3%	76.5%	82.2%	71.4%	112.0%
年平均股價(元)	18.70	19.40	23.25	34.89	37.06
殖利率(%)	7.0%	6.7%	7.7%	8.0%	7.6%





03

Q&A

專業服務



敬請指教 謝謝

