



ZATIKIAK CHALLENGE

Zatikiak challenge interfaze grafikodun programa bat da, programa honek zatikien azterketa bat egiteko aukera ematen die erabiltzaileei beraien puntuazioak erregistratuz eta puntuazio altuenen taulak eta grafikoak ikusteko aukera emanez.





ONGI ETORRI ZATIKIAK CHALLENGE-RA



SARTU ZURE DNI-A:


SARTU ZURE PASAHITZA





SORTU ZURE KONTUA HEMEN =

Programa ejekutatzen duzunean Login-era bidaltzen dizu zuzenean. Zatikikiak challenge-ra sarbidea izateko kontu bat eduki behar duzu. Kontu hori sortzeko, loginean, kontu bat sortzeko aukera ematen dizu botoia bat sakatuz. Botoi hori azpian aurkitzen da eta sortu kontu bat deitzen da. Bertan klikatzean zure kontua sortu ahalko duzu.



ONGI ETORRI ZATIKIAK CHALLENGERAI! SORTU ZURE KONTUA

DNI	<input type="text"/>	PASAHITZA	<input type="text"/>
IZENA	<input type="text"/>	OKUPAZIOA	<input type="text"/>
ABIZENA	<input type="text"/>	IKASKETAK	<input type="text"/>
ADINA	<input type="text"/>	ZENTROA	<input type="text"/>
EMAILA	<input type="text"/>	IKASLE MOTA	<input type="text"/>
TELEFONOA	<input type="text"/>		



Bertan zure datuak eskatuko dizu. Behin zure datu guztiak idazten dituzunean eta datu horiek ondo daudela ziurtatzean erregistratu botoia sakatzean zure kontua sortuko da. Bueltatuta menura sakatzen baduzu zure kontuan sartzeko prest zaude.

=> **ADI** Berezitasun bakarra ikasleak diren pertsonen kasuan izango litzateke. Ikaslea bazara okupazioan ikaslea idatzi beharko duzu eta hurrengo hiru eremuak bete beharko dituzu ere. Ikaslea ez bazara zure okupazioa idatzi ezker nahikoa da.

Behin zure kontuarekin logeatzen zarenean eta zure datuak era egokian sartu badituzu logeatzean menu nagusira eramango zaitu programak. Bertan hiru aukera nagusietara joateko aukera emango dizu programak, horretarako hiru botoi erakusten dizu. Aukera bakoitzean menura bueltatzeko botoi bat duzu beraz horien artean aldatu ahal duzu guztiari begiratu bat emateko.



ZER NAHI DUZU EGIN?

ZATIKIEN AZTERKETA EGIN

PUNTUAZIO ALTUENEN TAULA IKUSI

PUNTUAZIO ALTUENEN GRAFIKOA IKUSI



Lehen botoian klikatzen baduzu azterketara bideratuko zaitu programak. Bertan azterketa egiteko aukera eta zure puntuazioa erregistratzeko aukera ematen dizu. Hala ere kontutan izan behar da ezin direla nahi beste puntuazio gorde.

=> **ADI** Programak, soilik, erabiltzaile bakoitzeko puntuazio bat gordetzeko aukera ematen du, horregatik garrantzitsua da hau kontutan izatea. Azterketa nahi beste aldiz egin ahal da puntuazioa erregistratu gabe. Puntuazioa erregistratzen duzun bakoitzean momentu horretan atera duzun puntuazioa erregistratuko da, beraz, soilik puntuazio altuago bat lortzen duzunean erregistratzea gomendatzen da.

11111111A

ZATIKIEN AZTERKETA! ZORTE ON!

ASMATUTAKOAK

2 1

4 9

ZURE EMAITZA =>

PRESTATU ETA ERREGISTRATU MEZUA

DNI ADINA


IZENA OKUPAZIOA

ABIZENA PUNTUAZIOA

Azterketa hasteko HASI/HURRENGOA botoia dakatu behar da. Botoia sakatzean lehen galdera erakusten da, zure emaitza idazten duzunean EBATZI botoia sakatzen baduzu zure erantzuna zuzentzen da eta okerra edo zuzena den zehazten da eskuinean dauden laukietan. Hurrengo galderara pasatzeko berriz ere HASI/HURRENGOA botoia sakatu behar da.

Azterketak 10 galderako iraupena du, beraz behin 10 galderak erantzuten duzunean zure emaitza orokorra erakusten da. Zure puntuazioa erregistratu nahi baduzu azpialdean DATUAK PRESTATU botoia sakatu dezakezu erregistratuko den informazioa aurreikusteko, datuak azpialdean idatzita agertuko dira.

Behin datuak aurreikusita eta konforme bazaude zure datuekin eta puntuazioarekin PUNTUAZIOA ERREGISTRATU botoia dakatu dezakezu puntuazioa erregistratzeko. Azkenik BUELATU MENURA botoia sakatzean menu nagusira bueltatuko zara beste aukera batean sartu ahal izateko.


11111111A

ZATIKIEN AZTERKETA! ZORTE ON!

7

1

x

=

7/6

3

2

ASMATUTAKOAK

OKERRAK

ZURE EMAITZA => 10/10

EBATZI

HASI/HURRENGOA

DATUAK PRESTATU

PUNTUAZIOA ERREGISTRATU

BUELTATU MENURA

Datuak ondo prestatu dira, errebisatu itzazu mesedez

DNI 11111111A
ADINA 25

IZENA Herrero
OKUPAZIOA Ikaslea

ABIZENA Julen
PUNTUAZIOA 10/10

Bigarren aukera puntuazio altuenen taula ikustea izango litzateke. Bertan sartzen bazara puntuazio altuenak atara dituzten erabiltzaileen datuak eta puntuazioak azalduko dira. Taula bistaratzeko soilik TAULA PRESTATU botoia sakatu behar da.

Datu horiek puntuazio altuenetik txikienera erakusten dira ranking orokor bat eginez. Azkenik BUELTATU MENURA sakatzen badugu berriz ere menu nagusira eramango gaitu programak.



11111111A

ONGI ETORRI PUNTUAZIO ALTUENEN RANKING-ERA

ID	IZENA	ABIZENA	ADINA	OKUPAZIOA	PUNTUAZIOA
84479166U	Juan	Juarez	31	Ingenieroa	10
11111111A	Herrero	Julen	25	Ikaslea	10
51177788I	Nistal	Iker	20	F1 gidaria	9
73388711T	Joxan	Tolosa	22	Mekanikoa	8
71198945O	Iker	Agirre	24	Torneroa	8

BUELTATU MENURA

TAULA PRESTATU



Azkenik, hirugarren aukera puntuazio altuenen grafikoa ikustea izango litzateke. Aukera honetan taulan egiten den bezala puntuazio altuenak erakusten ditu baina oraingoan grafiko moduan. Kasu honetan soilik DNI-a erakusten da eta grafikoak bere puntuazioa neurtzen du.

Grafikoa bistaratzeko DATUAK ERAKUTSI botoia sakatu beharko da. Behin botoia sakatuta grafikoa automatikoki generatzen da. Menu nagusira bueltatzea nahi baduzu MENURA BUELTATU botoia sakatu dezakezu.



Proiektuaren javadoc-a ere eskuragarri dago, dokumentazioa TARGET paketea aurkitu ahal da. Bertan apidocs karpeta index.html dokumentuan klikatzean bistaratu daiteke.

