


Documentation utilisateur

Mobile (IOS/Android)

Etape 1 :

Une fois sur l'application, entrez votre adresse ip.



Enter your address IP

192.168.3.10

Save



Etape 2 :

Vous pouvez soit créer un compte et vous connecter avec soit se connecter avec un compte Google.



EMAIL

gregoire.duhem@epitech.eu

PASSWORD

.....

[Login](#)


Login with Google

[Register](#)






Etape 3 :

Une fois connecté vous pouvez aller dans services settings pour activer les services de votre choix.




Etape 4 :

Vous pouvez créer vos réactions dans le menu déroulant à gauche.


		
Action * When you are mentioned ▾ No Parameter <input type="button" value="OK"/>	Action * Like a video ▾ No Parameter <input type="button" value="OK"/>	Action * You start a stream ▾ No Parameter <input type="button" value="OK"/>
Reaction * Post a tweet ▾ <input type="button" value="Test"/> <input type="button" value="OK"/>	Reaction * Send message at a speci... ▾ <input type="button" value="Test"/> <input type="button" value="OK"/>	Reaction * Send message to group ... ▾ <input type="button" value="GroupTest"/> <input type="button" value="Test Reaction"/> <input type="button" value="OK"/>

Etape 5 :

Vous pouvez voir et changer votre profil dans l'onglet profil.




Gregoire Duhem

Basic Details 


First name:


Last name:


Email:


Security 

Password:

 Home

 Service Settings

 Profil

 Manage Account