



Bem-vindo ao Projeto de Análise de Gastos Públicos

Descrição do projeto

Este projeto consiste na criação de um site hospedado no GitHub Pages para a análise e visualização dos g públicos do Distrito Federal. O objetivo é proporcionar uma plataforma acessível que permita aos cidadãos, profissionais entender e acompanhar a alocação de recursos públicos no DF, promovendo transparência e conscientização.

Objetivos

- Analisar e organizar dados públicos sobre os gastos do DF.
- Visualizar dados de forma intuitiva para facilitar a compreensão.
- Promover transparência ao permitir que os usuários acompanhem os gastos em diferentes setores, com educação e segurança.
- Aplicar práticas de desenvolvimento colaborativo usando Git e GitHub, alinhadas às boas práticas discut de aula.

Tecnologias Utilizadas

- HTML, CSS: Para a construção do front-end.
- Python: Para a construção do back-end.
- GitHub: Para controle de versão e colaboração entre os membros do grupo.
- GitHub Pages: Para hospedagem do site.

Colaboradores

- Artur Mendonça Arruda
- Gabriel da Cunha Barbaceli
- Gabriel Lopes de Amorim
- João Pedro Costa
- Julia Gabriela Cunha Paulino
- Lucas Mendonça Arruda





Guia de Uso

Páginas do Website

1. Página "Início"

A página "Início" proporciona uma visão geral do projeto, apresentando informações sobre seu objetivo, as 1 empregadas e os membros da equipe envolvida. Ela funciona como uma introdução ao site e à sua propos promover a transparência nos gastos públicos do Distrito Federal.

2. Página "Análise de Gastos"

A página "Análise de Gastos" apresenta uma análise detalhada dos recursos financeiros alocados pelo Gov Distrito Federal em diversas áreas, como saúde, educação e segurança. Os dados são exibidos de forma clic de gráficos e tabelas.

2.1 Gráficos Interativos

Os gráficos ilustram a distribuição dos gastos em diferentes áreas. Para um entendimento mais aprofundad

Ao posicionar o cursor sobre qualquer parte do gráfico, serão exibidos detalhes adicionais, como o ano e facilitando a compreensão das informações apresentadas.

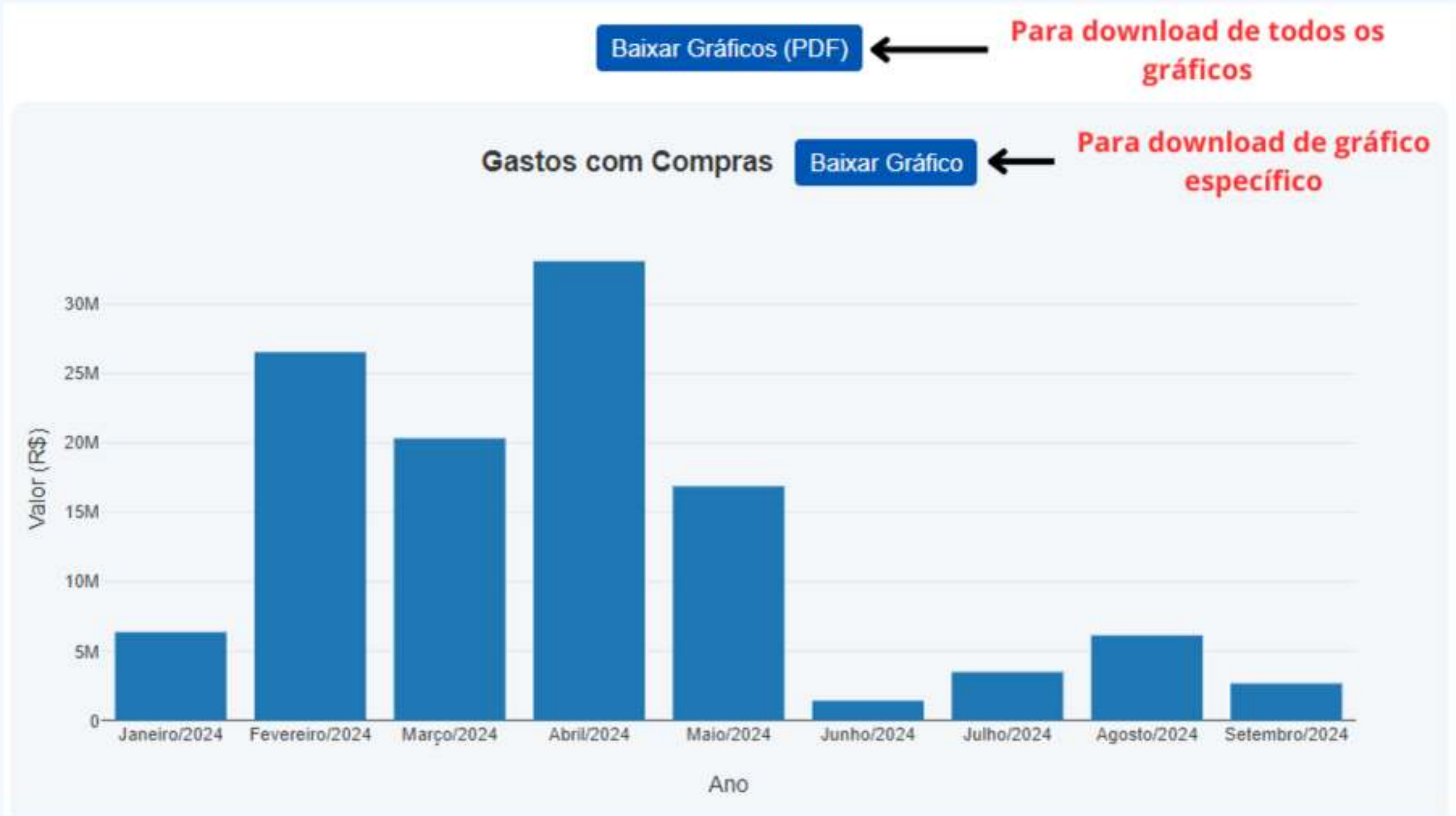
Abaixo, é apresentada uma imagem exemplificando os detalhes do gráfico de "Gastos com Compras" no m 2024.



Baixar os Dados

Caso deseje armazenar as informações para consulta futura, é possível realizar o download dos gráficos e t formato PDF. Abaixo, apresentamos um exemplo de como efetuar o download:

- Exemplo de Download dos Gráficos:



- A **primeira seta** na imagem indica a opção para o download geral dos gráficos, permitindo a obtenção de todos os gráficos simultaneamente.
- A **segunda seta** representa a opção de download individual, permitindo que cada gráfico seja baixado separadamente.

2.2 Tabelas

Na seção de tabelas, é possível selecionar o tipo de gasto a ser analisado por meio do botão "**Selecionar G** opções disponíveis são:

Todos os Meses

Baixar Tabelas (PDF)

Selecionar Gasto

Gastos com Compras

Órgãos de Despesas:

Presidência da República

Ministério da Agricultura e Pecuária

Ministério da Justiça e Segurança Pública

Ministério das Relações Exteriores

Ministério da Saúde

Ministério do Trabalho e Emprego

Ministério do Esporte

Ministério da Defesa

Ministério da Integração e do Desenvolvimento Regional

RK NEGOCIAÇÕES23

71.866/0001-

Objeto

Valor

Data

EQUIPO SIMPLES PARA INFUSÃO DE SOLUÇÕES PARENTERAIS

R\$ 84000.00

25/01/2024

60.925/0001-

CAIXA PLÁSTICA 56 LITROS TRANSPARENTE

R\$ 5720806.00

30/01/2024

07.866/0001-

ETIQUETA AUTO-ADESIVA TÉRMICA, Aplicação/finalidade: PARA IMPRESSORA TÉRMICA ZEBRA GC4200

R\$ 183450.00

31/01/2024

35.472.743/0001-49

SAIS PARA REIDRATAÇÃO ORAL FORMULA PRECONIZADA PELA OMS/UNICEF PO PIREPARO DE 1 LITRO DE SOLUÇÃO ENVELOPE

R\$ 72000.00

31/01/2024

CIENTIFICA MEDICA

07.847.837/0001-

DIMENDRINATO + PIRIDOXINA (CLORIDRATO) + GLICOSE + FRUTOSE

R\$

21/01/2024

Ativar o Windows

Ativar o Windows

- Compras:** Esta seção é exibida automaticamente ao acessar a área de tabelas. Nela, é possível selecionar o tipo de gasto a ser analisado por meio do botão "**Selecionar G** opções disponíveis são:

- Empresa
- CNPJ
- Ano
- Valor
- Objeto

- Despesas:** Esta opção está subdividida em várias subseções, como Ministério da Saúde, Ministério do Tra outras áreas relevantes. O usuário pode selecionar o ano de interesse e explorar as informações de cada As tabelas de despesas incluem dados como:

- Ano
- Órgão
- Código do Órgão
- Empenhado
- Líquido
- Pago

Filtragem de Dados

A pesquisa pode ser realizada de maneira simples, conforme os seguintes passos:

- Na seção de **compras**, selecione o **mês** desejado.
- Na seção de **despesas**, selecione o **ano** desejado.
- Informe o critério de pesquisa na caixa apropriada e clique no botão "**Pesquisar**" para filtrar os dados.

Os resultados serão exibidos com base nos filtros aplicados, mostrando a quantidade de registros encontra da tabela.

Baixar PDF

Para realizar o download dos dados em formato PDF, siga os passos abaixo:

- Escolha o tipo de gasto. (**opcional**)
- Selecione o período desejado. (**opcional**)
- Aplique os filtros conforme necessário. (**opcional**)
- Clique no botão "**Baixar Tabelas (PDF)**" para salvar os dados em seu dispositivo.

Esta funcionalidade permite visualizar e armazenar exatamente os dados desejados, com opções de detalh claramente organizadas, conforme ilustrado na imagem abaixo.

Monitoramento de Gastos Públicos - Tabelas

Tabela de Dados

Empresa	CNPJ	Objeto	Valor	Data
MAEVE PRODUTOS HOSPITALARES LTDA	09.034.672/0001-92	GLICERINA (GLICEROL) SOLUÇÃO RETALIENEMA 120MG/ML (12 %) FRASCO OU BOLSA 500 ML COM SONDA OU APLICADOR	R\$ 82200.00	21/05/2024
MAEVE PRODUTOS HOSPITALARES LTDA	09.034.672/0001-92	GLICERINA (GLICEROL) SOLUÇÃO RETALIENEMA 120MG/ML (12 %) FRASCO OU BOLSA 500 ML COM SONDA OU APLICADOR	R\$ 120000.00	29/05/2024





Gráficos

Tabelas

Monitoramento de Gastos Públicos – DF

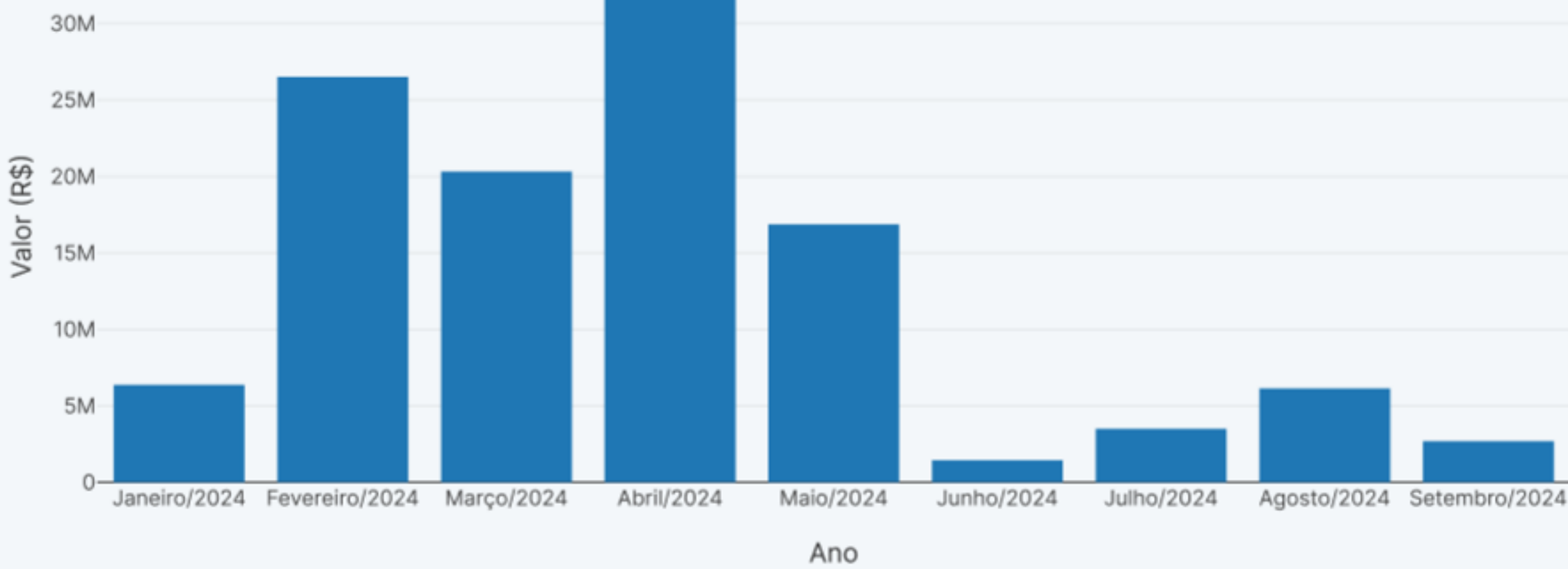
Baixar Gráficos (PDF)

Clique em "Mostrar Anomalias" para destacar gastos que excedem 40% da média do período.

Mostrar Anomalias

Gastos com Compras

Baixar Gráfico



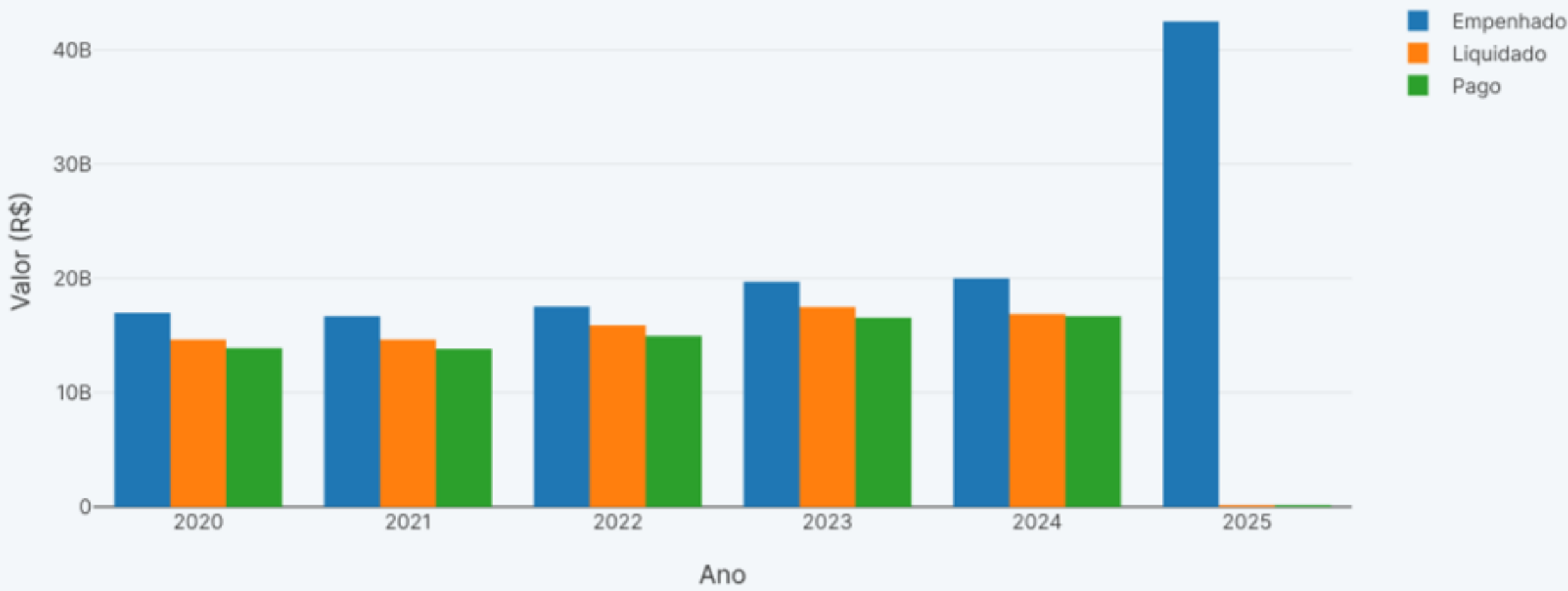
Este gráfico apresenta a evolução anual dos gastos com compras públicas no Distrito Federal, mostrando os valores empenhados (azul). Os dados são atualizados periodicamente e permitem acompanhar o ciclo completo das despesas e aquisições governamentais.

Clique em "Mostrar Anomalias" para destacar gastos que excedem 40% da média do período.

Mostrar Anomalias

Despesas – Ministério da Justiça e Segurança Pública

Baixar Gráfico



Este gráfico apresenta a evolução anual das despesas do Ministério da Justiça e Segurança Pública no Distrito Federal, abrangendo investimentos em segurança pública, sistema penitenciário, políticas antidrogas e proteção ao consumidor. Os valores empenhados (azul), liquidados (laranja) e pagos (verde) demonstram a execução orçamentária nas ações de segurança pública.





Gráficos

Tabelas

Monitoramento de Gastos Públicos

Filtrar por Compras:

Janeiro

Baixar Tabelas (PDF)

Selecionar Gasto

Pesquisar...

Pesquisar

Gastos com Compras

Empresa	CNPJ	Objeto	Valor	Data
CBA COMÉRCIO DE PRODUTOS HOSPITALARES LTDA	38.071.866/0001-66	EQUIPO SIMPLES PARA INFUSÃO DE SOLUÇÕES PARENTERAIS	R\$ 84000.00	25/01/2024
RK NEGOCIAÇÕES23	52.260.925/0001-75	CAIXA PLÁSTICA 56 LITROS TRANSPARENTE	R\$ 5720806.00	30/01/2024
RK NEGOCIAÇÕES23	52.260.925/0001-75	ETIQUETA AUTO-ADESIVA TÉRMICA; Aplicação/finalidade: PARA IMPRESSORA TÉRMICA ZEBRA GC420D	R\$ 183450.00	31/01/2024
HEALTH DISTRIBUIDORA DE MEDICAMENTOS LTDA	35.472.743/0001-49	SAIS PARA REIDRATAÇÃO ORAL FORMULA PRECONIZADA PELA OMS/UNICEF PO P/PREPARO DE 1 LITRO DE SOLUÇÃO ENVELOPE	R\$ 72000.00	31/01/2024
CIENTIFICA MEDICA HOSPITALAR LTDA	07.847.837/0001-10	DIMENIDRINATO + PIRIDOXINA (CLORIDRATO) + GLICOSE + FRUTOSE SOLUÇÃO INJETÁVEL 30 MG +50 MG + 1000 MG + 1000 MG AMPOLA 10 ML	R\$ 312000.00	31/01/2024

Exibindo 5 resultado(s).

