



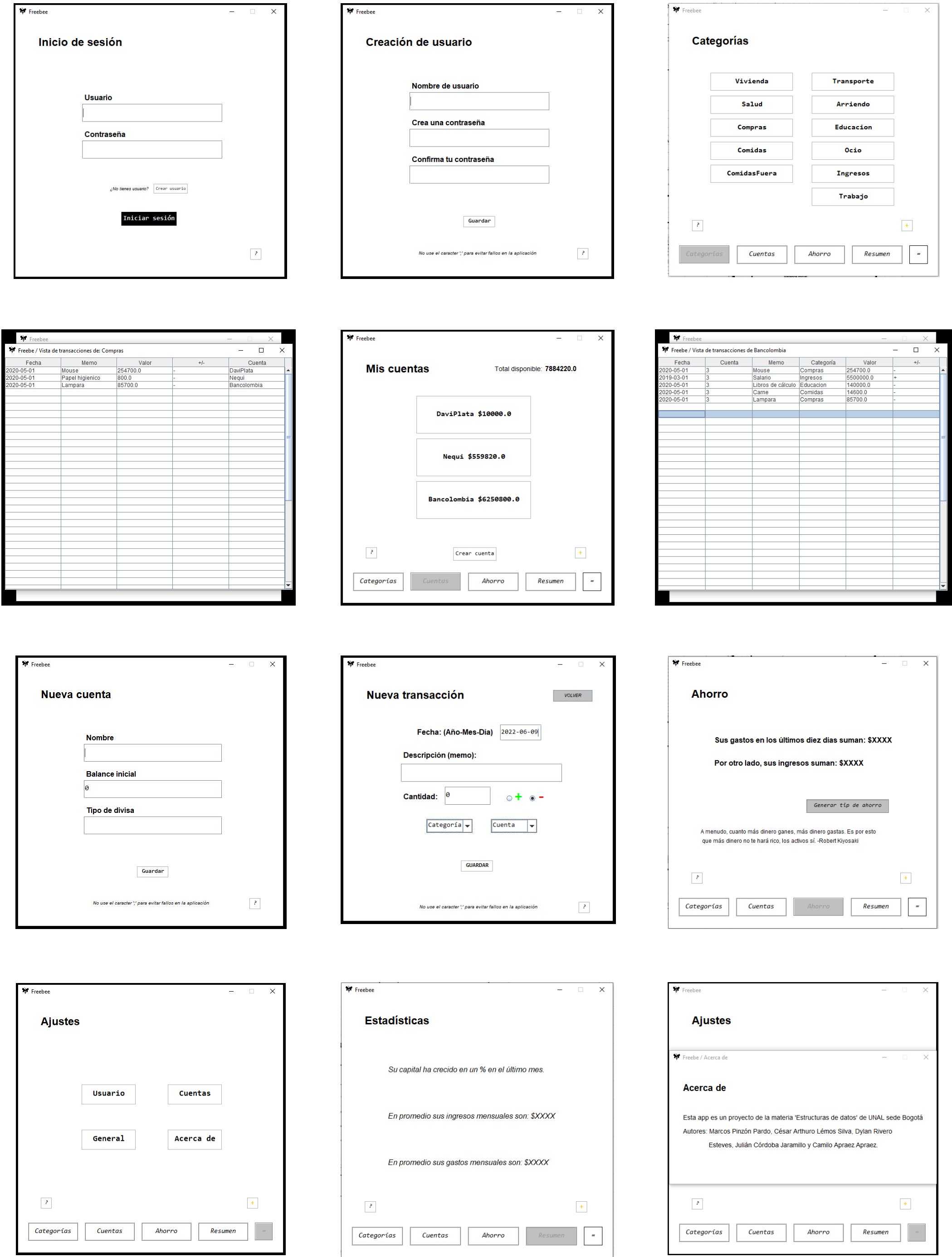


Informe UI - Entrega final

En las capturas de abajo pueden verse las pantallas más importantes de la interfaz de modo demostrativo, sin embargo, además de estas screenshots, el programa tiene muchas más ventanas adicionales menos relevantes, como mensajes de error en algunas ventanas que piden al usuario ingresar datos o ventanas de ayuda.

El botón  permite añadir una nueva transacción, la razón de su presencia en casi todas las ventanas de la interfaz es su importancia y usabilidad. Por otro lado, botón , presente en casi todas las ventanas, es la forma de acceder a la ventana de ayuda de esta ventana, que ofrece una explicación contextual en cada una de las ventanas.

Recuerde que puede ver estas ventanas en el DEMO final de FreeBee, que puede encontrarse en este enlace:



Freebee es un proyecto de materia estructuras de datos en la Universidad Nacional de Colombia, sede Bogotá. Más información sobre este proyecto puede encontrarse en la presentación final sobre este mismo, que puede verse en este enlace: Además, puede conocer más detalles sobre el proyecto accediendo a su repositorio de GitHub, donde podrá encontrar no sólo el código sino también la documentación, informes y demás elementos.