



MANUAL DE USUARIO

Manual de Usuario Aplicación Web Samsamana

Versión 1.0



ALCANCE

En el presente documento se describe cada una de las funcionalidades correspondientes del sistema web Samsamana inventario, en donde se contempla inicio de sesión, registro de usuario, recuperación de contraseña y cada uno de los módulos como lo son: módulo de dashboard, módulo de productos, módulo ventas, módulo de usuarios, módulo de presentación, módulo de marca, módulo de categoría, módulo de proveedor, módulos de compras y respaldos.



TABLA DE CONTENIDO

Tabla de contenido

TABLA DE CONTENIDO	3
Introducción	4
1. ENTRADA AL SISTEMA.....	5
Ingresar	5
2. MODULOS	6
3. INICIO.....	7
4. Modulo Marca	8
5. Modulo presentación	9
6. Modulo Categoría.....	10
7. Modulo proveedor	11
8. Modulo productos	12
9. Modulo Usuarios	13
10. Modulo compras	14
11. Modulo ventas	16
12. Módulo de respaldo	18



Introducción

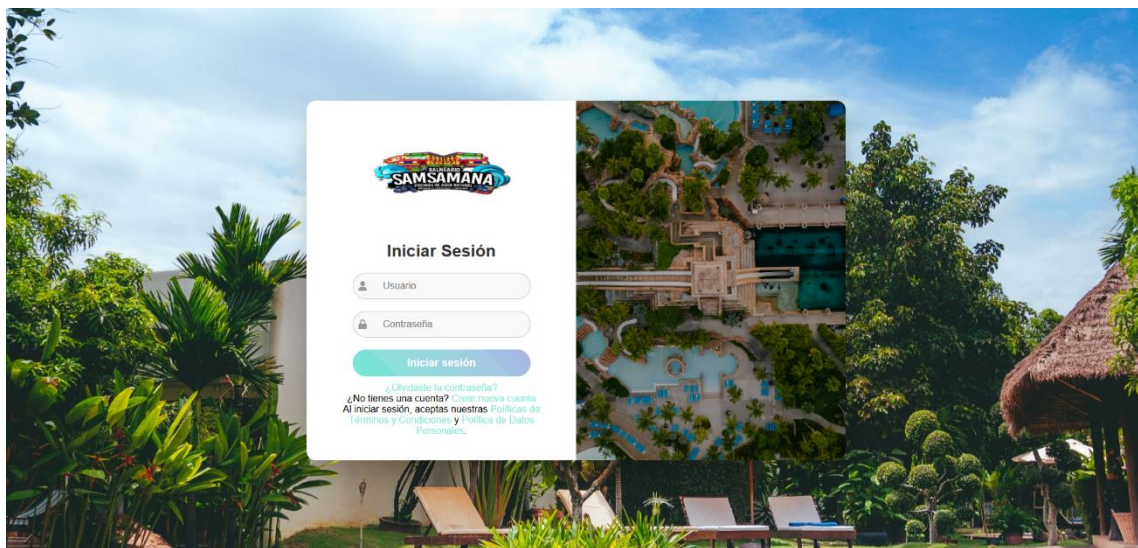
La aplicación de web Samsamana (Sistema de inventario interno) está pensado y diseñado para facilitar el orden del inventario que lleva el balneario en productos, proveedores, ingresos y egresos para que sea mucho más practico al momento de llevar un conteo de productos en stocks o productos con poco stock.



1. ENTRADA AL SISTEMAe

Para acceder a la aplicación web, se debe de ingresar a la siguiente dirección

<http://127.0.0.1:8000/accounts/login/>, en este se observa una pantalla en donde el usuario debe de hacer uso de sus credenciales de acceso (usuario y contraseña), que con anterioridad creo.

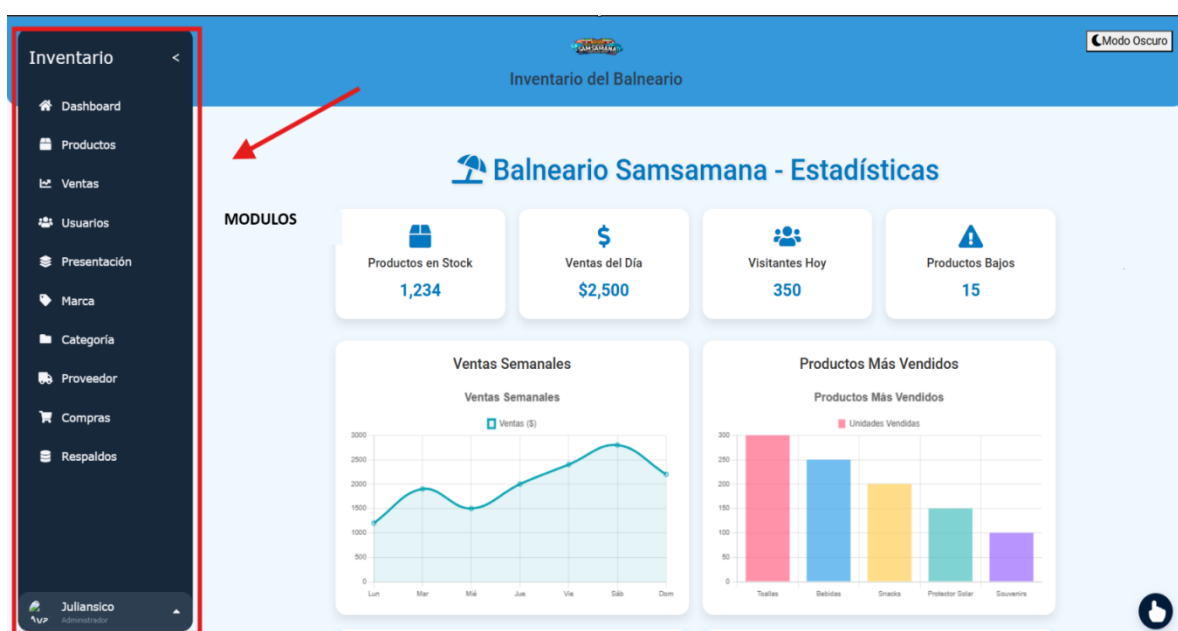


Ingresar: Una vez introducido el usuario y la contraseña se debe de dar click en el botón de ingresar para acceder al menú principal



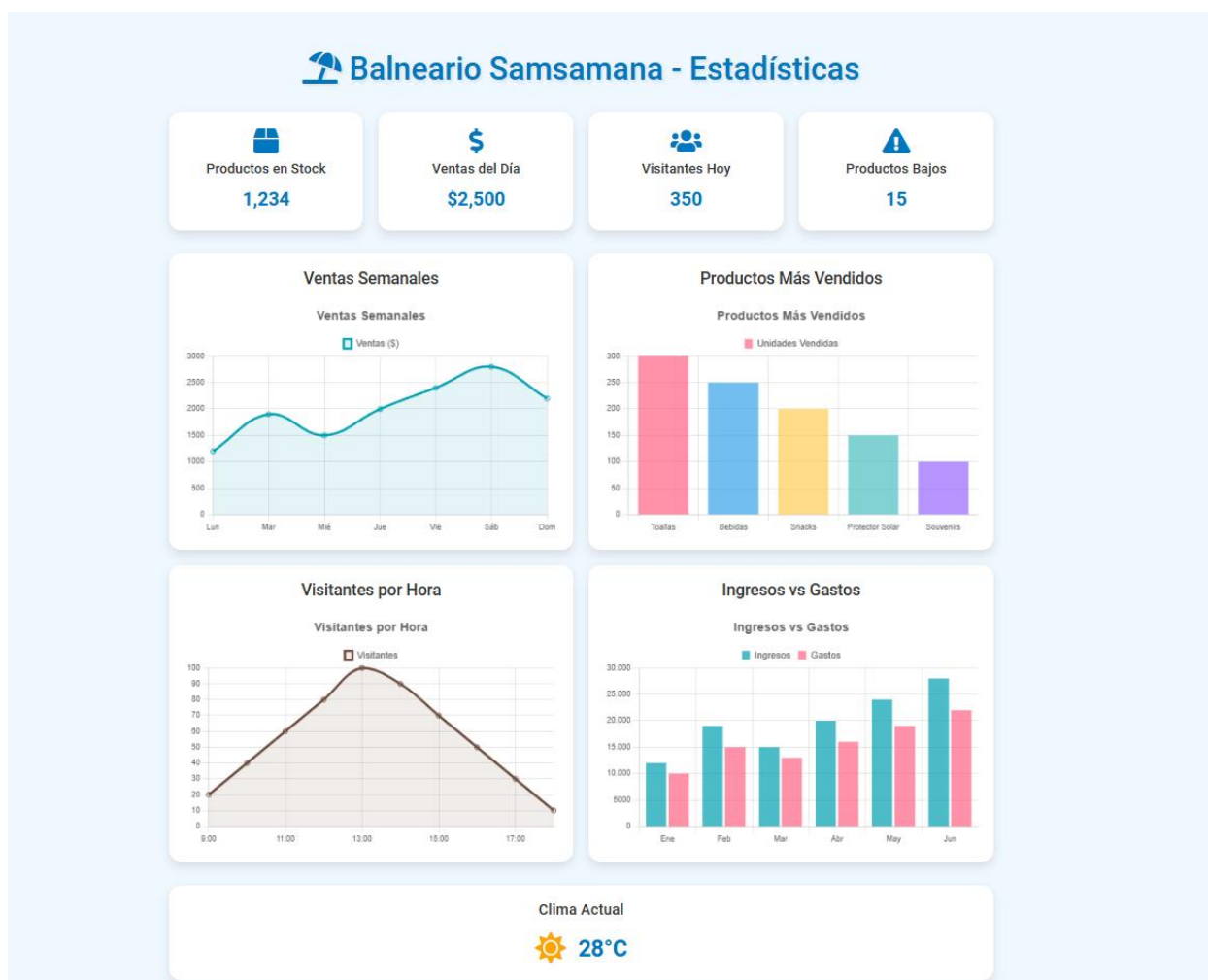
2. MODULOS

Después de realizar el ingreso se observará la pantalla de inicio al sistema. Para tener acceso a los módulos debemos de seleccionar respectivamente el módulo al que queremos acceder.



3. INICIO

Acá podemos ver los gráficos que contiene la empresa en el momento como. Productos en stock, ventas del día, visitantes del día, productos bajos en stock, gráfico de ventas semanales, productos más vendidos, visitantes por hora e ingresos vs gastos y un



4. Modulo Marca

Acá en este módulo al darle al botón añadir marca se despliega un apartado donde debe colocar el nombre de la marca de un producto que vende y una imagen de logo de producto.

Añadir Nueva Marca

Nombre:


Logo Tipo:

Estado: ☒

En la parte de filtrados puede buscar la marca por el nombre o el estado de la marca, aparte de eso puede exportar las tablas que de las marcas que tenga tanto en PDF como en EXCEL y editar por si cambio algo del nombre o el logo.

Gestionar Marcas

Mostrar registros
 Buscar:

ID	NOMBRE	LOGO	ESTADO	ACCIONES
1	poker		Activo	<input type="button" value="Editar"/> <input type="button" value="Inactivar"/>

Mostrando registros del 1 al 1 de un total de 1 registros



5. Modulo presentación

Gestionar Presentaciones

Añadir Presentación

Buscar por nombre...

Filtrar estado (Todos)

Buscar

Exportar a Excel
Exportar a PDF

Mostrar 10 registros

Buscar:

ID	NOMBRE	ESTADO	ACCIONES
No se encontraron presentaciones.			

Mostrando registros del 1 al 1 de un total de 1 registros

Primero
Anterior
1
Siguiente
Último

Acá puedes agregar todos los tipos de presentación que tengan los productos que se vendan.

Editar Presentación

Nombre:

six pack de lata

Estado: ✓

Actualizar Presentación
Volver

En la parte de filtrados puede buscar la presentación por el nombre o el estado de la presentación, aparte de eso puede exportar las tablas que de las presentaciones que tenga tanto en PDF como en EXCEL y editar por si cambio algo del nombre .



6. Modulo Categoría

Este módulo permite organizar y mostrar las diferentes categorías de productos disponibles en la tienda del balneario.

Añadir Nueva Categoría

Nombre:

Estado:
☒

[Guardar Categoría](#)

[Volver](#)

En la parte de filtrados puede buscar la categoría por el nombre o el estado de la categoría, aparte de eso puede exportar las tablas que de las categorías que tenga tanto en PDF como en EXCEL y editar por si cambio algo del nombre .

Gestionar Categorías

[Añadir Categoría](#)

Buscar por nombre... Filtrar estado (Todos)

[Buscar](#)

Mostrar registros

ID	NOMBRE	ESTADO	ACCIONES
Ningún dato disponible en esta tabla			

Mostrando registros del 0 al 0 de un total de 0 registros

[Exportar a Excel](#) [Exportar a PDF](#)

Primero Anterior Siguiente Último



7. Módulo proveedor

En este módulo usted puede organizar la información del proveedor de los productos que compra.

Añadir Nuevo Proveedor

Nombre:

carlos poker

Direccion:

c77 67- Neiva

Telefono:

3241013228

Email:

carlos@gmail.com

Estado: ☒

Guardar Proveedor

Volver

En la parte de filtrados puede buscar la proveedor por el nombre, teléfono, email o el estado del proveedor , aparte de eso puede exportar las tablas que de las proveedor que tenga tanto en PDF como en EXCEL y editar por si cambio algo del nombre , teléfono o email .

Gestionar Proveedores

Añadir Proveedor

Buscar

Mostrar

10

registros

Buscar:

ID	NOMBRE	TELÉFONO	EMAIL	ESTADO	ACCIONES
1	carlos poker	3241013228	carlos@gmail.com	Activo	<div style="display: inline-block; background-color: #007bff; color: white; padding: 2px 5px; border-radius: 5px;">Editar</div> <div style="display: inline-block; background-color: #6c757d; color: white; padding: 2px 5px; border-radius: 5px; margin-left: 5px;">Inactivar</div>
2	camilo postobon	3241013225	camilog@gmail.com	Activo	<div style="display: inline-block; background-color: #007bff; color: white; padding: 2px 5px; border-radius: 5px;">Editar</div> <div style="display: inline-block; background-color: #6c757d; color: white; padding: 2px 5px; border-radius: 5px; margin-left: 5px;">Inactivar</div>

Mostrando registros del 1 al 2 de un total de 2 registros

Primero

Anterior

1

Siguiente

Último

Exportar a Excel

Exportar a PDF



8. Módulo productos

En este módulo crea el producto y le coloca la marca, presentación, categoría, unidad de medida, marca, proveedor y agregar el precio unitario de como lo a vender .

AÑADIR PRODUCTO

Nombre

Presentacion

Categoria

Unidad de medida

Marca

Proveedor

Precio

Estado ☒

Guardar
Cancelar

En la parte de filtrados puede buscar la producto por el nombre , precio mínimo , precio máximo , categoría , Marca , presentación ,categoría o el estado del producto , aparte de eso puede exportar las tablas que de los productos que tenga , tanto en PDF como en EXCEL y editar por si cambio algo del producto.

Añadir Producto

Buscar

Exportar a Excel
Exportar a PDF

Mostrar 10 registros
Buscar:

ID	NOMBRE	MARCA	CATEGORÍA	PRECIO	PRESENTACIÓN	PROVEEDOR	UNIDAD DE MEDIDA	ESTADO	ACCIONES
1	cerveza	aguila	licor	4000,00	vidrio	camilo postobon	ML	Activo	Editar Inactivar
2	cerveza	poker	licor	4000,00	vidrio	carlos poker	ML	Activo	Editar Inactivar

Mostrando registros del 1 al 2 de un total de 2 registros

Primero
Anterior
1
Siguiente
Último



9. Modulo Usuarios

Acá este módulo solo lo tiene el administrador él va a poder añadir desde su rol como administrador un nuevo trabajador y en si lo puede editar y activar e inactivar si lo inactiva ese trabajador no podrá ingresar al aplicativo.

Añadir Nuevo Usuario

Nombre:

Apellido:

Tipo de documento:

Número de documento:

Teléfono:

Email:

Contraseña:

Confirmar contraseña:

Estado: ☒

En la parte de filtrados puede buscar el usuario por el nombre, documento o el estado del usuario, aparte de eso puede exportar las tablas que de los usuarios que tenga, tanto en PDF como en EXCEL y editar por si cambio algo del usuario .

Gestionar Usuarios

Mostrar registros

Buscar:

ID	USUARIO	APELLIDO	CORREO	DOCUMENTO	TÉLEFONO	ESTADO	ACCIONES
1	Juliansico		rodriguezdiazjulianfelipe@gmail.com			Activo	<input type="button" value="Editar"/> <input type="button" value="Desactivar"/>
2	JuliYuli	Rodriguez	jdjhsldas@gmail.com	100351486	3225486154	Activo	<input type="button" value="Editar"/> <input type="button" value="Desactivar"/>
3	pepito	rodri	rodklldas@gmail.com	100380459	3559495845	Activo	<input type="button" value="Editar"/> <input type="button" value="Desactivar"/>

Mostrando registros del 1 al 3 de un total de 3 registros



10. Modulo compras

Acá en este módulo puede crear una compra que hace a un proveedor como tal y la compra la hace el trabajador que este en el momento se le coloca el precio de cómo le compro el producto a ese proveedor.

Crear una Compra

Usuario:

Juliansico

Estado:

☒

Detalles de la Compra

Producto:

Cantidad:

Precio:

0

Eliminar:

☐

Proveedor

Eliminar producto

Agregar otro producto

Subtotal: \$0.00

Crear Compra

Volver Atrás



En caso de que a ese proveedor le compre más productos usted puede agregar otro producto como tal y hacer los mismos pasos y se crea una compra con un mismo proveedor y varios productos y esa compra la puede ver en el detalle compra

Detalle de la Compra #5

PDF
EXCEL

Usuario: Juliansico

Fecha: 8 de Octubre de 2024 a las 17:44

Valor Total: 271544,00

Detalles de la Compra

PRODUCTO	PROVEEDOR	CANTIDAD	VALOR UNITARIO	SUBTOTAL
BIMBO	COCACOLA	52	5222,00	5222,00

VOLVER A LA LISTA

En la parte de filtrados puede buscar la compra por el id , usuario , fecha y valor total , aparte de eso puede exportar las tablas que de las compras que tenga , tanto en PDF como en EXCEL y eliminar por si la compra se creó mal , cave recalcar que la compra si ya se vendió algún producto de esa compra no se podrá ya eliminar esa compra .



11. Módulo ventas

En este módulo de ventas podrás vender los productos por unidad el precio del producto ya lo trae de productos ya que pues ahí se creó el producto con el precio unitario y también muestras cuantos productos hay en stock.

Crear una Venta

Usuario:

Estado:
☒

Detalles de la Venta

Producto:

Cantidad:

Precio:

Eliminar:
☐

Stock disponible: -

Eliminar producto

Agregar otro producto

Subtotal: \$0.00

Crear Venta

Volver Atrás



También si quiere hacer una venta con más productos diferentes entonces podrá darle agregar más productos para hacer una venta con productos diferentes y puede ver la venta en detalle venta.

Detalle de la Venta #

[PDF](#) [EXCEL](#)

Usuario:
Fecha: 9 de octubre de 2024 a las 17:50
Valor Total: 8000,00

Detalles de la Venta

PRODUCTO	CANTIDAD	VALOR UNITARIO	SUBTOTAL
cerveza	2	4000,00	8000,00

[VOLVER A LA LISTA](#)



12. Módulo de respaldo

En este módulo de respaldo podemos el administrador como rol de administrador podrá hacer copias de seguridad y restaurarlas.

Administrar Respaldos

Listado de Respaldos

[Crear Respaldo](#)

Mostrar registros Buscar:

ARCHIVO	FECHA DE CREACIÓN	TAMAÑO	ACCIONES
backup_20241008_150821.sql	2024-10-08 15:08:21	0.03 MB	Descargar Restaurar Eliminar
backup_20241008_163959.sql	2024-10-08 16:39:59	0.03 MB	Descargar Restaurar Eliminar
backup_20241008_185321.sql	2024-10-08 18:53:21	0.03 MB	Descargar Restaurar Eliminar
backup_20241009_134540.sql	2024-10-09 13:45:40	0.03 MB	Descargar Restaurar Eliminar
backup_20241009_163434.sql	2024-10-09 16:34:34	0.03 MB	Descargar Restaurar Eliminar
backup_20241009_164013.sql	2024-10-09 16:40:13	0.03 MB	Descargar Restaurar Eliminar
backup_20241009_164740.sql	2024-10-09 16:47:40	0.03 MB	Descargar Restaurar Eliminar
backup_20241009_164748.sql	2024-10-09 16:47:48	0.03 MB	Descargar Restaurar Eliminar
backup_20241009_164801.sql	2024-10-09 16:48:01	0.03 MB	Descargar Restaurar Eliminar
backup_20241009_170413.sql	2024-10-09 17:04:13	0.03 MB	Descargar Restaurar Eliminar

Mostrando registros del 1 al 10 de un total de 10 registros

[Primero](#)
[Anterior](#)
[1](#)
[Siguiente](#)
[Último](#)

Página 1 de 2 [»](#) [»»](#)



