

CaloriX

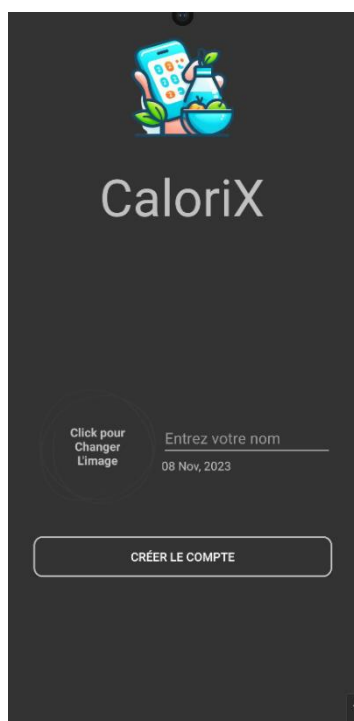
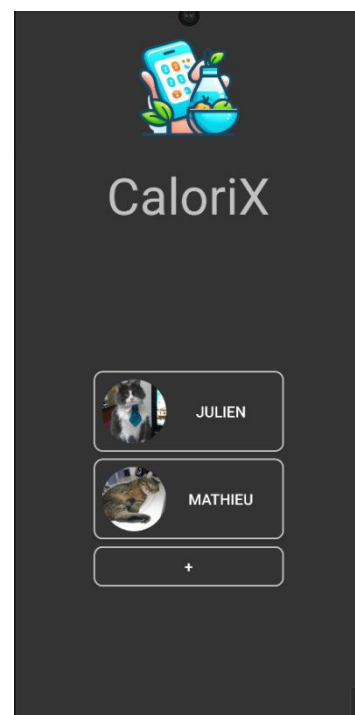
Voici le guide d'utilisation de l'application avec une explication détaillé pour chaque interface de l'application

Nous commençons avec la page qui s'affichera au premier démarrage de l'application, et vous souhaitez changer d'utilisateur.

L'application permet d'avoir jusqu'à 4 utilisateur différent.

Pour créer un utilisateur il vous suffit de cliquer sur le bouton « + »

Pour se connecter à votre compte, il vous suffit de cliquer dessus.



Si vous avez choisi de créer un nouveau compte, cette interface s'affichera.

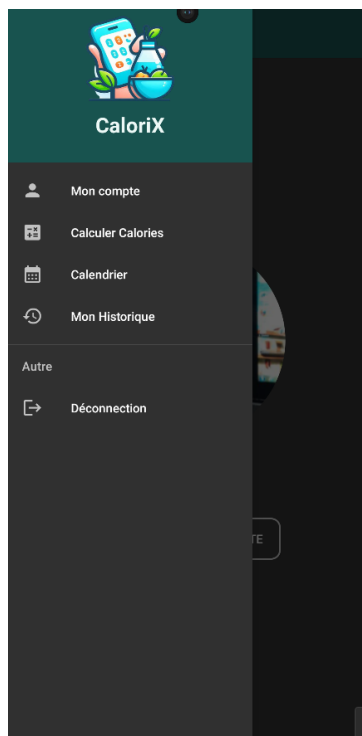
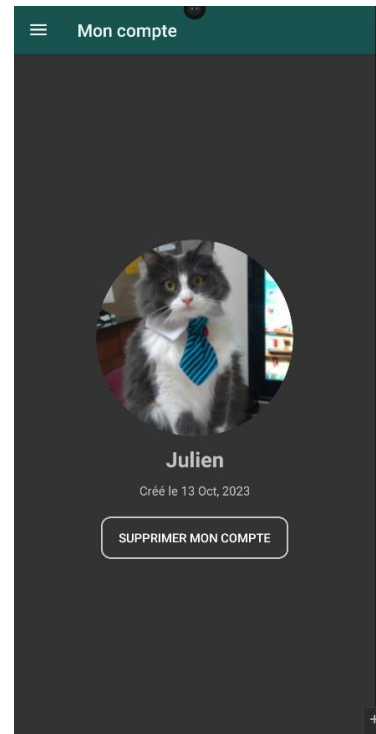
Elle vous permet de choisir le nom du compte et de lui assigner une image.

Quand vous cliquer pour sélectionner, l'application vas vous afficher une image de chat aléatoire. Vous pouvez cliquer dessus jusqu'à ce que l'image vous convienne.

Et pour finir la création du compte, vous n'avez plus qu'à cliquer sur le bouton.

Après avoir créer votre compte, vous serez redirigée sur la page de votre profile.

Celle-ci vous permet de voir vos informations et si vous le souhaitez, de supprimer votre compte.



Pour se déplacer entre les différentes interfaces, vous avez accès à un menu.

Ce menu est accessible à partir de n'importe quel page, tant que vous êtes connecté.

Le principal de l'application, est l'interface ou vous pouvez calculer vos calories.

Pour cela, il vous suffit de renseigner vos informations et de cliquer sur le bouton « calculez » et l'application vous donnera le nombre de calories consommer en moyenne par jour.

Vous pouvez bien évidemment réinitialiser les informations et le résultat en appuyant sur le bouton « RAZ ».

Vous pouvez aussi partager votre nombre de calories en utilisant le bouton sur forme d'enveloppe.

Calculer

Genre: Homme

Date de naissance: 24/02/2002

Poids: 100 kg

Taille: 1.80 m

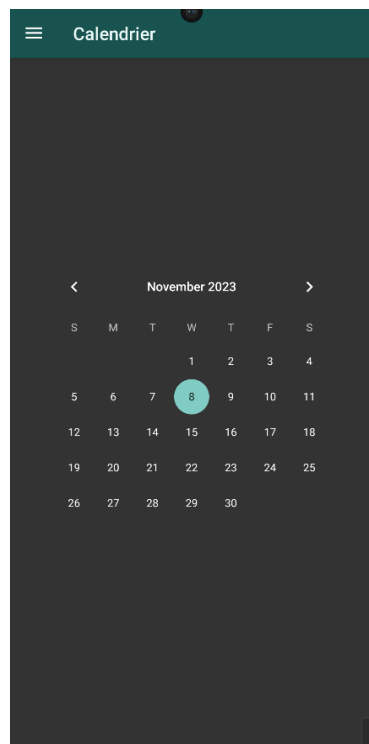
Mètre ☒ Centimètre

Activité Physique: Actif

☒ Affichage

Résultat
Monsieur, vous êtes Actif.
Votre dépense de calories journalière est de 3138 Kcal.

CALCULEZ RAZ



Vous avez accès au calendrier depuis le menu, mais aussi depuis l'interface pour calculer vos calories.

Ce calendrier vous affichera la date du jour actuel.

La page Historique vous affichera la liste de tous les calculs de calories que vous avez effectué. Il n'affichera pas deux lignes contenant le même jour. Il mémorise seulement le dernier calcul de chaque jour.

Par ligne vous avez d'afficher :

La date du calcul, le nombre de calories de dépense journalières, le poids et la taille



L'application est fonctionnelle en format portrait et paysage, mais aussi sur les montres connecter.