



# INFORME DE INGRESOS Y GASTOS PARA ONG

PERÍODO ENERO 2018 - SEPTIEMBRE 2024

POR JULIETA NEREA TROITIÑO

DONANTES

Selecciona un periodo

Tipo Contribuyente

Total Donaciones

\$ 190.326.374,00

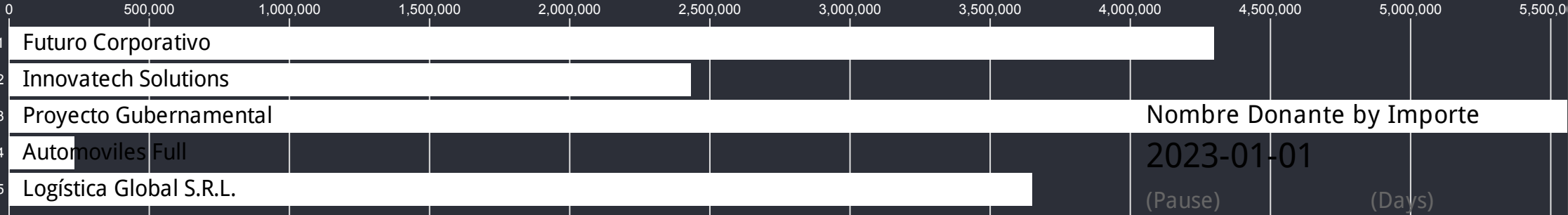
Promedio Donaciones

\$ 312.010,45

Total Donantes

140

Top 5 Donantes por año



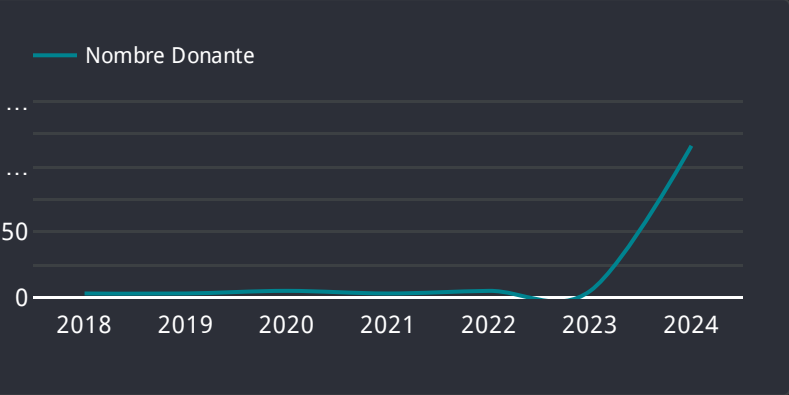
Nombre Donante by Importe

2023-01-01

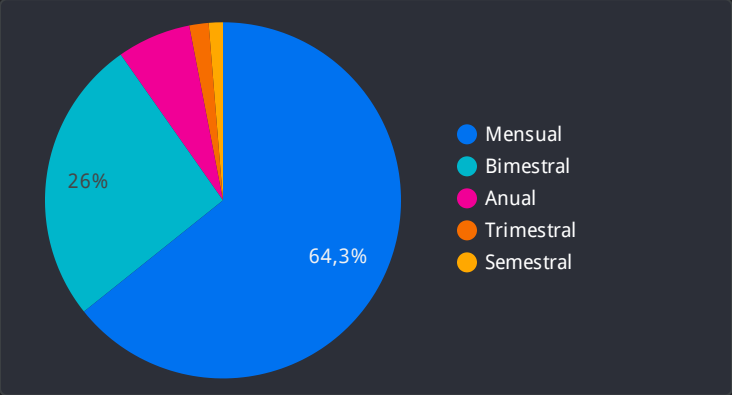
(Pause)

(Days)

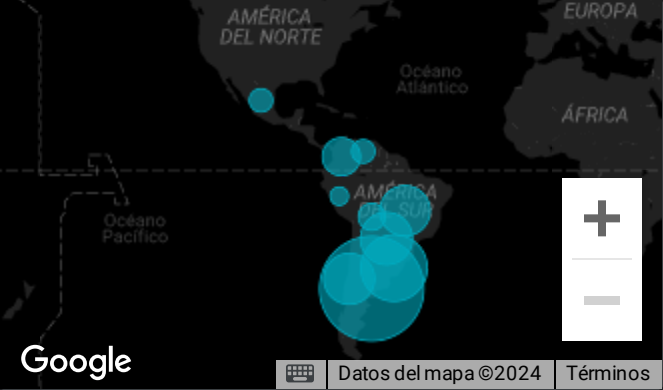
Nuevos donantes por período



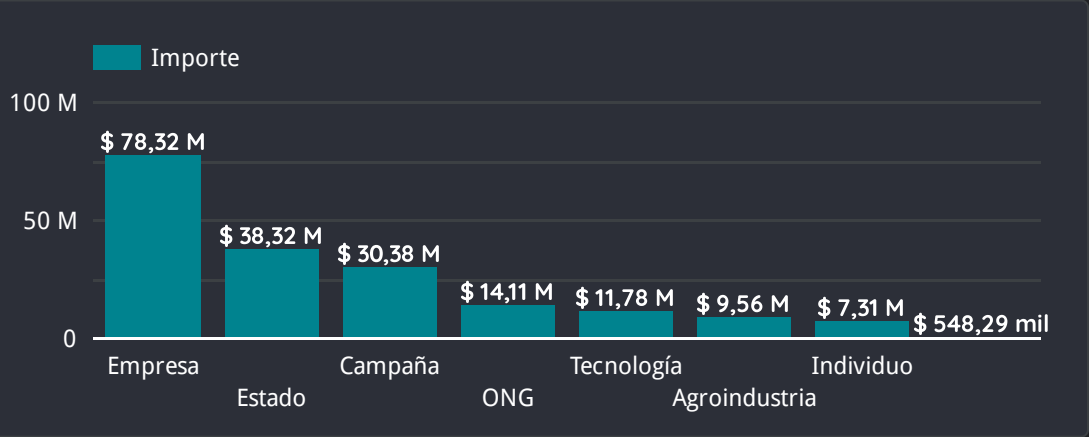
Frecuencia de las donaciones



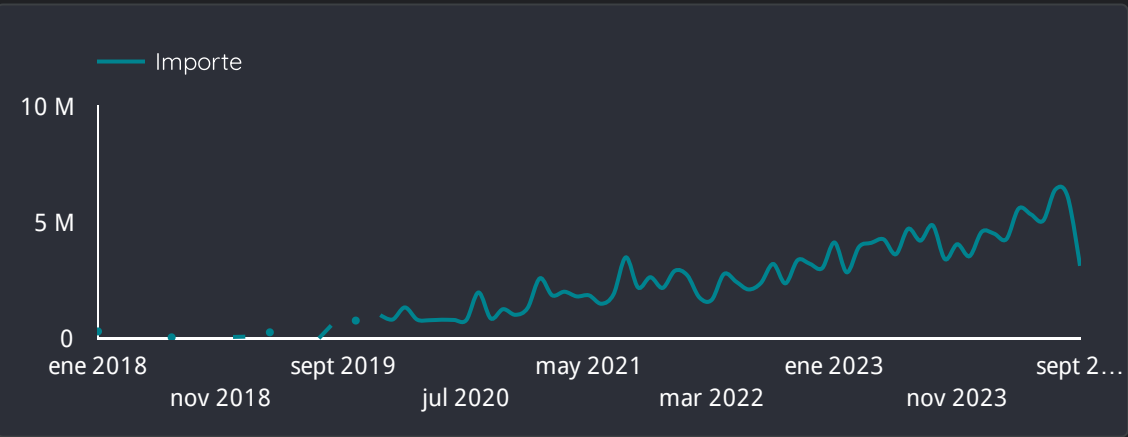
Donaciones por ubicación



Donaciones por tipo



Variación de las donaciones



# PROVEEDORES

Selecciona un periodo

Tipo de Contribuyente

Total Gastos

\$ 78.496.879,00


Promedio Gastos

\$ 148.668,33

Total Proveedores

151

## Top 5 Proveedores por año

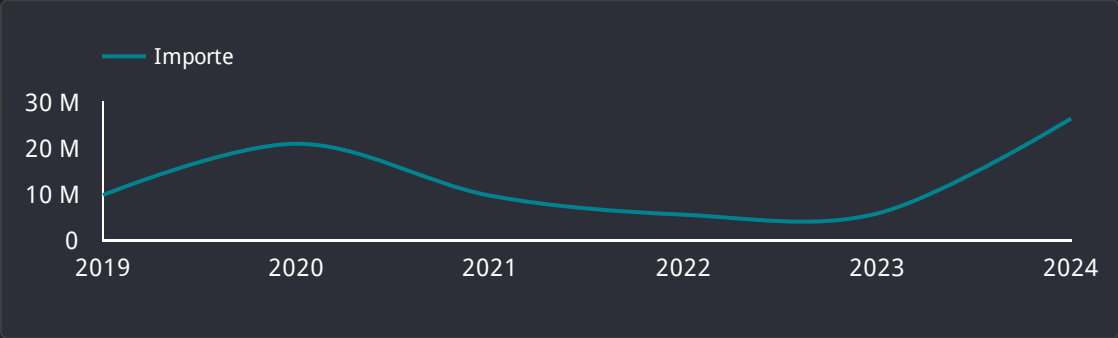


## Gastos por ubicación

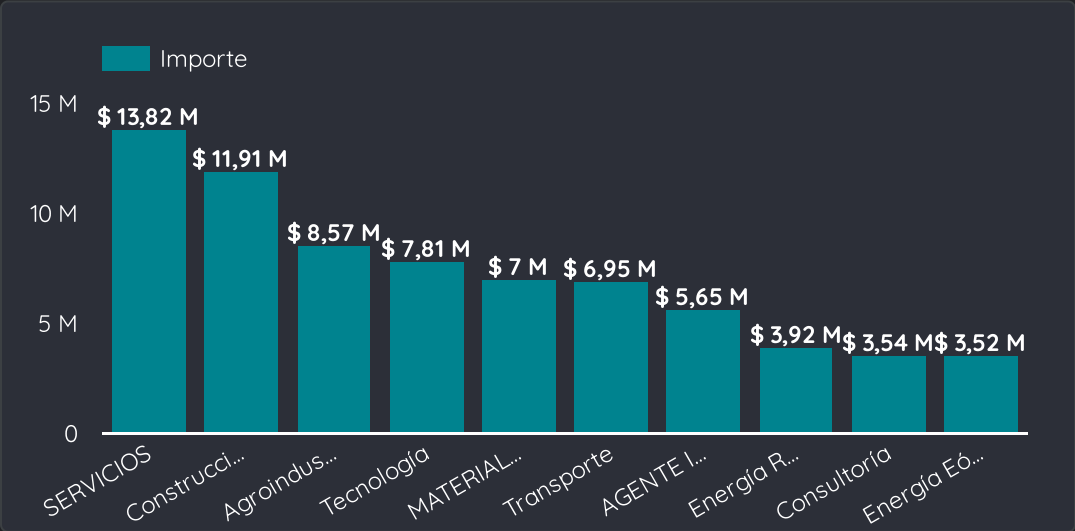


Selecciona un periodo

## Variación de los gastos



## Gastos por categoría



Descripción de gastos
Traslados, lavado, cuidadores nocturnos, servicios sepelios, actividades recreativas, regalos, etc
Trabajadores sociales, médicos, nutricionistas, enfermería, pedagogicos, tutores, coordinacion, li...
Sueldos, Contable, Microfinanzas, mantenimiento, desarrollo,asesoria, etc
Reparaciones, mantenimiento, insumos y servivios de limpieza, matafuegos, jardineria, seguridad...
Refrigerio, transporte público, taxi, remissee, combi, fletes, etc
Patente, seguro, lavado, mantenimiento, reparaciones, etc
Pasajes, hoteles, gasto representacion, etc en viajes FUERA del Pais
Pasajes, hoteles, gasto representacion, etc en viajes DENTRO del Pais

1 - 23 / 23

# ANÁLISIS COMPARATIVO

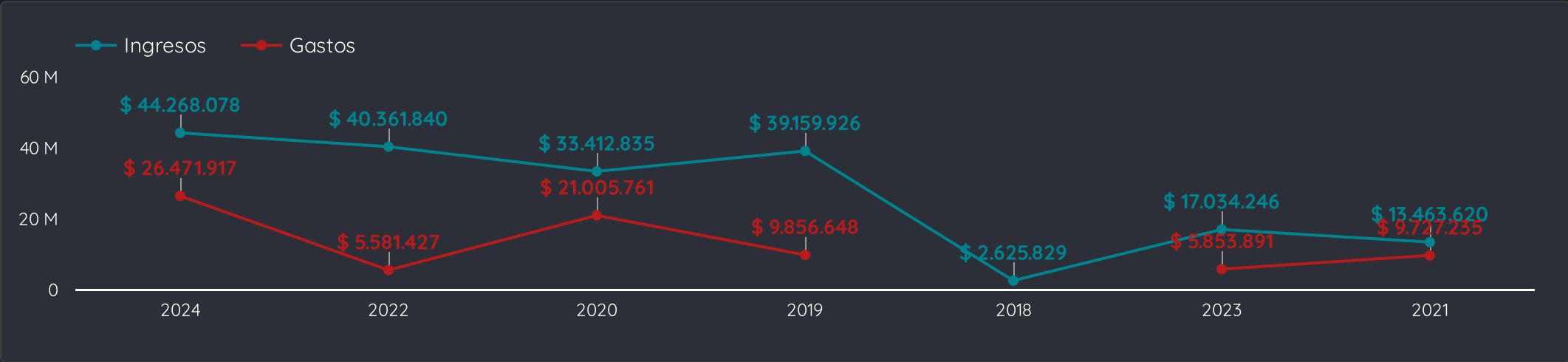
TOTAL GANANCIAS

\$ 111.829.495,00

Ingresos, gastos y ganancias por año

Año ^	INGRESOS	GASTOS	GANANCIAS
2018	\$ 2.625.829	0	\$ 2.625.829
2019	\$ 39.159.926	\$ 9.856.648	\$ 29.303.278
2020	\$ 33.412.835	\$ 21.005.761	\$ 12.407.074
2021	\$ 13.463.620	\$ 9.727.235	\$ 3.736.385
2022	\$ 40.361.840	\$ 5.581.427	\$ 34.780.413
2023	\$ 17.034.246	\$ 5.853.891	\$ 11.180.355
1 - 7 / 7 < >			

Comparación ingresos y gastos por año



Tendencia acumulada anual

