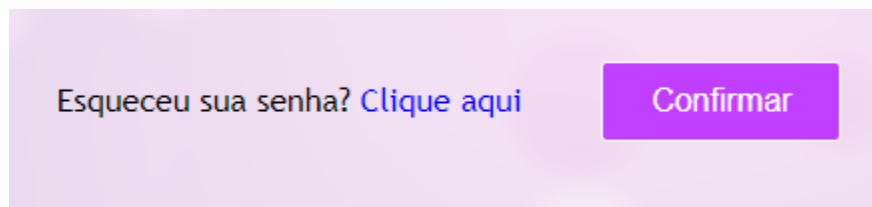


SECRET KEYS TUTORIAL

O intuito desse programa , é ajudar você a gerenciar suas senhas, para que elas nunca mais sejam esquecidas =). Considerando que você já criou seu login, mas por algum motivo tenha esquecido a senha, é muito facil recuperar, basta acessar no canto inferior esquerdo o link "Esqueceu sua senha? clique aqui":



Esqueceu sua senha? [Clique aqui](#)

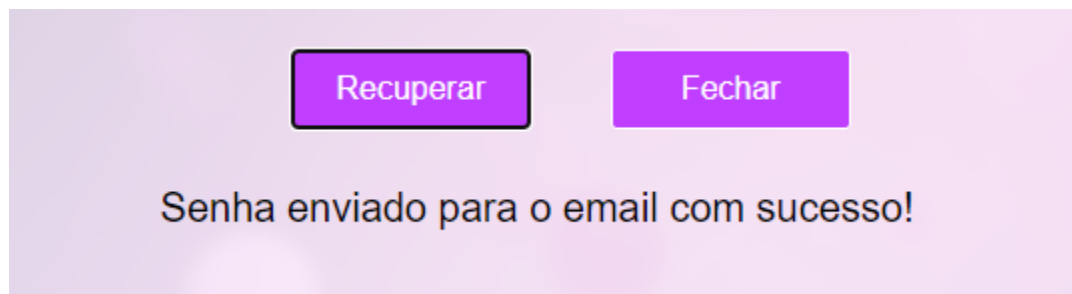
Ao acessar esse link , será direcionado a pagina de recuperação de senha, onde deve informar o email que você cadastrou no momento de criar o login, e clicar em recuperar.



RECUPERAR SENHA

Email:

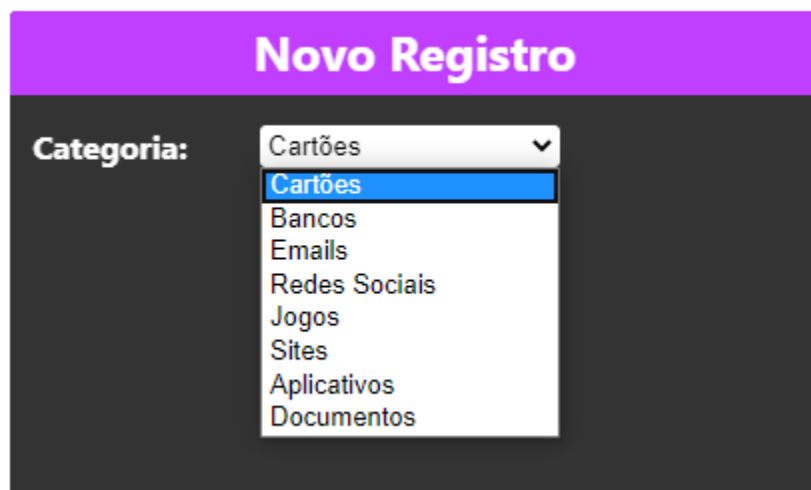
Se o email estiver correto , a seguinte mensagem vai aparecer na tela:



Basta acessar seu email e verificar a senha.

Após efetuar o login , você sera direcionado para o menu principal, do lado esquerdo da tela temos o menu lateral, onde é possivel registrar uma nova senha e acessar as senhas cadastradas separadas por categoria.

Para cadastrar uma nova senha, clique em Novo Registro, esse por sua vez abrira um novo campo, onde você devera escolher a categoria do novo registro:



Para cada registro , a um tipo diferente de dados a serem preenchidos, após selecionar a categoria, os mesmos serão

exibidos. Novamente você deverá preencher todos os campos e clicar em Salvar:

Novo Registro

Categoria:

Aplicação:

Usuario:

Senha:

Se tudo estiver correto, será exibida uma mensagem de confirmação:

Novo Registro

Categoria:

Emails

Apli

Usu

Senha:

Salvar

Fechar

Registro efetuado com sucesso

OK

Agora você já pode clicar em OK e depois em Fechar. No menu lateral clique no botão correspondente a categoria da senha que você acabou de cadastrar, isso abrirá uma planilha no menu central onde mostrara todos os seus registros, referente aquela categoria.

ID	Categoria	Aplicação	Usuario	Senha
8	Emails	Gmail	teste@gmail.com	123456

Para editar um registro, após localizar o mesmo, acesso o menu lateral, você deve clicar no numero do id do registro que voce deseja editar:

ID

8

Após clicado abrija um novo campo, onde você pode fazer as alterações ou deletar o registro. Obs: Os campos de ID e Categoria não são editaveis, caso os mesmos estejam errados, o certo será excluir o titulo.

EDITAR OU DELETAR REGISTRO

8

Emails

Gmail

teste@gmail.com

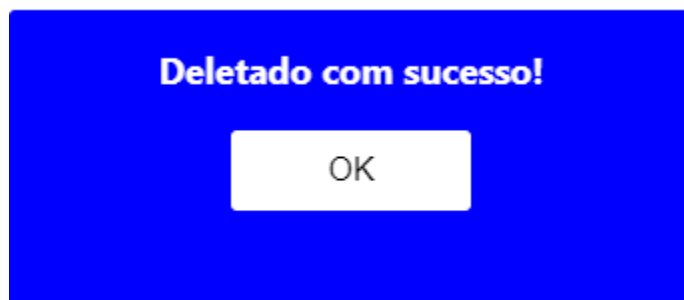
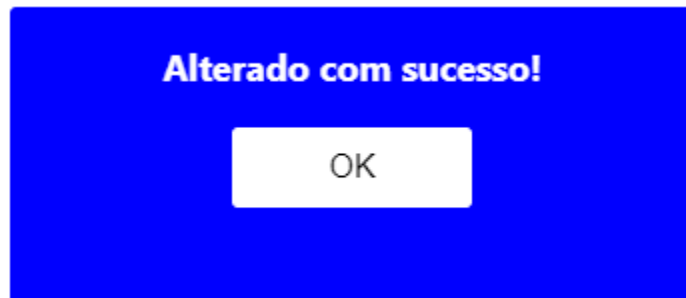
123456

Salvar

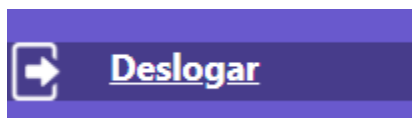
Deletar

Fechar

Independente de sua escolha, seja Salvar ou Deletar, sera enviado uma mensagem de confirmação, caso tudo ocorra corretamente.



Para deslogar basta acessar o botão "Deslogar" no menu lateral



Espero que de alguma forma o sistema ajude você, a gerenciar suas senhas com mais facilidade.

Att

Allan Scala.

