

**ASSUNTO:** ALTERAÇÕES NO SITE INSTITUTOFALE.COM.BR

## Ficha técnica

---

Instituto Fale é uma clínica especializada em problemas de desenvolvimento em crianças até os 6 anos. A clínica foi fundada e é liderada por Ana Leonor, fonoaudióloga renomada e com vasta experiência, e conta com outros fonoaudiólogos e profissionais de outras áreas para oferecer um atendimento mais completo a criança. Crianças com autismo e síndrome de Down são os principais clientes da clínica.

## PROJETO

---

O site [institutofale.com.br](https://institutofale.com.br) foi criado em 2020 a partir de um esboço junto ao cliente que foi incrementado com elementos do tema “Lighthouse | School for Handicapped Kids WP Theme” (<https://lighthouse.ancorathemes.com/>).

Este foi o primeiro projeto em que utilizamos o conceito de blocos para montagem do site, permitindo que o cliente reutilize os blocos em várias páginas e, em um conceito inventado pela Qualidade.co, utilize subpáginas para formar o conteúdo de uma página.

Apesar de um projeto relevante, o cliente não forneceu conteúdo suficiente no momento da criação do site e, também, não utilizou o site ativamente após sua publicação, mantendo apenas como uma vitrine da empresa.

## ALTERAÇÕES

---

Visando começar a **usar ativamente o site e utilizar tráfego pago**, sugerimos ao cliente adicionar novas áreas ao site e trabalhar mais ativamente na produção de conteúdo. Com a repaginação, o cliente atualizou informações e forneceu novo conteúdo. Esses fatos geraram este serviço.

## Serviço

- **Adição dos membros da equipe ao site**

Vamos agregar maior autoridade ao projeto acrescentando foto e currículo dos profissionais ao site. Esta alteração é um Custom Post Type (CPT) que será repetido em diferentes áreas do site e aberto como um single.

1.1. Criar um CPT onde o *title* será o nome do profissional, o *content* será o currículo completo, *featured image* será a foto principal e o *excerpt* será a apresentação. Tipo página, sem hierarquia, nome Especialistas. Referência disponível em `cpt-especialista.php`

1.2. Customizar o CPT com os seguintes campos personalizados do:

- Prefixo (select com as opções Sem prefixo, Sr., Sra., Dr., Dra., Prof., Profa.);
- Especialidade (text input com 40 caracteres)
- Documento da especialidade (text input 40 caracteres);
- Produções bibliográficas (textarea sem limite de caracteres);
- Horários disponíveis (repeater com select de dia da semana e time para início e término)
- Observações sobre horários (text input para observações)
- Avatar do especialista (image)

Detalhes do profissional

Prefixo

Sem prefixo

Especialidade

Psicóloga

Documento da especialidade

CRP-01/123456

Publicações bibliográficas

Horários disponíveis

Adicione um ou mais horários por dia da semana.

	Dia da semana	Início	Término
1	Segunda-feira	08:00	12:00

Adicionar período

Observações sobre horários

Somente atendimento online

*Disponível acf-especialidades.json em referênciase*

### 1.3. Criar página do especialista a partir do modelo disponível em referências.

Página especialista.png

Página especialista - Mobile.png

Outras referências:

<https://clinicajulianaiacques.com.br/especialista/juliana-prudencio-jacques>








<https://www.clinen.com.br/medicos/eber-castro-correa/>

### 1.4. Na página /sobre (menu Instituto Fale), incluir o avatar dos especialistas com link para página do profissional. Usar foto quadrada de 120px com bordas arredondadas em 50% para desktop (mostrar 6 por linha), caindo para 90px no mobile (mostrar três por linha). Referência disponível:



Página Sobre - Bloco equipe, com especialistas.png

### 1.5. Na página /especialidades (menu Especialidades), incluir o avatar dos especialistas com link para página do profissional, prefixo com título da página e excerpt do especialista. Usar foto quadrada de 180px com bordas arredondadas em 50% para desktop. Em mobile, usar foto sem bordas arredondadas, centralizada, com o texto abaixo. Reduzir em 80% tamanho das fontes na visualização mobile. Referências disponíveis:

<p><b>Especialidades Atendidas</b></p> <p>Oferecemos um ambiente acolhedor e multidisciplinar que proporciona cuidado global e integrado à criança, nas mais diversas especialidades.</p> <div>  Fonoaudiologia          Terapia Ocupacional          Psicopedagogia          Psicologia       </div> <div>  <p><b>Dra. Ana Leonor Bancillon</b></p> <p>Dra. Ana Leonor Bancillon é uma renomada fonoaudióloga especializada em reabilitação cognitiva, com mais de 25 anos dedicados ao desenvolvimento infantil. Diretora clínica do Instituto Fale e fundadora das inovadoras startups FaleBaby e TrilhaBaby. Ana é reconhecida internacionalmente pelo seu trabalho em treinamento de pais e intervenções no desenvolvimento da fala e linguagem na primeira infância. Seu compromisso e paixão pelo campo são evidenciados por sua constante busca por aprimoramento, refletidos em suas certificações internacionais e inovações em intervenções terapêuticas. <a href="#">Saiba mais</a></p>  <p><b>Dra. Karla Dantas</b></p> <p>Karla Dantas, uma Terapeuta Ocupacional formada pela Universidade de Brasília, acredita que na vida sempre há caminhos, possibilidades e realizações. Com foco na reabilitação do transtorno do espectro autista, Karla tem se dedicado ao estudo dos transtornos do desenvolvimento motor e do processamento sensorial, sendo um apoio fundamental na equipe terapêutica. <a href="#">Saiba mais</a></p> </div>	<div>  <p><b>Dra. Ana Leonor Bancillon</b></p> <p>Dra. Ana Leonor Bancillon é uma renomada fonoaudióloga especializada em reabilitação cognitiva, com mais de 25 anos dedicados ao desenvolvimento infantil. Diretora clínica do Instituto Fale e fundadora das inovadoras startups FaleBaby e TrilhaBaby. Ana é reconhecida internacionalmente pelo seu trabalho em treinamento de pais e intervenções no desenvolvimento da fala e linguagem na primeira infância. Seu compromisso e paixão pelo campo são evidenciados por sua constante busca por aprimoramento, refletidos em suas certificações internacionais e inovações em intervenções terapêuticas. <a href="#">Saiba mais</a></p> </div>
--	---

Página Especialidades - Bloco especialidades atendidas, com especialistas.png

Página Especialidades - Bloco especialidades atendidas, com especialistas - Mobile.png

## • Adição de diagnósticos comuns no site

Vamos melhorar o ranqueamento no Google e criar autoridade ao projeto acrescentando textos com diagnósticos comuns de problemas na primeira infância. Esta alteração é um Custom Post Type (CPT) que será repetido em diferentes áreas do site e aberto como um single.

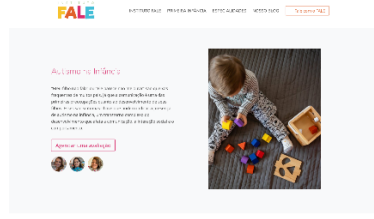
2.1. Criar um CPT onde o *title* será o nome da doença, o *content* será o texto do problema, *featured image* será uma foto destacada e o *excerpt* será um resumo do problema. Tipo página, sem hierarquia, nome Diagnósticos. Referência disponível em `cpt-especialista.php`

2.2. Customizar o CPT com os seguintes campos personalizados do ACF:

- Título da página (text input com 120 caracteres);
- Especialistas relacionados (relationship sem limite de seleção, relacional de relação com CPT especialistas)

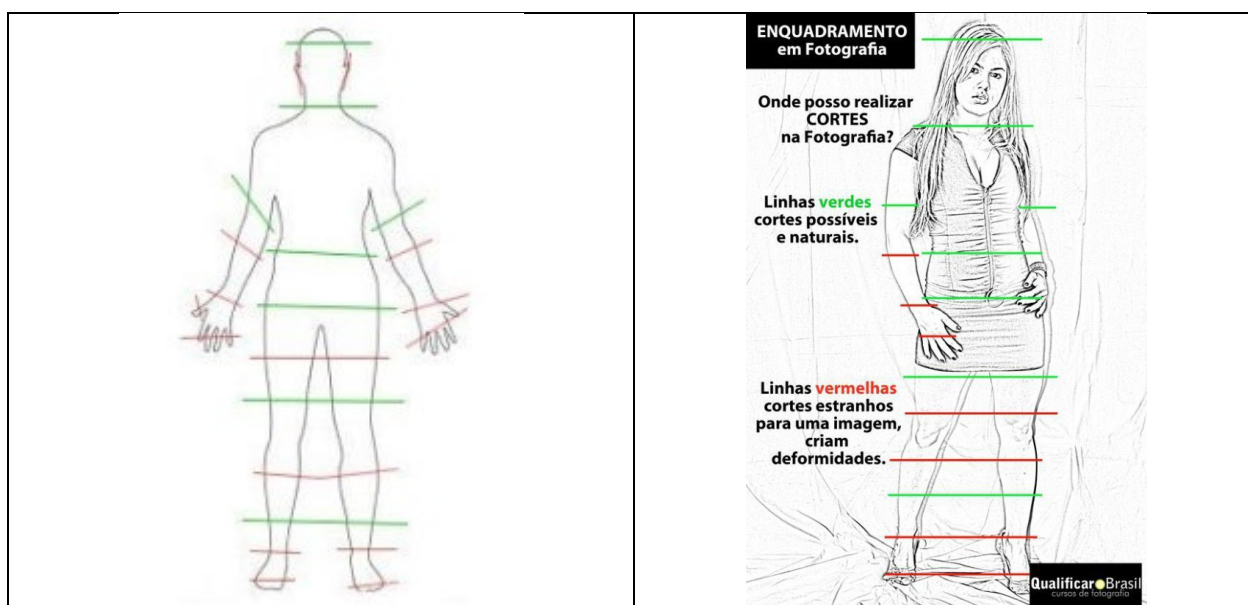
2.3. Customizar o post padrão com um campo personalizado que permita selecionar um ou mais diagnósticos (relationship sem limite de seleção, relacional de relação com CPT diagnósticos);

2.4. Criar página do diagnóstico a partir do modelo disponível em referências.

 <p><b>Autismo na Infância</b></p> <p>Seu filho tem um comportamento diferente dos outros? Ele não fala, não faz contato visual, não responde quando você o chama? Talvez ele tenha autismo. O autismo é uma condição neurológica que afeta a maneira como o cérebro funciona, resultando em dificuldades de comunicação e interação social. É uma condição crônica, mas com tratamento adequado, as crianças podem desenvolver habilidades e alcançar um bom nível de funcionamento.</p> <p><b>Apresente uma avaliação</b></p> <p><b>Autismo na Infância: Desvendando os Desafios da Comunicação</b></p> <p>Uma criança com autismo pode ter dificuldades para se comunicar e interagir com os outros. Isso pode ser devido a uma variedade de fatores, incluindo diferenças na maneira como o cérebro funciona. É importante entender que o autismo não é uma doença, mas sim uma condição neurológica que afeta a maneira como o cérebro funciona. Com o tratamento adequado, as crianças podem desenvolver habilidades e alcançar um bom nível de funcionamento.</p> <p><b>Desafios da Comunicação</b></p> <p>Uma criança com autismo pode ter dificuldades para se comunicar e interagir com os outros. Isso pode ser devido a uma variedade de fatores, incluindo diferenças na maneira como o cérebro funciona. É importante entender que o autismo não é uma doença, mas sim uma condição neurológica que afeta a maneira como o cérebro funciona. Com o tratamento adequado, as crianças podem desenvolver habilidades e alcançar um bom nível de funcionamento.</p> <p><b>Principais Características do Autismo</b></p> <p>O autismo é uma condição neurológica que afeta a maneira como o cérebro funciona, resultando em dificuldades de comunicação e interação social. É uma condição crônica, mas com tratamento adequado, as crianças podem desenvolver habilidades e alcançar um bom nível de funcionamento.</p> <p><b>Importância do Diagnóstico e Intervenção Precoce</b></p> <p>É importante entender que o autismo não é uma doença, mas sim uma condição neurológica que afeta a maneira como o cérebro funciona. Com o tratamento adequado, as crianças podem desenvolver habilidades e alcançar um bom nível de funcionamento.</p> <p><b>Sinais mais comuns do Autismo na Infância</b></p> <ul style="list-style-type: none"> <li>Autismo na infância: sinais e sintomas</li> <li>Como identificar o autismo na infância</li> <li>Como lidar com o autismo na infância</li> </ul>	<ol style="list-style-type: none"> <li>1. Título padrão da página WordPress</li> <li>2. Excerpt do diagnóstico</li> <li>3. Botão de ação</li> <li>4. Especialistas relacionados</li> <li>5. Título da página (ACF)</li> <li>6. Conteúdo da página</li> <li>7. Relação de posts que selecionam o diagnóstico</li> </ol> <p>Página do Diagnóstico.png</p>
--	---

## Requisitos gerais

- Imagens principais da equipe devem ser recortadas em plano médio ou plano americano, de modo que os braços não fiquem estranhos. Imagens de avatar da equipe devem centralizar o rosto valorizando até o ombro. A proporção do avatar é 1:1, com 600x600 (se possível, do contrário, no mínimo 350x350). A proporção da imagem principal é 4:5, com largura de 600px. As imagens recortadas são maiores do que as usadas no site, devendo ser usadas no site em tamanho adequado para a responsividade (recorte automático adaptável com srcset). A imagem recortada deve ser salva com qualidade JPG 90 usando o nome do profissional completo, em letra minúsculas, sem acentos, substituindo espaços por hífen.



- A proporção da imagem de diagnóstico deve ser 4:5, com largura de 600px. O enquadramento deve ser pelo motivo da foto (de acordo com o contexto do texto), usando o máximo de área possível em volta do motivo. A imagem recortada deve ser salva com qualidade JPG 90 usando o nome da doença, em letra minúsculas, sem acentos, substituindo espaços por hífen.
- Páginas criadas devem ter o URL otimizado para mecanismos de buscas, com as palavras do título e limitado a 5 palavras separadas por hífen, sem acentos e em letras minúsculas.

## Resumo do serviço

---

1. Criação de Custom Post Type (CPT) para Diagnósticos e Especialistas
2. Montagem dos campos no Advanced Custom Fields (ACF) para cada CPT
3. Criação da página single de cada CPT
4. Alteração da página Sobre para inclusão de uma lista de fotos dos especialistas
5. Alteração da página Especialidades para inclusão da lista de especialistas com detalhes
6. Inclusão de campo ACF no post padrão para relacionar com Diagnósticos

## Orçamento

- Foram consideradas quatro seções para cada CPT, total de 8 seções
- Foram consideradas 2 seções referente a alteração nas páginas existentes
- O valor foi majorado em 20% por ser manutenção

**Preço do serviço: R\$ 840,00**