

#YoProgramo – Guía del Participante

Esta guía es una presentación de la modalidad de trabajo y pretende dar a conocer algunas pautas y consejos para el correcto transcurrir del proceso formativo.

La capacitación está diseñada para ser completada en 7 (siete) meses. Podrá comenzar la cursada desde el momento mismo en que recibe los datos de acceso. Requiere una dedicación total estimada entre 250 horas y 480 horas.

Febrero	Marzo	Abril	Mayo
módulo 1	módulo 2	módulo 3	módulo 4

Junio	Julio	Agosto
módulo 5	módulos 6 y 7	módulos 8 y 9

Se dicta en modalidad autogestionada. Los participantes podrán escoger en qué momento conectarse según su propia agenda y organización. Podrán acceder las 24 horas durante todo el período establecido para la formación.

Los Módulos de contenidos estarán disponibles desde el inicio de la cursada. Al completar la “Evaluación Diagnóstico” se activan todos los recursos disponibles del Módulo, permaneciendo visibles y accesibles hasta la fecha prevista para el cierre de la capacitación. Esta evaluación la podrán realizar las veces que deseen, no tiene tiempos ni límite de intentos, y no se contabiliza como requisito de aprobación la nota obtenida.

Módulos

1

Introducción a Desarrollo Web y Aplicaciones

96%

Evaluación diagnóstica >

Material de lectura >

Evaluación >

Resumen >

Master class >

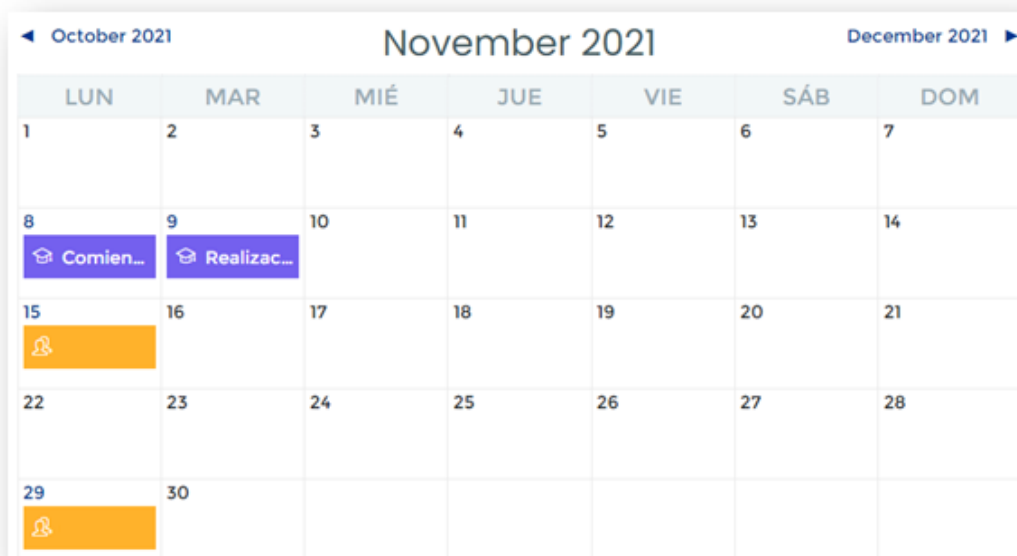
Foro >

siempre veremos nuestro progreso y sabremos qué nos falta de cada módulo

NO es requisito tener 100% ya que el curso es autogestionado y cada participante es libre de leer lo que necesite.

No hay fecha de vencimiento para la lectura y realización de las actividades de autoevaluación. Sin embargo, se recomienda completarlo en el tiempo señalado como propuesta en la agenda del curso. De ese modo, y mientras la asistencia se desarrolla, podrá aprovecharse para continuar el vínculo con los docentes y consultar por dudas o inquietudes que surjan del trayecto formativo o de su aplicación.

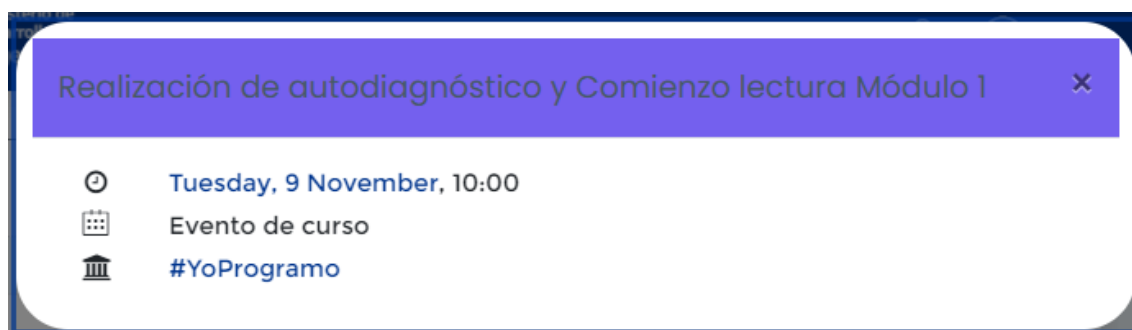
Al acceder al Calendario encontrarán marcado en diferentes colores los eventos:



categoría

-  eventos de curso
-  eventos de grupo

Los eventos marcados en violeta (eventos del curso), al hacerles clic verás los siguiente como ejemplo:



Si bien tuvimos que cargar la agenda con un horario, el evento es solo un CONSEJO, es decir, para ayudarles a organizarse, según el ejemplo, les aconsejamos que realicen el autodiagnóstico y comiencen la lectura del módulo 1 el día 9 de noviembre, pero pueden hacerlo en el día y en el horario que quieran. Recuerden: El curso es AUTOGESTIONADO.

En todo momento tendrán la posibilidad de contactarse con:

- El **Tutor del entorno virtual** (TEV) quien les ayudará sobre cualquier inconveniente que tengan con el estudio y su organización en la cursada.
- El **Profesor de entorno virtual** (PEV) quien responderá las consultas de los foros y brindará un espacio virtual sincrónico NO OBLIGATORIO a través de MSTeams para encontrarse con ustedes. Los días y links de acceso a los encuentros se encontrarán en la Agenda del curso.
- Cada alumno se encuentra asignado a un grupo compuesto por 31 alumnos, en el foro y por la comunidad de Discord, podrán compartir sus códigos, sus inquietudes y trabajar en equipo.

Para tener en cuenta

Los participantes podrán realizar las evaluaciones correspondientes a cada módulo en el momento que desee y desde el instante mismo de su publicación, hasta la finalización del curso el 31 de Agosto.

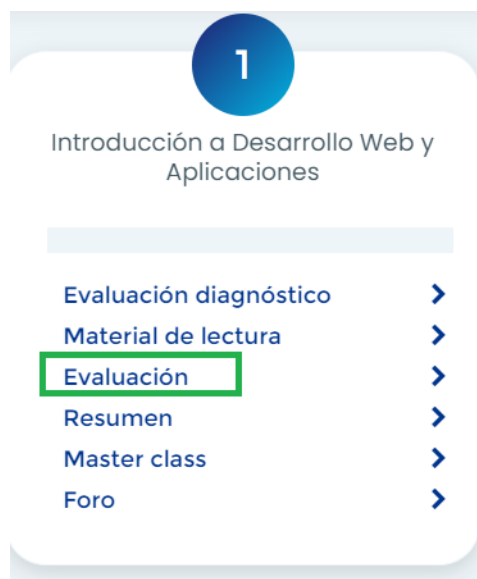
Propuesta de organización:

Mes	Día	Actividad
Febrero 2022	2	Comienzo del curso #YoProgramo, reconocimiento del campus
	3	Realización de autodiagnóstico y Comienzo lectura Módulo 1
	Fecha en agenda	Encuentro en vivo 1
	Fecha en agenda	Encuentro en vivo 2
Marzo 2022	1	Resolución examen Módulo 1
	2	Realización de autodiagnóstico y Comienzo lectura Módulo 2
	31	Resolución examen Módulo 2
	Fecha en agenda	Encuentro en vivo 3
Abril 2022	1	Realización de autodiagnóstico y Comienzo lectura Módulo 3
	29	Resolución examen Módulo 3
	Fecha en agenda	Encuentro en vivo 4

Mayo 2022	2	Realización de autodiagnóstico y Comienzo lectura Módulo 4
	31	Resolución examen Módulo 4
	Fecha en agenda	Encuentro en vivo 5
Junio 2022		
	1	Realización de autodiagnóstico y Comienzo lectura Módulo 5
	30	Resolución examen Módulo 5
	Fecha en agenda	Encuentro en vivo 6
Julio 2022	1	Realización de autodiagnóstico y Comienzo lectura Módulo 6
	15	Resolución examen Módulo 6
	16	Realización de autodiagnóstico y Comienzo lectura Módulo 7
	29	Resolución examen Módulo 7
	Fecha en agenda	Encuentro en vivo 7
	Fecha en agenda	Encuentro en vivo 8
Agosto 2022	1	Realización de autodiagnóstico y Comienzo lectura Módulo 8
	15	Resolución examen Módulo 8
	16	Realización de autodiagnóstico y Comienzo lectura Módulo 9
	30	Resolución examen Módulo 9
	Fecha en agenda	Encuentro en vivo 9
	Fecha en agenda	Encuentro en vivo 10
	31	Cierre del curso #YoPrograma

Requisitos para Obtener el Certificado de Aprobación:

- Aprobar con un mínimo del 70% cada uno de los exámenes con formato de autoevaluación, propuestos en cada módulo de contenidos:



- Intentos Máximos por cada Examen: tres (3) intentos.
- Responder la encuesta de Satisfacción.
- Realizar el trabajo integrador propuesto (portfolio web). La presentación debe ser de forma individual y se entregará según indicaciones que se darán a conocer el último mes de cursada.

En cada módulo se orientará sobre cómo ir realizando el trabajo final integrador, además que en el botón “Guía del participante” podrán leer el esquema propuesto para el Trabajo final.

