









LECCIÓN 11 – HOW MUCH CON SUSTANTIVOS NO CONTABLES + VERBO TO BE

1) Realiza las preguntas o las respuestas según corresponda.

	PREGUNTA	RESPUESTA
	ejemplo: rice / bowl How much rice is there in the bowl?	A lot of – mucho(a) There is a lot of rice in the bowl
	Flour / on the table How much flour is there on the table?	Some – algo / un poco
	Salt / in the egg	Pinch of... – pizca de...
	Sand / desert	A lot– mucho(a)
	Oil / frying pan How much oil is there in the frying pan?	A little bit of – un poquito de
	Orange juice / glass	Nothing – nada There's nothing / there isn't anything.

2) Escribe en inglés la siguiente conversación ente ERIKA y ALEX:

ERIKA: Hola Alex ¿Cuántas manzanas verdes hay en la nevera?

ALEX: Hola Erika. En la nevera hay dos manzanas verdes y hay una roja.

ERIKA: ¿Cuánta carne hay en el congelador?

ALEX: En el congelador hay 1 kg de carne y hay 1 libra de pollo.

ERIKA: ¿Cuánto jugo hay en la jarra?

ALEX: Hay un poquito de jugo de naranja, pero hay 1 litro de leche.

ERIKA: Gracias Alex.

ALEX: Con gusto Erika.

Escribe aquí la palabra "mostrar" para ver los resultados >>

Si estás en un dispositivo móvil puedes ver los resultados en la hoja "Resultados" - Pág 2









Inglés desde cero – Curso completo | Principiantes

www.pacho8a.com



LECCIÓN 11 – HOW MUCH CON SUSTANTIVOS NO CONTABLES + VERBO TO BE

1) Realiza las preguntas o las respuestas según corresponda.

	PREGUNTA	RESPUESTA
	ejemplo: rice / bowl How much rice is there in the bowl?	A lot of – mucho(a) There is a lot of rice in the bowl.
	Flour / on the table How much flour is there on the table?	Some – algo / un poco There's some flour on the table.
	Salt / in the egg How much salt is there in the egg?	Pinch of... – pizca de... There's a pinch of salt in the egg.
	Sand / desert How much sand is there in the desert?	A lot – mucho(a) There's a lot / There's a lot of sand in the desert.
	Oil / frying pan How much oil is there in the frying pan?	A little bit of – un poquito de There's a little bit of oil in the frying pan.
	Orange juice / glass How much orange juice is there in the glass?	Nothing – nada There's nothing / there isn't anything.

2) Escribe en inglés la siguiente conversación ente ERIKA y ALEX:

ERIKA: Hola Alex ¿Cuántas manzanas verdes hay en la nevera?

Hi / hello Alex. How many green apples are there in the fridge?

ALEX: Hola Erika. En la nevera hay dos manzanas verdes y hay una roja.

Hi / hello Erika. In the fridge there are 2 green apples and there's one red apple.

ERIKA: ¿Cuánta carne hay en el congelador?

How much meat is there in the freezer?

ALEX: En el congelador hay 1 kg de carne y hay 1 libra de pollo.

In the freezer there's one/a kg (kilogram) of meat and there's one/a pound of chicken.

ERIKA: ¿Cuánto jugo hay en la jarra?

How much juice is there in the jar?

ALEX: Hay un poquito de jugo de naranja, pero hay 1 litro de leche.

Here's a little bit of orange juice, but there's one/a liter of milk.

ERIKA: Gracias Alex.

Thanks Alex.

ALEX: Con gusto Erika.

You're welcome Erika.

Contenido GRATUITO en: www.pacho8a.com





LECCIÓN 12 – ADJETIVOS DEMOSTRATIVOS THIS – THAT / THESE – THOSE

1) Escribe el adjetivo demostrativo que mejor se adapta a la oración.

- That / Those _____ are my old jeans.
- That / These _____ are your glasses.
- This / These _____ are my beautiful dogs.
- That / Those _____ sofa is new.
- This / Those _____ are my parents.
- That / Those _____ paintings are expensive.
- This / These _____ is my new watch.
- That / Those _____ are his books.
- This / Those _____ is my boss Luis.
- That / These _____ oranges are on the table.

2) Escribe las siguientes oraciones utilizando las palabras claves y su adjetivo demostrativo.

↓ **This** → **That**
These → **Those**

- Swimsuit / Orange
 This swimsuit is orange
- Snake / Long

- Shoes / black and Brown

- Table / black

- Bananas / on the table

- Cellphone / ringing

- Dog / playing with the ball

- Ese perro está corriendo en el parque.

- Esas manzanas están en la nevera

- Este queso es delicioso

- Estos son mis amigos Carlos y Jorge

- Esta es mi casa, esta es la cocina y estas son las habitaciones. Este es mi padre y esta es mi madre

VOCABULARIO DE AYUDA

Old	Viejo	Glasses	Lentes
Parents	Padres	Paintings	Pinturas
Expensive	Costos	Watch	Reloj
Boss	Jefe	Swimsuit	Traje de baño
Long	Largo	Ring	Timbrar (verbo)
Fridge	Nevera	Delicious	Delicioso

Escribe aquí la palabra "mostrar" para ver los resultados >>

Si estás en un dispositivo móvil puedes ver los resultados en la hoja "Resultados" - Pág 2





LECCIÓN 12 – ADJETIVOS DEMOSTRATIVOS THIS – THAT / THESE – THOSE

1) Escribe el adjetivo demostrativo que mejor se adapta a la oración.

- That / Those
Those are my old jeans.
- That / These
These are your glasses.
- This / These
These are my beautiful dogs.
- That / Those
That sofa is new.
- This / Those
Those are my parents.
- That / Those
Those paintings are expensive.
- This / These
This is my new watch.
- That / Those
Those are his books.
- This / Those
This is my boss Luis.
- That / These
These oranges are on the table.

2) Escribe las siguientes oraciones utilizando las palabras claves y su adjetivo demostrativo.

↓ **This** → **That**
These → **Those**

- Swimsuit / Orange
This swimsuit is orange.
- Snake / Long
This snake is long.
- Shoes / black and Brown
Those shoes are black and brown.
- Table / black
This table is black.
- Bananas / on the table
Those bananas are on the table.
- Cellphone / ringing
This cell phone is ringing.
- Dog / playing with the ball
That dog is playing with the ball.

3) Escribe en inglés las siguientes oraciones.

- Ese perro está corriendo en el parque.
That dog is running in the park.
- Esas manzanas están en la nevera
Those apples are in the fridge.
- Este queso es delicioso
This cheese is delicious.
- Estos son mis amigos Carlos y Jorge
These are my friends Carlos and Jorge.
- Esta es mi casa, esta es la cocina y estas son las habitaciones. Este es mi padre y esta es mi madre
This is my house, this is the kitchen and these are the bedrooms. This is my father and this is my mother.

VOCABULARIO DE AYUDA

Old	Viejo	Glasses	Lentes
Parents	Padres	Paintings	Pinturas
Expensive	Costos	Watch	Reloj
Boss	Jefe	Swimsuit	Traje de baño
Long	Largo	Ring	Timbrar (verbo)
Fridge	Nevera	Delicious	Delicioso

Contenido GRATUITO en: www.pacho8a.com





LECCIÓN 13 – ADJETIVOS DEMOSTRATIVOS EN FORMA NEGATIVA E INTERROGATIVA

1) Según el ejemplo dado completa los siguientes diálogos entre A y B y utiliza los adjetivos opuestos.

Example:

NEW/OLD

A. Is that your **new** car?

B. No, that isn't. That's my **old** car.

1. **BIG / SMALL**

A. Are those her big earrings?

B. No, _____

2. **NOISY / QUIET**

A. Are those your noisy neighbors?

B. No, _____

3. **EXPENSIVE / CHEAP**

A. Is this his expensive watch?

B. No, _____

4. **EASY / DIFFICULT**

A. Are these the easy questions?

B. No, _____

5. **FAT / THIN**

A. Is that your fat friend?

B. No, _____

6. **BEAUTIFUL / UGLY**

A. Are those her beautiful flowers?

B. No, _____

7. **YOUNG / OLD**

A. Is that man young?

B. No, _____

8. **SINGLE / MARRIED**

A. Are those people single?

B. No, _____

9. **BIG / SMALL**

A. Are those houses big?

B. No, _____

10. **CHEAP / EXPENSIVE**

A. Is this restaurant cheap?

B. No, _____

HOW MUCH es utilizado para preguntar el costo de algo. En las siguientes oraciones lo vamos a utilizar.

Sigue el ejemplo:

Example:

¿Cuánto cuesta eso?

HOW MUCH IS THAT?

¿Cuánto cuestan estos zapatos?

HOW MUCH ARE THESE SHOES?

2) Escribe en inglés las siguientes oraciones utilizando el ejemplo anterior.

1. ¿Cuánto cuesta este reloj? (reloj de pulso)

2. ¿Cuánto cuestan esos cojines?


3. ¿Cuánto cuesta esta camisa azul?

4. ¿Cuánto cuesta ese TV grande?

5. ¿Cuánto cuesta este celular?

Traduce el siguiente texto:

I have many things in my bedroom. This is my new bed and that's my dog Spike, it is sleeping on those two red cushions. This is my old TV and that's my new TV. I love my new TV. This is my closet. These are all my socks, these are all my shirts, and those are all my jeans.



Escribe aquí la palabra "mostrar" para ver los resultados >>

Si estás en un dispositivo móvil puedes ver los resultados en la hoja "Resultados" - Pág 2





LECCIÓN 13 – ADJETIVOS DEMOSTRATIVOS EN FORMA NEGATIVA E INTERROGATIVA

1) Según el ejemplo dado completa los siguientes diálogos entre A y B y utiliza los adjetivos opuestos.

Example:

NEW/OLD

A. Is that your **new** car?

B. No, that isn't. That's my **old** car.

1. BIG / SMALL

A. Are those her big earrings?

B. No, **those aren't. Those are my small earrings.**

2. NOISY / QUIET

A. Are those your noisy neighbors?

B. No, **those aren't. Those are my quiet neighbors.**

3. EXPENSIVE / CHEAP

A. Is this his expensive watch?

B. No, **this isn't. This is his cheap watch.**

4. EASY / DIFFICULT

A. Are these the easy questions?

B. No, **these aren't. These are the difficult questions.**

5. FAT / THIN

A. Is that your fat friend?

B. No, **that isn't. That's my thin friend.**

6. BEAUTIFUL / UGLY

A. Are those her beautiful flowers?

B. No, **those aren't. Those are her ugly flowers.**

7. YOUNG / OLD

A. Is that man young?

B. No, **that isn't. That man is old.**

8. SINGLE / MARRIED

A. Are those people single?

B. No, **those aren't. Those people are married.**

9. BIG / SMALL

A. Are those houses big?

B. No, **those aren't. Those houses are small.**

10. CHEAP / EXPENSIVE

A. Is this restaurant cheap?

B. No, **this isn't. This restaurant is expensive.**

HOW MUCH es utilizado para preguntar el costo de algo. En las siguientes oraciones lo vamos a utilizar.

Sigue el ejemplo:

Example:

¿Cuánto cuesta eso?

HOW MUCH IS THAT?

¿Cuánto cuestan estos zapatos?

HOW MUCH ARE THESE SHOES?

2) Escribe en inglés las siguientes oraciones utilizando el ejemplo anterior.

1. ¿Cuánto cuesta este reloj? (reloj de pulso)

How much is this watch?

2. ¿Cuánto cuestan esos cojines?

How much are those cushions?

3. ¿Cuánto cuesta esta camisa azul?

How much is this blue shirt?

4. ¿Cuánto cuesta ese TV grande?

How much is that big tv?

5. ¿Cuánto cuesta este celular?

How much is this cell phone?

Traduce el siguiente texto:

I have many things in my bedroom. This is my new bed and that's my dog Spike, it is sleeping on those two red cushions. This is my old TV and that's my new TV. I love my new TV. This is my closet. These are all my socks, these are all my shirts, and those are all my jeans.

Tengo muchas cosas en mi habitación. Esta es mi nueva cama y ese es mi perro spike, está durmiendo sobre esos dos cojines rojos. Este es mi televisor viejo y ese es mi televisor nuevo. Me encanta mi nuevo televisor. Este es mi closet. Estas son todas mis medias, estas son todas mis camisas, y esos son todos mis jeans.





LECCIÓN 14 – EL PRESENTE SIMPLE EN SU FORMA AFIRMATIVA

1) Aplica al frente de cada verbo las reglas de las terceras personas en singular y busca su significado.

Verbo	Significado	Verbo	Significado
Change - Changes		Brush -	
Speak - Speaks		Sing -	
Dance -		Watch -	
Have -		Like -	
Cry -		Sleep -	
Do -		Fly -	
Prepare -		Fix -	
Know -		Feel -	

2) Escribe las siguientes oraciones en inglés en su forma afirmativa. Utiliza el vocabulario de verbos como ayuda.

1. Mi hermana Alejandra habla inglés, pero mis hermanos Andrés y David hablan francés.

2. A él le gusta bailar salsa y a su esposa le gusta bailar tango.

3. Yo cepillo mis dientes todos los días.

4. Nosotros vemos televisión en la sala, en el sofá. Mi mamá ve televisión en su habitación sobre le cama.

5. Edna tiene un bebé. El bebé llora todo el día. Edna canta canciones y su bebé duerme.

6. Nosotros hacemos 5 ejercicios, pero el profesor hace 10.

7. Mi abuelo y mi padre están en el garaje. Ellos arreglan el carro y mi mamá prepara el almuerzo.

8. Yo me siento bien. Ella se siente bien. Él se siente bien y nosotros nos sentimos bien.

9. En mi casa, en el jardín hay un pájaro. El pájaro come y vuela muy feliz.

10. Ella sabe las respuestas porque ella practica inglés todos los días en su casa.

Escribe aquí la palabra "mostrar" para ver los resultados >>

Si estás en un dispositivo móvil puedes ver los resultados en la hoja "Resultados" - Pág 2





LECCIÓN 14 – EL PRESENTE SIMPLE EN SU FORMA AFIRMATIVA

1) Aplica al frente de cada verbo las reglas de las terceras personas en singular y busca su significado.

Verbo	Significado	Verbo	Significado
Change - Changes	Cambiar	Brush - Brushes	Cepillar
Speak - Speaks	Hablar	Sing - Sings	Cantar
Dance - Dances	Bailar	Watch - Watches	Ver - Observar
Have - Has	Tener	Like - Likes	Gustar
Cry - Cries	Llorar	Sleep - Sleeps	Dormir
Do - Does	Hacer	Fly - Flies	Volar
Prepare - Prepares	Preparar	Fix - Fixes	Arreglar
Know - Knows	Saber - Conocer	Feel - Feels	Sentir

2) Escribe las siguientes oraciones en inglés en su forma afirmativa. Utiliza el vocabulario de verbos como ayuda.

1. Mi hermana Alejandra habla inglés, pero mis hermanos Andrés y David hablan francés.

My sister Alejandra speaks English, but my brothers Andres and David speak French.

2. A él le gusta bailar salsa y a su esposa le gusta bailar tango.

He likes to dance Salsa and his wife likes to dance Tango.

3. Yo cepillo mis dientes todos los días.

I brush my teeth every day.

4. Nosotros vemos televisión en la sala, en el sofá. Mi mamá ve televisión en su habitación sobre le cama.

We watch TV in the living room, on the sofa. My mother watches TV in her.

5. Edna tiene un bebé. El bebé llora todo el día. Edna canta canciones y su bebé duerme.

Edna has a baby. The baby cries all day. Edna sings songs and her baby sleeps.

6. Nosotros hacemos 5 ejercicios, pero el profesor hace 10.

We do five exercises, but the teachers does ten.

7. Mi abuelo y mi padre están en el garaje. Ellos arreglan el carro y mi mamá prepara el almuerzo.

My grandfather and my father are in the garage. They fix the car and my mother prepares the lunch.

8. Yo me siento bien. Ella se siente bien. Él se siente bien y nosotros nos sentimos bien.

I feel good. She feels good. He feels good and we feel good.

9. En mi casa, en el jardín hay un pájaro. El pájaro come y vuela muy feliz.

In my house, in the garden there's a bird. The bird eats and flies very happy.

10. Ella sabe las respuestas porque ella practica inglés todos los días en su casa.

She knows the answers because she practices English every day in her house.

Contenido GRATUITO en: www.pacho8a.com





LECCIÓN 15 – EL PRESENTE SIMPLE Y SUS AUXILIARES DO Y DOES

1) Coloca las siguientes oraciones en su forma negativa e interrogativa. Ten presente el uso adecuado de los auxiliares DO y DOES.

1. John sleeps on his bed.

(-)

(?)

2. They speak English every day.

(-)

(?)

3. Her son does the homework with his friend.

(-)

(?)

4. They watch a movie in the living room.

(-)

(?)

5. The plane flies very high.

(-)

(?)

2) Lee el siguiente texto y responde las preguntas. Utiliza "because" para las respuestas negativas.

MY FAMILY

Hello! My name's Peter. My family and I do many activities during the day.

In the morning my mother prepares the breakfast in the kitchen. My sister eats the breakfast with my father and my mother. I eat the breakfast with my brother. My sister and my father work together. They work in a supermarket. My mother doesn't work in the supermarket but she works in the house. She does many things. She cleans the house, she prepares the food, she feeds the animals, and she washes the clothes.

My brother studies at the university. He studies International Business. I don't study at the university but I study at school. We are a good family and we live very happy.

Does Peter work in the supermarket?

Does the mother prepare the lunch in the morning?

Do Peter and his brother eat breakfast together?

Do Peter and his brother study at the university?

Does the brother study English?

Does the mother work in the supermarket?

Escribe aquí la palabra "mostrar" para ver los resultados >>

Si estás en un dispositivo móvil puedes ver los resultados en la hoja "Resultados" - Pág 2





LECCIÓN 15 – EL PRESENTE SIMPLE Y SUS AUXILIARES DO Y DOES

1) Coloca las siguientes oraciones en su forma negativa e interrogativa. Ten presente el uso adecuado de los auxiliares DO y DOES.

1. John sleeps on his bed.

(-) John doesn't sleep on his bed.

(?) Does John sleep on his bed?

2. They speak English every day.

(-) They don't speak English every day.

(?) Do they speak English every day?

3. Her son does the homework with his friend.

(-) Her son doesn't do the homework with his friend.

(?) Does her son do the homework with his friend?

4. They watch a movie in the living room.

(-) They don't watch a movie in the living room.

(?) Do they watch a movie in the living room?

5. The plane flies very high.

(-) The plane doesn't fly very high.

(?) Does the plane fly very high?

2) Lee el siguiente texto y responde las preguntas. Utiliza "because" para las respuestas negativas.

MY FAMILY

Hello! My name's Peter. My family and I do many activities during the day.

In the morning my mother prepares the breakfast in the kitchen. My sister eats the breakfast with my father and my mother. I eat the breakfast with my brother. My sister and my father work together. They work in a supermarket. My mother doesn't work in the supermarket but she works in the house. She does many things. She cleans the house, she prepares the food, she feeds the animals, and she washes the clothes.

My brother studies at the university. He studies International Business. I don't study at the university but I study at school. We are a good family and we live very happy.

Does Peter work in the supermarket?

No, because Peter studies at school.

Does the mother prepare the lunch in the morning?

No, because the mother prepares the breakfast in the morning.

Do Peter and his brother eat breakfast together?

Yes, they do / yes, they eat the breakfast together.

Do Peter and his brother study at the university?

No, because Peter studies at school and his brother studies at the university.

Does the brother study English?

No, because the brother studies international business.

Does the mother work in the supermarket?

No, because the mother works in the house.

Contenido GRATUITO en: www.pacho8a.com

