

# Reporte de ventas de Pizzas

Ingresos Totales  
S/ 817,860

Valor Promedio  
por Pedido  
S/ 38.33

Total de Pizzas  
Vendidas  
49574

Total de  
Pedidos  
21,338

Promedio de  
Pizzas por Pedido  
2.32

Categoría  
Todas

01/01/2024 31/12/2024



Reiniciar Filtros

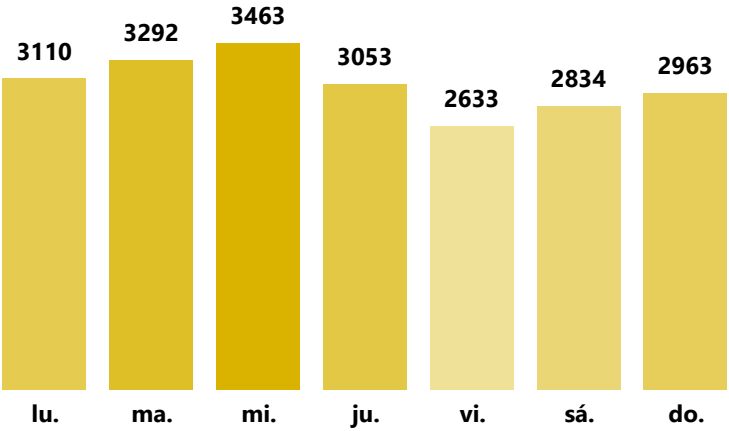
Categorías Pizzas

Ventas Tipos de Pizzas

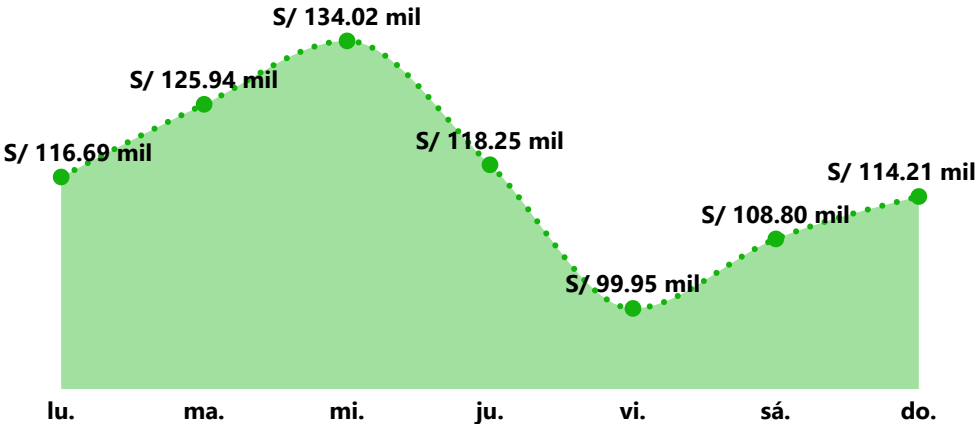
Top Pedidos



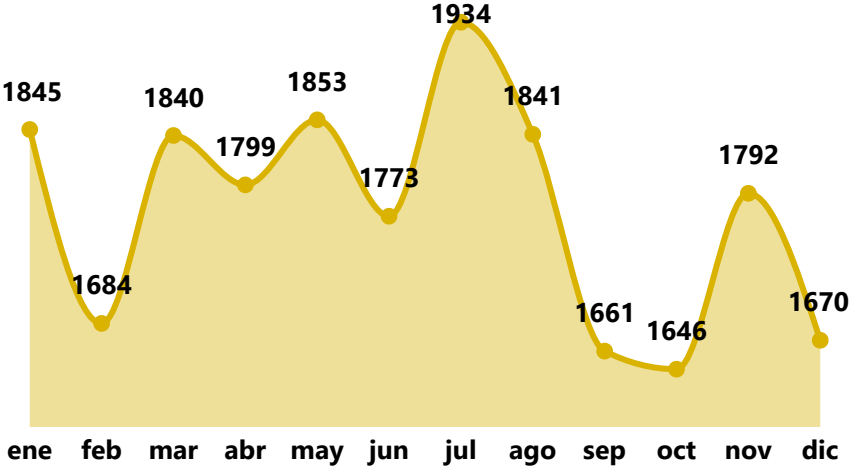
Tendencia diaria de pedidos totales



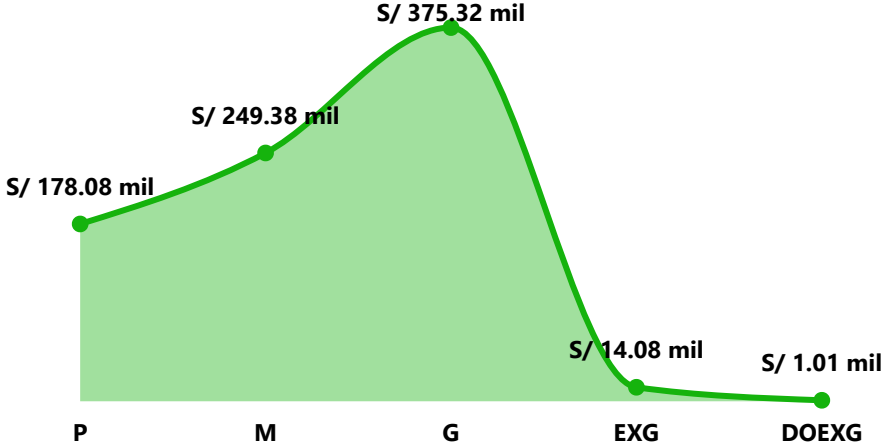
Ganancia Total por día de Semana



Ordenes Total por Mes



Ganancia Total por tamaño de pizza



# Reporte de ventas de Pizzas

**Ingresos Totales**  
**S/ 817,860**

**Valor Promedio por Pedido**  
**S/ 38.33**

**Total de Pizzas Vendidas**  
**49574**

**Total de Pedidos**  
**21,338**

**Promedio de Pizzas por Pedido**  
**2.32**

Categoría

Todas

01/01/2024

31/12/2024

Reiniciar Filtros

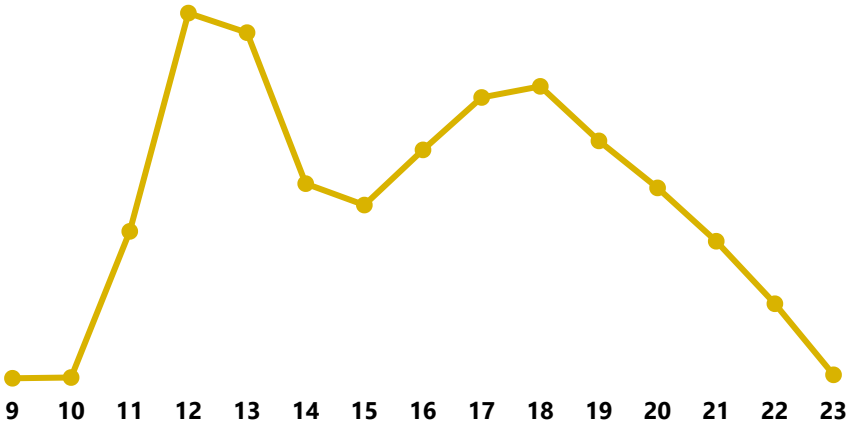
Inicio

Ventas Tipos de Pizzas


Top Pedidos



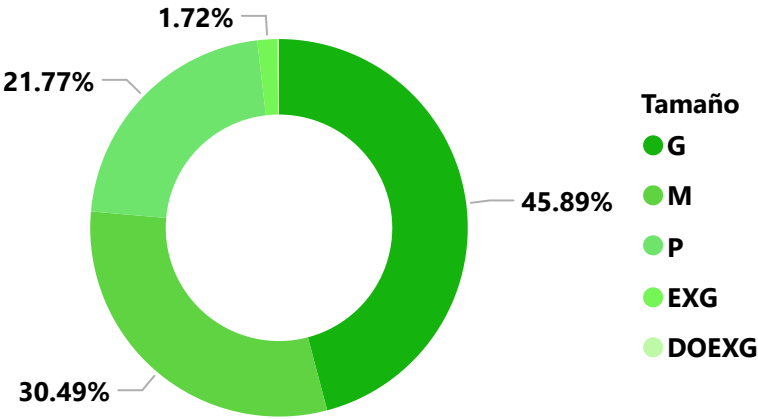
Tendencia de Pedidos por Hora



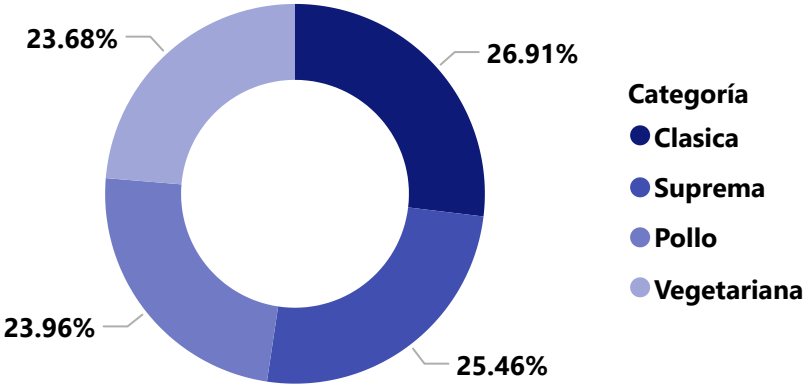
Total de pizzas vendidas por categoría



% de Ventas por Tamaño



% de Ventas por Categoría



# Reporte de ventas de Pizzas

Ingresos Totales  
S/ 817,860

Valor Promedio  
por Pedido  
S/ 38.33

Total de Pizzas  
Vendidas  
49574

Total de  
Pedidos  
21,338

Promedio de  
Pizzas por Pedido  
2.32

Categoría

Todas

01/01/2024 31/12/2024

Reiniciar Filtros


Inicio

Categorías de Pizza


Top Pedidos




## Top Ganancia por Pizza




## Ganancia de pizza más bajas



## Top Ventas de pizza por cantidad



## Ventas de pizza más bajas por cantidad



# Reporte de ventas de Pizzas

**Ingresos Totales**  
S/ 817,860

**Valor Promedio por Pedido**  
S/ 38.33

**Total de Pizzas Vendidas**  
49574

**Total de Pedidos**  
21,338

**Promedio de Pizzas por Pedido**  
2.32

Categoría

Todas

01/01/2024

31/12/2024

Reiniciar Filtros

Inicio

Categorías de Pizza

Ventas de Tipo de Pizza



## Principales ventas de pizza por pedidos

La Clasica Deluxe	2329
Pizza Hawaiana	2280
Pizza Pepperoni	2278
Pizza Pollo BBQ	2273
Pizza Pollo Thai	2225

## Ventas de pizza más bajas por pedidos

Pizza Brie Carre	480
Pizza Mediterranea	912
Pizza Calabresa	918
Pizza Suprema de ...	918
Pizza Pollo con Pe...	938

### Días y meses más ocupados

**Días:** los pedidos son más altos los martes y miércoles por la noche.

**Meses:** Los pedidos mensuales son más altos en julio.

### Rendimiento de ventas

**La categoría** clásica contribuye al máximo a las ventas y al total de pedidos.

**La pizza de tamaño grande** contribuye al máximo a las ventas

### Los más vendidos

**Ingresos:** La pizza de pollo tailandesa contribuye al máximo a los ingresos.

**Cantidad:** La pizza clásica de lujo contribuye al máximo a las cantidades totales.

**Pedidos totales:** la pizza clásica de lujo contribuye al máximo al total de pedidos.

### Las pizzas menos vendidas

**Ingresos:** Brie Carre Pizza contribuye con un mínimo a los ingresos

**Cantidad:** La pizza Brie Carré contribuye como mínimo a las cantidades totales

**Pedidos totales:** La pizza Brie Carre Pizza contribuye con un mínimo al total de pedidos

### Hora más ocupada

**Almuerzo:** 12 p.m. - 1:30 p. m., **Cena:** 6 p. m. - 8 p.m.

**Colores utilizados:** amarillo para métricas de pedidos, azul para categoría y cantidad, verde para Ganancia.

**Fuente de datos:** Maven Analytics

**Repositorio de GitHub:**

<https://github.com/JunalChowdhuryG/Analisis-Ventas-Pizza>

**Autor:** © 2025 Junal Chowdhury