

# OK금융그룹 위상 확립 방안

“웃맨키우기”를 통한 OK금융서비스 이용 활성화



2조 OK(It's OK)

김서영, 김태영, 서하영, 송예진, 정용진



# Summary

‘웃맨키우기’ 게임을 통한 OK서비스 활성화  
 -> 종합금융그룹으로의 위상 확립

## 왜 웃맨키우기인가?

WHY & HOW

### 1. 종합금융그룹이란?

종합금융그룹의 정의와 자사 서비스 활용 분석  
 게이미피케이션 사례

### 2. 웃맨 키우기 소개

탑재 앱  
 메인 컨셉  
 육성방법  
 게이미피케이션  
 계좌 개설 게임



# 웃맨키우기란?

WHAT & EXPECTATION

### 3. 스토리보드

앱 구현 과정 설명

### 4. 시연

피그마를 이용한 반응형 시연

### 5. 결론

기대효과

## Appendix

A. 와이즈앱 데이터

B. 계좌개설 데이터

C. 유저 플로우 차트

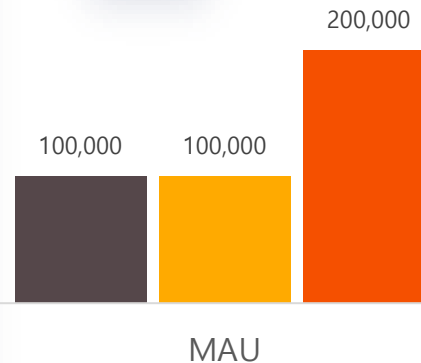
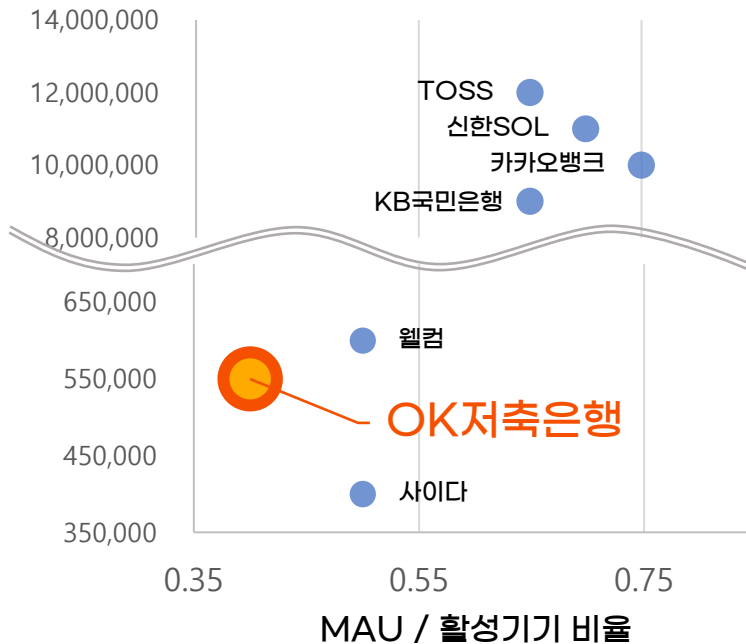
D. 상세 스토리보드

# 1. 종합금융그룹이란?



소비자가 금융생활에서  
손쉽게 찾고 자주 방문하는 기업

활성기기 (단위: 대)



낮은 앱 접속, 낮은 서비스 활용



# 게이미피케이션 사례



금융)뱅크샐러드 - 금리쿠폰 합치기  
금융)토스 - 고양이키우기 게임  
비금융)올웨이즈 - 올팜 농작물 키우기  
비금융)테무 - 신규회원 혜택 온보딩

게임적 요소를 이용해 앱 활성화,

손쉽게 찾을 수 있는 종합금융그룹 이미지 확립

## 2. 웃맨 키우기 소개

### # 탑재 : OK 저축은행

- 게임적 요소를 통해 앱 활성화
- 타겟 : 저축은행 기 가입자
- 락인효과 → 자주 찾는 서비스로

### # 메인 컨셉

- 캐릭터 육성(0~5 단계)
- 2주 완성
- 종료 시 다른 캐릭터 육성

### # 육성방법

- 일일미션  
DAU를 높일 수 있는 간단한 미션
- 단계미션  
OK 금융그룹 서비스 체험 미션



0 알



1 아기



2 유치원



3 청소년



4 대학생



5 직장인

#### 미션하기

일일 미션

단계 미션

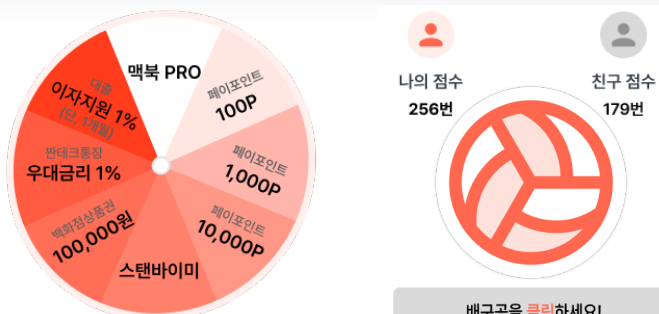
- 출석하기  
내일 다시 만나요! 완료
- 페이포인트로 결제하기  
결제 할때마다 얻을 수 있어요! 10에너지
- 친구 초대하기  
친구와 함께 웃맨을 키워봐요! 10에너지
- KOOK 게임 하기 10에너지

#### 미션하기

일일 미션

단계 미션

- OK페이로 결제하기  
OK페이를 1원 이상 결제해요! 완료
- 편테크 통장 개설하러 가기  
7%대 연이자율을 누리보세요! →
- 나만의 최대 대출 한도 확인하기  
신원점수 영향없이 1분만에 가능해요!
- OK 계좌로 OK페이에 연결하기  
OK생태계의 편리함 느껴봐요!
- 오픈뱅킹 연결하기!  
OK저축은행 앱으로 내 금융생활 한결!



나의 점수  
256번

친구 점수  
179번


배구공을 클릭하세요!

< 웃맨 구하기



웃맨이 악당에게 공격당했어요  
지금부터  
입출금 계좌 개설로  
악당을 물리쳐주세요!

악당을 한번에 퇴치하기 위해선  
아래의 준비물이 필요해요!



공격 성공!

### # 게이미피케이션

#### 롤렛게임

상품을 우리 서비스로 구성

#### 미니배구게임KOOK

간단한 경쟁게임, 친구 유입기능



### # 계좌개설게임

#### 지루함 DOWN

가이드 바 기능을 넣어 재미 부여

#### 이탈 DOWN

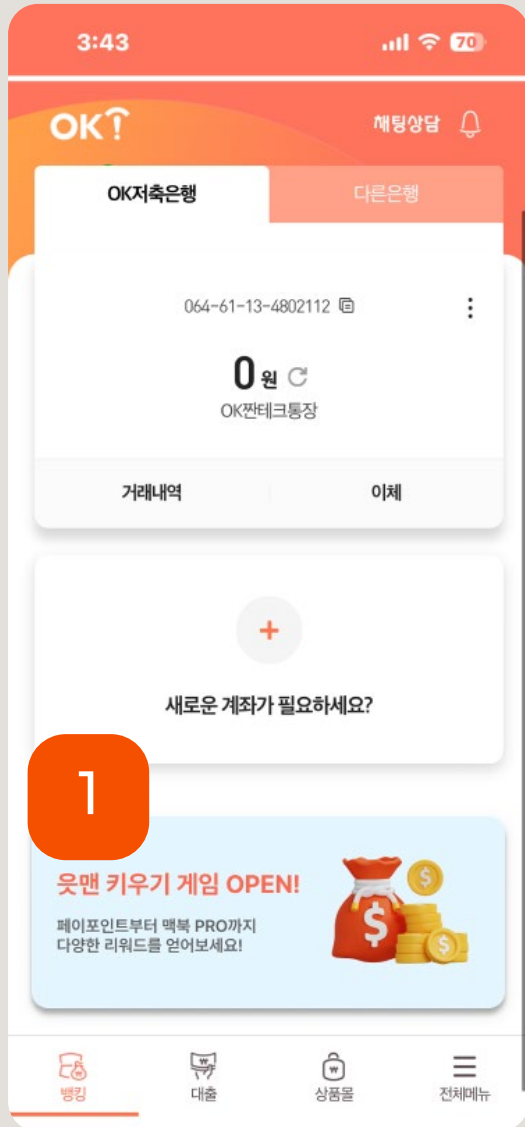
이탈이 많은 6단계만 게임적 요소

# STORY

## 3. 스토리보드

# BOARD

# 서비스 가입 - 회원



1 웃맨 키우기 서비스 안내 배너 클릭 시, '웃맨 키우기' 화면으로 이동

2 웃맨 키우기 메인 화면

1 롤렛 메인 화면으로 이동

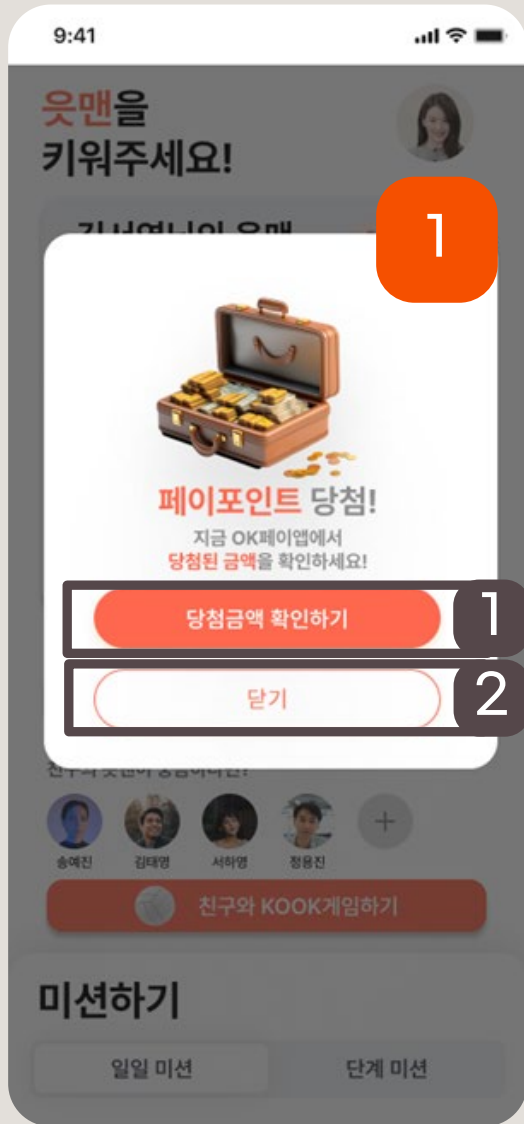
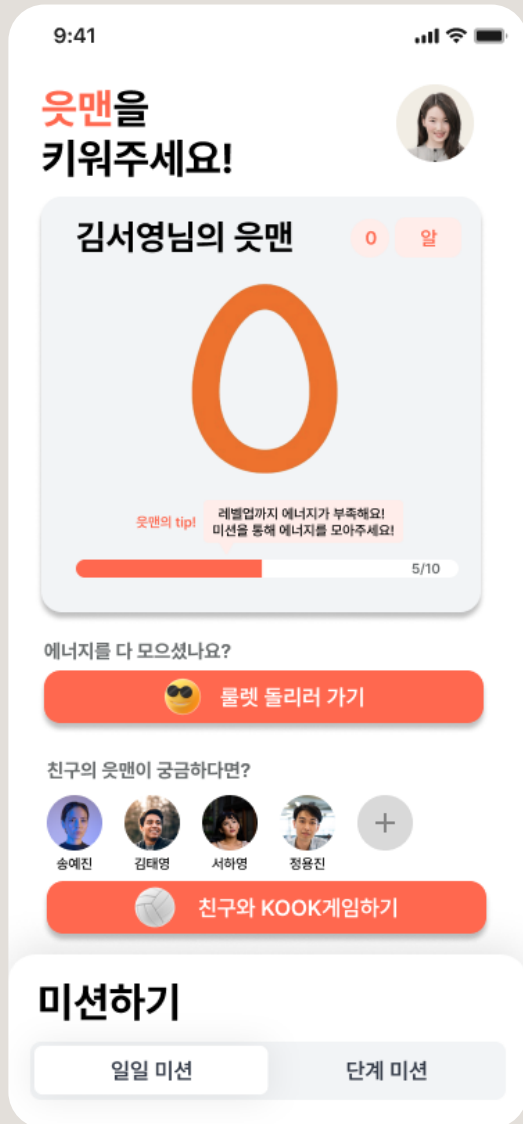
2 친구 초대 메인 화면으로 이동

3 KOOK게임 메인 화면으로 이동

4 미션 메인 화면으로 이동

5 웃맨 LV.0 단계의 이미지


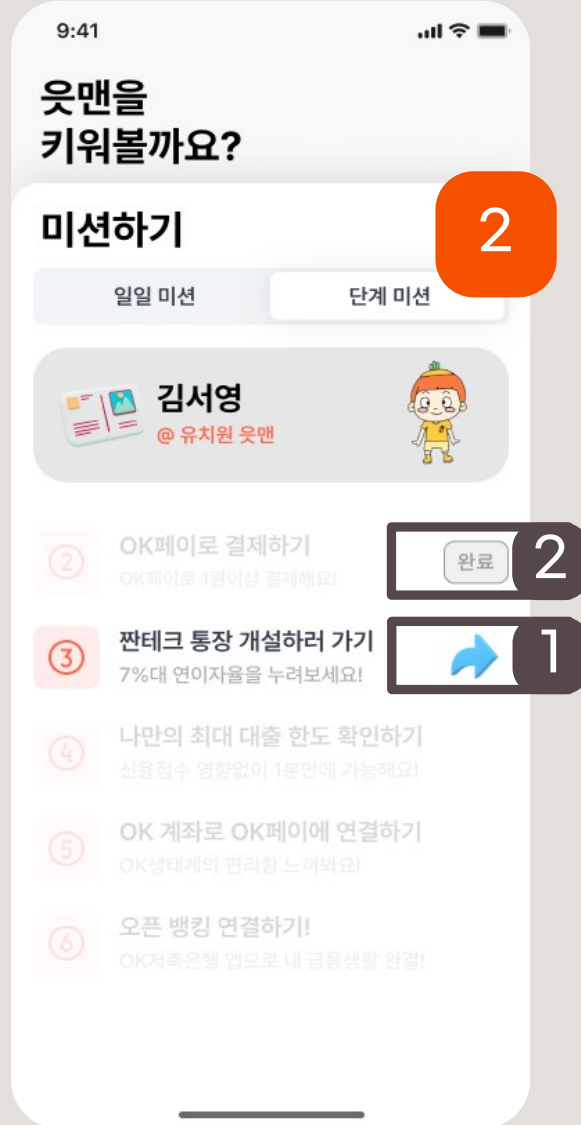
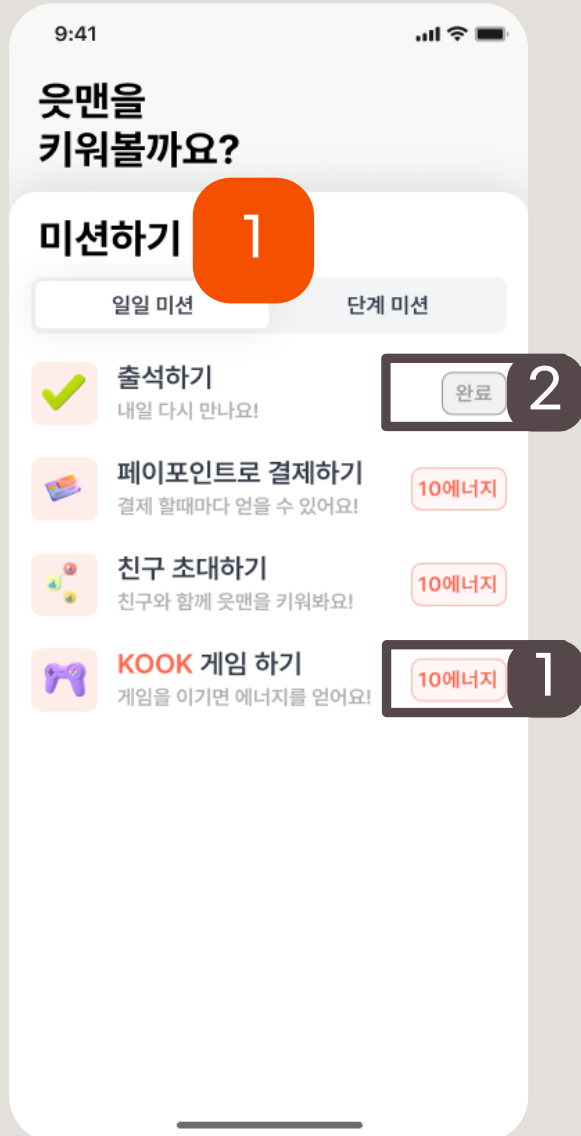
# 온보딩(메인) - OK페이 앱 회원



- 1 웃맨 키우기 최초 1회 접속 시  
페이포인트 당첨 안내 팝업
- 1 OK페이 앱으로 이동
- 2 웃맨 키우기 메인 화면으로 이동
- 2 당첨금액 확인 화면  
OK페이앱 실행 시 당첨  
포인트 팝업으로 안내



# 미션 / 친구초대



## 1 일일 미션 페이지

- 1 각 미션 옆 에너지 터치 시 해당 앱으로 연결
- 2 일일 미션은 매일 자정에 초기화 "완료->OO에너지"로 변경

## 2 단계 미션 페이지

- 1 각 미션 옆 화살표 터치 시 해당 앱으로 연결
- 2 각 미션은 최초 1회 수행 시 "완료"로 버튼 비활성화

## 3 친구초대



# 계좌 개설 게임 (1)



3 웃맨이 악당 공격하는 화면  
(이후 다음 단계로 자동 이동)

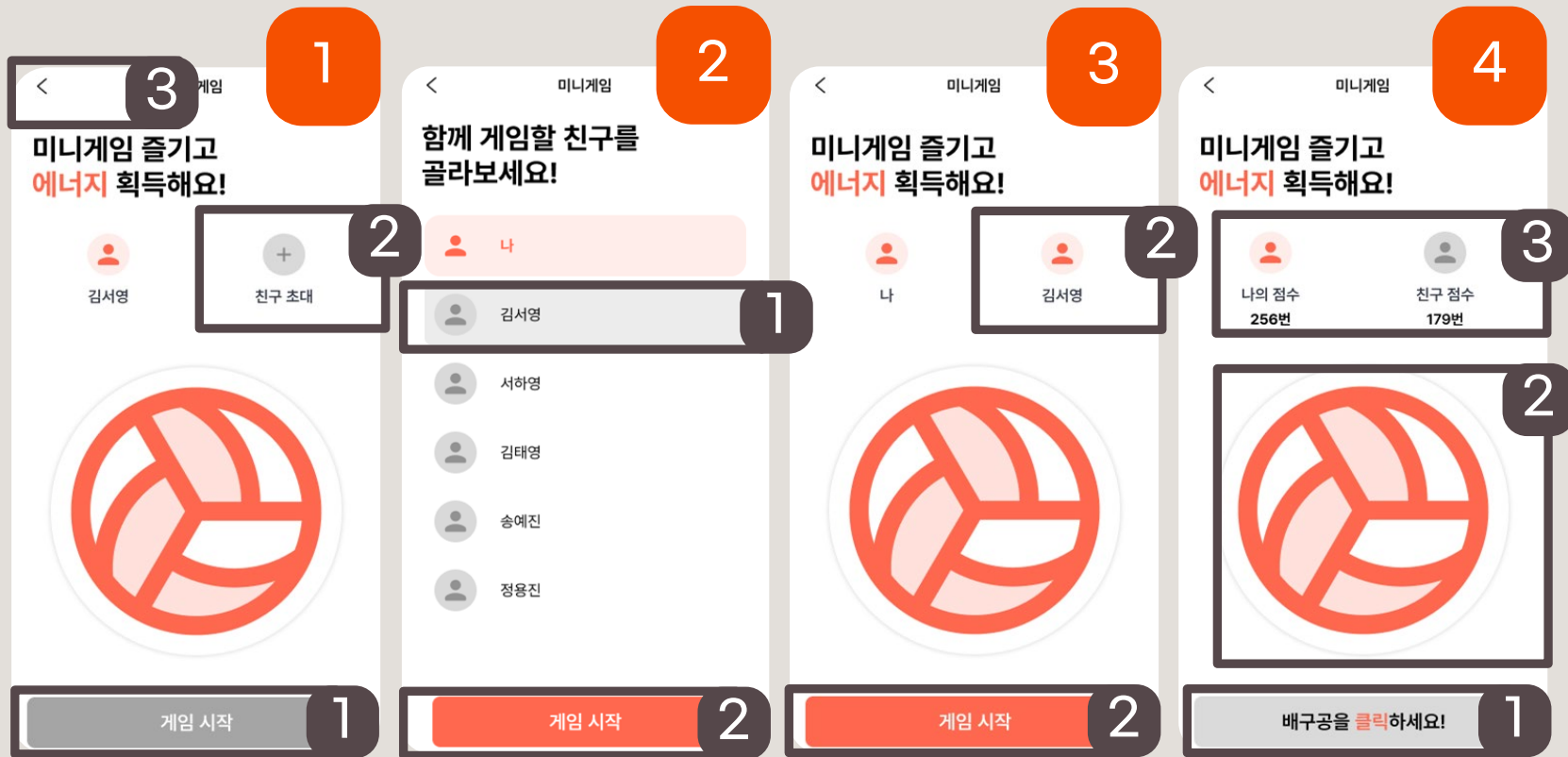
4 공격 성공 화면

1 계좌 개설 게임 메인 화면

2 계좌 개설 과정 예시

- 1 체크 표시 클릭시 자동으로 중요사항 안내 화면 연결
- 2 단계 액션 충족 시 '다음단계로 넘어가기' 버튼 활성화 후 공격 액션 화면으로 이동

# 미니게임 (1)



## 1 미니게임 메인 화면

- 1 친구가 없을 시 게임 시작 버튼 비활성화, 친구 있으면 버튼 활성화 및 터치 시 "3. 게임 상대 선택 페이지"로 이동
- 2 친구 초대 + 버튼 터치 시 친구 초대 화면으로 이동
- 3 웃맨 키우기 메인 화면으로 이동

## 2 게임 상대 선택 페이지

- 1 게임 상대 선택
- 2 게임 시작 버튼 터치 시 친구 초대 → 게임 상대, 게임 시작 버튼

## 3 게임 대기 화면

- 1 상대방 이름 표시
- 2 게임 시작 버튼 터치 시 게임 시작

## 4 게임 진행 화면

- 1 배구공을 클릭하세요!로 게임 시작 버튼 변경
- 2 배구공 터치 시 나의 점수 증가
- 3 게임 상대와 점수 비교

# 룰렛

<

3

룰렛 돌리기

1

100% 당첨되는  
돌려돌려 돌림판

3

상품	당첨 확률
맥북 PRO	1/6
페이포인트 100P	1/6
페이포인트 1,000P	1/6
페이포인트 10,000P	1/6
스탠바이미	1/6
팬테크동장 우대금리 1% (단, 1개월)	1/6

1

룰렛 돌리기

2

지금은 룰렛을  
돌릴 수 없어요

에너지를 모아 다시 도전해주세요!  
다양한 리워드도 얻을 수 있어요!

1

닫기

3

축하합니다!  
맥북 PRO 당첨!

1

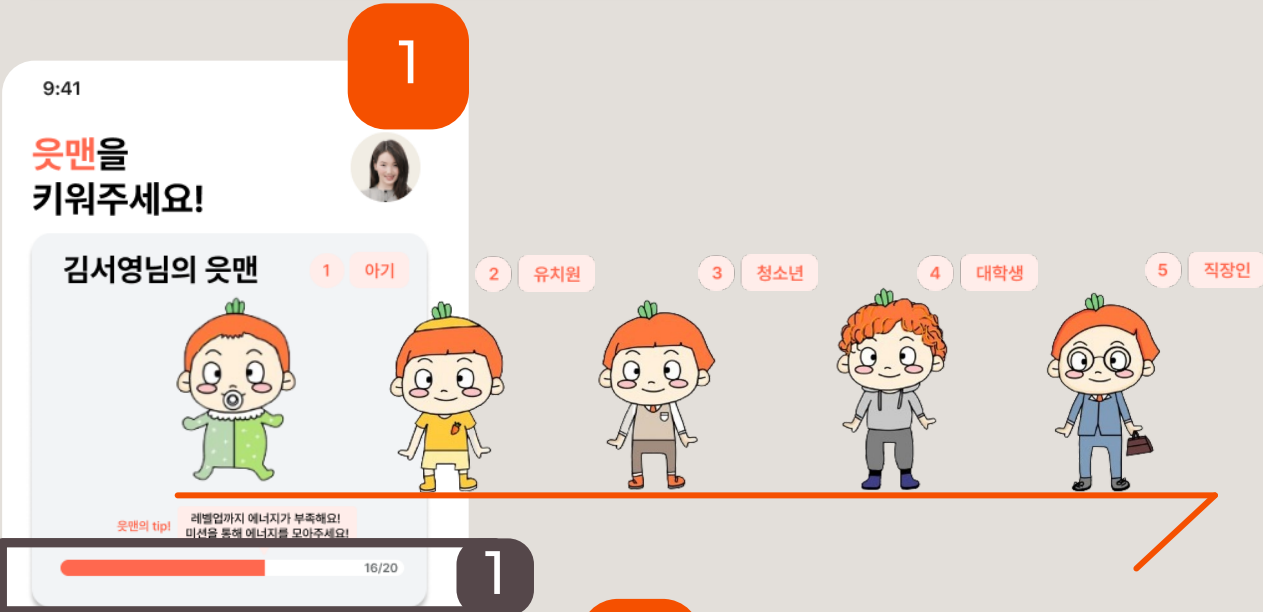
닫기

- 1 룰렛 메인 화면
- 1 룰렛 돌리기 버튼 터치 시 룰렛 회전

2 경품 내용

3 옷맨 키우기 메인 화면으로 이동
- 2 룰렛 횟수 없음 안내 팝업
- 1 닫기 터치 시 룰렛 메인 화면으로 이동
- 3 경품 당첨 화면
- 2 닫기 터치 시 룰렛 메인 화면으로 이동

# 레벨업 시 화면



1 레벨 변화 이미지


1 다음 레벨까지의 에너지 및 현재 에너지



2 엔딩화면

1 다른 캐릭터 선택 화면으로 이동

2 프로직장인 웃맨 NFT 확인으로 이동(OK pay로 이동)



## 4. 시연

## 5. 결론 - 기대효과

(1) 퍼널개선: 퍼널 추가를 통해 고객 가입 유도

→ 게임적 요소를 추가하여 고객의 계좌개설 과정 경험 개선

(2) 고객 Lock-in 효과

→ 가이드게임 및 미니게임 을 통해 OK의 다양한 서비스를 고객이 가입 및 경험하도록 유도 (서비스: 비교대출, 페이서비스)



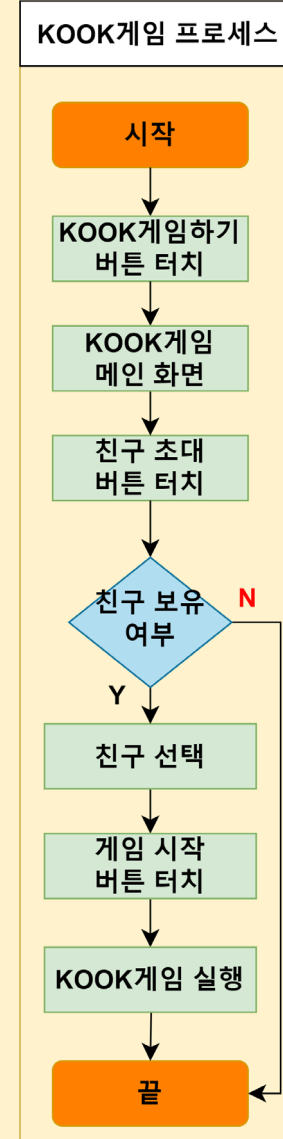
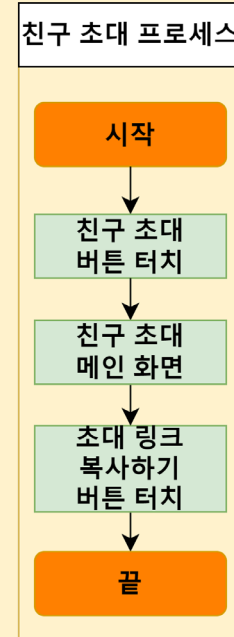
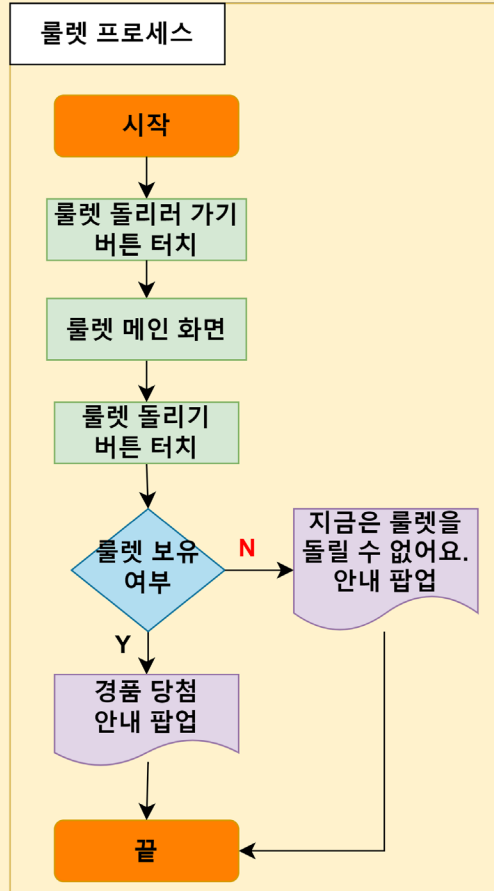
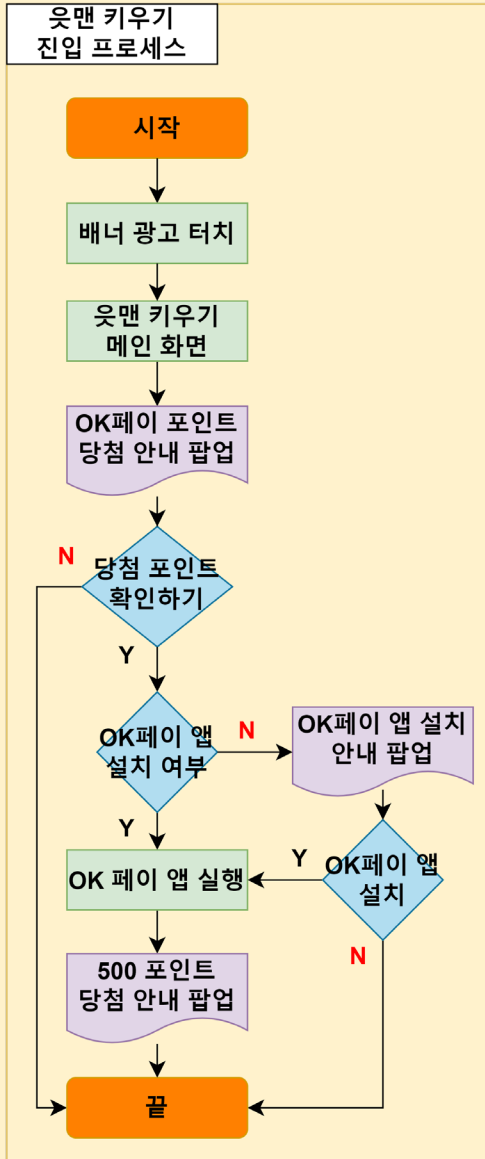
# APPENDIX

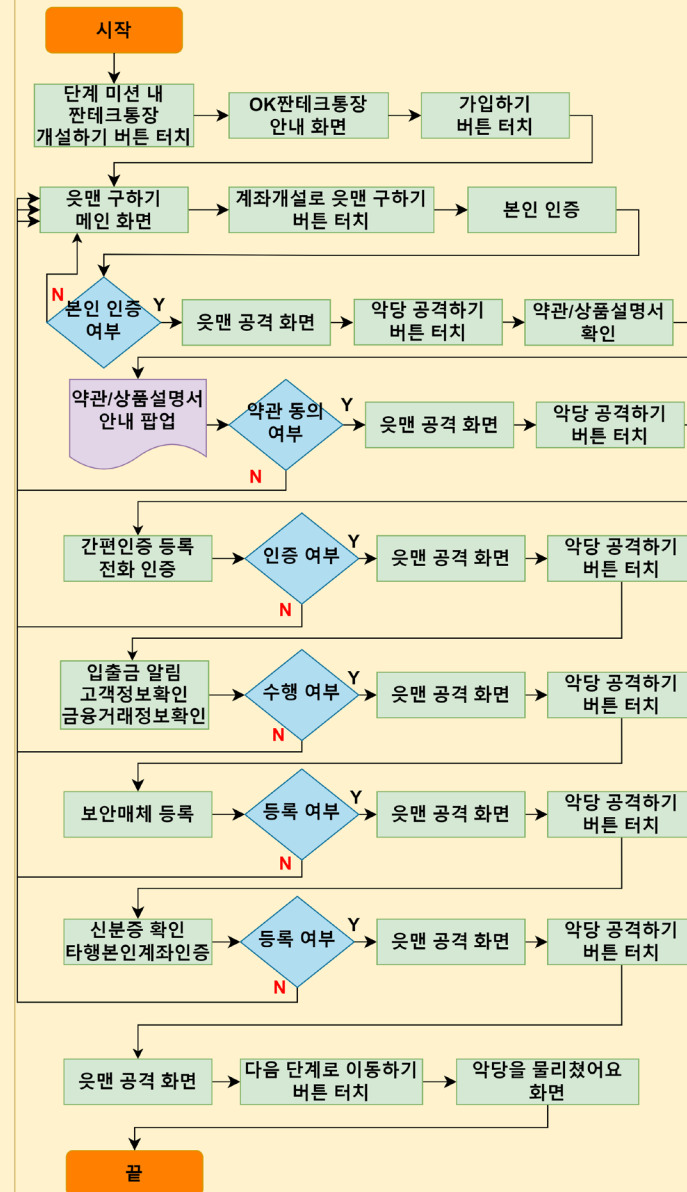
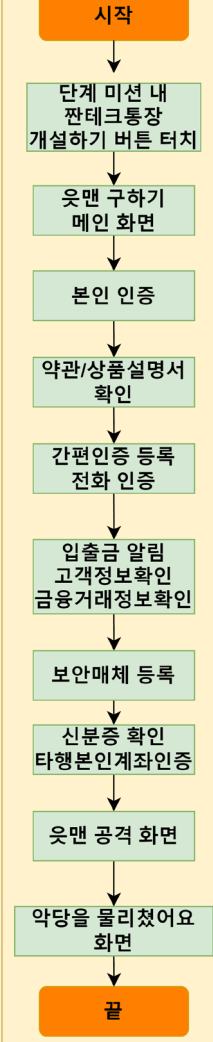
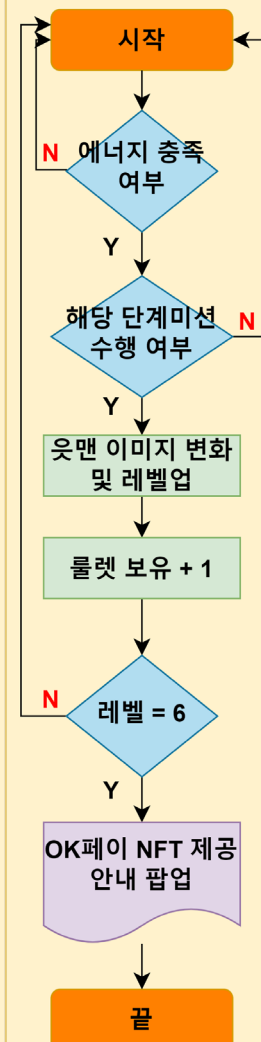
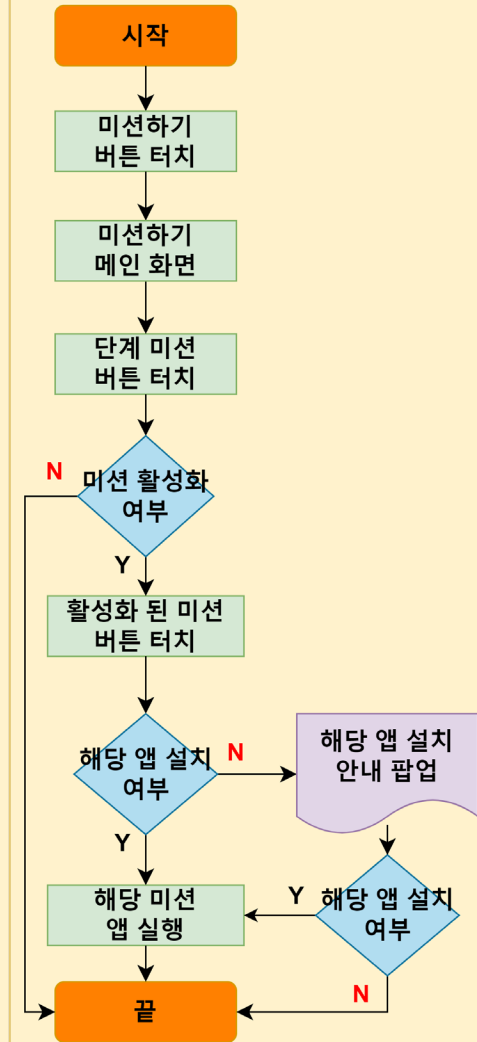
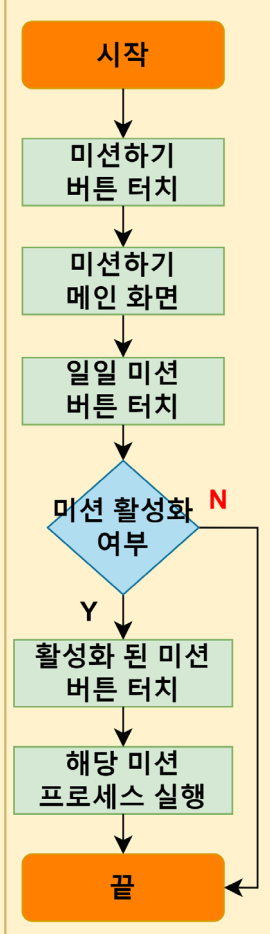


A. 와이즈앱 데이터

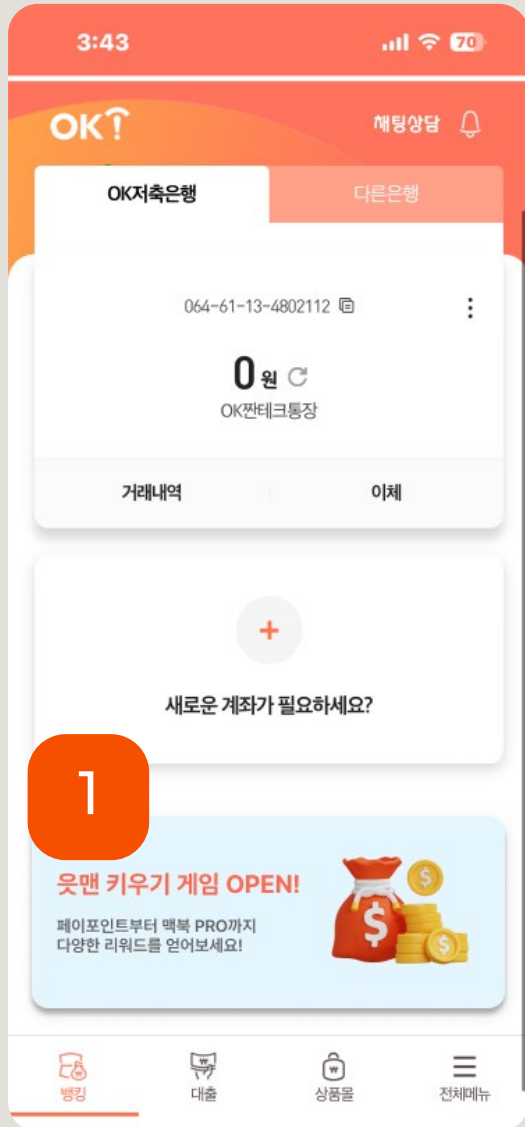
B. 계좌개설 이탈데이터

# C. 유저 플로우 차트 (1)





## D. 서비스 가입 - 회원



1 웃맨 키우기 서비스 안내 배너 클릭 시, '웃맨 키우기' 화면으로 이동

2 웃맨 키우기 메인 화면

1 롤렛 메인 화면으로 이동

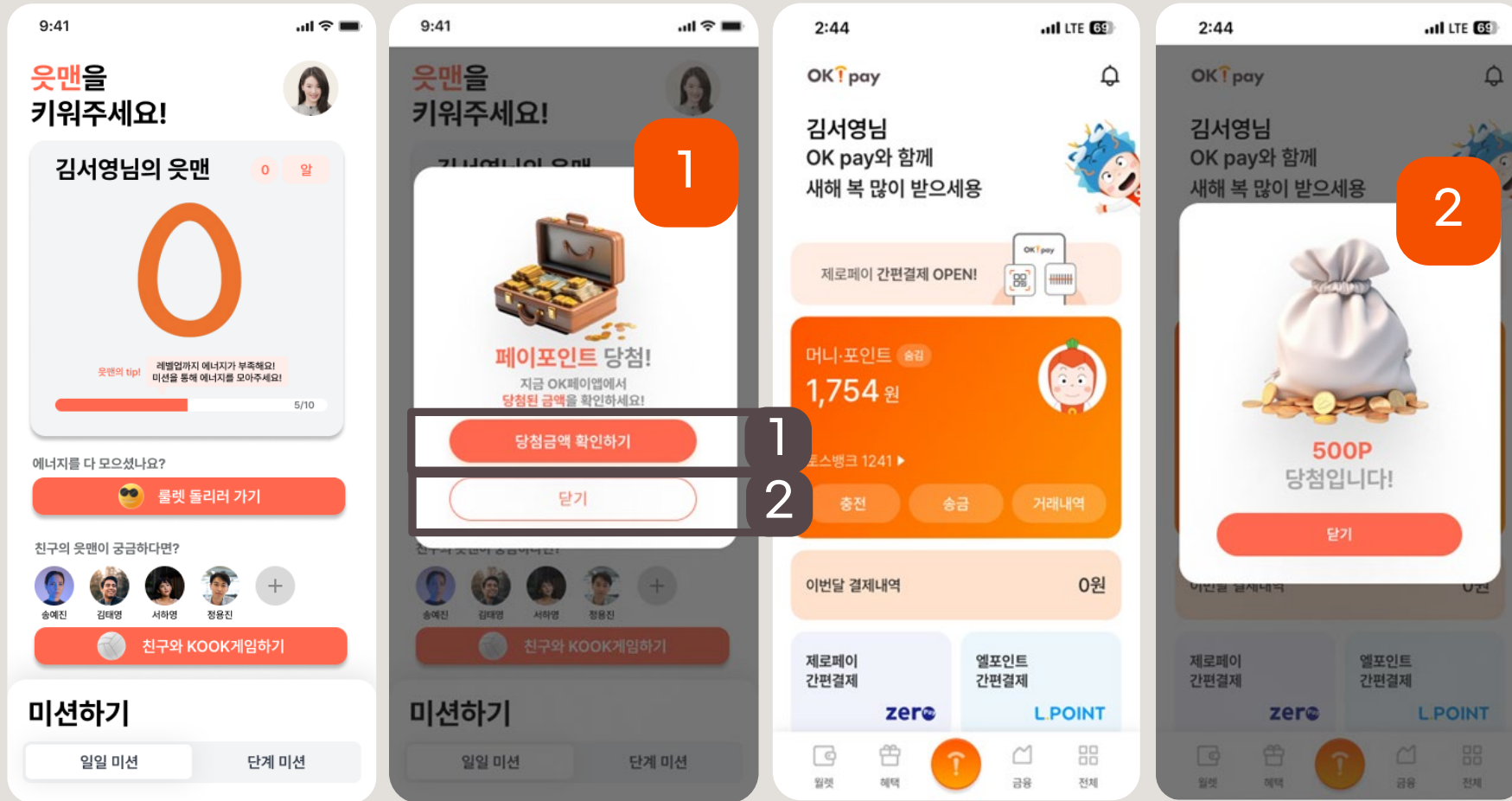
2 친구 초대 메인 화면으로 이동

3 KOOK게임 메인 화면으로 이동

4 미션 메인 화면으로 이동

5 웃맨 LV.0 단계의 이미지

## D. 온보딩(메인) - OK페이 앱 회원



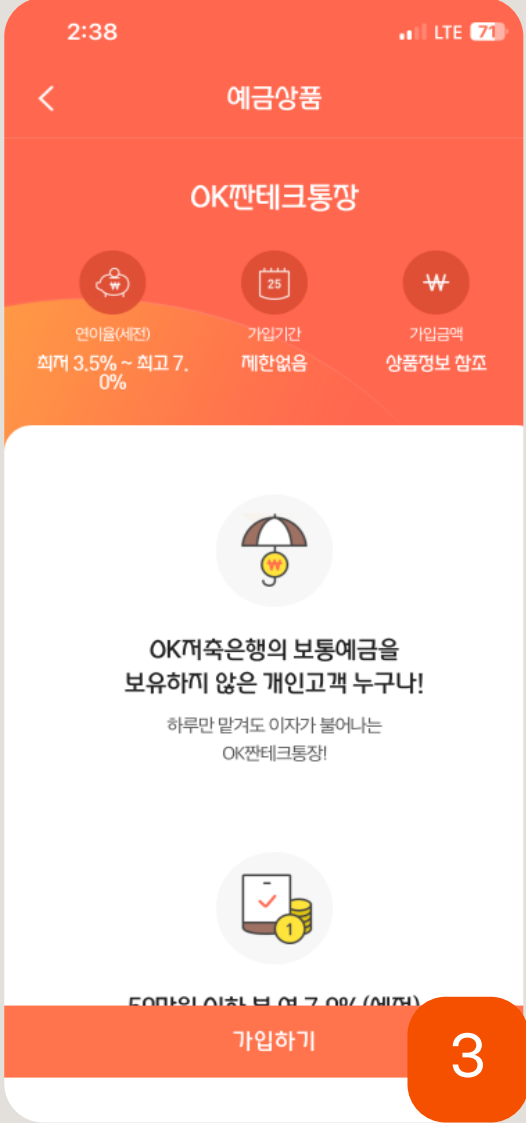
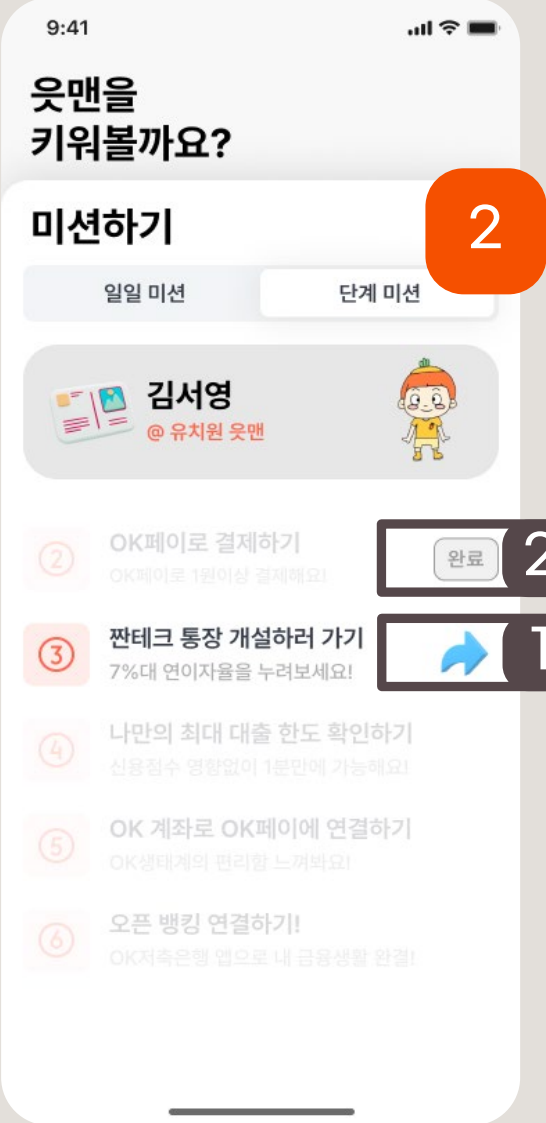
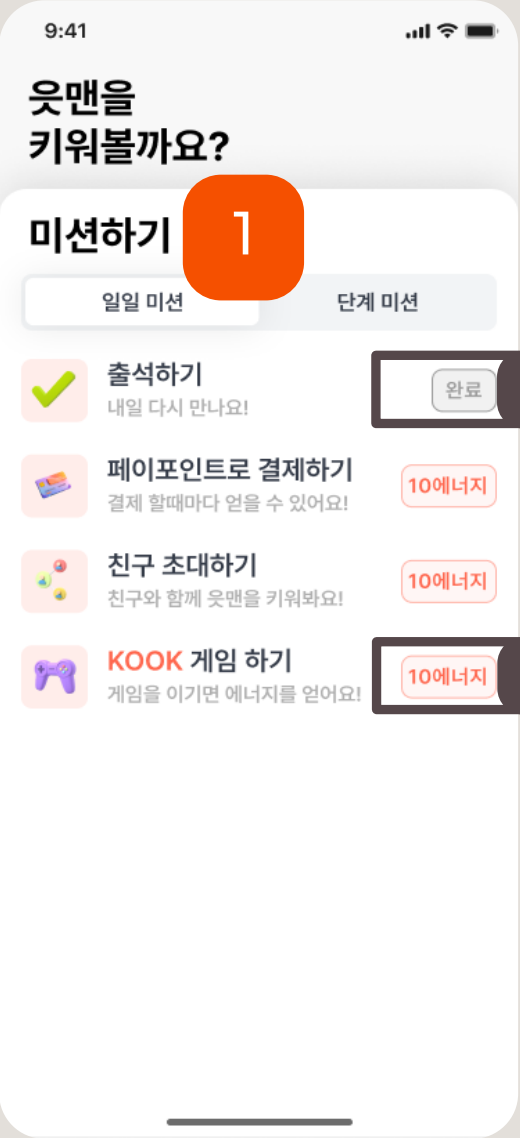
1 웃맨 키우기 최초 1회 접속 시  
페이포인트 당첨 안내 팝업

1 OK페이 앱으로 이동

2 웃맨 키우기 메인 화면으로 이동

2 당첨금액 확인 화면  
OK페이앱 실행 시 당첨  
포인트 팝업으로 안내

# D. 미션



- 1 일일 미션 페이지

1 각 미션 옆 에너지 터치 시 해당 앱으로 연결

2 일일 미션은 매일 자정에 초기화 “완료->OO에너지”로 변경
- 2 단계 미션 페이지

1 각 미션 옆 화살표 터치 시 해당 앱으로 연결



2 각 미션은 최초 1회 수행 시 “완료”로 버튼 비활성화
- 3 OK잔테크통장 개설화면

미션완료,에너지두 조건 충족시 레벨업  
레벨업시웃맨성장및롤렛추첨기회제공 21





## D. 계좌 개설 게임 (2)



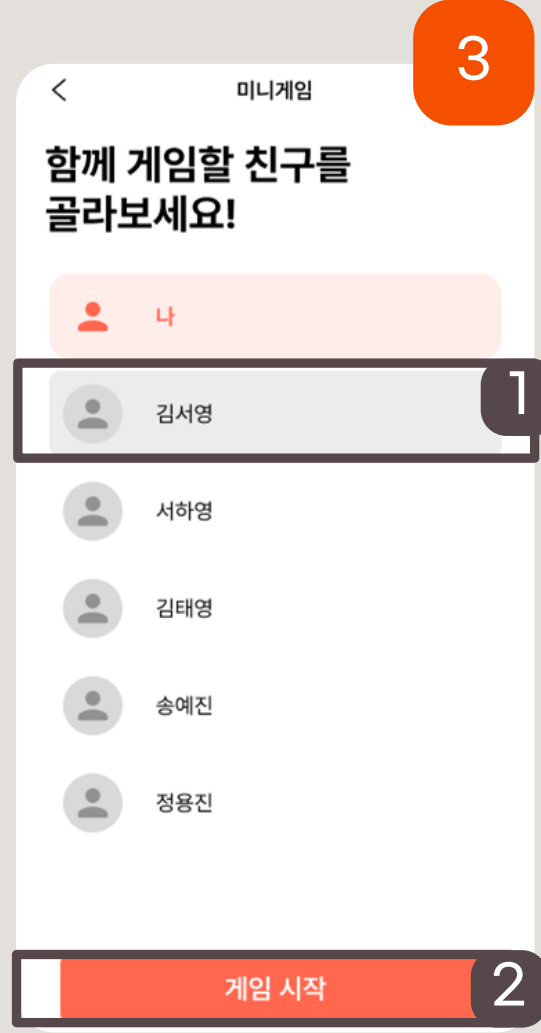
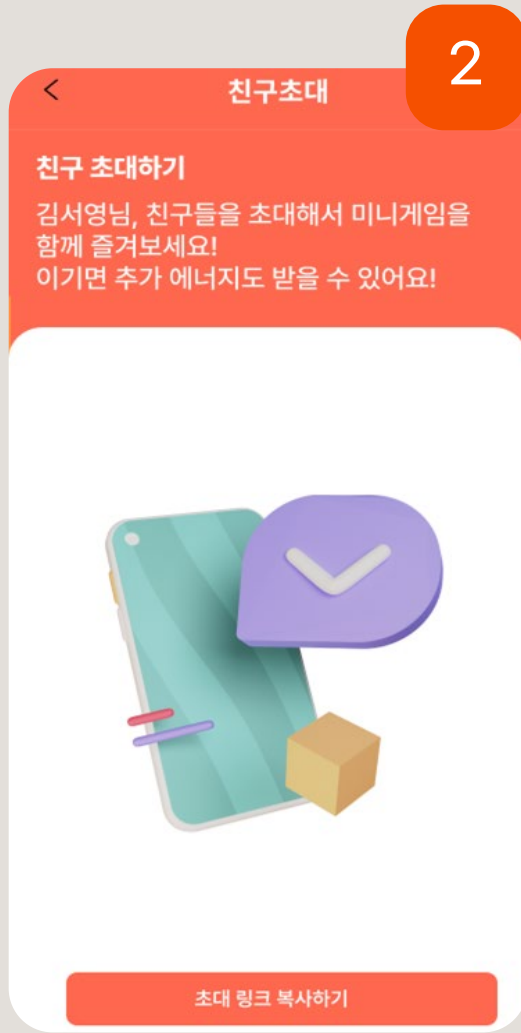

3 웃맨이 악당 공격하는 화면  
(이후 다음 단계로 자동 이동)

4 공격 성공 화면

계속 이어서



## D. 미니게임 (1)



### 1 미니게임 메인 화면

- 1 친구가 없을 시 게임 시작 버튼 비활성화, 친구 있으면 버튼 활성화 및 터치 시 “3. 게임 상대 선택 페이지”로 이동
- 2 친구 초대 + 버튼 터치 시 친구 초대 화면으로 이동
- 3 웃맨 키우기 메인 화면으로 이동

### 2 친구초대 메인 화면으로 이동

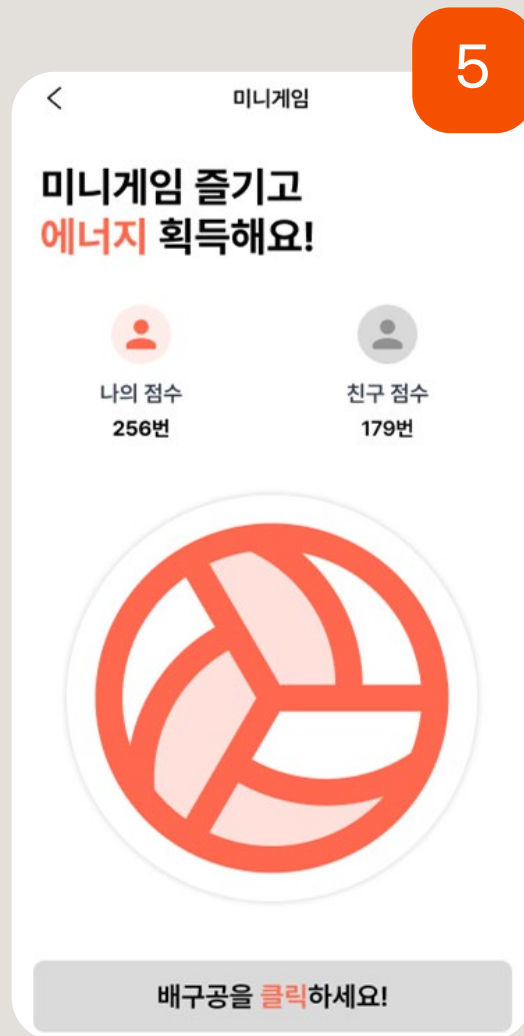
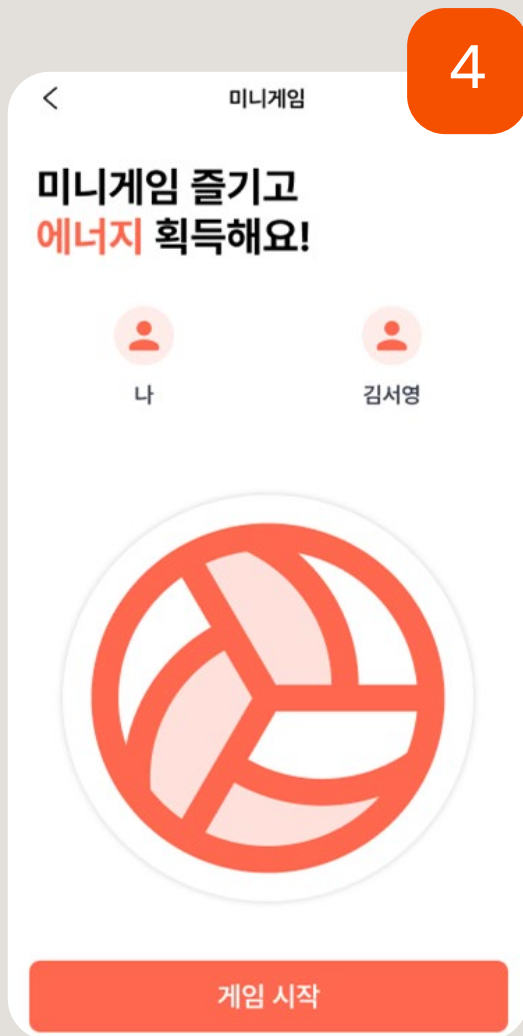
### 3 게임 상대 선택 페이지

- 1 게임 상대 선택
- 2 게임 시작버튼 터치 시 친구 초대 → 게임 상대, 게임 시작버튼

계속 이어서



## D. 미니게임 (2)



### 4 게임 대기 화면

- 1 상대방 이름 표시
- 2 게임 시작 버튼 터치 시 게임 시작

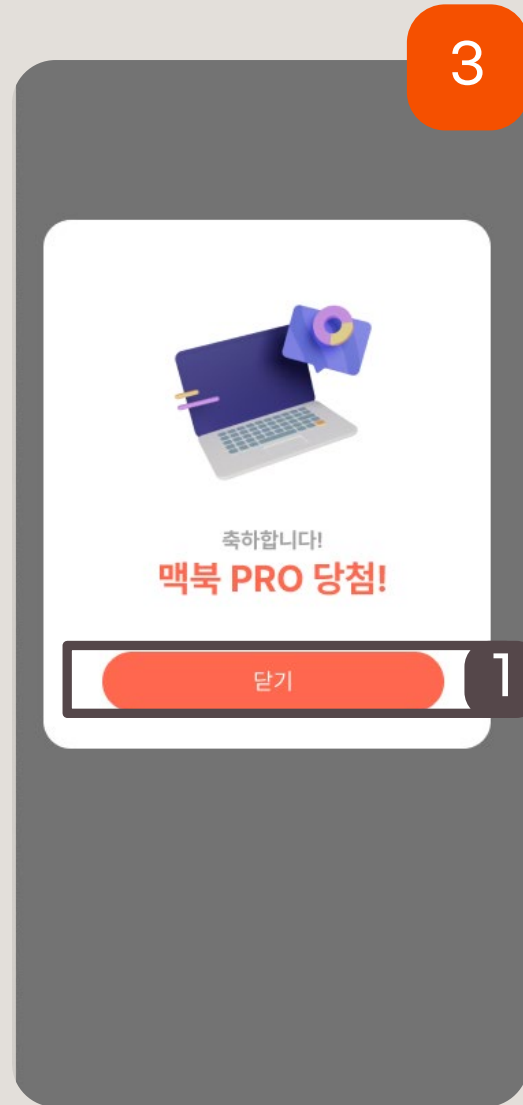
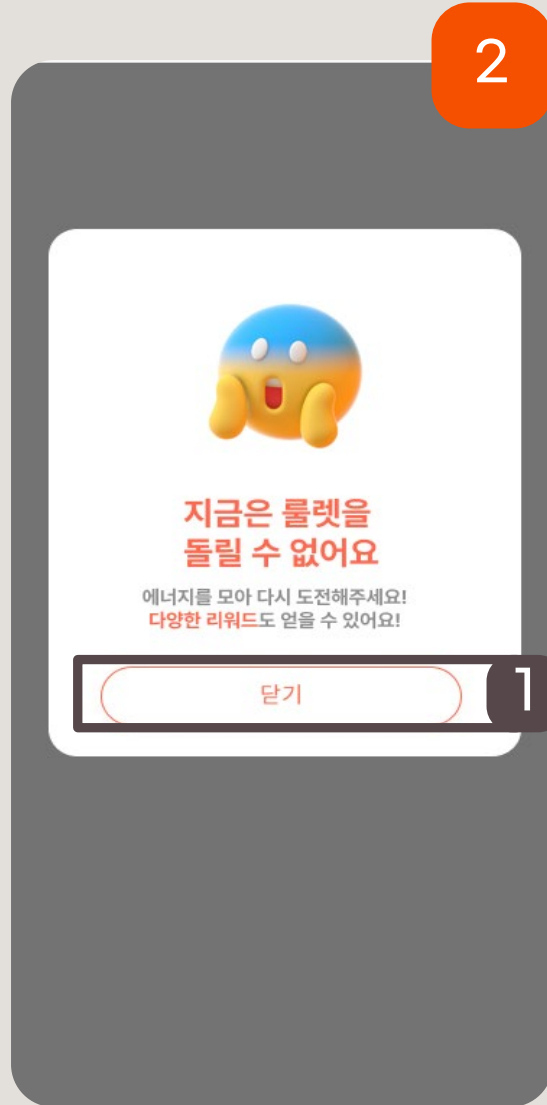
### 5 게임 진행 화면

- 1 배구공을 클릭하세요!로 게임 시작 버튼 변경
- 2 배구공 터치 시 나의 점수 증가
- 3 게임 상대와 점수 비교

계속 이어서



## D. 룰렛



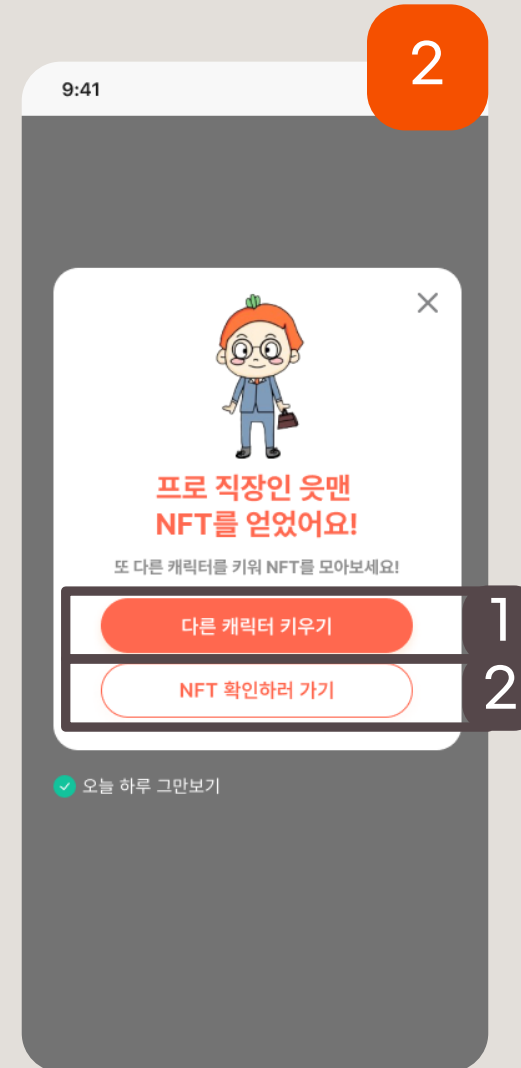
- 1 룰렛 메인 화면
  - 1 룰렛 돌리기 버튼 터치 시 룰렛 회전
  - 2 경품 내용
  - 3 웃맨 키우기 메인 화면으로 이동
- 2 룰렛 횟수 없음 안내 팝업
  - 1 닫기 터치 시 룰렛 메인 화면으로 이동
- 3 경품 당첨 화면
  - 2 닫기 터치 시 룰렛 메인 화면으로 이동

## D. 레벨업 시 화면



### 1 레벨 변화 이미지

1 다음 레벨까지의 에너지 및 현재 에너지



### 2 엔딩화면

1 다른 캐릭터 선택 화면으로 이동

2 프로직장인 웃맨 NFT 확인으로 이동(OK pay로 이동)