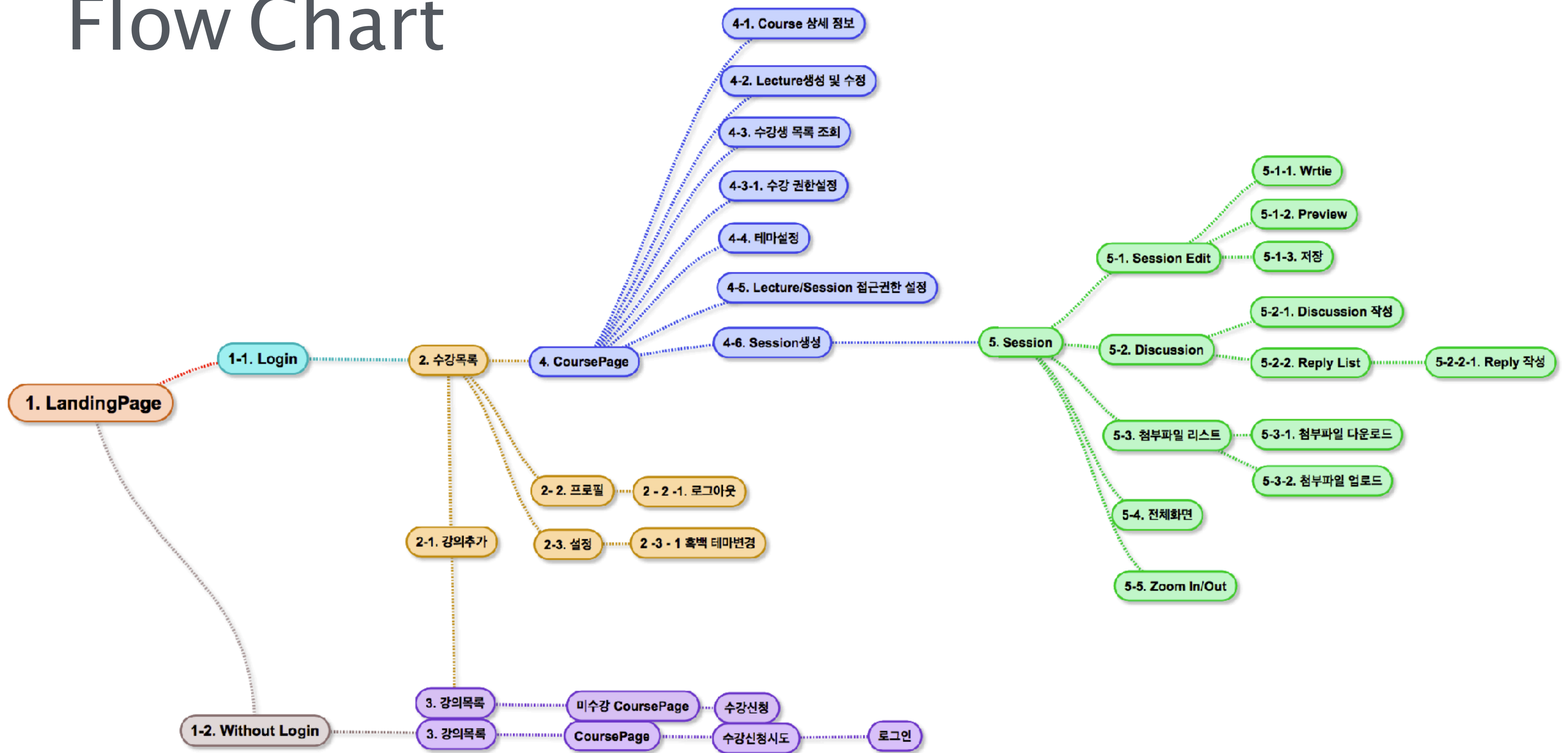


Flow Chart



화면번호	1	화면이름	Launch Screen	화면 설명
<div><div>① NEXT STEP</div><div>④ login</div></div>				<div>① NEXTSTEP Header Logo</div> <div>② NEXTSTEP Main Logo -> 클릭시 강의목록 이동</div> <div>③ NEXTSTEP 서비스 설명</div> <div>④ 로그인 버튼 (깃허브 소셜 로그인) -> 로그인 하면 수강목록으로 이동</div>
<div><div>②</div><div>NEXTSTEP</div><div>③ NEXTSTEP 학생들을 위한 강의 관리 시스템</div></div>				

화면번호	2	화면이름	My Courses List	화면 설명
NEXT STEP				① 강의제목
				② 교수 사진
				③ 교수 이름
				④ 강의 이미지
				⑤ 강의 추가 버튼
				⑥ 수강목록 제목
				⑦ 강의목록 아이콘
				⑧ 설정 아이콘
				⑨ 프로필 이미지 + 닉네임
				⑩ 강의 상태 (예정/강의/완료)
⑥	수강 목록	<div> <div> <p>기초 PYTHON 프로그래밍 상시 수강</p> <p>이지선 서강대학교</p> <p>예정</p> </div> <div> <p>[통찰의연결 특강] 인공지능 시대의 소프트웨어 교육 상시 수강</p> <p>커넥트재단 커넥트재단</p> <p>완료</p> </div> <div> <div> <p>디지털 시대의 새로운 역량</p> <p>김현철 교수</p> <p>강의</p> </div> <div> <p>④</p> </div> </div> </div>	<div> <div> </div> <div> </div> <div> Jaelissa Anderson ▾ </div> </div>	
			<div> <div> </div> </div>	

①

JWP-adv

②

i

③

강의

Members

④

JWP-adv

⑤

담당교수	Javajigi
선행과목	Java Web - basic
교재	NEXT-STEP

도입배경

과목소개

학습목표


일정

화면 설명
① 강의제목
② 강의정보 -> Modal
③ 강의 상태 표시(예정/강의/완료)
④ 강의정보 모달창
⑤ 수정아이콘(교수자에게만 보임)



화면번호	4	화면이름	Course Page - Members List	화면 설명
				① 수강생 목록 버튼 ② 수강생 목록 (toggle) ③ 수강생 프로필 이미지 ④ 수강생 닉네임 ⑤ 학생이 수강신청을 한 경우 교수자는 승인/거부를 할 수 있다.

JWP-adv ⓘ


Orientation



First Step



①



②

Second Step



1) Todo List



Add a List...

③

수강신청

Members

Add a Lecture...

- ① Session 잠금한 형태
- ② Lecture 잠금한 형태
- ③ 수강신청 버튼

 ②

① Title





 Jaelissa Anderson ▾

- ① Session title
- ② 수강목록 페이지로 이동
- ③ View 확대 축소
- ④ Edit Icon
- ⑤ Discussion Icon
- ⑥ 첨부파일 다운로드
- ⑦ 강의자료만 full size로 보기
- ⑧ 이전 슬라이드보기 버튼
- ⑨ 전체 슬라이드 갯수 중 몇 번째 페이지인지 표시
- ⑩ 다음 슬라이드보기 버튼
- ⑪ SlideShare처럼 슬라이드 한 장 씩 볼 수 있음

③

+

-

⑪

PDF slides

④

⑤

⑥

⑦

⑧

⑨

⑩

④

⑤

⑥

⑦

⑧

⑨

⑩

⑪

화면번호

5

화면이름

Session Editing

🏠

Title

5

⚙️

Jaelissa Anderson ▾

②

Write

③

Preview

④

저장

①

✎

🗨

📎

↶↷

User (사용자)
- social login (GitHub)

Name	Type	Description
id	integer	**`@Id @GeneratedValue`**
name	string	**Required.** * 이름 (실명)
nickname	string	닉네임
profile	string	프로필 이미지

Lecture (강의)
Name	Type	Description
id	integer	**`@Id @GeneratedValue`**
name	string	**Required.** * 강의 이름 (e.g., 실전프로젝트)
description	string	강의에 대한 간략한 설명 *(논의 필요)*
professor	reference	**Required.** * 강의를 담당하는 교수
state	enum	**Required.** * 강의의 상태 (예정, 진행중, 완료)
participants	reference	**`@ManyToMany`** * 강의에 참여하는 학생 목록
courses	reference	**`@OneToMany`** * 강의에 포함된 수업 목록

Course (수업)
Name	Type	Description
id	integer	**`@Id @GeneratedValue`**
title	string	**Required.** * 수업 제목 (e.g., 10월 7일 수업)
lecture	reference	**Required.** * **`@ManyToOne`** * 수업이 포함된 강의
issues	reference	**`@OneToMany`** * 수업에 포함된 학습목표 목록

화면 설명
① Edit 활성화 Icon
② Markdown 문법 에디팅
③ Preview화면을 통해 미리 보기
④ 저장 버튼

Name	Type	Description
id	integer	@Id @GeneratedValue
name	string	Required. 강의 이름 (e.g., 실전프로젝트)
description	string	강의에 대한 간략한 설명 (논의 필요)
professor	reference	Required. 강의를 담당하는 교수
state	enum	Required. 강의의 상태 (예정, 진행중, 완료)
participants	reference	@ManyToMany 강의에 참여하는 학생 목록
courses	reference	@OneToMany 강의에 포함된 수업 목록

화면번호

5

화면이름

Session - Discussion

Title

5

Settings

Jaelissa Anderson

+

-

PDF

1 of 20

인증(authentication)

• 애플리케이션의 사용자가 해당 사용자가 주장하는 본인이 맞는지 확인하는 절차

• 보통 로그인과 같은 과정을 통해 본인이 맞는지 확인하는 과정

인가(authorization)

• 인증을 완료한 사용자가 특정 자원에 대해 접근할 수 있는 권한이 있는지의 여부를 확인하는 절차

• 인가는 인증된 주체를 하나 이상의 권한(보통 역할)에 매핑하는 작업과 특정 자원에 대한 접근 권한이 있는지를 확인하는 작업으로 나뉜다.

1

호송송 시네마 2시간전

이동진님 브런치시작!?

Pen 잠은 루이스 1시간전

여기서 보니 반갑네요!

호송송 시네마 2시간전

이동진님 브런치시작!?

Pen 잠은 루이스 1시간전

여기서 보니 반갑네요!

호송송 시네마 2시간전

이동진님 브런치시작!?

Pen 잠은 루이스 1시간전

여기서 보니 반갑네요!

호송송 시네마 2시간전

이동진님 브런치시작!?

Pen 잠은 루이스 1시간전

여기서 보니 반갑네요!

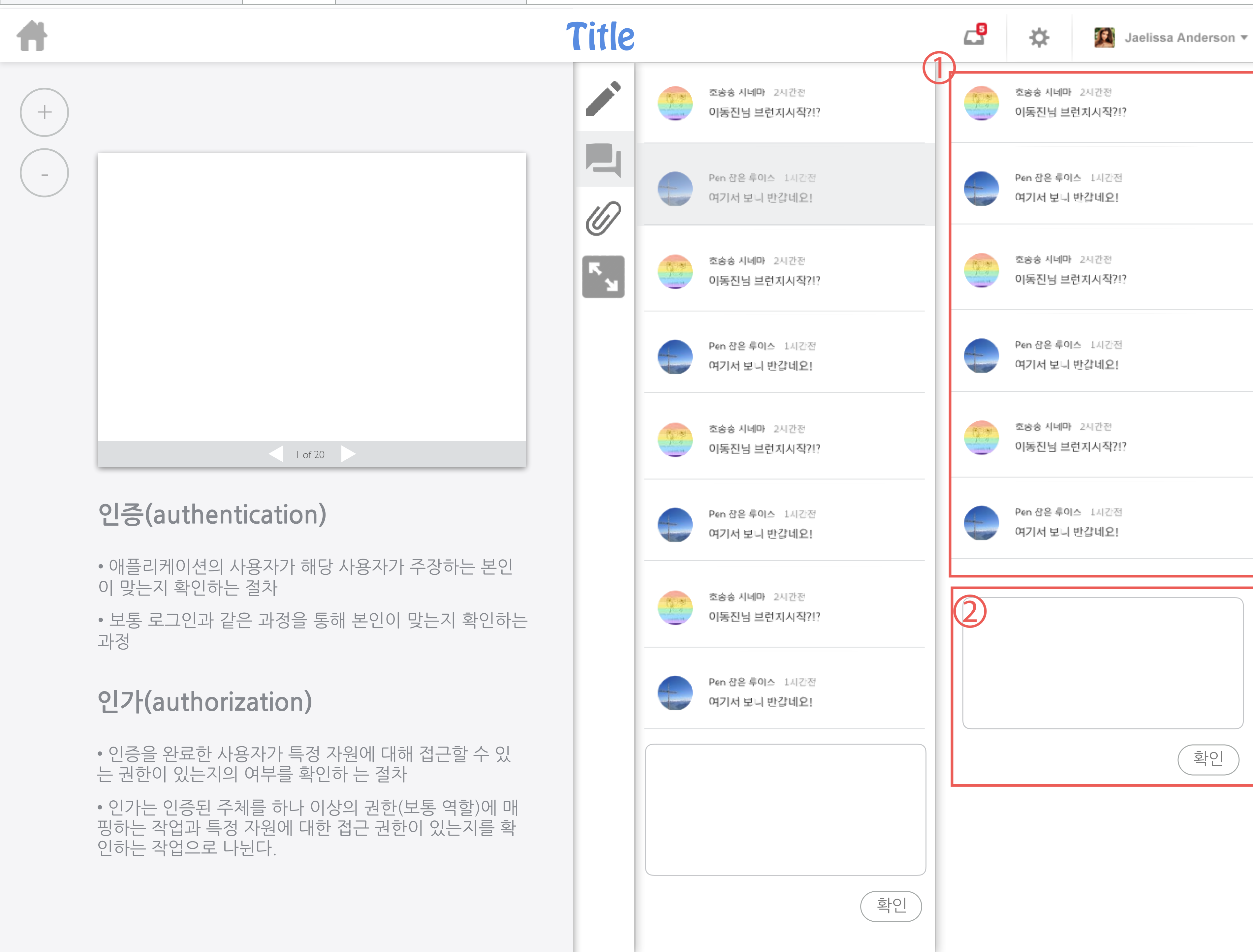
2

확인

화면 설명

① Discussion List(Question)

② Discussion Write



화면번호	5	화면이름	Session - Discussion	화면 설명
<div data-bbox="0 145 1685 250"> <div>🏠</div> <div>Title</div> <div> <div>5</div> <div>⚙️</div> <div> Jaelissa Anderson ▾ </div> </div> </div> <div data-bbox="0 250 1685 1475"> <div> <div>+</div> <div>-</div> </div> <div> <div>PDF</div> <div>◀ 1 of 20 ▶</div> </div> <div> <div> <div>✎</div> <div>🗨️</div> <div>📎</div> <div>🔄</div> </div> <div> <div>①</div> <div>pdf</div> <div>첫번째 슬라이드</div> <div>Added 23 Mar 2016</div> </div> <div> <div>pdf</div> <div>두번째 슬라이드</div> <div>Added 23 Mar 2016</div> </div> <div> <div>pdf</div> <div>세번째 슬라이드</div> <div>Added 23 Mar 2016</div> </div> <div> <div>②</div> <div>+</div> <div>업로드 할 파일을 드래그 하주세요</div> </div> </div> </div> <div data-bbox="1685 145 2403 1960"> <div>① 첨부파일 리스트</div> <div>② 업로드한 파일이 하나도 없는 경우에만 보임</div> </div>				


PDF slides


 1 of 20 


- 인증(authentication)**
- 애플리케이션의 사용자가 해당 사용자가 주장하는 본인이 맞는지 확인하는 절차
 - 보통 로그인과 같은 과정을 통해 본인이 맞는지 확인하는 과정


화면 설명

① Full screen









①