

கண்ணோட்டம்

வார்டு எண்	உள்ளாட்சி அமைப்பு	உள்ளாட்சி அமைப்பின் வகை	வாக்குச் சாவடி எண்	வாக்குச் சாவடி எண்ணிக்கை
34	காணை தெற்கு	ஒன்றியம்	61-88, 124-129	34
37	காணை மத்திய	ஒன்றியம்	36-37, 41-50, 89-98, 109-111, 114-123, 130-131	37
51	காணை வடக்கு	ஒன்றியம்	1-35, 38-40, 51-60, 99-101	51
19	கோலியனூர் மேற்கு	ஒன்றியம்	132, 158-175	19
48	விக்கிரவாண்டி கிழக்கு	ஒன்றியம்	176-181, 216-226, 245-275	48
10	விக்கிரவாண்டி பேரூர்	ஒன்றியம்	227-236	10
40	விக்கிரவாண்டி மத்திய	ஒன்றியம்	133-134, 149-157, 182-183, 197-215, 237-244	40
36	விக்கிரவாண்டி மேற்கு	ஒன்றியம்	102-108, 112-113, 135-148, 184-196	36

Index

LOCAL BODY	BOOTH NO	TRENDS	BOOTH COUNTS	PAGE NO
காணை தெற்கு	61-88, 124-129	None	34	2
காணை வடக்கு	1-35, 38-40, 51-60, 99-101	None	51	2

சாவடி அமைப்பின் பாலினம் மற்றும் வயது குழுக்கள் - 61

சாவடி அமைப்பின் பாலினம் மற்றும் வயது குழுக்கள் - 62

Year Ac_no Male Female Others Total Ac_no Age_18_30 Age_31_50 Age_51_80 Age_81+ Male Female Total_count Year

2024 75 567 587 0 1154 75 287 446 371 17 548 573 1121 2024

Year Ac_no Male Female Others Total Ac_no Age_18_30 Age_31_50 Age_51_80 Age_81+ Male Female Total_count Year

2024 75 353 371 0 724 75 231 263 202 13 348 361 709 2024

2016

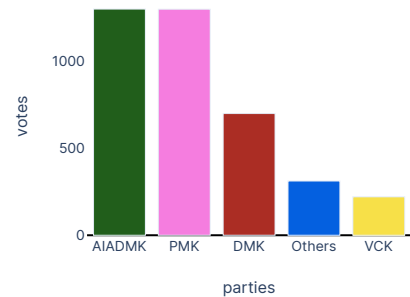
2019

2021

2024

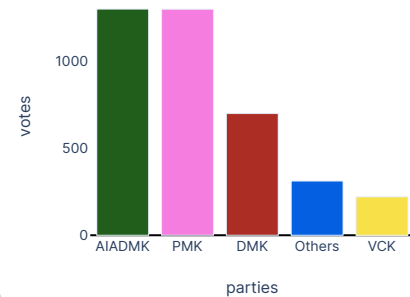
சாவடி எண் - 61

கிராம பஞ்சாயத்து: கோழிப்பட்டு
 வாக்கு பதிவு சதவீதம்: 0.0
 வாக்கு வித்தியாசம்: 11.16



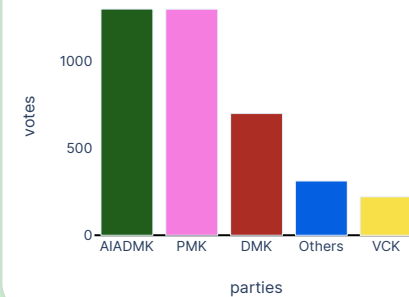
சாவடி எண் - 61

கிராம பஞ்சாயத்து: கோழிப்பட்டு
 வாக்கு பதிவு சதவீதம்: 26.45
 வாக்கு வித்தியாசம்: -0.0



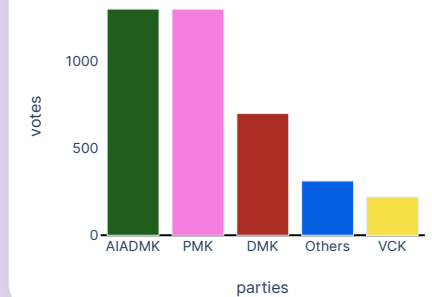
சாவடி எண் - 61

கிராம பஞ்சாயத்து: கோழிப்பட்டு
 வாக்கு பதிவு சதவீதம்: 0.0
 வாக்கு வித்தியாசம்: 1.56



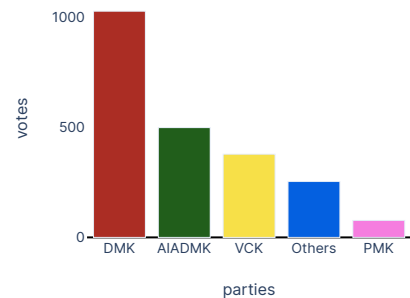
சாவடி எண் - 61

கிராம பஞ்சாயத்து: கோழிப்பட்டு
 வாக்கு பதிவு சதவீதம்: 30.1
 வாக்கு வித்தியாசம்: 4.67



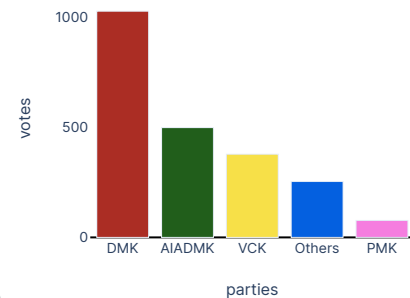
சாவடி எண் - 62

கிராம பஞ்சாயத்து: கோழிப்பட்டு
 வாக்கு பதிவு சதவீதம்: 0.0
 வாக்கு வித்தியாசம்: 6.26



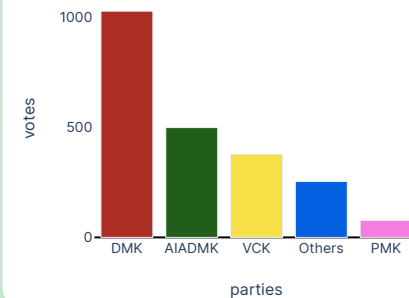
சாவடி எண் - 62

கிராம பஞ்சாயத்து: கோழிப்பட்டு
 வாக்கு பதிவு சதவீதம்: 27.73
 வாக்கு வித்தியாசம்: -0.0



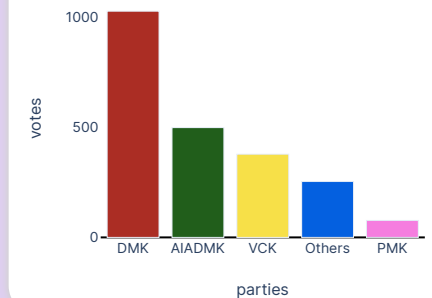
சாவடி எண் - 62

கிராம பஞ்சாயத்து: கோழிப்பட்டு
 வாக்கு பதிவு சதவீதம்: 0.0
 வாக்கு வித்தியாசம்: 1.3



சாவடி எண் - 62

கிராம பஞ்சாயத்து: கோழிப்பட்டு
 வாக்கு பதிவு சதவீதம்: 32.38
 வாக்கு வித்தியாசம்: 0.94



சாவடி அமைப்பின் பாலினம் மற்றும் வயது குழுக்கள் - 63

சாவடி அமைப்பின் பாலினம் மற்றும் வயது குழுக்கள் - 64

Year Ac_no Male Female Others Total Ac_no Age_18_30 Age_31_50 Age_51_80 Age_81+ Male Female Total_count Year

2024 75 514 509 0 1023 75 232 442 368 10 538 514 1052 2024

Year Ac_no Male Female Others Total Ac_no Age_18_30 Age_31_50 Age_51_80 Age_81+ Male Female Total_count Year

2024 75 400 392 0 792 75 187 326 286 14 414 399 813 2024

2016

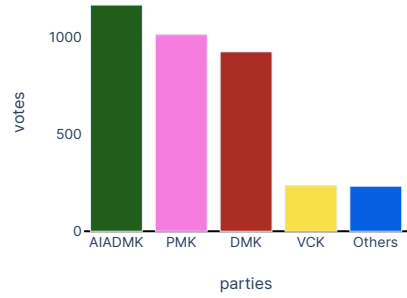
2019

2021

2024

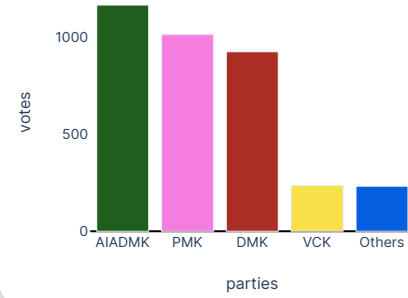
சாவடி எண் - 63

கிராம பஞ்சாயத்து: மல்லிகைப்பட்டு
வாக்கு பதிவு சதவீதம்: 0.0
வாக்கு வித்தியாசம்: 6.58



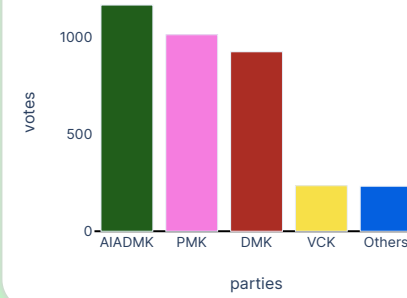
சாவடி எண் - 63

கிராம பஞ்சாயத்து: மல்லிகைப்பட்டு
வாக்கு பதிவு சதவீதம்: 28.62
வாக்கு வித்தியாசம்: -0.0



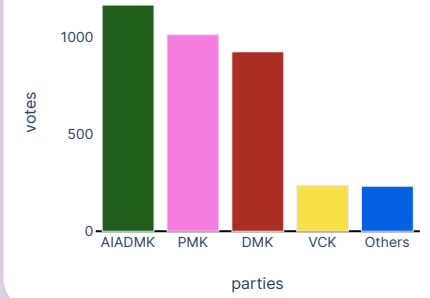
சாவடி எண் - 63

கிராம பஞ்சாயத்து: மல்லிகைப்பட்டு
வாக்கு பதிவு சதவீதம்: 0.0
வாக்கு வித்தியாசம்: 0.59



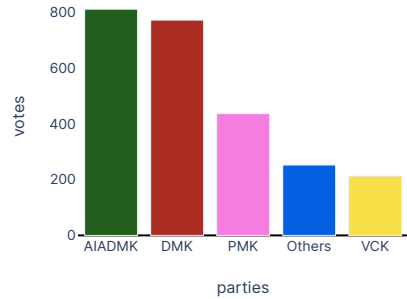
சாவடி எண் - 63

கிராம பஞ்சாயத்து: மல்லிகைப்பட்டு
வாக்கு பதிவு சதவீதம்: 28.62
வாக்கு வித்தியாசம்: 3.36



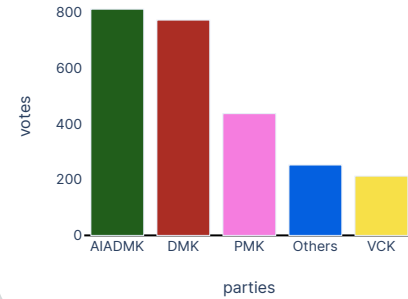
சாவடி எண் - 64

கிராம பஞ்சாயத்து: மாம்பழப்பட்டு
வாக்கு பதிவு சதவீதம்: 0.0
வாக்கு வித்தியாசம்: 2.62



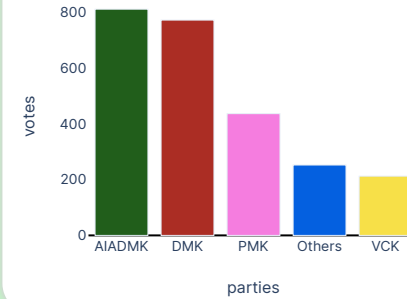
சாவடி எண் - 64

கிராம பஞ்சாயத்து: மாம்பழப்பட்டு
வாக்கு பதிவு சதவீதம்: 31.56
வாக்கு வித்தியாசம்: 0.32



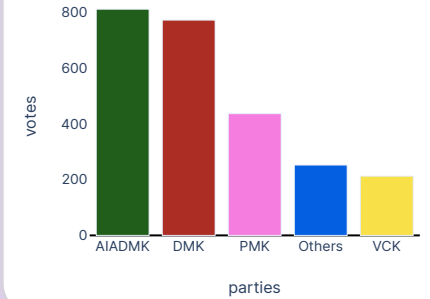
சாவடி எண் - 64

கிராம பஞ்சாயத்து: மாம்பழப்பட்டு
வாக்கு பதிவு சதவீதம்: 0.0
வாக்கு வித்தியாசம்: 0.32



சாவடி எண் - 64

கிராம பஞ்சாயத்து: மாம்பழப்பட்டு
வாக்கு பதிவு சதவீதம்: 31.92
வாக்கு வித்தியாசம்: -0.0



சாவடி அமைப்பின் பாலினம் மற்றும் வயது குழுக்கள் - 1

சாவடி அமைப்பின் பாலினம் மற்றும் வயது குழுக்கள் - 2

Year Ac_no Male Female Others Total Ac_no Age_18_30 Age_31_50 Age_51_80 Age_81+ Male Female Total_count Year

2024 75 411 438 0 849 75 251 345 256 2 420 434 854 2024

Year Ac_no Male Female Others Total Ac_no Age_18_30 Age_31_50 Age_51_80 Age_81+ Male Female Total_count Year

2024 75 367 343 0 710 75 188 273 236 11 365 343 708 2024

2016

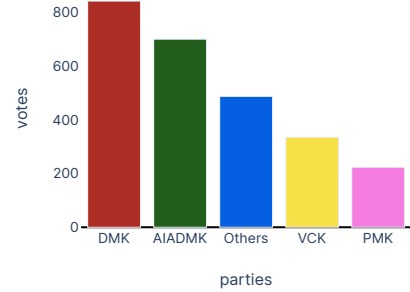
2019

2021

2024

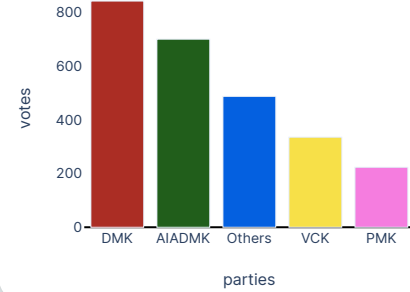
சாவடி எண் - 1

கிராம பஞ்சாயத்து: நல்லாபாளையம்
வாக்கு பதிவு சதவீதம்: 0.0
வாக்கு வித்தியாசம்: 3.48



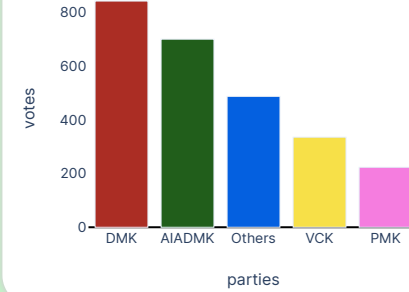
சாவடி எண் - 1

கிராம பஞ்சாயத்து: நல்லாபாளையம்
வாக்கு பதிவு சதவீதம்: 29.73
வாக்கு வித்தியாசம்: -0.0



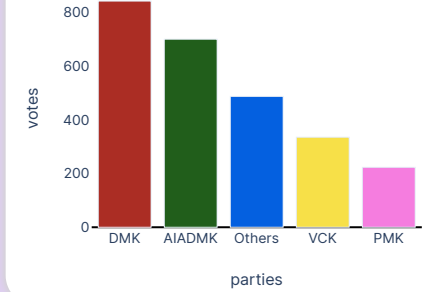
சாவடி எண் - 1

கிராம பஞ்சாயத்து: நல்லாபாளையம்
வாக்கு பதிவு சதவீதம்: 0.0
வாக்கு வித்தியாசம்: 0.08



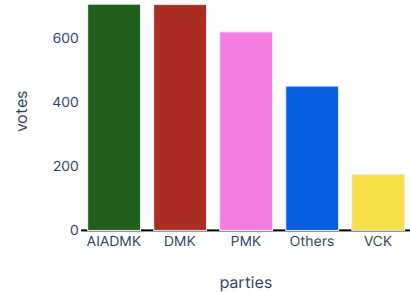
சாவடி எண் - 1

கிராம பஞ்சாயத்து: நல்லாபாளையம்
வாக்கு பதிவு சதவீதம்: 32.82
வாக்கு வித்தியாசம்: 0.19



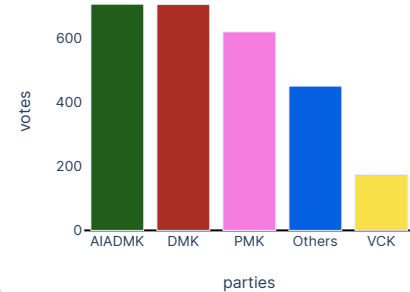
சாவடி எண் - 2

கிராம பஞ்சாயத்து: நல்லாபாளையம்
வாக்கு பதிவு சதவீதம்: 0.0
வாக்கு வித்தியாசம்: 4.38



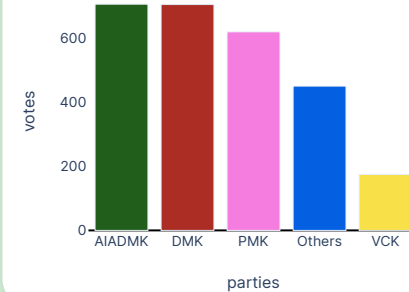
சாவடி எண் - 2

கிராம பஞ்சாயத்து: நல்லாபாளையம்
வாக்கு பதிவு சதவீதம்: 27.87
வாக்கு வித்தியாசம்: 2.04



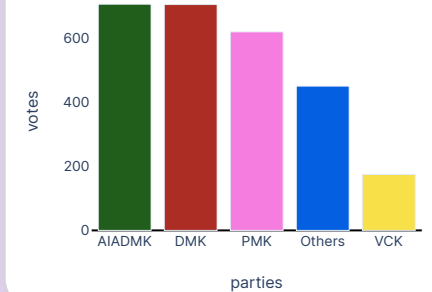
சாவடி எண் - 2

கிராம பஞ்சாயத்து: நல்லாபாளையம்
வாக்கு பதிவு சதவீதம்: 0.0
வாக்கு வித்தியாசம்: -0.0



சாவடி எண் - 2

கிராம பஞ்சாயத்து: நல்லாபாளையம்
வாக்கு பதிவு சதவீதம்: 26.81
வாக்கு வித்தியாசம்: 5.82



சாவடி அமைப்பின் பாலினம் மற்றும் வயது குழுக்கள் - 3

சாவடி அமைப்பின் பாலினம் மற்றும் வயது குழுக்கள் - 4

Year Ac_no Male Female Others Total Ac_no Age_18_30 Age_31_50 Age_51_80 Age_81+ Male Female Total_count Year

2024 75 315 287 0 602 75 154 206 213 9 303 279 582 2024

Year Ac_no Male Female Others Total Ac_no Age_18_30 Age_31_50 Age_51_80 Age_81+ Male Female Total_count Year

2024 75 369 369 0 738 75 193 287 252 7 371 368 739 2024

2016

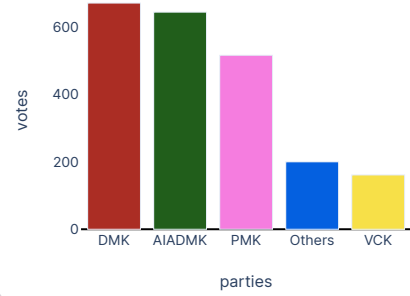
2019

2021

2024

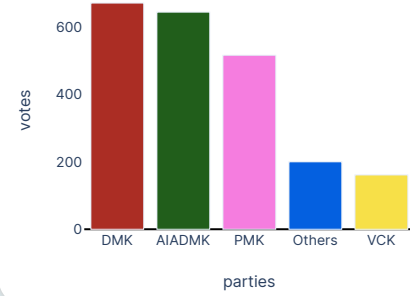
சாவடி எண் - 3

கிராம பஞ்சாயத்து: நல்லாபாளையம்
வாக்கு பதிவு சதவீதம்: 0.0
வாக்கு வித்தியாசம்: 0.41



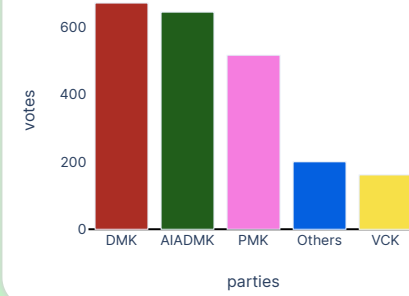
சாவடி எண் - 3

கிராம பஞ்சாயத்து: நல்லாபாளையம்
வாக்கு பதிவு சதவீதம்: 25.96
வாக்கு வித்தியாசம்: 2.33



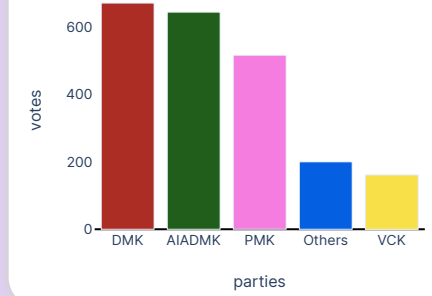
சாவடி எண் - 3

கிராம பஞ்சாயத்து: நல்லாபாளையம்
வாக்கு பதிவு சதவீதம்: 0.0
வாக்கு வித்தியாசம்: -0.0



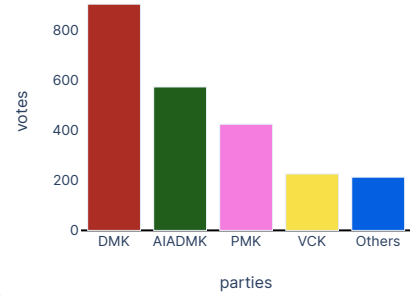
சாவடி எண் - 3

கிராம பஞ்சாயத்து: நல்லாபாளையம்
வாக்கு பதிவு சதவீதம்: 27.46
வாக்கு வித்தியாசம்: 3.74



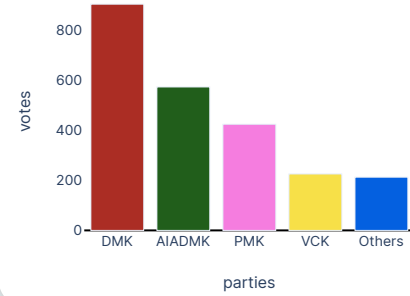
சாவடி எண் - 4

கிராம பஞ்சாயத்து: நல்லாபாளையம்
வாக்கு பதிவு சதவீதம்: 0.0
வாக்கு வித்தியாசம்: -0.0



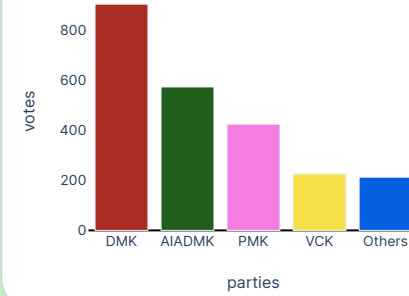
சாவடி எண் - 4

கிராம பஞ்சாயத்து: நல்லாபாளையம்
வாக்கு பதிவு சதவீதம்: 29.91
வாக்கு வித்தியாசம்: 1.11



சாவடி எண் - 4

கிராம பஞ்சாயத்து: நல்லாபாளையம்
வாக்கு பதிவு சதவீதம்: 0.0
வாக்கு வித்தியாசம்: 1.11



சாவடி எண் - 4

கிராம பஞ்சாயத்து: நல்லாபாளையம்
வாக்கு பதிவு சதவீதம்: 31.62
வாக்கு வித்தியாசம்: 3.98

