

Fitur aplikasi :

- Menampilkan grafik produksi minyak mentah suatu negara terhadap waktu (tahun), negara yang ingin ditampilkan dapat dipilih oleh user
- Menampilkan grafik negara-negara dengan jumlah produksi terbesar pada tahun tertentu, banyak negara yang ingin ditampilkan dan tahun dapat diatur oleh user
- Menampilkan grafik negara-negara dengan total produksi kumulatif terbesar, banyak negara yang ingin ditampilkan dapat diatur oleh user
- Menampilkan profil negara dengan jumlah produksi terbesar pada tahun T, user dapat memilih data tahun berapa yang ingin ditampilkan
- Menampilkan profil negara dengan jumlah produksi terkecil pada tahun T (tidak 0), user dapat memilih data tahun berapa yang ingin ditampilkan
- Menampilkan profil negara dengan produksi terbesar pada keseluruhan tahun
- Menampilkan profil negara dengan produksi terkecil (tidak 0) pada keseluruhan tahun
- Menampilkan negara dengan jumlah produksi 0 pada tahun T, user dapat memilih banyak negara dan data pada tahun berapa yang ingin ditampilkan
- Menampilkan negara dengan jumlah produksi 0 pada keseluruhan tahun, user dapat memilih banyak negara yang ingin ditampilkan

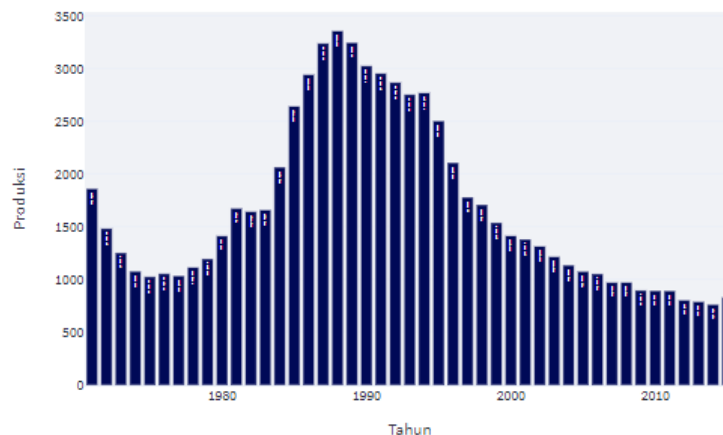
Hasil Run Aplikasi

1. Grafik produksi minyak mentah terhadap waktu(tahun)

Grafik Produksi Minyak Mentah Terhadap Waktu

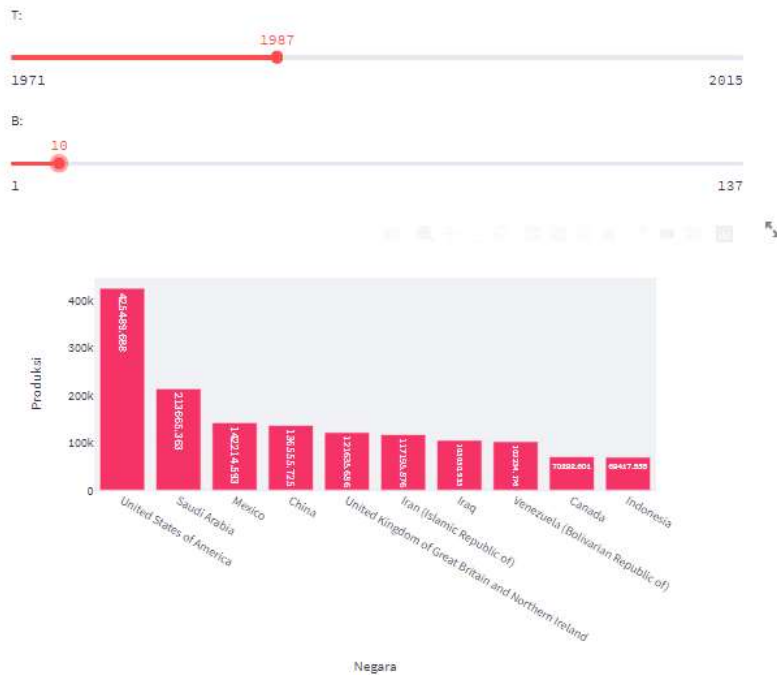
Negara:

France



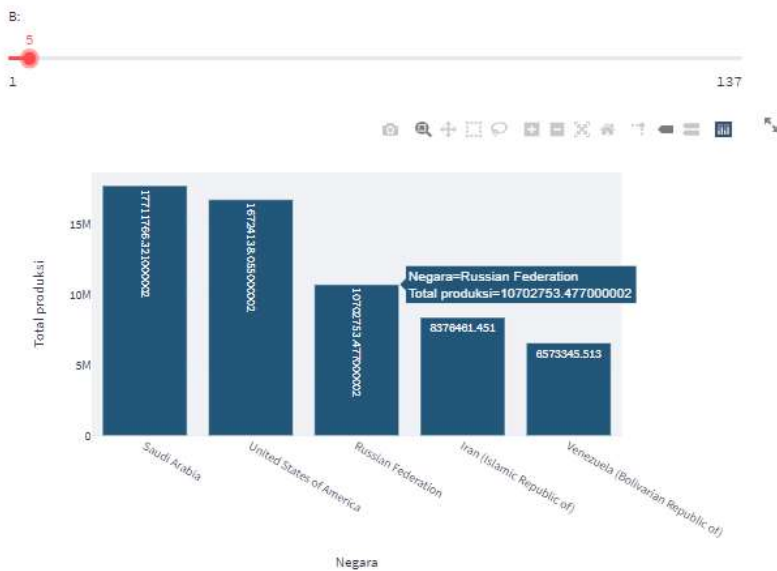
2. Grafik negara dengan jumlah produksi terbesar pada tahun tertentu

Negara dengan Jumlah Produksi Terbesar pada Tahun T



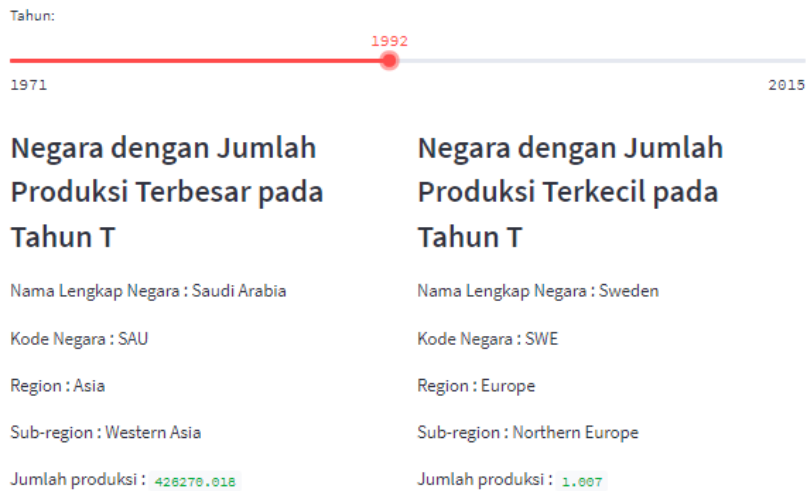
3. Grafik negara dengan jumlah produksi minyak terbesar secara kumulatif

Negara dengan Jumlah Produksi Minyak Terbesar Secara Kumulatif



4. Profil negara dengan produksi terbesar dan terkecil pada tahun T

Informasi Negara



5. Profil negara dengan produksi terbesar dan terkecil secara kumulatif



6. Profil negara dengan jumlah produksi 0 pada tahun T dan keseluruhan tahun



Link streamlit : <https://share.streamlit.io/justintiomar/uas/main/app.py>