

Ventas

Fecha

Todas

Categoría

Todas

Producto

Todas

País del cliente

Todas

Comparación año anterior

Comparación periodo anterior

KPIs

Ingresos desde el inicio de la actividad

1,27 mill.€

Pedidos realizados

830 pedidos

Categoría con más ingresos

Beverages

Top 10 productos desde el inicio de la actividad

Producto	Ingresos generados
Côte de Blaye	141.396,74 €
Thüringer Rostbratwurst	80.368,68 €
Raclette Courdavault	71.155,70 €
Tarte au sucre	47.234,96 €
Camembert Pierrot	46.825,48 €
Gnocchi di nonna Alice	42.593,06 €
Manjimup Dried Apples	41.819,65 €
Alice Mutton	32.698,38 €
Carnarvon Tigers	29.171,88 €
Rössle Sauerkraut	25.696,64 €

KPIs periodo anterior

Ingresos del periodo anterior

Seleccionar periodo

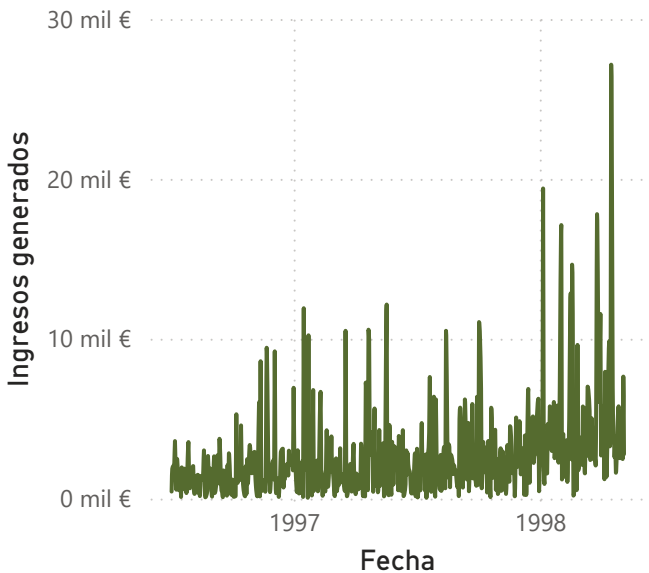
Pedidos del periodo anterior

Seleccionar periodo

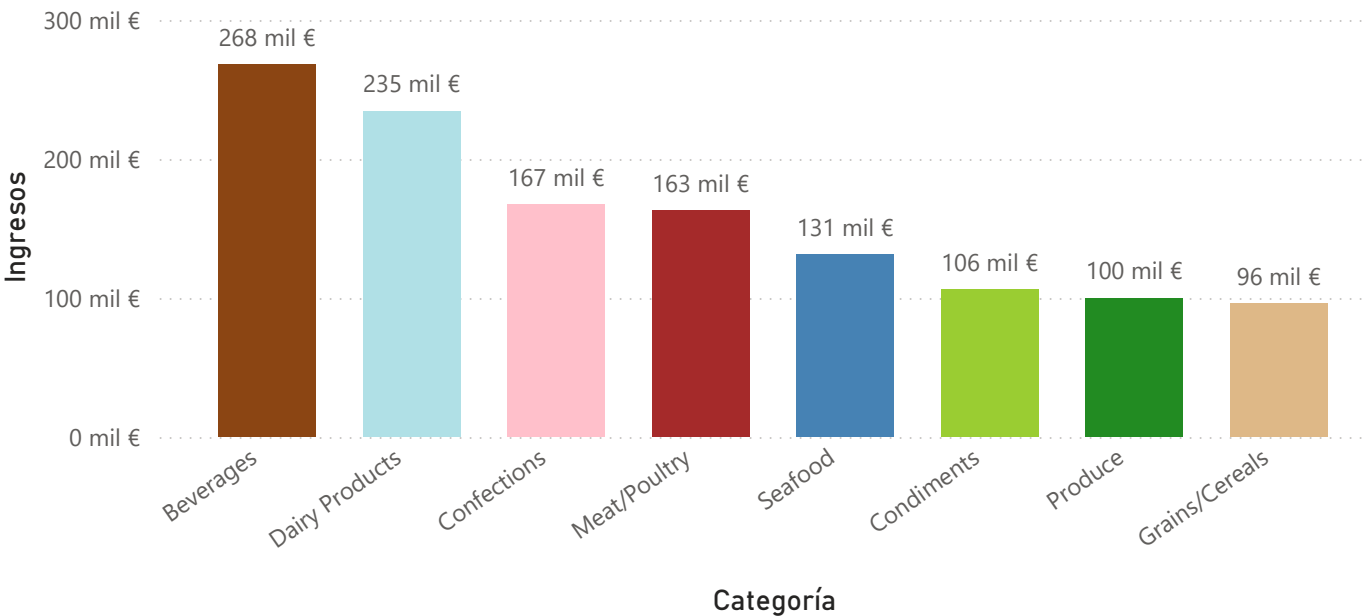
Top categoría periodo anterior

Seleccionar periodo

Evolución de los ingresos desde el inicio de la actividad



Ingresos por categoría de producto



Logística

Fecha

Todas

Categoría

Todas

Producto

Todas

País del cliente

Todas

Empresa transportista

Todas



KPIs

Porcentaje On time

95,18 %

Pedidos realizados

830 pedidos

Tiempo medio para enviar (en días)

8,49

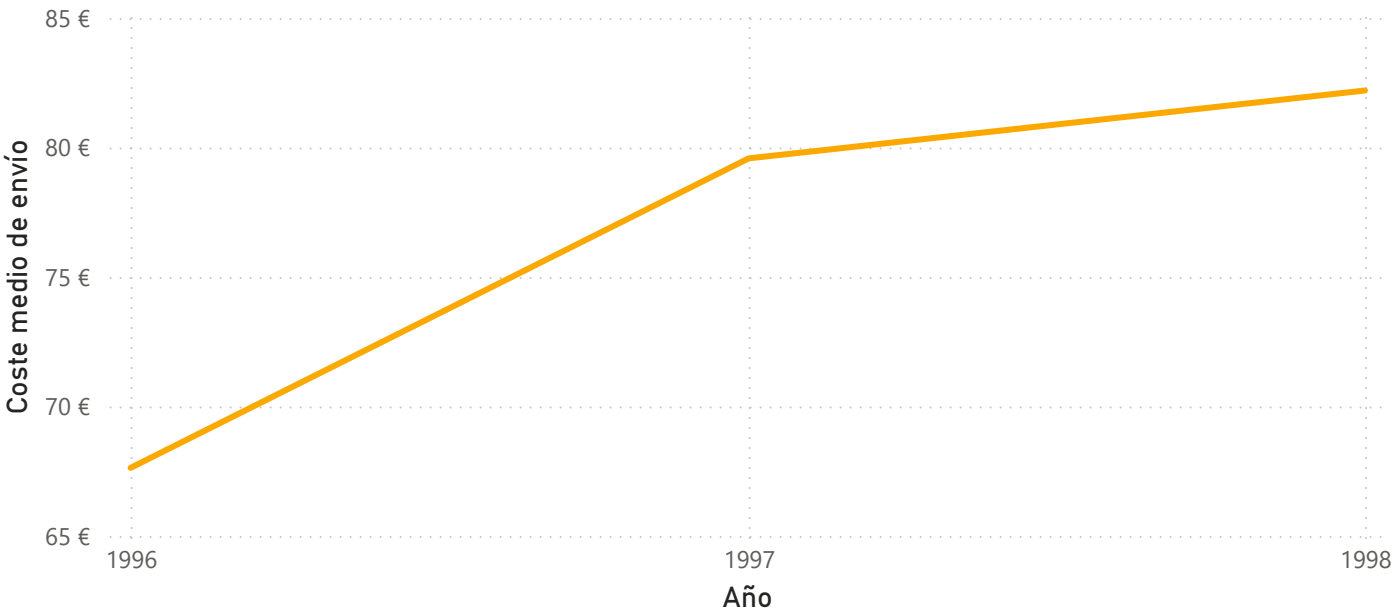
Unidades medias por pedido

61,83

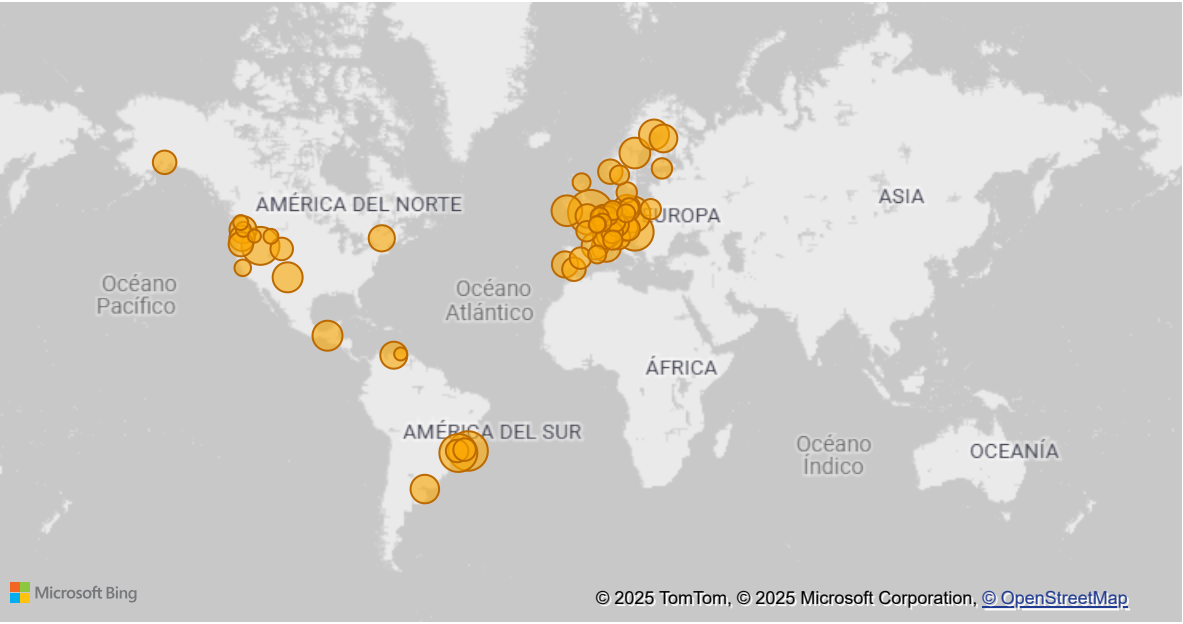
Porcentaje pedidos en festivos

7,71 %

Coste medio de los envíos a lo largo de los años



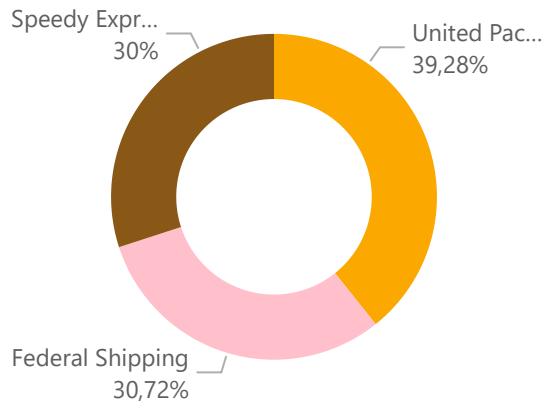
Total de pedidos por país



Porcentaje de repartos por empresa distribuidora

Empresa de logística

- United Package
- Federal Shipping
- Speedy Express



Inventario

Fecha

Todas

Categoría

Todas

Producto

Todas

Stock en producción

Stock sin producción



KPIs

Items con Stock < Nivel reposición

23,38 %

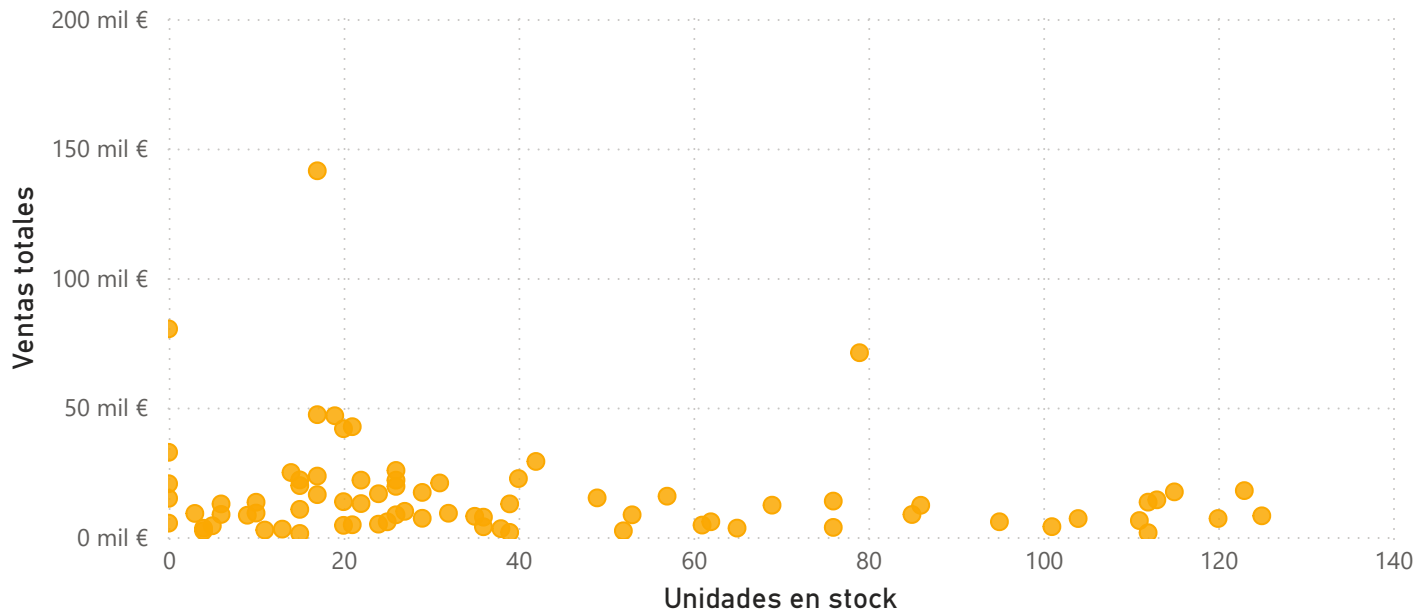
Rotación de inventario

32,74

Valor total de inventario

74,05 mil€

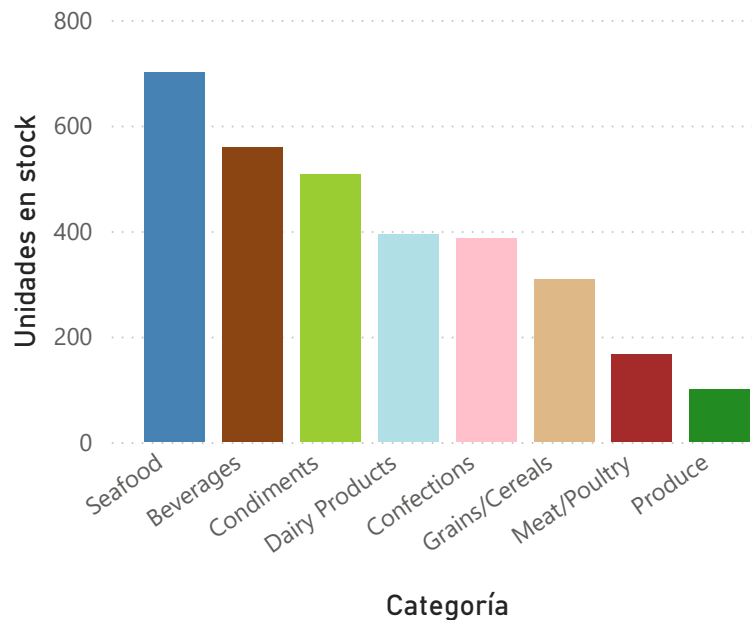
Stock en relación a los ingresos



Situación de stock

Producto	Stock actual	Nivel de reposición	Unidades pedidas
Aniseed Syrup	13	25	70
Boston Crab Meat	123	30	0
Camembert Pierrot	19	0	0
Carnarvon Tigers	42	0	0
Chai	39	10	0
Chang	17	25	40
Chartreuse verte	69	5	0
Chef Anton's Cajun Seasoning	53	0	0
Chocolate	15	25	70
Côte de Blaye	17	15	0
Escargots de Bourgogne	62	20	0

Stock por categoría



Cientes

Fecha

Todas

Categoría

Todas

Producto

Todas

País del cliente

Todas



KPIs

Cientes que han realizado compras

89

Importe medio por pedido

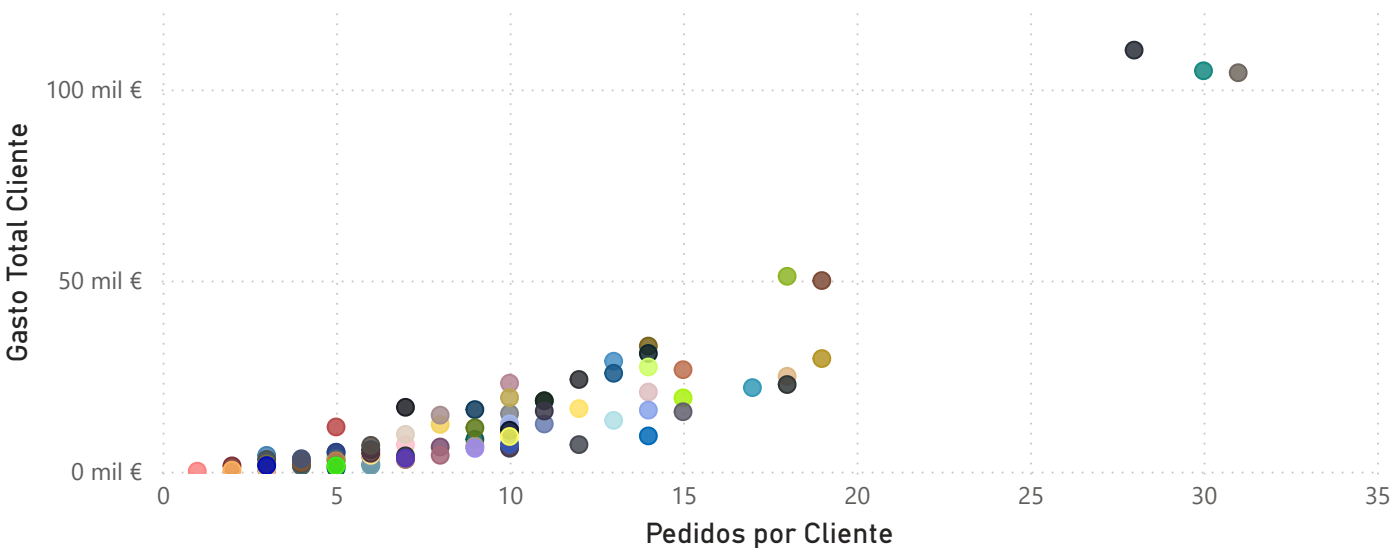
1,53 mil€

Media items diferentes por pedido

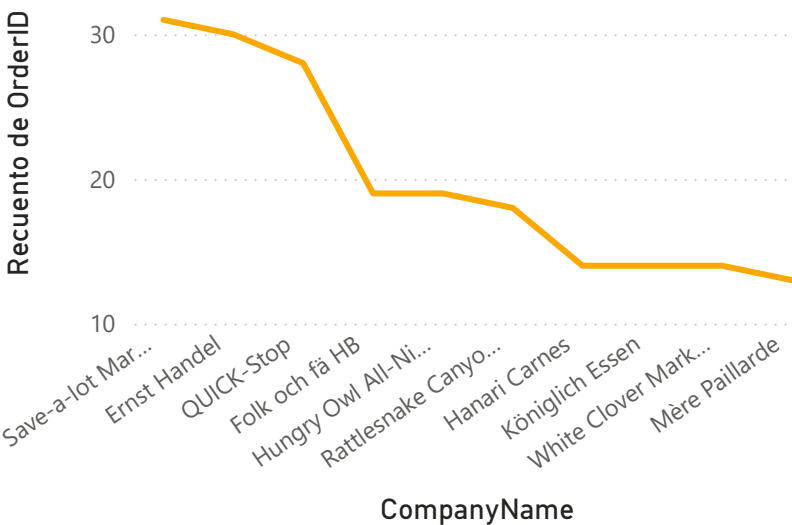
2,60

Valor del cliente en función de la frecuencia

Ciente ● Alfreds ... ● Ana Truj... ● Antonio... ● Around ... ● Berglun... ● Blauer S... ● Blondes... ● Bólido C...



Recuento de pedidos de las 10 compañías con más ventas



Segmentación de clientes por gasto realizado en los pedidos

Cliente	Gasto total	Grupo de cliente
Alfreds Futterkiste	4.273,00 €	> 2500€
Ana Trujillo Emparedados y helados	1.402,95 €	1000€ < EP < 2500€
Antonio Moreno Taquería	7.023,98 €	> 2500€
Around the Horn	13.390,65 €	> 2500€
Berglunds snabbköp	24.927,58 €	> 2500€
Blauer See Delikatessen	3.239,80 €	> 2500€
Blondesddsl père et fils	18.534,08 €	> 2500€
Bólido Comidas preparadas	4.232,85 €	> 2500€
Bon app'	21.963,24 €	> 2500€
Bottom-Dollar Markets	20.801,61 €	> 2500€
B's Beverages	6.089,90 €	> 2500€

830

Pedidos realizados

1,27 mill.€

Importe total