



Разработка клиент-серверных приложений

Модульное задание №3

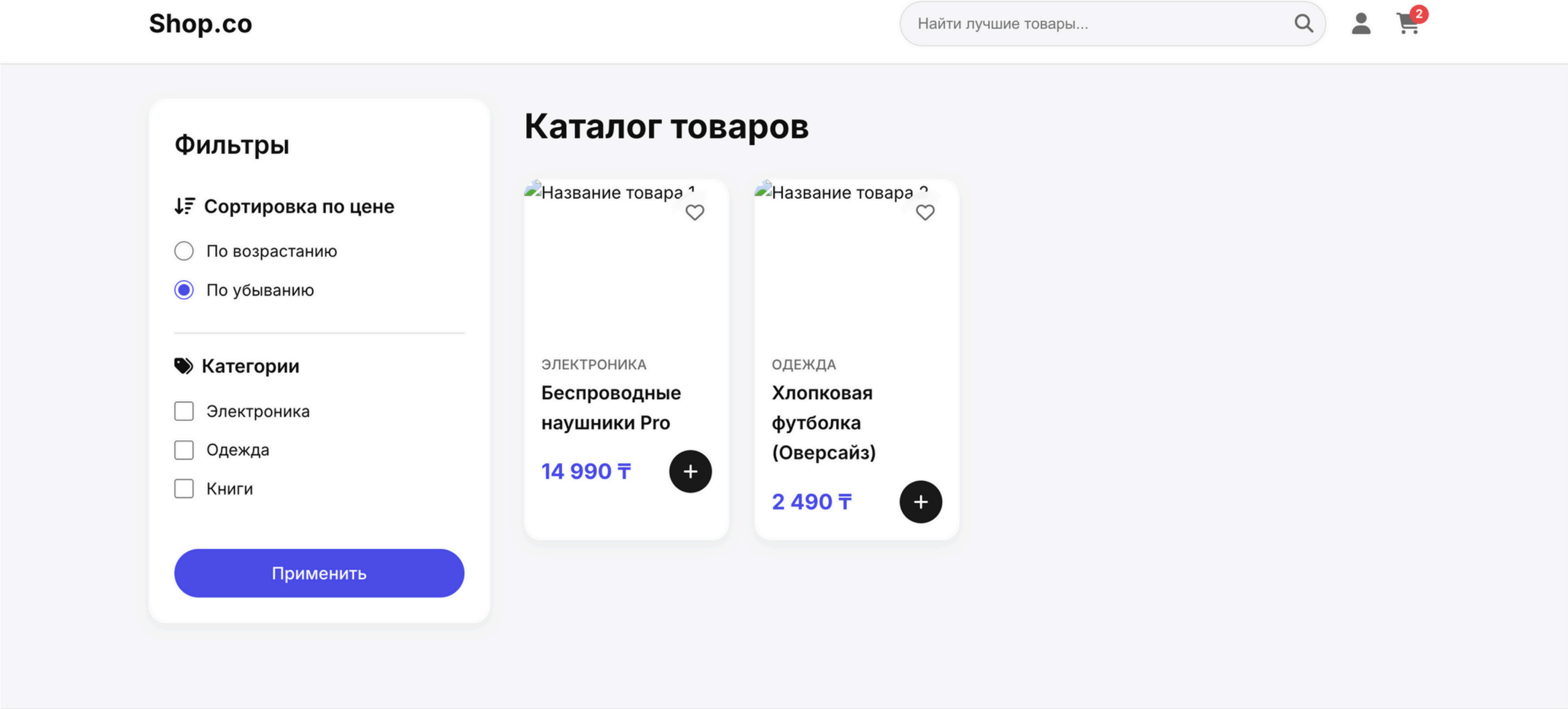
Описание задачи

Используя готовый шаблон HTML, CSS Вам нужно разработать веб-приложение на React, React router dom & MokkyDev. Тематика приложения - интернет-магазин. Функционал приложения:

- Вывод всех товаров
- Добавление товара/товаров в корзину
- Поиск товаров
- Фильтр
- Оформление заказа

Создайте API на MokkyDev, используя запросы POST, GET, PATCH/PUT & DELETE составьте функционал приложения.

Вид шаблона. Главная страница



Вид шаблона. Корзина и оформление заказа

Shop.co

← Вернуться в магазин

Оформление заказа

📧 Контактная информация

Email

you@example.com

Телефон

+7 (999) 000-00-00

🚚 Адрес доставки

ФИО получателя

Иванов Иван Иванович

Адрес

ул. Пушкина, д. 10, кв. 5

Город


Москва

Индекс

101000

Подтвердить заказ


Ваш заказ



Беспроводные наушники Pro

14 990 ₸

Кол-во: 1



Хлопковая футболка

2 490 ₸

Кол-во: 1

Сумма

17 480 ₸

Доставка

Бесплатно

Итого

17 480 ₸

Действие

1. Скачайте шаблон по ссылке <https://github.com/DulatTTT/blog-template-adway>
2. Подключите шаблон к приложению, разделите элементы тегов на компоненты
3. Подключите MokkyDev
4. Используйте fetch или axios для обращения к API
5. Выполненный результат загрузите на Github