

A. ログイン画面

B. ユーザー登録画面

B-1. ユーザーを追加する（通常）

B-2. ユーザーを追加する（エラー発生時）

B-3. ユーザーを追加する（確認）

B-4. ユーザー登録完了のお知らせ

C. TOP画面（全つぶやき一覧）

C-1. 自分のつぶやき一覧

C-2. フォロワーのつぶやき一覧

C-3. トークルーム一覧

D. ユーザー情報修正画面

D-1. ユーザー情報を修正する（通常）

D-2. ユーザー情報を修正する（エラー発生時）

D-3. ユーザー情報を修正する（確認）

D-4. ユーザー情報修正完了のお知らせ

E. フォロワー一覧画面

F. トークルーム画面

# Twitter Modoki

⚠アカウント名、またはパスワードが違います⚠

アカウント名（ユーザーID）または、メールアドレス

パスワード

新規登録

ログイン

ユーザー登録画面へ遷移する

ユーザー名またはパスワードが  
違うときだけメッセージ表示

ログインできたら  
C. TOP画面へ遷移する

## Twitter Modoki

下記の項目を入力して下さい。（※項目は入力必須）

アカウント名（ユーザーID）※

メールアドレス ※

ニックネーム（一覧画面での表示名）※

テキスト形式を使用

プロフィール画像

画像ファイルを選択

選択されていません

画像ファイル選択後はファイル名を表示

パスワード ※

パスワード（再確認）※

テキスト形式を使用

登録

リセット

ログイン画面へ戻る

- ・登録 → B - 3. ユーザーを追加する（確認）へ遷移
- ・リセット → ページはそのまま全項目をクリアする
- ・ログイン画面へ戻る → A. ログイン画面へ遷移

## Twitter Modoki

下記の項目を入力して下さい。（※項目は入力必須）

アカウント名（ユーザーID）※

エラーメッセージ

メールアドレス ※

エラーメッセージ

ニックネーム（一覧画面での表示名）※

エラーメッセージ

プロフィール画像

画像ファイルを選択

選択されていません

パスワード ※

エラーメッセージ

パスワード（再確認）※

エラーメッセージ

登録

リセット

ログイン画面へ戻る

登録後エラーがある項目欄に  
赤字でエラーメッセージを表示する

エラーチェック内容

- ・アカウント名 → 空白チェック、文字数チェック
- ・メールアドレス → 空白チェック、文字数チェック、正規表現チェック
- ・ニックネーム → 空白チェック、文字数チェック
- ・パスワード → 空白チェック、正規表現チェック、ダブルチェック

エラーメッセージ

- ・空白チェック → 「入力必須項目です。」
- ・文字数チェック
  - アカウント名 → 「アカウント名は50文字以下で入力して下さい。」
  - メールアドレス → 「メールアドレスは50文字以下で入力して下さい。」
  - ニックネーム → 「ニックネームは50文字以下で入力して下さい。」
- ・正規表現チェック
  - メールアドレス → 「メールアドレスは xxx@xxx の形式で入力して下さい。」
  - パスワード → 「パスワードは半角英数大文字小文字1文字含む8文字以上で入力して下さい。」
- ・ダブルチェック → 「パスワードが一致しません。」

## Twitter Modoki

アカウント名（ユーザーID）： 入力内容

メールアドレス： 入力内容

ニックネーム（一覧画面での表示名）： 入力内容

プロフィール画像



「B-1. ユーザーを追加する（通常）」で入力した内容を表示する  
※パスワードのみ表示しない

プロフィール画像

- ・ 選択時：画像ファイルを表示
- ・ 未選択時：「プロフィール画像登録なし」を表示

上記の内容で登録します。よろしいですか？

はい

いいえ

ログイン画面へ戻る

- ・ はい → B-4. ユーザー登録完了のお知らせへ遷移
- ・ いいえ → B-1. ユーザーを追加する（通常）へ遷移
- ・ ログイン画面へ戻る → A. ログイン画面へ遷移  
（※「いいえ」または「ログイン画面へ戻る」をクリック時は  
入力したデータはクリアされる）

# Twitter Modoki

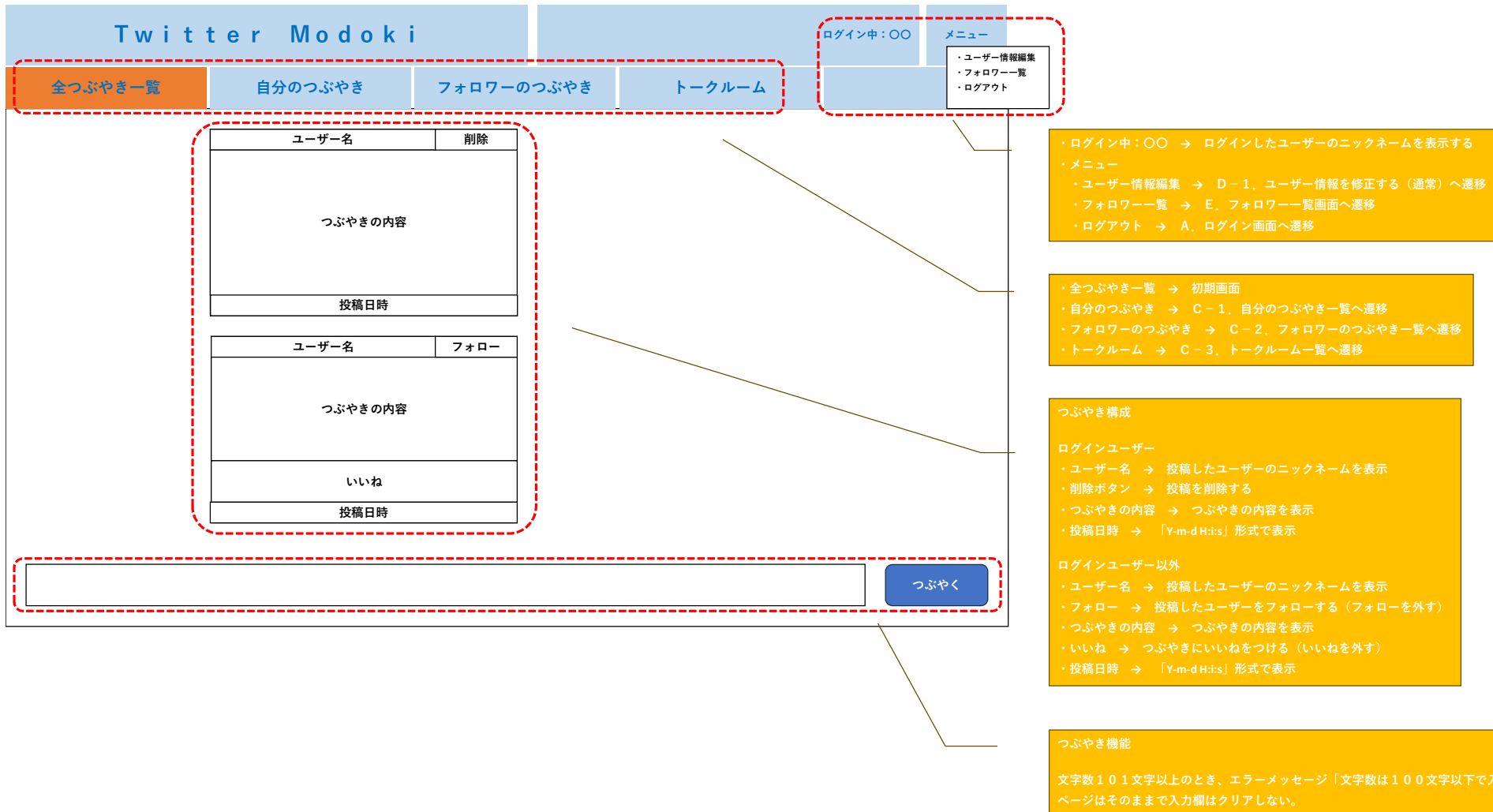
登録が完了しました。

ログインして一覧画面へ

C. TOP画面へ遷移する

ログイン画面へ戻る

A. ログイン画面へ遷移する



Twitter Modoki

ログイン中: OO

メニュー

全つぶやき一覧

自分のつぶやき

フォロワーのつぶやき

トークルーム

| ユーザー名   | 削除 |
|---------|----|
| つぶやきの内容 |    |
| 投稿日時    |    |

| ユーザー名   | 削除 |
|---------|----|
| つぶやきの内容 |    |
| 投稿日時    |    |

つぶやく

- ・全つぶやき一覧 → C. TOP画面（全つぶやき一覧）へ遷移
- ・自分のつぶやき → 当画面
- ・フォロワーのつぶやき → C-2. フォロワーのつぶやき一覧へ遷移
- ・トークルーム → C-3. トークルーム一覧へ遷移



Twitter Modoki

ログイン中：〇〇

メニュー

全つぶやき一覧

自分のつぶやき

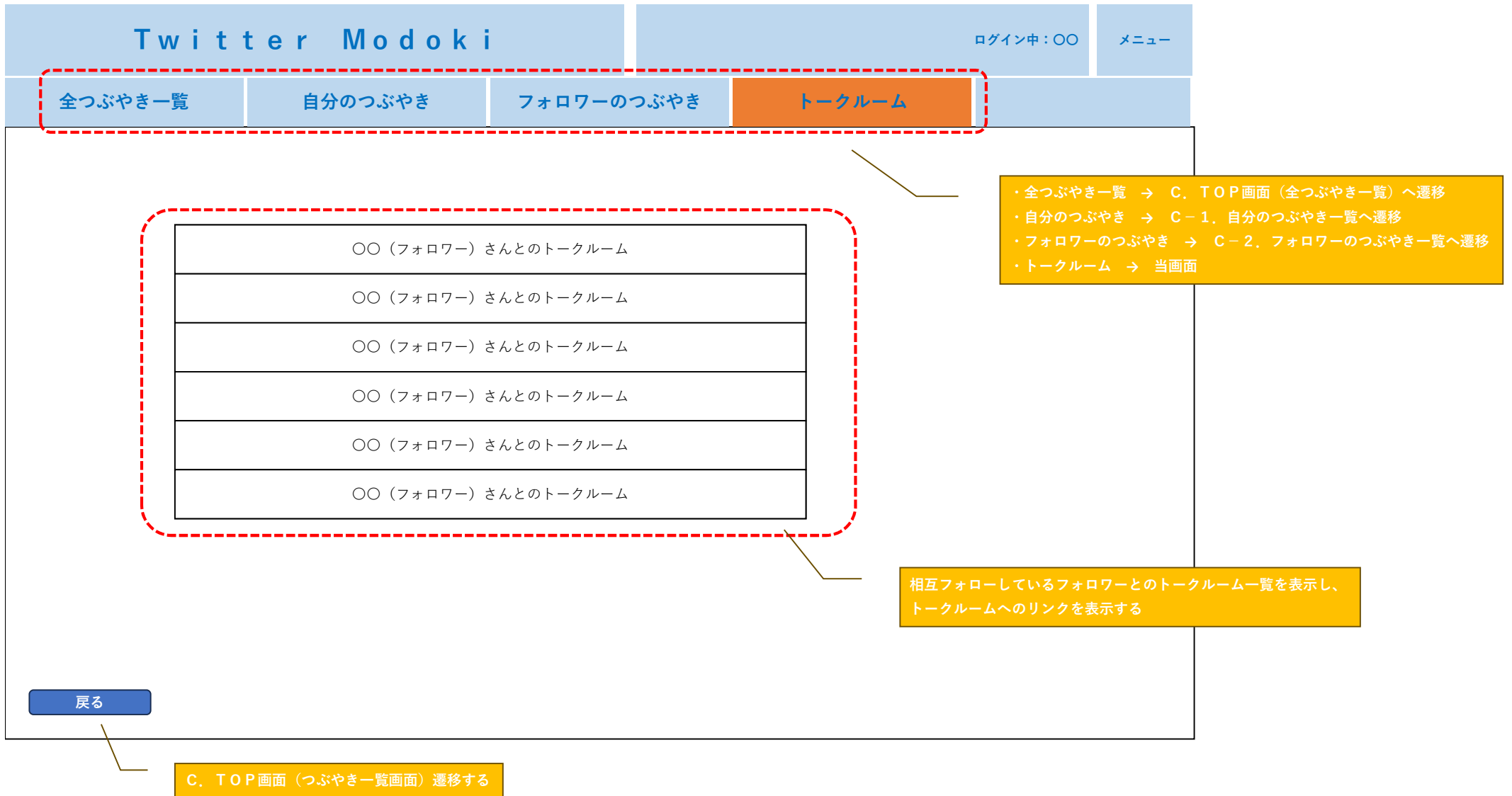
フォロワーのつぶやき

トークルーム

| ユーザー名   | フォロー解除 |
|---------|--------|
| つぶやきの内容 |        |
| いいね     |        |
| 投稿日時    |        |

| ユーザー名   | フォロー解除 |
|---------|--------|
| つぶやきの内容 |        |
| いいね     |        |
| 投稿日時    |        |

- ・全つぶやき一覧 → C. TOP画面（全つぶやき一覧）へ遷移
- ・自分のつぶやき → C-1. 自分のつぶやき一覧へ遷移
- ・フォロワーのつぶやき → 当画面
- ・トークルーム → C-3. トークルーム一覧へ遷移



## Twitter Modoki

下記の項目を入力して下さい。（※項目は入力必須）

アカウント名（ユーザーID）※

ユーザー登録時のアカウント名（ユーザーID）

メールアドレス ※

ユーザー登録時のメールアドレス

ニックネーム（一覧画面での表示名）※

ユーザー登録時のニックネーム

プロフィール画像

画像ファイルを選択

ユーザー登録時の画像ファイル名



パスワード ※

パスワード（再確認） ※

テキスト形式を使用

ユーザー登録時に画像ファイルを選択したとき  
・ファイル名と選択した画像を表示する

選択しなかったとき  
・「選択されていません」表示

テキスト形式を使用

登録

リセット

ログイン画面へ戻る

- ・修正 → D-3. ユーザー情報を修正する（確認）へ遷移
- ・リセット → ページはそのまま全項目をクリアする
- ・TOP画面へ戻る → C. TOP画面（つぶやき一覧画面）へ遷移

## Twitter Modoki

下記の項目を入力して下さい。（※項目は入力必須）

アカウント名（ユーザーID）※

エラーメッセージ

メールアドレス ※

エラーメッセージ

ニックネーム（一覧画面での表示名）※

エラーメッセージ

プロフィール画像

画像ファイルを選択

選択されていません

パスワード ※

エラーメッセージ

パスワード（再確認）※

エラーメッセージ

修正

リセット

TOP画面へ戻る

登録後エラーがある項目欄に  
赤字でエラーメッセージを表示する

エラーチェック内容

- ・アカウント名 → 空白チェック、文字数チェック
- ・メールアドレス → 空白チェック、文字数チェック、正規表現チェック
- ・ニックネーム → 空白チェック、文字数チェック
- ・パスワード → 空白チェック、正規表現チェック、ダブルチェック

エラーメッセージ

- ・空白チェック → 「入力必須項目です。」
- ・文字数チェック
  - アカウント名 → 「アカウント名は50文字以下で入力して下さい。」
  - メールアドレス → 「メールアドレスは50文字以下で入力して下さい。」
  - ニックネーム → 「ニックネームは50文字以下で入力して下さい。」
- ・正規表現チェック
  - メールアドレス → 「メールアドレスはxxx@xxxの形式で入力して下さい。」
  - パスワード → 「パスワードは半角英数大文字小文字1文字含む8文字以上で入力して下さい。」
- ・ダブルチェック → 「パスワードが一致しません。」

## Twitter Modoki

アカウント名（ユーザーID）： 入力内容

メールアドレス： 入力内容

ニックネーム（一覧画面での表示名）： 入力内容

「D-1. ユーザー情報を修正する（通常）」で入力した内容を表示する  
※パスワードのみ表示しない

プロフィール画像



プロフィール画像

- ・ 選択時：画像ファイルを表示
- ・ 未選択時：「プロフィール画像登録なし」を表示

上記の内容で修正します。よろしいですか？

はい

いいえ

TOP画面へ戻る

- ・ はい → D-4. ユーザー情報修正完了のお知らせへ遷移
- ・ いいえ → D-1. ユーザー情報を修正する（通常）へ遷移
- ・ TOP画面へ戻る → C. TOP画面（全つぶやき一覧）  
（※「いいえ」または「TOP画面へ戻る」をクリック時は  
入力したデータはクリアされる）

# Twitter Modoki

修正が完了しました。

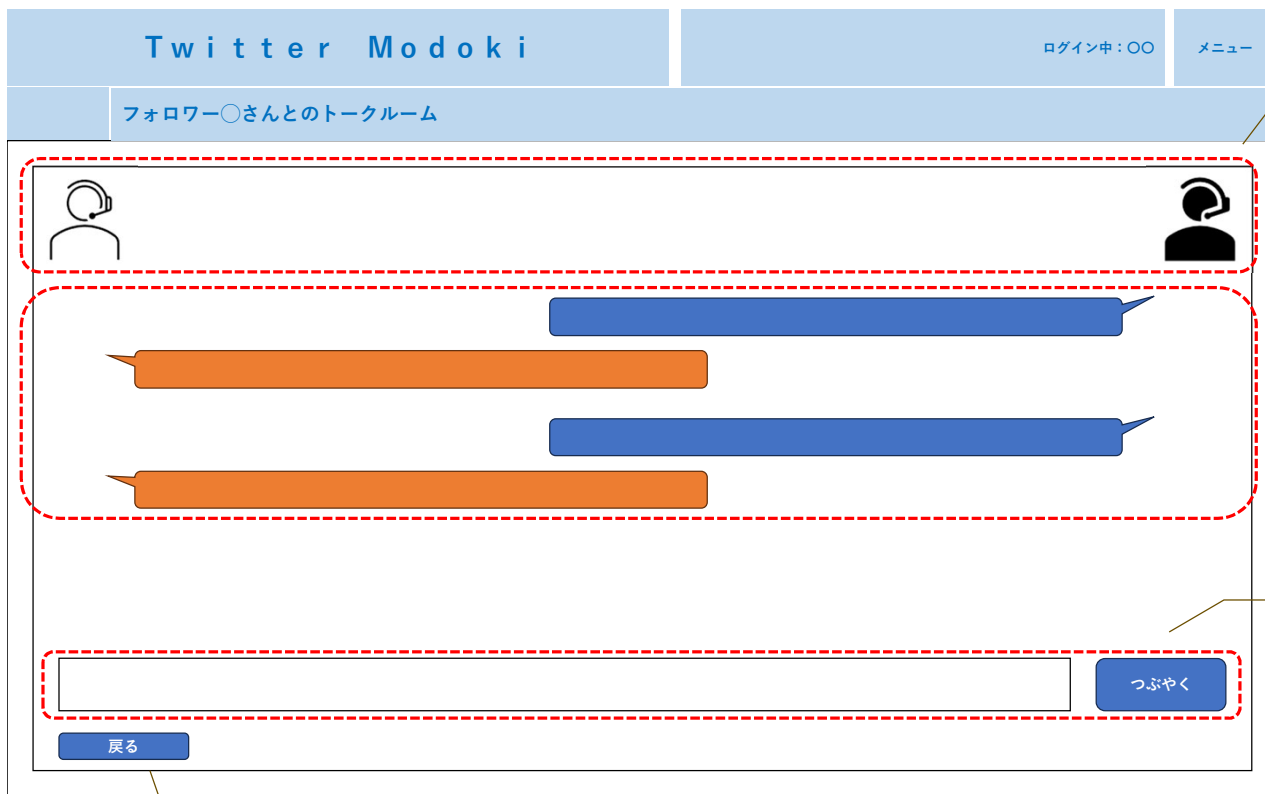
TOP 画面へ戻る

C. TOP 画面（つぶやき一覧画面）遷移する

## フォロワー一覧

|              |        |
|--------------|--------|
| フォロワー 3 さん   | フォロー解除 |
| フォロワー 2 さん   | フォロー解除 |
| フォロワー 3 さん   | フォロー解除 |
| }            |        |
| フォロワー 1 0 さん | フォロー解除 |
| フォロワー 1 1 さん | フォロー解除 |
| フォロワー 1 2 さん | フォロー解除 |

[戻る](#)[C. TOP画面（つぶやき一覧画面）遷移する](#)



プロフィール画像  
ユーザー登録・修正時に選択した画像をアイコンとして表示する

メッセージ

ログインユーザー

- ・ログインユーザーが送ったメッセージを右の吹き出しに表示する

フォロワー

- ・フォロワーが送ったメッセージを左の吹き出しに表示する

つぶやく機能

文字数101文字以上とき、エラーメッセージ「文字数は100文字以下で入力して下さい。」を表示し、ページはそのまま入力欄はクリアしない。

C-3、トークルーム一覧へ遷移する