











1. 팀 기록실 데이터를 통한 팀 별 취약점 파악

리그 기록																														
Rank	Season	정렬▼ WAR	G	PA	ePA	AB	R	H	2B	3B	HR	TB	RBI	SB	CS	BB	HP	IB	SO	GDP	SH	SF	비율					WAR▼		
1	리그	24	70.88	5034	16318	16167	14277	2143	3917	675	62	379	5853	2034	374	120	1532	242	46	3100	297	119	147	0.274	0.351	0.410	0.761	0.133	100.0	70.88
팀 기록																														
Rank	Team	정렬▼ WAR	G	PA	ePA	AB	R	H	2B	3B	HR	TB	RBI	SB	CS	BB	HP	IB	SO	GDP	SH	SF	비율					WAR▼		
1	 NC	24	10.13	476	1629	1610	1392	224	379	69	5	39	575	216	45	9	168	44	5	361	24	14	11	0.272	0.366	0.413	0.779	0.139	105.0	10.13
2	 KIA	24	9.64	501	1617	1605	1417	230	416	78	4	45	637	219	52	14	159	19	4	262	34	9	12	0.294	0.370	0.450	0.820	0.143	114.9	9.64
3	 두산	24	9.59	524	1674	1654	1461	243	417	74	9	46	647	230	45	14	145	24	5	304	36	16	28	0.285	0.353	0.443	0.796	0.147	110.5	9.59
4	 LG	24	9.19	505	1719	1703	1470	230	418	66	9	32	598	215	71	23	196	19	7	291	29	12	22	0.284	0.371	0.407	0.778	0.135	108.1	9.19
5	 삼성	24	9.03	524	1672	1649	1444	206	388	72	4	37	579	200	34	8	164	29	6	319	29	18	17	0.269	0.351	0.401	0.752	0.125	94.3	9.03
6	 KT	24	6.97	547	1693	1676	1502	229	425	61	4	43	623	211	20	8	152	12	3	323	39	15	12	0.283	0.351	0.415	0.766	0.137	102.3	6.97
7	 SSG	24	5.62	502	1653	1638	1467	217	393	59	1	42	580	207	46	15	138	27	6	320	21	10	11	0.268	0.340	0.395	0.735	0.133	87.1	5.62
8	 한화	24	4.41	478	1569	1556	1360	194	345	67	8	30	518	184	14	14	161	28	7	308	24	10	10	0.254	0.343	0.381	0.724	0.125	94.9	4.41
9	 롯데	24	3.21	509	1537	1530	1381	179	374	71	12	27	550	167	36	10	121	19	1	315	30	7	9	0.271	0.336	0.398	0.734	0.117	91.8	3.21
10	 키움	24	3.09	468	1555	1546	1383	191	362	58	6	38	546	185	11	5	128	21	2	297	31	8	15	0.262	0.330	0.395	0.725	0.124	89.6	3.09

2024년 팀 기록실 데이터를 통해 리그 기록과 팀 기록을 비교하여 리그 기록에 비해 팀 기록이 부족한 부분을 파악

ex) 리그 평균 홈런 37.9개 / 팀 홈런 27개 -> 리그 평균의 71.2%의 홈런 기록중 -> 홈런에 가중치 필요

2. 시즌 기록실 데이터를 통한 팀 별 취약 포지션 파악

Rank	Name	Team	Sort▼																					비율						WAR▼
			WAR	G	PA	ePA	AB	R	H	2B	3B	HR	TB	RBI	SB	CS	BB	HP	IB	SO	GDP	SH	SF	AVG	OBP	SLG	OPS	R/ePA	wRC+	
1	강승호	 2B	2.44	43	185	184	175	27	59	11	4	9	105	33	5	3	8	0	1	57	2	0	2	0.337	0.362	0.600	0.962	0.067	147.5	2.44
2	김해성	 2B	2.18	34	153	153	140	25	40	4	1	7	67	24	8	1	11	2	0	14	1	0	0	0.286	0.346	0.479	0.825	0.028	118.4	2.18
3	박민우	 2B	2.09	37	170	165	143	21	43	7	1	1	55	13	16	3	18	6	3	27	1	2	1	0.301	0.399	0.385	0.784	0.026	116.1	2.09
4	김선빈	 2B	1.04	36	138	136	118	17	34	6	0	4	52	16	3	0	14	4	0	18	8	1	0	0.288	0.382	0.441	0.823	0.018	110.8	1.04
5	신민재	 2B	0.65	42	146	142	121	23	32	5	1	0	39	17	12	2	20	0	0	15	3	4	1	0.264	0.366	0.322	0.688	-0.012	88.1	0.65
6	서건창	 2B	0.58	33	96	96	77	18	23	5	0	1	31	9	3	1	17	1	0	9	1	0	1	0.299	0.427	0.403	0.830	0.038	125.8	0.58
7	김성현	 2B	0.49	19	66	65	56	10	13	2	0	0	15	5	1	0	5	4	0	8	2	1	0	0.232	0.338	0.268	0.606	-0.026	77.7	0.49
8	전성호	 2B	0.46	42	190	189	177	34	57	7	3	1	73	16	4	0	10	1	0	30	4	1	1	0.322	0.360	0.412	0.772	0.012	105.8	0.46
9	이유찬	 2B	0.34	17	8	8	8	5	4	1	0	0	5	1	1	1	0	0	0	1	0	0	0	0.500	0.500	0.625	1.125	0.256	291.5	0.34
10	최정원	 2B	0.27	22	48	47	37	11	9	0	0	0	9	4	3	0	7	2	0	14	1	1	1	0.243	0.383	0.243	0.626	-0.029	75.3	0.27

2024년 팀 기록실 데이터를 통해 팀 별 부족한 포지션을 파악

ex) 규정타석 소화한 선수 없음 or 리그 평균 WAR 보다 팀 평균 WAR이 낮음

-> 취약 포지션

3. FA 명단 선수 분류 및 선수 데이터 수집

Rank	Name	Team	Sort▼ WAR	G	PA	ePA	AB	R	H	2B	3B	HR	TB	RBI	SB	CS	BB	HP	IB	SO	GDP	SH	SF	비율				R/ePA	wRC+	WAR▼
																								AVG	OBP	SLG	OPS			
1	허경민	<div>24</div> <div>롯데</div> 3B	2.46	42	172	172	147	28	54	9	0	2	69	24	1	0	12	9	0	10	1	0	4	0.367	0.436	0.469	0.905	0.070	150.1	2.46
2	허경민	<div>23</div> <div>롯데</div> 3B	2.35	130	475	472	429	44	115	23	1	7	161	48	9	3	35	6	3	26	6	0	5	0.268	0.328	0.375	0.703	-0.017	89.7	2.35
3	허경민	<div>22</div> <div>롯데</div> 3B	2.08	121	493	489	432	59	125	23	0	8	172	60	10	3	36	16	3	40	12	2	7	0.289	0.360	0.398	0.758	0.023	123.0	2.08

FA 명단 선수를 분류하고 그 선수의 (22년~ 24년) 데이터 수집

4. FA 선수 데이터를 가중치를 통해 점수 부여

각 팀별로 수집한 취약점과 취약 포지션을 통해 FA 선수들에게 가중치 부여

ex) A 팀: 출루율이 취약점이고 2루수가 취약 포지션

-> 출루율 높은 선수, 2루수에게 가중치 부여