

ระบบเพิ่มรายวิชา

2206385 DATA MGT HUMAN

ขอบเขตของโครงการ

ชื่อระบบ : ระบบเพิ่มรายวิชา

ที่มาของระบบ :

- เดิมมีการดำเนินการขอเพิ่มรายวิชาผ่านกระดาษ (ใบสั้ม) โดยให้นิสิตที่มีความประสงค์จะเพิ่มรายวิชาเป็นผู้กรอกข้อมูลลงในกระดาษ 1 แผ่น ต่อ 1 รายวิชา ทำให้นิสิตต้องทำการรวมตัวกันเพื่อกรอกข้อมูลของแต่ละคน และนำไปยื่นต่อเจ้าหน้าที่โดยตรงเพื่อแสดงการยืนยันระบุตัวตน
- เจ้าหน้าที่ต้องกรอกข้อมูลของนิสิตแต่ละคนด้วยตนเองเข้าระบบ reg chula ในบางครั้งเกิดข้อผิดพลาด
- นิสิตต้องไปติดต่อทั้งเจ้าหน้าที่ที่สำนักงานทะเบียนมากกว่า 1 ครั้ง และติดต่ออาจารย์เพื่อขออนุมัติและขอลายเซ็นเพื่อยืนยันการเพิ่มรายวิชา ทำให้นิสิตต้องเสียเวลาในระหว่างทำการติดต่อขอเพิ่มรายวิชา

วัตถุประสงค์ : เพื่อเพิ่มความสะดวกให้แก่นิสิตที่มีความประสงค์จะเพิ่มรายวิชาในรายวิชาที่มีจำนวนนิสิตเต็มแล้ว

- นิสิตไม่จำเป็นต้องเสียเวลาไปติดต่อสำนักงานทะเบียนเพื่อขอรับใบเพิ่มรายวิชา (ใบสั้ม)
- นิสิตสามารถพบอาจารย์เพียงครั้งเดียวและดำเนินการผ่านระบบ
- อาจารย์สามารถทำการอนุมัติได้ผ่านระบบ
- เจ้าหน้าที่สามารถเก็บข้อมูลได้ทันที ทำให้ง่ายต่อการจัดการมากขึ้น

ช่วงระยะเวลาในการใช้งานระบบ : ช่วงเปิดภาคการศึกษา 2 สัปดาห์

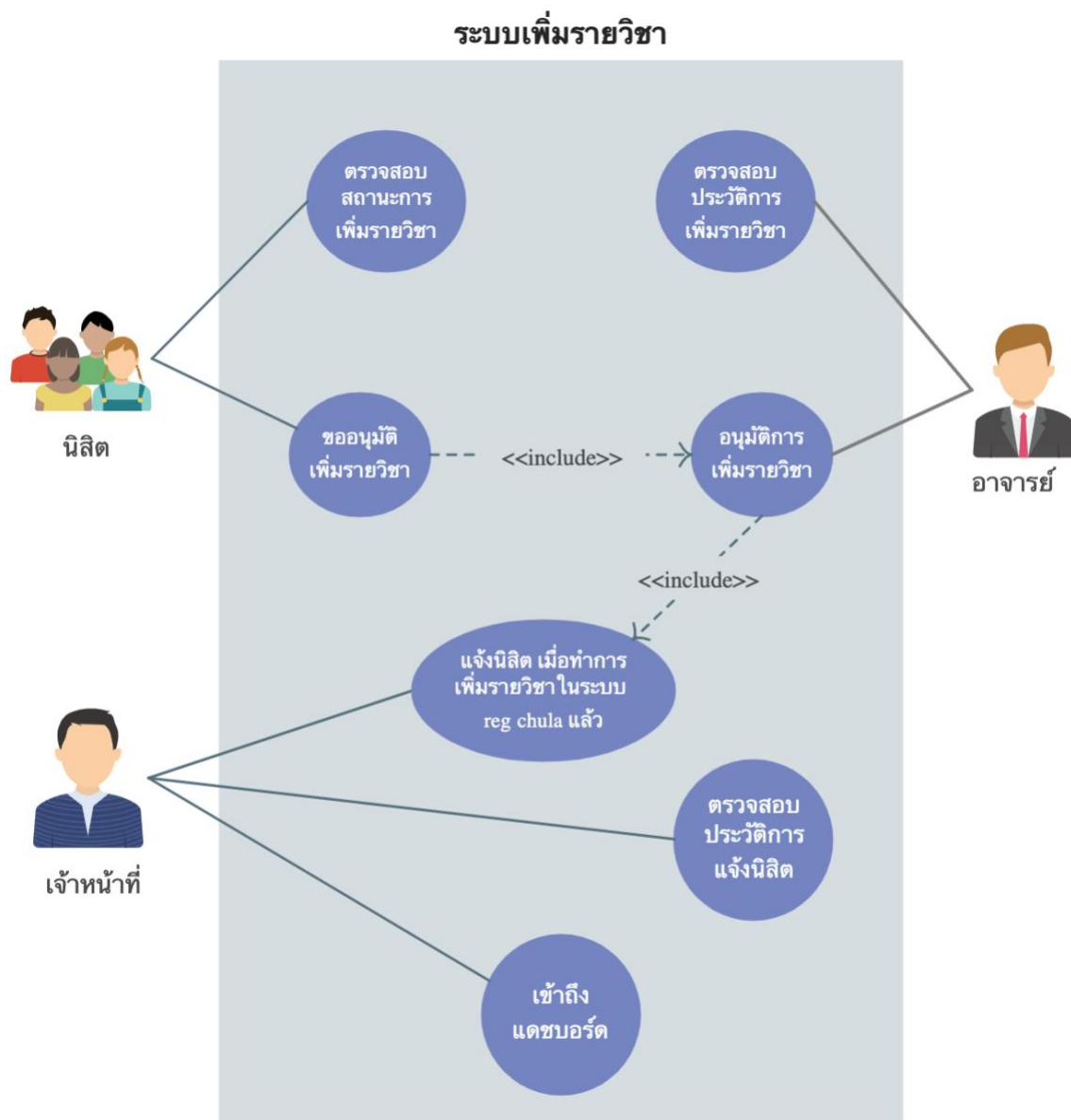
กลุ่มผู้ใช้ :
1. นิสิตที่มีความประสงค์ลงทะเบียนเพิ่มรายวิชา
2. อาจารย์
3. เจ้าหน้าที่งานทะเบียน

ความต้องการของระบบ :

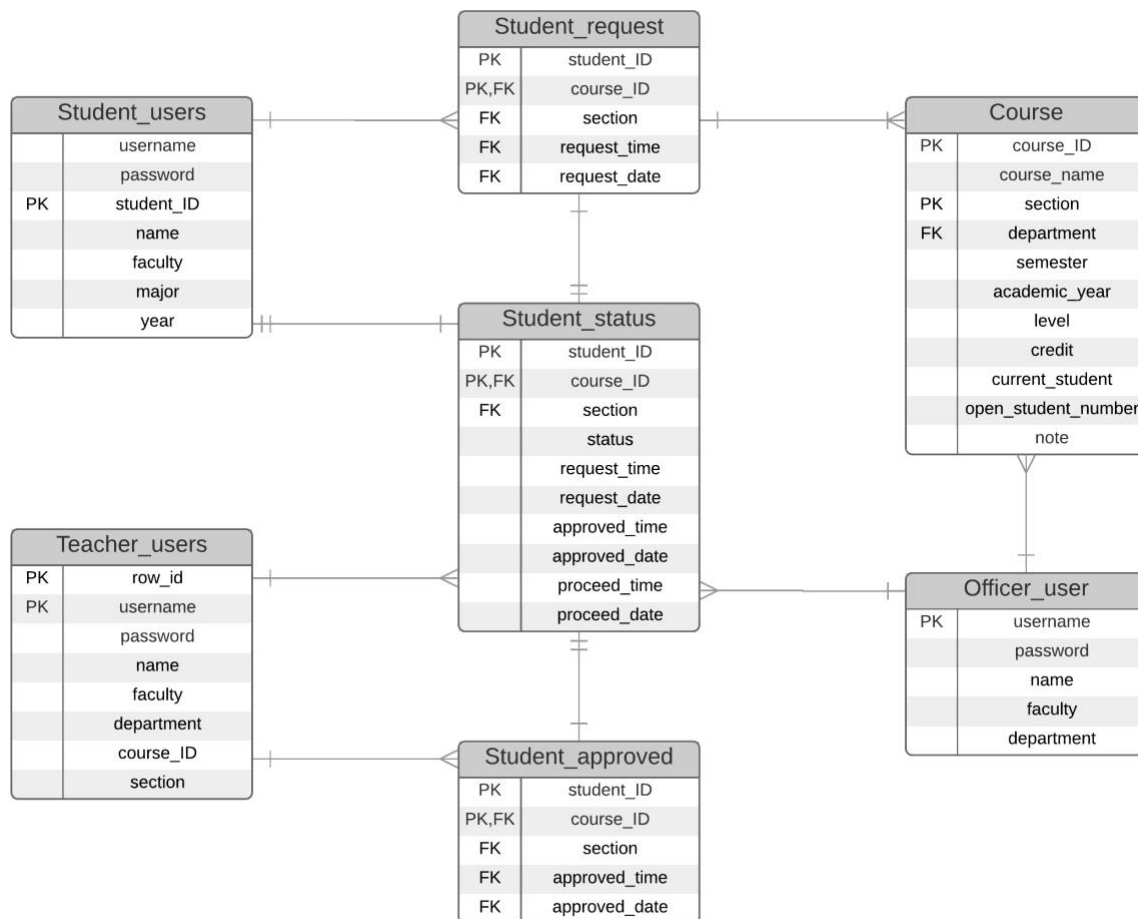
- ระบบต้องสามารถตรวจสอบชื่อผู้ใช้และรหัสผ่านที่ป้อนเพื่อลงชื่อเข้าใช้ว่าตรงกับข้อมูลในตารางข้อมูลผู้ใช้หรือไม่

- อาจารย์สามารถอนุมัติการเพิ่มรายวิชาให้นิสิตได้
- ระบบสามารถจัดเก็บข้อมูลของเวลา ในแต่ละครั้งที่ดำเนินการได้ทั้งสำหรับนิสิตและอาจารย์
- ระบบมีการจัดเก็บประวัติ ผู้ใช้สามารถเรียกดูได้
- ระบบต้องสามารถแสดงสถานะปัจจุบันของนิสิตได้

สถานการณ์ในการนำระบบไปใช้ (use case scenarios)



Database ER Diagram



ระบบเพิ่มรายวิชา จัดเก็บข้อมูลในรูปแบบของ Relational database โดยมีการจัดเก็บข้อมูล ดังนี้

- เก็บข้อมูลผู้ใช้ ประกอบด้วย นิสิต อาจารย์ และเจ้าหน้าที่ (student_users, teacher_users และ officer_user ตามลำดับ) สำหรับเป็นฐานข้อมูลเพื่อเข้าสู่ระบบ
- ในการเพิ่มรายวิชาในระบบ จะเริ่มจากนิสิตเป็นผู้ส่งคำขอเพิ่มรายวิชา ข้อมูลจะถูกจัดเก็บในตาราง student_request และมีการบันทึกเก็บข้อมูลลงในตาราง student_status โดยจะขึ้นสถานะเป็น “รออนุมัติ” และส่งไปให้อาจารย์เป็นผู้อนุมัติรายวิชา
- เมื่ออาจารย์ทำการอนุมัติแล้ว ข้อมูลจะถูกจัดเก็บในตาราง student_approved ส่งต่อไปยังตาราง student_status เพื่อทำการเปลี่ยนสถานะของนิสิต จาก “รออนุมัติ” เป็น “อนุมัติแล้ว”
- ในส่วนของเจ้าหน้าที่ ซึ่งเป็นผู้ดำเนินการเพิ่มรายวิชาให้นิสิตในระบบ Reg chula จะสามารถเข้าสู่ระบบเพื่อตรวจสอบข้อมูลในส่วนของนิสิตที่ได้รับการอนุมัติจากอาจารย์ และแจ้งนิสิตเมื่อทำการเพิ่มรายวิชาในระบบ Reg chula สถานะของนิสิตจะเปลี่ยนจาก “อนุมัติแล้ว” เป็น “ดำเนินการแล้ว” ถือเป็นอันเสร็จสิ้นการเพิ่มรายวิชา

Data dictionary ของแหล่งจัดเก็บข้อมูล

Table name : course (ตารางที่แสดงข้อมูลรายวิชาทั้งหมด)						
Attribute name	Description	Data type	Length	Key	Reference	Validation
Course_ID	รหัสรายวิชา	Integer	7	PK		Not null
Course_name	ชื่อรายวิชา	Varchar	100			
Section	ตอนเรียน	Integer	2	PK		Not null
Department	ภาควิชา	Varchar	100	FK	teacher_users (department)	
Semester	เทอม	Integer	2			
Academic_year	ปีการศึกษา	Integer	4			
Level	ระดับการศึกษา	Varchar	100			“Bachelor” OR “Master”
Credit	หน่วยกิต	Integer	2			
Current_student	จำนวนนิสิต ปัจจุบัน	Integer	3			
Open_student_number	จำนวนนิสิตที่ เปิดรับ	Integer	3			
Note	หมายเหตุ	Varchar	100			

Table name : student_users (ตารางข้อมูลนิสิต)						
Attribute name	Description	Data type	Length	Key	Reference	Validation
Username	อีเมลนิสิต	Varchar	100			Not null
Password	รหัสผ่าน	Varchar	100			Not null
Student_ID	เลขประจำตัว นิสิต	Varchar	10	PK		Not null
Name	ชื่อ	Varchar	100			
Faculty	คณะ	Varchar	100			
Major	เอก/สาขา	Varchar	100			

Year	ชั้นปี	Integer	2			
Level	ระดับการศึกษา	Varchar	100			

Table name : teacher_users (ตารางข้อมูลอาจารย์)						
Attribute name	Description	Data type	Length	Key	Reference	Validation
Row_ID	ลำดับ	Integer	Auto increment	PK		Not null
Username	อีเมลอาจารย์	Varchar	100	PK		Not null
Password	รหัสผ่าน	Varchar	100			Not null
Name	ชื่อ	Varchar	100			
Faculty	คณะ	Varchar	100			
Department	ภาควิชา	Varchar	100			
Course_ID	รหัสรายวิชา	Integer	7			
Section	ตอนเรียน	Integer	2			

Table name : officer_user (ตารางข้อมูลเจ้าหน้าที่)						
Attribute name	Description	Data type	Length	Key	Reference	Validation
Username	อีเมลเจ้าหน้าที่	Varchar	100	PK		Not null
Password	รหัสผ่าน	Varchar	100			Not null
Name	ชื่อ	Varchar	100			
Faculty	คณะ	Varchar	100			
Department	หน่วยงาน	Varchar	100			

Table name : student_status (ตารางแสดงสถานะรายบุคคลของนิสิต)							
Attribute name	Description	Data type	Length	Format	Key	Reference	Validation
Student_ID	เลขประจำตัวนิสิต	Varchar	10		PK		Not null
Course_ID	อีเมลเจ้าหน้าที่	Integer	7		PK, FK	Course (course_ID)	Not null
Section	ตอนเรียน	Varchar	2		FK	Course	

						(section)	
Status	สถานะ	Varchar	100				“รออนุมัติ” OR “อนุมัติ แล้ว” OR “ดำเนินการ แล้ว”
Request_time	เวลาที่ขอ อนุมัติเพิ่ม รายวิชา	Time		h:i:s A			
Request_date	วันที่ขออนุมัติ เพิ่มรายวิชา	Date		Y-m-d			
Approved_time	เวลาที่อนุมัติ เพิ่มรายวิชา	Time		h:i:s A			
Approved_date	วันที่อนุมัติเพิ่ม รายวิชา	Date		Y-m-d			
Proceed_time	เวลาที่ ดำเนินการเพิ่ม รายวิชา	Time		h:i:s A			
Proceed_date	วันที่ ดำเนินการเพิ่ม รายวิชา	Date		Y-m-d			

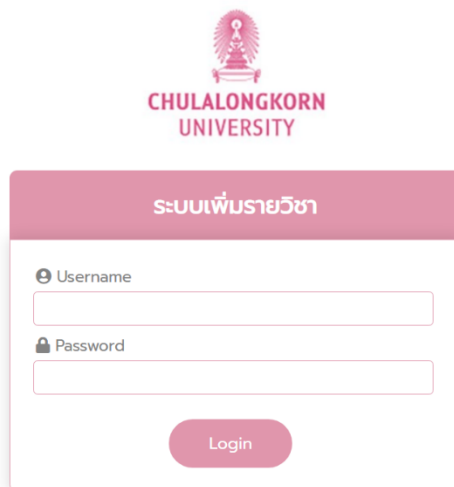
Table name : student_request (ตารางส่งคำขออนุมัติเพิ่มรายวิชาจากนิสิต)							
Attribute name	Description	Data type	Length	Format	Key	Reference	Validation
Student_ID	เลขประจำตัว นิสิต	Varchar	10		PK		Not null
Course_ID	รหัสรายวิชา	Integer	7		PK,FK	Course (course_ID)	Not null
Section	ตอนเรียน	Integer	2		FK	Course (section)	

Request_time	เวลาที่ขอ อนุมัติเพิ่ม รายวิชา	Time		h:i:s A			
Request_date	วันที่ขออนุมัติ เพิ่มรายวิชา	Date		Y-m-d			

Table name : student_approve (ตารางอนุมัติเพิ่มรายวิชา)							
Attribute name	Description	Data type	Length	Format	Key	Reference	Validation
Student_ID	เลขประจำตัว นิสิต	Varchar	10		PK		Not null
Course_ID	รหัสรายวิชา	Integer	7		PK,FK	Course (course_ID)	Not null
Section	ตอนเรียน	Integer	2		FK	Course (section)	
Approved_time	เวลาที่อนุมัติ	Time		h:i:s A	FK		
Approved_date	วันที่อนุมัติ	Date		Y-m-d	FK		


วิธีทดสอบ Prototype ของระบบเพิ่มรายวิชา

❖ หน้าจอแสดงผลลัพธ์ระบบเพิ่มรายวิชาของนิสิต



The screenshot shows the login interface of the Chulalongkorn University system. At the top is the university's logo and name. Below it is a pink header bar with the text "ระบบเพิ่มรายวิชา". The main form area contains two input fields: "Username" and "Password", each with a corresponding icon (a person for username and a lock for password). Below the fields is a pink "Login" button.

หน้าเข้าสู่ระบบเพิ่มรายวิชา




This screenshot shows the same login interface as the previous one, but with sample data entered. The "Username" field contains the email address "6140053622@student.chula.ac.th" and the "Password" field contains four asterisks "****". The "Login" button remains pink.

กรอก username และ password ของนิสิต (username และ password เดียวกับ CU NET) ตามภาพด้านบน เมื่อกรอกข้อมูลเรียบร้อยแล้ว จากนั้นจึงกด เข้าสู่ระบบ เพื่อเข้าสู่ระบบเพิ่มรายวิชาของนิสิต

ระบบเพิ่มรายวิชา นิสิต

Yathip Charoenvaravut



Chulalongkorn University

หน้าหลัก

รายวิชาที่เปิดสอน

ขออนุมัติเพิ่มรายวิชา

สถานะการขออนุมัติ

ออกจากระบบ

9 June 2020 12:22 PM
Yathip Charoenvaravut
Langtech
Arts

ยินดีต้อนรับเข้าสู่ ระบบเพิ่มรายวิชา

- * กรุณาเพิ่มรายวิชาใน www2.reg.chula.ac.th ก่อนทำการขออนุมัติเพิ่มรายวิชา มิเช่นนั้นการขอเพิ่มรายวิชาจะไม่เสร็จสมบูรณ์
- * ท่านสามารถตรวจสอบผลการเพิ่มรายวิชาได้ใน รายงานผลการลงคะแนนเรียนรายบุคคล(CR54)
- * หากพบปัญหาโปรดติดต่อเจ้าหน้าที่ฝ่ายงานทะเบียน คณะอักษรศาสตร์ โดยทันที

กรุณาเลือกบริการที่ต้องการจากรายการด้านซ้ายมือ \ (^-^) /

ท่านจะออกจากระบบโดยอัตโนมัติ เมื่อหยุดการติดต่อนานเกิน 10 นาที


ท่านต้องกด ออกจากระบบ ทุกครั้งที่เสร็จสิ้นการใช้งาน เพื่อให้ผู้อื่นเข้าใช้งาน ในชื่อของท่านได้

Powered by 000webhost

เมื่อกดเข้าสู่ระบบแล้ว จะแสดงหน้าหลักของระบบเพิ่มรายวิชาของนิสิตตามภาพด้านบน ซึ่งจะแสดงเงื่อนไขในการใช้ระบบเพิ่มรายวิชา และจะมีรายการให้เลือกทำรายการอยู่ด้านซ้ายมือ

ระบบเพิ่มรายวิชา นิสิต

Yathip Charoenvaravut



Chulalongkorn University

หน้าหลัก

รายวิชาที่เปิดสอน

ขออนุมัติเพิ่มรายวิชา

สถานะการขออนุมัติ

ออกจากระบบ

9 June 2020 12:56 PM
Yathip Charoenvaravut
Langtech
Arts

รายวิชาที่เปิดสอน

ปีการศึกษา 2562 ภาคการศึกษา 2

รหัสรายวิชา 2223243

ชื่อรายวิชา

หมายเหตุ

ค้นหา

กรุณาเลือกกรอกข้อมูล แลกดปุ่ม 'ค้นหา' ทางด้านขวามือ

ด้านซ้ายมือ หากนิสิตต้องการค้นหารายละเอียดของรายวิชาที่เปิดสอนอยู่ในปัจจุบัน สามารถเลือกรายการ รายวิชาที่เปิดสอน ทางด้านขวามือ จากนั้นก็เลือกช่องทางในการค้นหา แล้วกด ค้นหา

ระบบเพิ่มรายวิชา นิสิต

Yathip Charoenvaravut

Chulalongkorn University

หน้าหลัก

รายวิชาที่เปิดสอน

ขออนุมัติเพิ่มรายวิชา

สถานะการขออนุมัติ

ออกจากระบบ

9 June 2020 12:57 PM
Yathip Charoenvaravut
Langtech
Arts

รายวิชาที่เปิดสอน

ปีการศึกษา 2562 ภาคการศึกษา 2

รหัสรายวิชา

 ชื่อรายวิชา

 หมายเหตุ

 ค้นหา

รหัสรายวิชา	ชื่อรายวิชา	ตอนเรียน	หมายเหตุ	จำนวนนิสิต	นิสิตที่รอขออนุมัติ
2223243	Japan Today	1	GENED-HU	100 / 100	3
2223243	Japan Today	2	ARTS OR JAPANESE MINOR ONLY	22 / 22	0

Powered by 000webhost

หลังจากกด ค้นหา จากนั้นระบบจะแสดงตารางข้อมูลรายวิชาที่นิสิตต้องการค้นหา

ระบบเพิ่มรายวิชา นิสิต

Yathip Charoenvaravut

Chulalongkorn University

หน้าหลัก

รายวิชาที่เปิดสอน

ขออนุมัติเพิ่มรายวิชา

สถานะการขออนุมัติ

ออกจากระบบ

9 June 2020 01:03 PM
Yathip Charoenvaravut
Langtech
Arts

ขออนุมัติเพิ่มรายวิชา

ปีการศึกษา 2562
 ภาคการศึกษา 2
 ชื่อ-นามสกุล Yathip Charoenvaravut
 เลขประจำตัวนิสิต 6140053622

กรุณากรอก 'รหัสรายวิชา' และ 'ตอนเรียน' ที่ต้องการขออนุมัติเพิ่มรายวิชา

รหัสรายวิชา

 ตอนเรียน

 ยืนยัน

Powered by 000webhost

เมื่อนิสิตต้องการส่งคำขออนุมัติเพิ่มรายวิชา ให้เลือกกดรายการ ขออนุมัติเพิ่มรายวิชา จากนั้นระบบจะแสดงหน้าขออนุมัติเพิ่มรายวิชา ซึ่งแสดงข้อมูลของนิสิตผู้ซึ่งจะขอเพิ่มรายวิชาทางด้านบน และทางด้านล่างจะแสดงแบบฟอร์มให้นิสิตกรอกข้อมูลของรายวิชาที่ต้องการจะขออนุมัติเพิ่มรายวิชา

ระบบเพิ่มรายวิชา บัณฑิต

Yathip Charoenvaravut

Chulalongkorn University

หน้าหลัก

รายวิชาที่เปิดสอน

ขออนุมัติเพิ่มรายวิชา

สถานะการขออนุมัติ

ออกจากระบบ

9 June 2020 01:00 PM
Yathip Charoenvaravut
Langtech
Arts

ขออนุมัติเพิ่มรายวิชา

ปีการศึกษา 2562

ภาคการศึกษา 2

ชื่อ-นามสกุล Yathip Charoenvaravut

เลขประจำตัวบัณฑิต 6140053622

กรุณากรอก 'รหัสรายวิชา' และ 'ตอนเรียน' ที่ต้องการขออนุมัติเพิ่มรายวิชา

รหัสรายวิชา 2223243

ตอนเรียน 2

ยืนยัน

Powered by 000webhost

กรอกรหัสรายวิชา และตอนเรียนของรายวิชาที่ต้องการเพิ่มรายวิชาในแบบฟอร์มขอเพิ่มรายวิชา จากนั้นเมื่อกรอกข้อมูลรายวิชาที่ต้องการขอเพิ่มรายวิชาเสร็จเรียบร้อยแล้ว ให้คลิกกด ยืนยัน

ระบบเพิ่มรายวิชา บัณฑิต

attendingsystemforartsu.000webhostapp.com says
หากท่านได้ทำการเพิ่มรายวิชาใน www.reg.chula.ac.th แล้ว กรุณาคลิก OK

Yathip Charoenvaravut

Chulalongkorn University

หน้าหลัก

รายวิชาที่เปิดสอน

ขออนุมัติเพิ่มรายวิชา

สถานะการขออนุมัติ

ออกจากระบบ

9 June 2020 01:06 PM
Yathip Charoenvaravut
Langtech
Arts

ขออนุมัติเพิ่มรายวิชา

ปีการศึกษา 2562

ภาคการศึกษา 2

ชื่อ-นามสกุล Yathip Charoenvaravut

เลขประจำตัวบัณฑิต 6140053622

กรุณากรอก 'รหัสรายวิชา' และ 'ตอนเรียน' ที่ต้องการขออนุมัติเพิ่มรายวิชา

รหัสรายวิชา 2223243

ตอนเรียน 2

ยืนยัน

Powered by 000webhost

เมื่อกด ยืนยัน แล้ว จะมีหน้าต่างปรากฏขึ้นมาทางด้านบน แสดงข้อความว่า “ หากท่านได้ทำการเพิ่มรายวิชาใน www.reg.chula.ac.th แล้ว กรุณาคลิก OK ” ให้คลิกกด OK ถ้าหากทำการเพิ่มรายวิชาแล้ว แต่ถ้ายังไม่ให้คลิกกด Cancel

ระบบเพิ่มรายวิชา นิสิต

Yathip Charoenvaravut

Chulalongkorn University

หน้าหลัก

รายวิชาที่เปิดสอน

ขออนุมัติเพิ่มรายวิชา

สถานะการขออนุมัติ

ออกจากระบบ

9 June 2020 01:11 PM
Yathip Charoenvaravut
Langtech
Arts

ยืนยันขออนุมัติเพิ่มรายวิชา

ปีการศึกษา

2562

ภาคการศึกษา

2

ชื่อ-นามสกุล

Yathip Charoenvaravut

เลขประจำตัวนิสิต

6140053622

รหัสรายวิชา	ชื่อรายวิชา	ตอนเรียน	อาจารย์ที่สอน	ภาควิชา	หน่วยกิต	หมายเหตุ
2223243	Japan Today	2	Asadayuth Chusri	Eastern language	3	ARTS OR JAPANESE MINOR ONLY

หากไม่ใช่รายวิชาที่ต้องการขออนุมัติเพิ่มรายวิชา [กลับไปหน้าก่อน](#)

* กรุณาเพิ่มรายวิชาใน www2.reg.chula.ac.th ก่อนทำการกดยืนยัน

* มิเช่นนั้นการขอเพิ่มรายวิชาจะไม่เสร็จสมบูรณ์

กรุณากรอกรหัสผ่าน

ยืนยันขออนุมัติ

Powered by 000webhost

หากนิสิตกด OK ระบบจะแสดงหน้ายืนยันขออนุมัติเพิ่มรายวิชา ซึ่งแสดงข้อมูลรายวิชาที่ นิสิตได้กรอกข้อมูลไปในขั้นตอนขออนุมัติเพิ่มรายวิชาในหน้าที่แล้ว เพื่อให้ นิสิตได้ ตรวจสอบข้อมูลอีกครั้ง หากไม่ใช่รายวิชาที่ต้องการขออนุมัติเพิ่มรายวิชา ให้กด กลับไป หน้าก่อน เพื่อแก้ไขข้อมูลรายวิชาที่ต้องการขออนุมัติเพิ่มรายวิชา

ระบบเพิ่มรายวิชา นิสิต

Yathip Charoenvaravut

Chulalongkorn University

หน้าหลัก

รายวิชาที่เปิดสอน

ขออนุมัติเพิ่มรายวิชา

สถานะการขออนุมัติ

ออกจากระบบ

9 June 2020 01:11 PM
Yathip Charoenvaravut
Langtech
Arts

ยืนยันขออนุมัติเพิ่มรายวิชา

ปีการศึกษา

2562

ภาคการศึกษา

2

ชื่อ-นามสกุล

Yathip Charoenvaravut

เลขประจำตัวนิสิต

6140053622

รหัสรายวิชา	ชื่อรายวิชา	ตอนเรียน	อาจารย์ที่สอน	ภาควิชา	หน่วยกิต	หมายเหตุ
2223243	Japan Today	2	Asadayuth Chusri	Eastern language	3	ARTS OR JAPANESE MINOR ONLY

หากไม่ใช่รายวิชาที่ต้องการขออนุมัติเพิ่มรายวิชา [กลับไปหน้าก่อน](#)

* กรุณาเพิ่มรายวิชาใน www2.reg.chula.ac.th ก่อนทำการกดยืนยัน

* มิเช่นนั้นการขอเพิ่มรายวิชาจะไม่เสร็จสมบูรณ์

กรุณากรอกรหัสผ่าน

....

ยืนยันขออนุมัติ

Powered by 000webhost

เมื่อตรวจสอบเสร็จแล้ว ให้กรอกรหัสผ่านของนิสิต จากนั้นกด ยืนยันการขออนุมัติ เพื่อ ขออนุมัติเพิ่มรายวิชาที่ต้องการ

ระบบเพิ่มรายวิชา 0313

Yathip Charoenvaravut



Chulalongkorn
University

มหาวิทยาลัย

รายวิชาที่เปิดสอน

ขออนุมัติเพิ่มรายวิชา

สถานะการขออนุมัติ

ออกจากระบบ

9 June 2020 01:18 PM

Yathip Charoenvaravut

Langsuech

Arts

✓ ขออนุมัติเพิ่มรายวิชาเสร็จสมบูรณ์

รายวิชา 2223243 Japan Today

ตอนเรียน 2

ปีการศึกษา 2562

ภาคการศึกษา 2

วันที่ขออนุมัติ 09 Jun 2020

เวลาที่ขออนุมัติ 01:18:22 PM

สถานะการขออนุมัติ

Powered by 000webhost

เมื่อกด ยืนยันการขออนุมัติ ระบบจะแสดงข้อความว่า ‘ขออนุมัติเพิ่มรายวิชาเสร็จสมบูรณ์’ และแสดงข้อมูลรายวิชาที่นิสิตขอเพิ่มรายวิชา วันที่ และเวลาที่นิสิตทำการขออนุมัติเพิ่มรายวิชา ซึ่งเป็นอันเสร็จขั้นตอนการขออนุมัติเพิ่มรายวิชา

หากนิสิตต้องการดูสถานะการขออนุมัติเพิ่มรายวิชาของตนเองทั้งหมด สามารถกดที่สถานะการขออนุมัติ ทางด้านล่างของหน้านี้ หรือกดเลือกรายการทางด้านซ้ายมือ โดยเลือกรายการ สถานะการขออนุมัติ

ระบบเพิ่มรายวิชา นิสิต

Yathip Charoenvaravut

Chulalongkorn University

หน้าหลัก

รายวิชาที่เปิดสอน

ขออนุมัติเพิ่มรายวิชา

สถานะการขออนุมัติ

ออกจากระบบ

9 June 2020 01:36 PM
Yathip Charoenvaravut
Langtech
Arts

สถานะการขออนุมัติ

ปีการศึกษา 2562 ภาคการศึกษา 2

รหัสรายวิชา	ชื่อรายวิชา	ตอนเรียน	เวลา	วันที่	สถานะ
2202372	Lit film	1	09:54:10 PM	06 Jul 2020	ดำเนินการแล้ว
2223243	Japan Today	2	01:18:22 PM	09 Jun 2020	รออนุมัติ
2225101	Korean I	1	12:37:20 AM	09 Jun 2020	อนุมัติแล้ว

รายละเอียด สถานะการขออนุมัติเพิ่มรายวิชา

รออนุมัติ ส่งคำขออนุมัติเพิ่มรายวิชาแล้ว อยู่ระหว่างการรออาจารย์อนุมัติเพิ่มรายวิชา

อนุมัติแล้ว อาจารย์อนุมัติการขอเพิ่มรายวิชาแล้ว อยู่ระหว่างการรอเจ้าหน้าที่ดำเนินการเพิ่มรายวิชาในระบบ reg chula
* กรุณาเพิ่มรายวิชาใน www2.reg.chula.ac.th มิเช่นนั้นการขอเพิ่มรายวิชาจะไม่เสร็จสมบูรณ์

ดำเนินการแล้ว เจ้าหน้าที่ดำเนินการเพิ่มรายวิชาในระบบ reg chula เรียบร้อยแล้ว
* กรุณาตรวจสอบผลการเพิ่มรายวิชาได้ใน [รายงานผลการลงทะเบียนเรียนรายบุคคล\(CR54\)](#) หากพบปัญหา กรุณาติดต่อเจ้าหน้าที่ทันที

ระบบจะแสดงสถานะการขออนุมัติตามภาพด้านบนซึ่งแสดงรายวิชาที่นิสิตขออนุมัติเพิ่มรายวิชาทั้งหมดในภาคการศึกษานั้น และแสดงสถานะขออนุมัติเพิ่มรายวิชาที่นิสิตส่งคำขออนุมัติไป โดยหลังจากที่นิสิตขออนุมัติเพิ่มรายวิชาแล้ว สถานะคือ รออนุมัติ ในระบบมีสถานะทั้งหมด 3 สถานะ ซึ่งมีคำอธิบายสถานะต่าง ๆ ทางด้านล่างของหน้านี้

ระบบเพิ่มรายวิชา นิสิต

Yathip Charoenvaravut

Chulalongkorn University

หน้าหลัก

รายวิชาที่เปิดสอน

ขออนุมัติเพิ่มรายวิชา

สถานะการขออนุมัติ

ออกจากระบบ

9 June 2020 01:36 PM

สถานะการขออนุมัติ

ปีการศึกษา 2562 ภาคการศึกษา 2

รหัสรายวิชา	ชื่อรายวิชา	ตอนเรียน	เวลา	วันที่	สถานะ
2202372	Lit film	1	09:54:10 PM	06 Jul 2020	ดำเนินการแล้ว
2223243	Japan Today	2	01:18:22 PM	09 Jun 2020	รออนุมัติ
2225101	Korean I	1	12:37:20 AM	09 Jun 2020	อนุมัติแล้ว

หากนิสิตต้องการดูประวัติของสถานะทั้งหมดของแต่ละรายวิชาที่ขออนุมัติรายวิชาไป ให้ นิสิตกดที่ สถานะ ของรายวิชาที่นิสิตต้องการเลือกดูประวัติสถานะ

ระบบเพิ่มรายวิชา นิสิต

Yathip Charoenvaravut



Chulalongkorn
University

🏠 หน้าหลัก

📅 รายวิชาที่เปิดสอน

👤 ขออนุมัติเพิ่มรายวิชา

📄 สถานะการขออนุมัติ

🔌 ออกจากระบบ

9 June 2020 02:00 PM
Yathip Charoenvaravut
Langtech
Arts

สถานะการขออนุมัติ 2223243 Japan Today

ปีการศึกษา 2562

ภาคการศึกษา 2

ตอนเรียน 2

จำนวนนิสิตปัจจุบัน 22 / 22

สถานะปัจจุบัน

รออนุมัติ

✓ ขออนุมัติเพิ่มรายวิชา

🕒 01:18:22 PM

📅 09 Jun 2020

🔍 ยังไม่ได้รับการอนุมัติขอเพิ่มรายวิชา


🔍 ยังไม่ได้ดำเนินการเพิ่มรายวิชา

Powered by 000webhost

จากนั้นระบบจะแสดงหน้าประวัติของสถานะทั้งหมดในรายวิชาที่นิสิตเลือกดู โดยแสดงสถานะปัจจุบันของนิสิต วัน และ เวลาที่มีการดำเนินการของสถานะต่าง ๆ

จากนั้นเมื่อนิสิตทำการรายการที่ต้องการเสร็จเรียบร้อยแล้ว ให้กดที่รายการทางด้านซ้ายมือ โดยกดที่ ออกจากระบบ เพื่อออกจากระบบเพิ่มรายวิชา

❖ หน้าจอแสดงผลลัพธ์ระบบเพิ่มรายวิชาของอาจารย์



CHULALONGKORN
UNIVERSITY


ระบบเพิ่มรายวิชา

Username

Password

Login

หน้าเข้าสู่ระบบเพิ่มรายวิชา



CHULALONGKORN
UNIVERSITY

ระบบเพิ่มรายวิชา

Username

asadayuth@teacher.chula.ac.th

Password

Login

กรอก username และ password ของอาจารย์ (username และ password เดียวกับ CU NET) ตามภาพด้านบน เมื่อกรอกข้อมูลเรียบร้อยแล้ว จากนั้นจึงกด เข้าสู่ระบบ เพื่อเข้าสู่ระบบเพิ่มรายวิชาของอาจารย์

ระบบเพิ่มรายวิชา อาจารย์

Asadayuth Chusri



Chulalongkorn University

หน้าหลัก

อนุมัติเพิ่มรายวิชา

ประวัติการอนุมัติ

ออกจากระบบ

9 June 2020 02:10 PM
Asadayuth Chusri
Eastern language
Arts

ยินดีต้อนรับเข้าสู่ ระบบเพิ่มรายวิชา

กรุณาเลือกบริการที่ต้องการจากรายการด้านซ้ายมือ \ (^-^) /

ท่านจะออกจากระบบโดยอัตโนมัติ เมื่อหยุดการติดต่อนานเกิน 10 นาที


ท่านต้องกด **ออกจากระบบ** ทุกครั้งที่เสร็จสิ้นการใช้งาน เพื่อมิให้ผู้อื่นเข้าใช้งาน ในชื่อของท่านได้

Powered by 000webhost

เมื่อกดเข้าสู่ระบบแล้ว จะแสดงหน้าหลักของระบบเพิ่มรายวิชาของอาจารย์ ตามภาพด้านบน ซึ่งจะแสดงเงื่อนไขในการใช้ระบบเพิ่มรายวิชา และจะมีรายการให้เลือกทำรายการอยู่ด้านซ้ายมือ

ระบบเพิ่มรายวิชา อาจารย์

Asadayuth Chusri



Chulalongkorn University

หน้าหลัก

อนุมัติเพิ่มรายวิชา

ประวัติการอนุมัติ

ออกจากระบบ

9 June 2020 02:21 PM
Asadayuth Chusri
Eastern language
Arts

อนุมัติเพิ่มรายวิชา รายวิชาที่เปิดสอน

ปีการศึกษา 2562 ภาคการศึกษา 2


รหัสรายวิชา	ชื่อรายวิชา	ตอนเรียน	จำนวนนิสิต	นิสิตที่อนุมัติ
2223243	Japan Today	1	100 / 100	0
2223243	Japan Today	2	22 / 22	2

Powered by 000webhost

เมื่ออาจารย์ต้องการอนุมัติเพิ่มรายวิชา ให้เลือกกดรายการ อนุมัติเพิ่มรายวิชา ระบบจะแสดงหน้ารายวิชาที่เปิดสอน ซึ่งจะแสดงรายละเอียดของรายวิชาที่อาจารย์เปิดสอนอยู่ในภาคการศึกษาขณะนั้น จากนั้นกดที่ช่องริมขวาสุดที่แสดงจำนวนนิสิตที่รออนุมัติของรายวิชาที่ต้องการอนุมัติเพิ่มรายวิชา เพื่อไปยังหน้าที่แสดงรายชื่อ นิสิตที่รออนุมัติเพิ่มรายวิชา

ระบบเพิ่มรายวิชา อาจารย์

Asadayuth Chusri



Chulalongkorn University

หน้าหลัก

อนุมัติเพิ่มรายวิชา

ประวัติการอนุมัติ

ออกจากระบบ

9 June 2020 02:22 PM
Asadayuth Chusri
Eastern language
Arts

อนุมัติเพิ่มรายวิชา 2223243 Japan Today

ปีการศึกษา

2562

ภาคการศึกษา

2

ตอนเรียน

2

จำนวนนิสิตปัจจุบัน

22 / 22

ลำดับที่	รหัสนิสิต	ชื่อนิสิต	เวลา	วันที่	อนุมัติ <input type="checkbox"/> check all
1	5940337822	Jitkepat Sawatpol	02:20:36 PM	09 Jun 2020	<input type="checkbox"/>
2	6140053622	Yathip Charoenvaravut	01:18:22 PM	09 Jun 2020	<input type="checkbox"/>

กรุณากรอกรหัสผ่าน


ยืนยันการอนุมัติ

Powered by 000webhost

เมื่อกด จำนวนนิสิตที่รอขออนุมัติ ระบบจะแสดงรายชื่อ นิสิตที่รอขออนุมัติเพิ่มรายวิชา นั้น และทางด้านขวามือจะมี check box ให้อาจารย์กดเลือกนิสิตที่ต้องการอนุมัติเพิ่ม รายวิชา

ระบบเพิ่มรายวิชา อาจารย์

Asadayuth Chusri



Chulalongkorn University

หน้าหลัก

อนุมัติเพิ่มรายวิชา

ประวัติการอนุมัติ

ออกจากระบบ

9 June 2020 02:22 PM
Asadayuth Chusri
Eastern language
Arts

อนุมัติเพิ่มรายวิชา 2223243 Japan Today

ปีการศึกษา

2562

ภาคการศึกษา

2

ตอนเรียน

2

จำนวนนิสิตปัจจุบัน

22 / 22

ลำดับที่	รหัสนิสิต	ชื่อนิสิต	เวลา	วันที่	อนุมัติ <input checked="" type="checkbox"/> check all
1	5940337822	Jitkepat Sawatpol	02:20:36 PM	09 Jun 2020	<input checked="" type="checkbox"/>
2	6140053622	Yathip Charoenvaravut	01:18:22 PM	09 Jun 2020	<input checked="" type="checkbox"/>

กรุณากรอกรหัสผ่าน


ยืนยันการอนุมัติ

Powered by 000webhost

โดยอาจารย์สามารถกด check all ทางด้านบนสุด เพื่อเลือกนิสิตทุกคนที่ขออนุมัติ หรือ เลือกเฉพาะนิสิตบางคนที่ต้องการก็ได้

ระบบเพิ่มรายวิชา อาจารย์

Asadayuth Chusri



Chulalongkorn University

หน้าหลัก

อนุมัติเพิ่มรายวิชา

ประวัติการอนุมัติ

ออกจากระบบ

9 June 2020 02:22 PM
Asadayuth Chusri
Eastern language
Arts

อนุมัติเพิ่มรายวิชา 2223243 Japan Today

ปีการศึกษา 2562

ภาคการศึกษา 2

ตอนเรียน 2

จำนวนนิสิตปัจจุบัน 22 / 22

ลำดับที่	รหัสนิสิต	ชื่อนิสิต	เวลา	วันที่	อนุมัติ <input type="checkbox"/> check all
1	5940337822	Jlthapat Sawatpol	02:20:36 PM	09 Jun 2020	<input type="checkbox"/>
2	6140053622	Yathip Charoenvaravut	01:18:22 PM	09 Jun 2020	<input checked="" type="checkbox"/>

กรุณารอกรหัสผ่าน

ยืนยันการอนุมัติ

Powered by 000webhost

เมื่ออาจารย์เลือกนิสิตที่ต้องการอนุมัติเพิ่มรายวิชาเสร็จเรียบร้อยแล้ว ให้กรอกรหัสผ่านของอาจารย์ จากนั้นกด ยืนยันการอนุมัติ เพื่อยืนยันการอนุมัติเพิ่มรายวิชา

ระบบเพิ่มรายวิชา อาจารย์

Asadayuth Chusri



Chulalongkorn University

หน้าหลัก

อนุมัติเพิ่มรายวิชา

ประวัติการอนุมัติ

ออกจากระบบ

9 June 2020 02:32 PM
Asadayuth Chusri
Eastern language
Arts

✓ อนุมัติการเพิ่มรายวิชาเสร็จสมบูรณ์

รายวิชา 2223243 Japan Today

ตอนเรียน 2

ปีการศึกษา 2562

ภาคการศึกษา 2

วันที่อนุมัติ 09 Jun 2020

เวลาที่อนุมัติ 02:32:38 PM

จำนวนนิสิตปัจจุบัน 22 / 22

จำนวนนิสิตที่อนุมัติในครั้งนี้ 1

จำนวนนิสิตที่อนุมัติในรายวิชานี้ทั้งหมด 1

[ประวัติการอนุมัติ](#)


Powered by 000webhost

เมื่อกด ยืนยันการอนุมัติ ระบบจะแสดงข้อความว่า ‘อนุมัติการเพิ่มรายวิชาเสร็จสมบูรณ์’ และแสดงข้อมูลของรายวิชาที่อาจารย์อนุมัติเพิ่มรายวิชา วันที่ และเวลาที่อาจารย์ทำการอนุมัติเพิ่มรายวิชา ซึ่งเป็นอันเสร็จขั้นตอนอนุมัติเพิ่มรายวิชา

หากอาจารย์ต้องการดูประวัติการอนุมัติเพิ่มรายวิชาของตนเองทั้งหมด สามารถกดที่ประวัติการอนุมัติ ทางด้านล่างของหน้านี้ หรือกดเลือกรายการทางด้านซ้ายมือ โดยเลือกรายการ ประวัติการอนุมัติ

ระบบเพิ่มรายวิชา อาจารย์

Asadayuth Chusri



Chulalongkorn University

หน้าหลัก

อนุมัติเพิ่มรายวิชา

ประวัติการอนุมัติ

ออกจากระบบ

9 June 2020 02:38 PM
Asadayuth Chusri
Eastern language
Arts

ประวัติการอนุมัติ

ปีการศึกษา

2562

ภาคการศึกษา

2

รหัสรายวิชา	ชื่อรายวิชา	ตอนเรียน	จำนวนนิสิตที่อนุมัติ
2223243	Japan Today	2	1

Powered by 000webhost

ระบบจะแสดงประวัติการอนุมัติตามภาพด้านบนซึ่งแสดงรายวิชาที่อาจารย์อนุมัติเพิ่มรายวิชาทั้งหมดในภาคการศึกษานั้น จากนั้นกดที่ช่องริมขวาสุดที่แสดงจำนวนนิสิตที่อนุมัติของรายวิชาที่ต้องการดู เพื่อไปยังหน้าที่แสดงรายชื่อนิสิตที่อนุมัติเพิ่มรายวิชา

ระบบเพิ่มรายวิชา อาจารย์

Asadayuth Chusri



Chulalongkorn University

หน้าหลัก

อนุมัติเพิ่มรายวิชา

ประวัติการอนุมัติ

ออกจากระบบ

9 June 2020 02:42 PM
Asadayuth Chusri
Eastern language
Arts

ประวัติการอนุมัติ 2223243 Japan Today

ปีการศึกษา

2562

ภาคการศึกษา

2

ตอนเรียน

2

จำนวนนิสิตปัจจุบัน

22 / 22

ลำดับที่	วันที่	เวลา	รหัสนิสิต	ชื่อนิสิต	คณะ	สาขา	สถานะ
1	09 Jun 2020	02:32:38 PM	6140053622	Yathip Charoenvaravut	Arts	Langtech	อนุมัติแล้ว

Powered by 000webhost

ระบบจะแสดงรายชื่อนิสิตที่อาจารย์อนุมัติการเพิ่มรายวิชา วัน และเวลาที่อาจารย์อนุมัติการเพิ่มรายวิชา และสถานะของนิสิต โดยนิสิตที่อาจารย์อนุมัติเพิ่มรายวิชาแล้ว สถานะจะเปลี่ยนจาก รออนุมัติ เป็น อนุมัติแล้ว นอกจากนี้อาจารย์สามารถตรวจสอบประวัติสถานะของนิสิตได้เช่นเดียวกับนิสิต โดยกดที่ สถานะ ของนิสิตที่ต้องการเลือกดู

ระบบเพิ่มรายวิชา อาจารย์

Asadayuth Chusri


Chulalongkorn
University

หน้าหลัก

อนุมัติเพิ่มรายวิชา

ประวัติการอนุมัติ

ออกจากระบบ

9 June 2020 02:47 PM
Asadayuth Chusri
Eastern language
Arts

สถานะการขออนุมัติ 2223243 Japan Today

ปีการศึกษา 2562 ภาคการศึกษา 2 ตอนเรียน 2 จำนวนนิสิตปัจจุบัน 22 / 22

รหัสนิสิต 6140053622 ชื่อนิสิต Yathip Charoenvaravut

สถานะปัจจุบัน

อนุมัติแล้ว

✓ ขออนุมัติเพิ่มรายวิชา

🕒 01:18:22 PM 📅 09 Jun 2020

✓ อนุมัติการขอเพิ่มรายวิชาแล้ว

🕒 02:32:38 PM 📅 09 Jun 2020

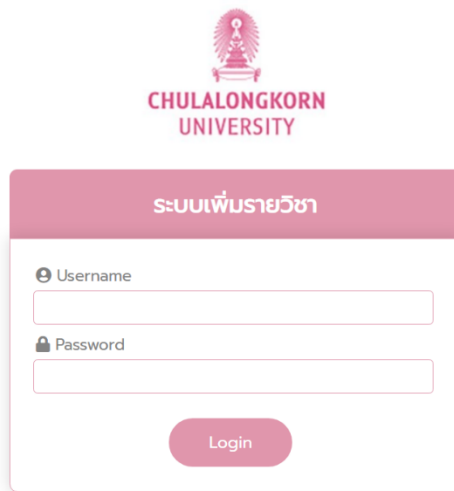
✓ ยังไม่ได้ดำเนินการเพิ่มรายวิชา

Powered by 000webhost

จากนั้นระบบจะแสดงหน้าประวัติของสถานะทั้งหมดของนิสิตที่อาจารย์เลือกดู โดยแสดงสถานะปัจจุบันของนิสิต วัน และ เวลาที่มีการดำเนินการของสถานะต่าง ๆ

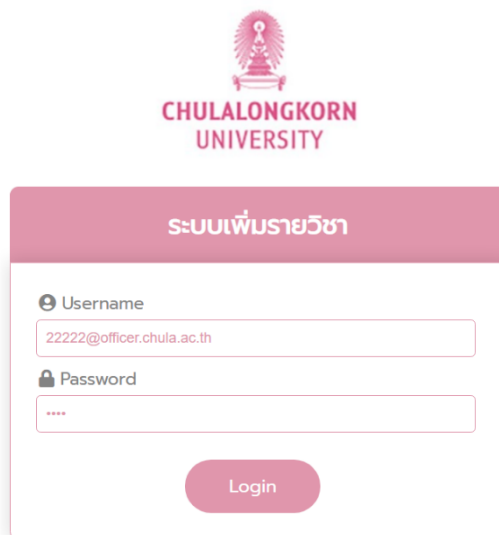
จากนั้นเมื่ออาจารย์ทำรายการที่ต้องการเสร็จเรียบร้อยแล้ว ให้กดที่รายการทางด้านซ้ายมือโดยกดที่ ออกจากระบบ เพื่อออกจากระบบเพิ่มรายวิชา

❖ หน้าจอแสดงผลลัพท์ระบบเพิ่มรายวิชาของเจ้าหน้าที่



The screenshot shows the Chulalongkorn University logo at the top. Below it is a pink header bar with the text "ระบบเพิ่มรายวิชา" (Subject Addition System). The main form area has two input fields: "Username" and "Password", each with a corresponding icon (a person for username and a lock for password). Below the fields is a pink "Login" button.

หน้าเข้าสู่ระบบเพิ่มรายวิชา



This screenshot is similar to the previous one, showing the Chulalongkorn University logo and the "ระบบเพิ่มรายวิชา" header. The "Username" field now contains the text "22222@officer.chula.ac.th" and the "Password" field contains "****". The "Login" button remains at the bottom.

กรอก username และ password ของเจ้าหน้าที่ ตามภาพด้านบน เมื่อกรอกข้อมูลเรียบร้อยแล้ว จากนั้นจึงกด เข้าสู่ระบบ เพื่อเข้าสู่ระบบเพิ่มรายวิชาของเจ้าหน้าที่

ระบบเพิ่มรายวิชา

หน้าหลัก

Chulalongkorn University

หน้าหลัก

✓ แจ้งนิสิตที่เพิ่มรายวิชา

🕒 ประวัติการแจ้งนิสิต

📅 แดชบอร์ด

🔌 ออกจากระบบ

9 June 2020 02:53 PM
Woravit Kosakun
Registration
Arts

ยินดีต้อนรับเข้าสู่ ระบบเพิ่มรายวิชา

กรุณาเลือกบริการที่ต้องการจากรายการด้านซ้ายมือ \ (^-^) /

ท่านจะออกจากระบบโดยอัตโนมัติ เมื่อหยุดการติดต่อนานเกิน 10 นาที

ท่านต้องกด **ออกจากระบบ** ทุกครั้งเพื่อเสร็จสิ้นการใช้งาน เพื่อมิให้ผู้อื่นเข้าใช้งาน ในชื่อของท่านได้

Powered by 000webhost

เมื่อกดเข้าสู่ระบบแล้ว จะแสดงหน้าหลักของระบบเพิ่มรายวิชาของเจ้าหน้าที่ ตามภาพด้านบน ซึ่งจะแสดงเงื่อนไขในการใช้ระบบเพิ่มรายวิชา และจะมีรายการให้เลือกทำรายการอยู่ด้านซ้ายมือ

ระบบเพิ่มรายวิชา

หน้าหลัก

Chulalongkorn University

หน้าหลัก

✓ แจ้งนิสิตที่เพิ่มรายวิชา

🕒 ประวัติการแจ้งนิสิต

📅 แดชบอร์ด

🔌 ออกจากระบบ

9 June 2020 02:54 PM
Woravit Kosakun
Registration
Arts

แจ้งนิสิตที่เพิ่มรายวิชา รายวิชาที่อนุมัตินิสิต

ปีการศึกษา 2562 ภาคการศึกษา 2

รหัสรายวิชา	ชื่อรายวิชา	ตอนเรียน	จำนวนนิสิต	นิสิตที่รอดำเนินการ
2223243	Japan Today	2	22 / 22	1

Powered by 000webhost

เมื่อเจ้าหน้าที่ต้องการแจ้งนิสิตที่เพิ่มรายวิชา ให้เลือกกดรายการ แจ้งนิสิตที่เพิ่มรายวิชา ระบบจะแสดงหน้ารายวิชาที่อนุมัตินิสิต ซึ่งจะแสดงรายละเอียดของรายวิชาที่ผ่านการอนุมัติของอาจารย์แล้วในภาคการศึกษาขณะนั้น จากนั้นกดที่ช่องริมขวาสุดที่แสดงจำนวนนิสิตที่รอดำเนินการเพิ่มรายวิชา ของรายวิชาที่ต้องการจะแจ้งนิสิต เพื่อไปยังหน้าที่แสดงรายชื่อนิสิตที่รอดำเนินการเพิ่มรายวิชา

ระบบเพิ่มรายวิชา เจ้าหน้าที่

Woravit Kosakun

Chulalongkorn University

หน้าหลัก

✓ แจ้งนิสิตที่เพิ่มรายวิชา

ประวัติการแจ้งนิสิต

แดชบอร์ด

ออกจากระบบ

9 June 2020 02:58 PM
Woravit Kosakun
Registration
Arts

แจ้งนิสิตที่เพิ่มรายวิชา 2223243 Japan Today

ปีการศึกษา 2562 ภาคการศึกษา 2 ตอนเรียน 2 จำนวนนิสิตปัจจุบัน 22 / 22 นิสิตที่รอดำเนินการ 1

ลำดับที่	รหัสนิสิต	ชื่อนิสิต	วันที่	เวลา
1	6140053622	Yathip Charoenvaravut	09 Jun 2020	02:32:38 PM

กรุณกรอกรหัสผ่าน

ยืนยันการแจ้งนิสิต

Powered by 000webhost

เมื่อกด จำนวนนิสิตที่รอดำเนินการ ระบบจะแสดงรายชื่อนิสิตที่รอดำเนินการเพิ่มรายวิชานั้น

ระบบเพิ่มรายวิชา เจ้าหน้าที่

Woravit Kosakun

Chulalongkorn University

หน้าหลัก

✓ แจ้งนิสิตที่เพิ่มรายวิชา

ประวัติการแจ้งนิสิต

แดชบอร์ด

ออกจากระบบ

9 June 2020 02:58 PM
Woravit Kosakun
Registration
Arts

แจ้งนิสิตที่เพิ่มรายวิชา 2223243 Japan Today

ปีการศึกษา 2562 ภาคการศึกษา 2 ตอนเรียน 2 จำนวนนิสิตปัจจุบัน 22 / 22 นิสิตที่รอดำเนินการ 1

ลำดับที่	รหัสนิสิต	ชื่อนิสิต	วันที่	เวลา
1	6140053622	Yathip Charoenvaravut	09 Jun 2020	02:32:38 PM

กรุณกรอกรหัสผ่าน

ยืนยันการแจ้งนิสิต

Powered by 000webhost

เมื่อเจ้าหน้าที่เพิ่มรายวิชาให้นิสิตที่รอดำเนินการเสร็จเรียบร้อยแล้ว ให้กรอกรหัสผ่านของเจ้าหน้าที่ จากนั้นกด ยืนยันการแจ้งนิสิต เพื่อยืนยันการแจ้งนิสิตที่เพิ่มรายวิชาทาง reg chula ให้เสร็จเรียบร้อยแล้ว

ระบบเพิ่มรายวิชา เจ้าหน้าที่

Woravit Kosakun



Chulalongkorn University

หน้าหลัก

✓ แจ้งนิสิตที่เพิ่มรายวิชา

ประวัติการแจ้งนิสิต

แดชบอร์ด

ออกจากระบบ

9 June 2020 03:04 PM
Woravit Kosakun
Registration
Arts


แจ้งนิสิตที่เพิ่มรายวิชาเสร็จสมบูรณ์

รายวิชา 2223243 Japan Today

ตอนเรียน 2

ปีการศึกษา 2562

ภาคการศึกษา 2

วันที่แจ้งนิสิต 09 Jun 2020

เวลาที่แจ้งนิสิต 03:04:18 PM

จำนวนนิสิตปัจจุบัน 23 /22

จำนวนนิสิตที่แจ้งในครั้งนี 1

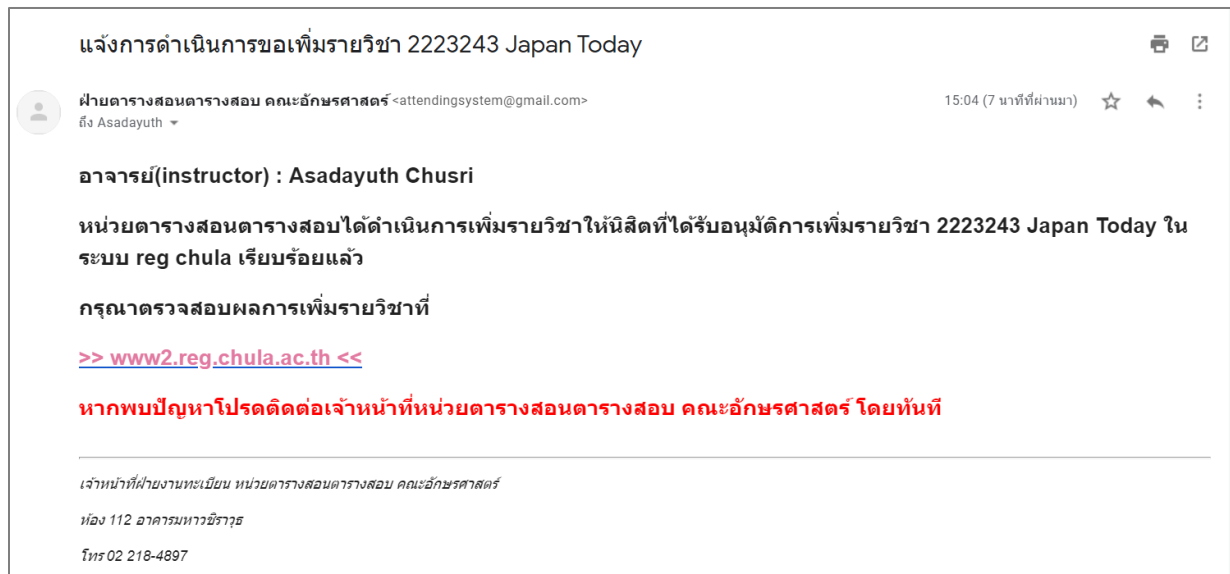
จำนวนนิสิตที่แจ้งในรายวิชานี้ทั้งหมด 1

[ประวัติการแจ้งนิสิต](#)

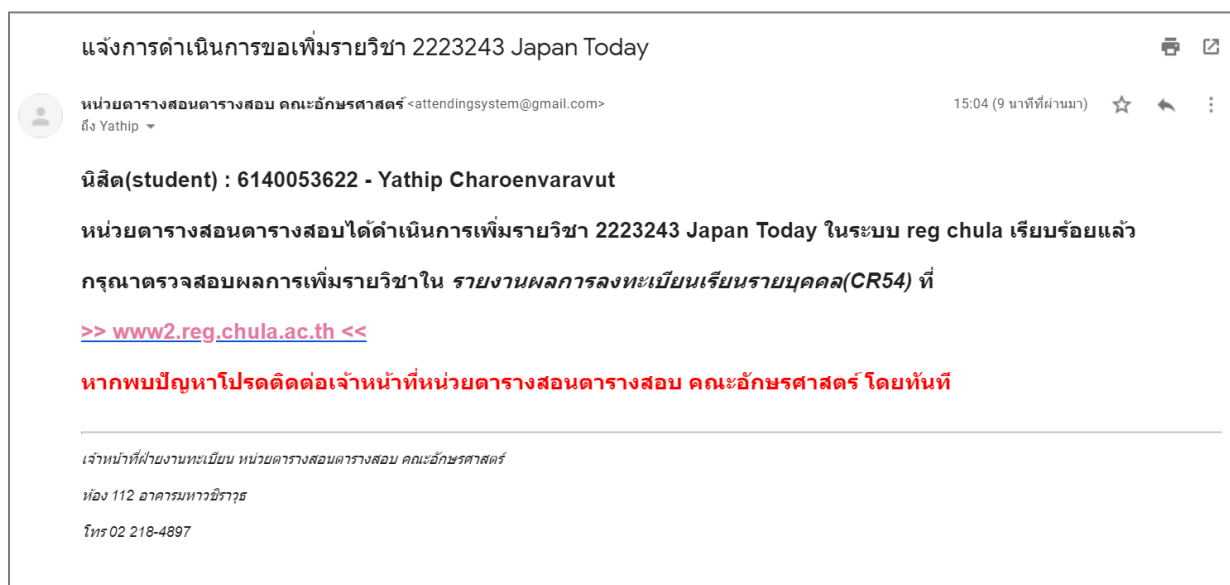
Powered by 000webhost

เมื่อกด ยืนยันการแจ้งนิสิต ระบบจะแสดงข้อความว่า ‘แจ้งนิสิตที่เพิ่มรายวิชาเสร็จสมบูรณ์’ และแสดงข้อมูลของรายวิชาที่เจ้าหน้าที่ดำเนินการเพิ่มรายวิชา วันที่ และเวลาที่เจ้าหน้าที่ดำเนินการเพิ่มรายวิชา โดยในขั้นตอนนี้นี้เนื่องจากเจ้าหน้าที่ได้เพิ่มรายวิชาให้กับนิสิตที่แจ้งไปทุกคน จำนวนนิสิตปัจจุบันของรายวิชาจะมีการupdate เพิ่มนิสิตที่เพิ่มรายวิชาเข้าไปในรายวิชา

และในขั้นตอนนี้ จะมีการส่งอีเมลไปยังอาจารย์ประจำรายวิชานั้น และนิสิตทุกคนที่เจ้าหน้าที่ดำเนินการเพิ่มรายวิชาให้เรียบร้อยแล้ว เพื่อแจ้งการดำเนินการเพิ่มรายวิชา เป็นอันเสร็จขั้นตอนแจ้งนิสิตที่เพิ่มรายวิชา



อีเมลที่อาจารย์ได้รับ



อีเมลที่นิสิตได้รับ

โดยนิสิตที่ได้รับอีเมลจะต้องไปตรวจสอบผลการเพิ่มรายวิชาของตนเองใน รายงานผลการลงทะเบียนเรียนรายบุคคล(CR54) ที่ [www2.reg.chula.ac.th](\"http://www2.reg.chula.ac.th\")

หากเจ้าหน้าที่ต้องการดูประวัติการแจ้งนิสิตที่เพิ่มรายวิชาทั้งหมด สามารถกดที่ ประวัติการแจ้งนิสิต ทางด้านล่างของหน้านี้ หรือกดเลือกรายการทางด้านซ้ายมือ โดยเลือกรายการ ประวัติการแจ้งนิสิต

ระบบเพิ่มรายวิชา เจ้าหน้าที่

Woravit Kosakun

Chulalongkorn University

หน้าหลัก

✓ แจ้งนิสิตที่เพิ่มรายวิชา

ประวัติการแจ้งนิสิต

แดชบอร์ด

ออกจากระบบ

9 June 2020 03:26 PM
Woravit Kosakun
Registration
Arts

ประวัติการแจ้งนิสิต

ปีการศึกษา

2562

ภาคการศึกษา

2

รหัสรายวิชา	ชื่อรายวิชา	ตอนเรียน	นิสิตที่ดำเนินการแล้ว
2223243	Japan Today	2	1
2209305	Meaning Lang	1	1

Powered by 000webhost

ระบบจะแสดงประวัติการแจ้งนิสิตตามภาพด้านบนซึ่งแสดงรายวิชาที่เจ้าหน้าที่แจ้งนิสิตเพิ่มรายวิชาทั้งหมดในภาคการศึกษานั้น จากนั้นกดที่ช่องริมขวาสุดที่แสดงจำนวนนิสิตที่ดำเนินการแล้วของรายวิชาที่ต้องการดู เพื่อไปยังหน้าที่แสดงรายชื่อนิสิตที่แจ้งการดำเนินการเพิ่มรายวิชาแล้ว

ระบบเพิ่มรายวิชา เจ้าหน้าที่

Woravit Kosakun

Chulalongkorn University

หน้าหลัก

✓ แจ้งนิสิตที่เพิ่มรายวิชา

ประวัติการแจ้งนิสิต

แดชบอร์ด

ออกจากระบบ

9 June 2020 03:31 PM
Woravit Kosakun
Registration
Arts

ประวัติการแจ้งนิสิต 2223243 Japan Today

ปีการศึกษา

2562

ภาคการศึกษา

2

ตอนเรียน

2

จำนวนนิสิตปัจจุบัน

23 / 22

ลำดับที่	วันที่	เวลา	รหัสนิสิต	ชื่อนิสิต	คณะ	สาขา	สถานะ
1	09 Jun 2020	03:04:18 PM	6140053622	Yathip Charoenvaravut	Arts	Langtech	ดำเนินการแล้ว

Powered by 000webhost

ระบบจะแสดงรายชื่อนิสิตที่เจ้าหน้าที่แจ้งการดำเนินการเพิ่มรายวิชาแล้ว วัน และเวลาที่เจ้าหน้าที่แจ้งนิสิต และสถานะของนิสิต โดยนิสิตที่เจ้าหน้าที่แจ้งการดำเนินการเพิ่มรายวิชาแล้วนั้น สถานะจะเปลี่ยนจาก อนุมัติแล้ว เป็น ดำเนินการแล้ว นอกจากนี้เจ้าหน้าที่สามารถตรวจสอบประวัติสถานะของนิสิตได้เช่นเดียวกับนิสิต โดยกดที่ สถานะของนิสิตที่ต้องการเลือกดู

ระบบเพิ่มรายวิชา เจ้าหน้าที่

Woravit Kosakun

Chulalongkorn University

หน้าหลัก

แจ้งนิสิตที่เพิ่มรายวิชา

ประวัติการแจ้งนิสิต

แดชบอร์ด

ออกจากระบบ

9 June 2020 03:39 PM
Woravit Kosakun
Registration
Arts

สถานะการขออนุมัติ 2223243 Japan Today

ปีการศึกษา 2562 ภาคการศึกษา 2 ตอนเรียน 2 จำนวนนิสิตปัจจุบัน 23 / 22

รหัสนิสิต 6140053622 ชื่อนิสิต Yathip Charoenvaravut

สถานะปัจจุบัน **ดำเนินการแล้ว**

- ✓ ขออนุมัติเพิ่มรายวิชา 01:18:22 PM 09 Jun 2020
- ✓ อนุมัติการขอเพิ่มรายวิชาแล้ว 02:32:38 PM 09 Jun 2020
- ✓ ดำเนินการเพิ่มรายวิชาแล้ว 03:04:18 PM 09 Jun 2020

Powered by 000webhost

จากนั้นระบบจะแสดงหน้าประวัติของสถานะทั้งหมดของนิสิตที่เจ้าหน้าที่เลือกดู โดยแสดงสถานะปัจจุบันของนิสิต วัน และ เวลาที่มีการดำเนินการของสถานะต่าง ๆ

ระบบเพิ่มรายวิชา เจ้าหน้าที่

Woravit Kosakun

Chulalongkorn University

หน้าหลัก

แจ้งนิสิตที่เพิ่มรายวิชา

ประวัติการแจ้งนิสิต

แดชบอร์ด

ออกจากระบบ

9 June 2020 03:41 PM
Woravit Kosakun
Registration
Arts

แดชบอร์ด

ปีการศึกษา 2562 ภาคการศึกษา 2

ดำเนินการเพิ่มแล้วทั้งหมด

2 ครั้ง

รายวิชาที่ดำเนินการเพิ่มมากที่สุด

Meaning Lang

รายวิชาที่ดำเนินการเพิ่มมากที่สุด

Meaning Lang
Japan Today

ภาควิชาที่ดำเนินการเพิ่มมากที่สุด

Eastern language
Linguistic

ดาวน์โหลดข้อมูลแดชบอร์ด **Export**

Powered by 000webhost

หากเจ้าหน้าที่ต้องการดูแดชบอร์ด ให้กดรายการทางซ้ายมือ แดชบอร์ด ระบบจะแสดงสรุปผลการเพิ่มรายวิชาทั้งหมดในภาคการศึกษานั้น โดยเจ้าหน้าที่สามารถดาวน์โหลดข้อมูลสรุปผลการเพิ่มรายวิชาได้โดยกด Export ทางด้านล่างสุดของหน้านี้

โดยไฟล์ที่ดาวน์โหลดมาจะเป็นไฟล์ excel .xlsx ชื่อไฟล์คือ “สรุปผลระบบเพิ่มรายวิชา” และแบ่งเป็น 2 sheet คือ 1.แบ่งตามรายวิชา 2.แบ่งตามภาควิชา

	A	B	C	D
1	ลำดับที่	รหัสรายวิชา	ชื่อวิชา	จำนวนนิสิตที่เพิ่มรายวิชาแล้ว
2	1	2209305	Meaning Lang	1
3	2	2223243	Japan Today	1
4		จำนวนทั้งหมด		2
5				
6				
7				
8				
9				

Sheet1 แบ่งตามรายวิชา

	A	B	C
1	ลำดับที่	ภาควิชา	จำนวนนิสิตที่เพิ่มรายวิชาแล้ว
2	1	Eastern language	1
3	2	Linguistic	1
4		จำนวนทั้งหมด	2
5			
6			
7			
8			
9			

Sheet 2 แบ่งตามภาควิชา

จากนั้นเมื่อเจ้าหน้าที่ทำรายการที่ต้องการเสร็จเรียบร้อยแล้ว ให้กดที่รายการทางด้านซ้ายมือโดยกดที่ ออกจากระบบ เพื่อออกจากระบบเพิ่มรายวิชา