

Maquettes Learn@Home


L'ensemble des fichiers Figma est disponible ici :

<https://www.figma.com/file/dYJdOu6OfPnyi4UB4mgQcZ/Learn%40Home?node-id=1%3A2&t=9f0AdUb2DZ4cmNqL-1>


Table des matières

I.	Page connexion.....	2
II.	Page création de compte	4
III.	Page récupération de mot de passe oublié.....	6
IV.	Page tableau de bord	8
V.	Page tâches élève	10
VI.	Page tâches tuteur	12
VII.	Page ajouter une tâche élève	14
VIII.	Page ajouter une tâche tuteur	16
IX.	Page calendrier.....	18
X.	Page ajouter au calendrier.....	20
XI.	Page chat	22
XII.	Page gestion des contacts élève.....	24
XIII.	Page gestion des contacts tuteur	26

I. Page connexion



The image shows a login form for 'Learn@Home' on a red background. At the top is a blue backpack icon. Below it is the text 'Learn@Home' in a blue, cursive font. There are two input fields: 'Email' with a light blue placeholder 'Email...' and 'Mot de passe' with a light blue placeholder 'Mot de passe...'. Below the password field is a link 'Mot de passe oublié ?' in blue. At the bottom are two blue buttons: 'Se connecter' and 'Créer un compte'.



Learn@Home

Email

Email...

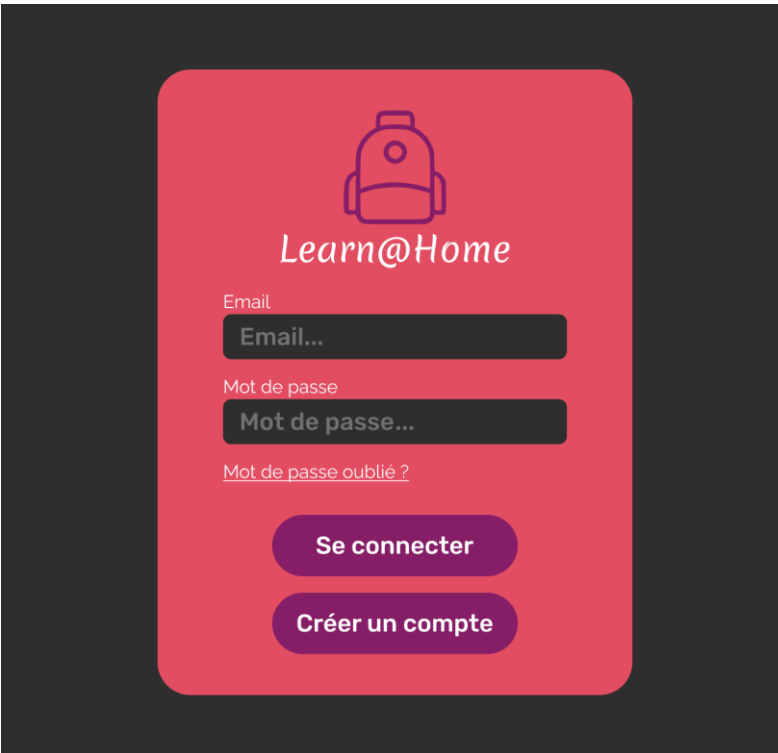
Mot de passe

Mot de passe...


[Mot de passe oublié ?](#)

Se connecter

Créer un compte



This image is identical to the one above, showing the 'Learn@Home' login form, but it is set against a dark grey background. The form itself has a red background and contains the same elements: a blue backpack icon, the 'Learn@Home' logo, email and password input fields with light blue placeholders, a 'Mot de passe oublié ?' link, and 'Se connecter' and 'Créer un compte' buttons.



Learn@Home

Email

Email...

Mot de passe

Mot de passe...

[Mot de passe oublié ?](#)

Se connecter

Créer un compte



Learn@Home

Email

Mot de passe

[Mot de passe oublié ?](#)

Se connecter

Créer un compte

II. Page création de compte

Créer un compte

Type de compte
Sélectionnez ▼

Nom
Nom...

Prénom
Prénom...

Email
Email...

Mot de passe
Mot de passe...

Enregistrer

Créer un compte

Type de compte
Sélectionnez ▼

Nom
Nom...

Prénom
Prénom...

Email
Email...

Mot de passe
Mot de passe...

Enregistrer

Créer un compte

Type de compte

Sélectionnez



Nom

Nom...

Prénom

Prénom...

Email

Email...

Mot de passe

Mot de passe...

Enregistrer

III. Page récupération de mot de passe oublié

Récupérer mot de passe

Email

Renvoyer

Récupérer mot de passe

Email

Renvoyer

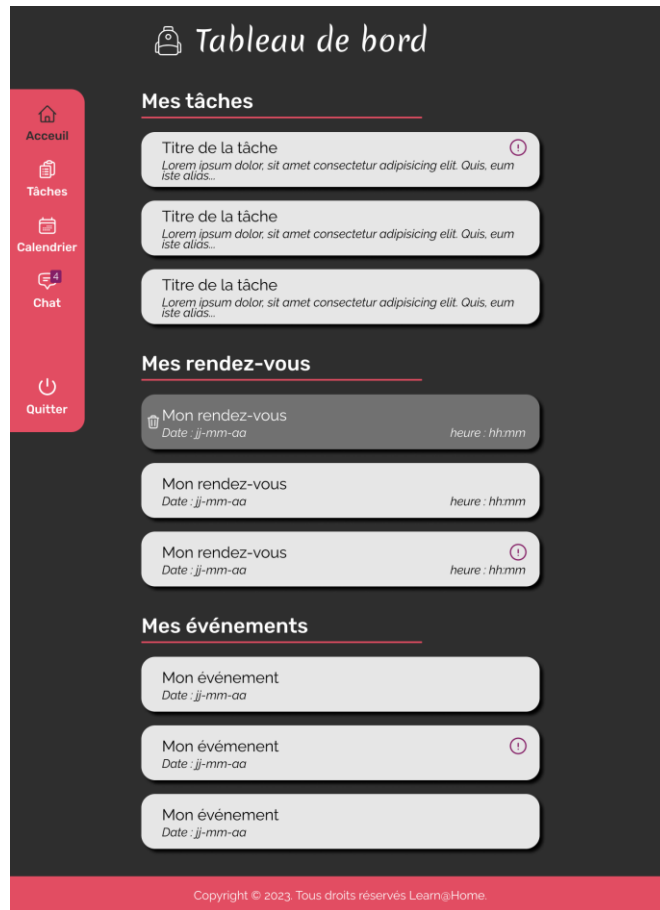
Récupérer mot de passe

Email

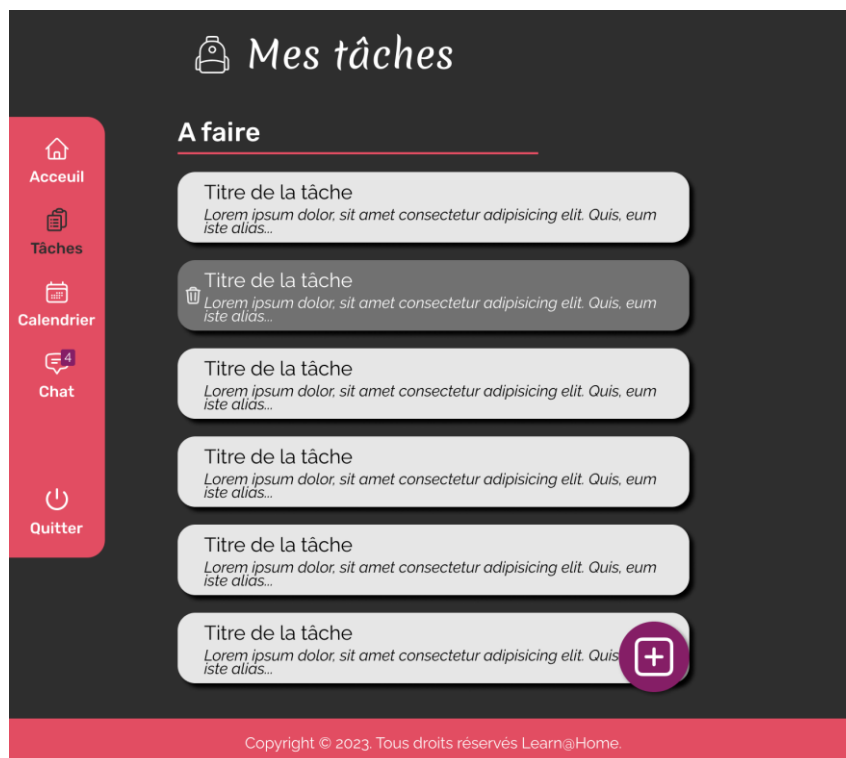
Renvoyer

IV. Page tableau de bord





V. Page tâches élève



Mes tâches

 Accueil

 Tâches

 Calendrier

 Chat

 Quitter

A faire

Titre de la tâche
Lorem ipsum dolor, sit amet consectetur adipiscing elit. Quis, eum
iste aliis.

 Titre de la tâche
Lorem ipsum dolor, sit amet consectetur adipiscing elit. Quis, eum
iste aliis.

Titre de la tâche
Lorem ipsum dolor, sit amet consectetur adipiscing elit. Quis, eum
iste aliis.

Titre de la tâche
Lorem ipsum dolor, sit amet consectetur adipiscing elit. Quis, eum
iste aliis.

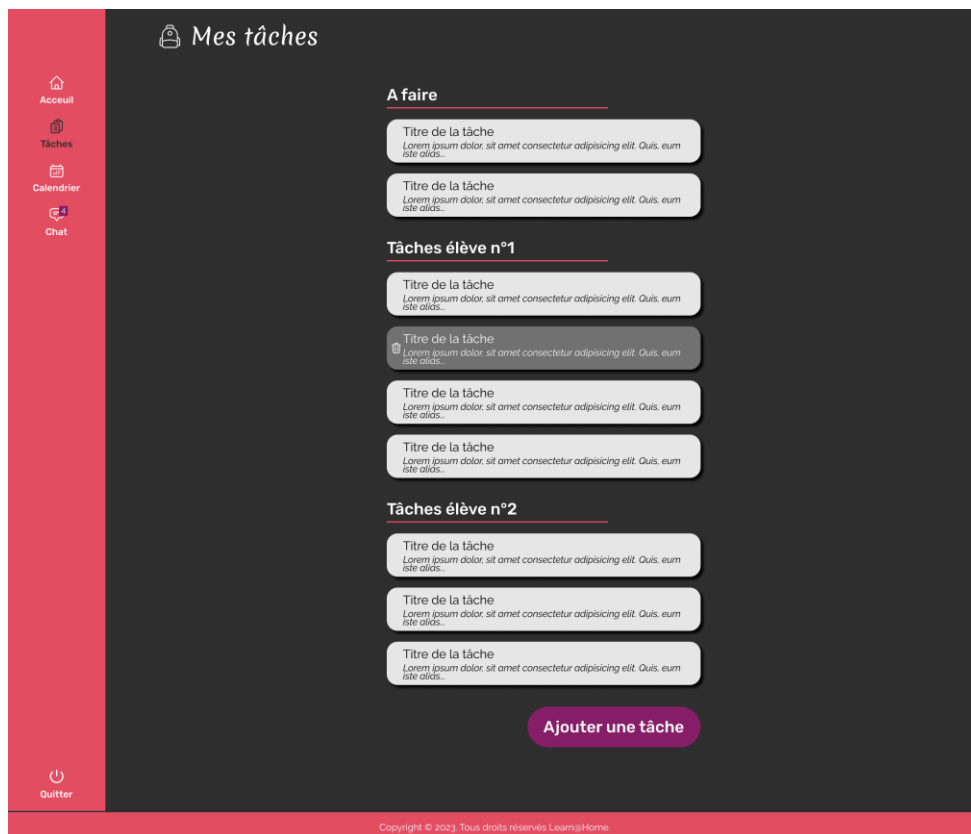
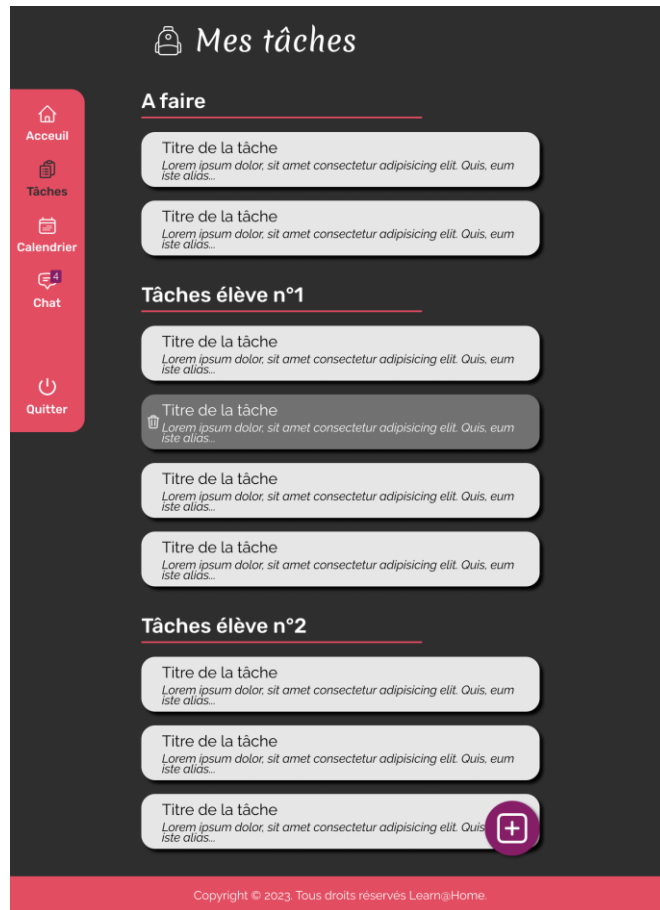
Titre de la tâche
Lorem ipsum dolor, sit amet consectetur adipiscing elit. Quis, eum
iste aliis.

Titre de la tâche
Lorem ipsum dolor, sit amet consectetur adipiscing elit. Quis, eum
iste aliis.


Ajouter une tâche

VI. Page tâches tuteur





VII. Page ajouter une tâche élève

 **Mes tâches**

Ajouter une tâche

Titre


Titre...


Description


Entrez des informations complémentaires...


Marquer comme important ? ☐


Enregistrer

 Accueil

 **Tâches**

 Calendrier

 Chat ⁴

 Quitter

 **Mes tâches**

Ajouter une tâche

Titre

Titre...

Description

Entrez des informations complémentaires...

Marquer comme important ? ☐

Enregistrer

 Accueil

 **Tâches**

 Calendrier

 Chat ⁴

 Quitter

Copyright © 2023. Tous droits réservés Learn@Home.

Mes tâches



Accueil



Tâches



Calendrier



Chat



Quitter

Ajouter une tâche


Titre

Description

Marquer comme important ? ☐


Enregistrer

VIII. Page ajouter une tâche tuteur

 **Mes tâches**

Ajouter une tâche

Utilisateur

Sélectionnez 

Titre


Titre...


Description


Entrez des informations complémentaires...


Marquer comme important ? ☐


Enregistrer

 Accueil

 **Tâches**

 Calendrier

 Chat ⁴

 Quitter

 **Mes tâches**

Ajouter une tâche

Utilisateur

Sélectionnez 

Titre

Titre...

Description

Entrez des informations complémentaires...

Marquer comme important ? ☐

Enregistrer

 Accueil

 **Tâches**

 Calendrier

 Chat ⁴

 Quitter

Copyright © 2023. Tous droits réservés Learn@Home.

Mes tâches

 Accueil

 Tâches

 Calendrier

 Chat

 Quitter

Ajouter une tâche

Utilisateur

Sélectionnez



Titre

Titre...

Description

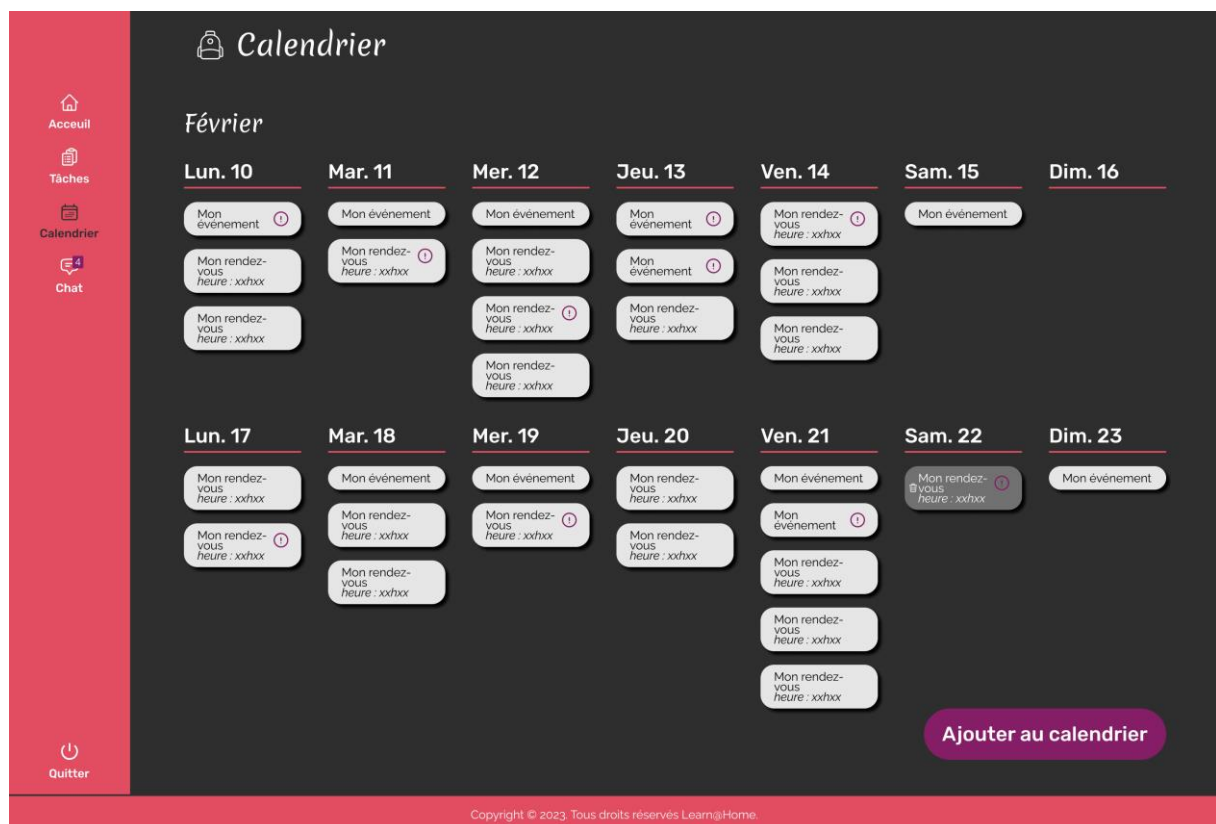
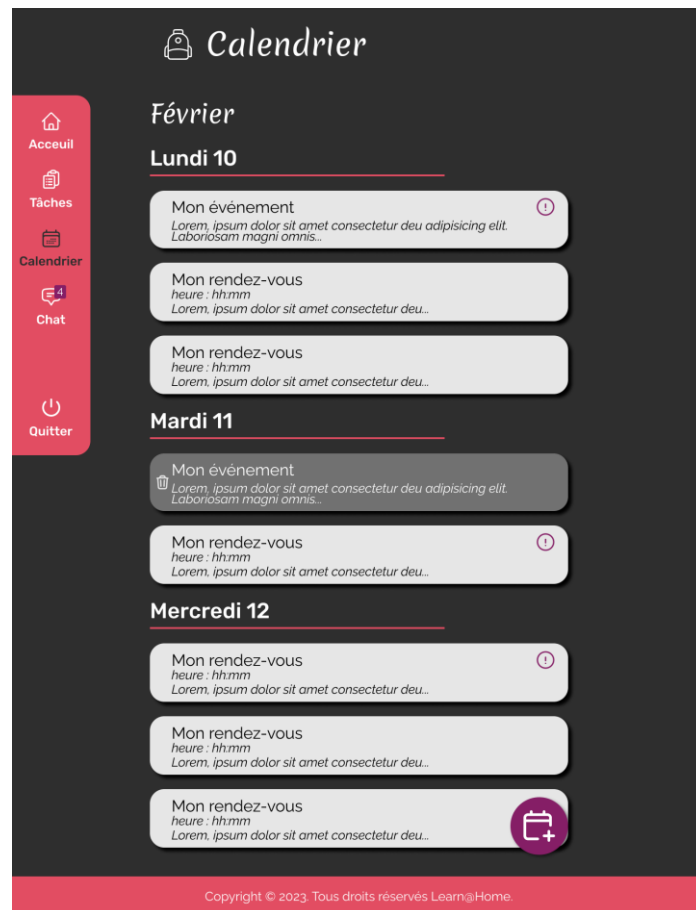
Entrez des informations complémentaires...

Marquer comme important ? ☐

Enregistrer

IX. Page calendrier





X. Page ajouter au calendrier

 **Calendrier**

Ajouter au calendrier

Type

Sélectionnez ▾

Titre

Titre...

Date

jj-mm-aaaa 

Lieu

Lieu...

Heure de début

Heure ▾

Heure de fin

Heure ▾

Description

Entrez des informations complémentaires...

Marquer comme important ? ☐

Enregistrer


 Accueil

 Tâches

 Calendrier

 Chat ⁴

 Quitter

 Calendrier

Acceuil

Tâches

Calendrier

Chat

Quitter

Ajouter au calendrier

Type

Sélectionnez

Titre

Titre...

Date

jj-mm-aaaa

Lieu

Lieu...

Heure de début

Heure

Heure de fin

Heure


Description

Entrez des informations complémentaires...

Marquer comme important ? ☐

Enregistrer

Copyright © 2023. Tous droits réservés Learn@Home.

 Calendrier

Acceuil

Tâches

Calendrier

Chat

Quitter

Ajouter au calendrier

Type

Sélectionnez

Titre

Titre...

Date

jj-mm-aaaa

Lieu

Lieu...

Heure de début

Heure

Heure de fin

Heure

Description

Entrez des informations complémentaires...

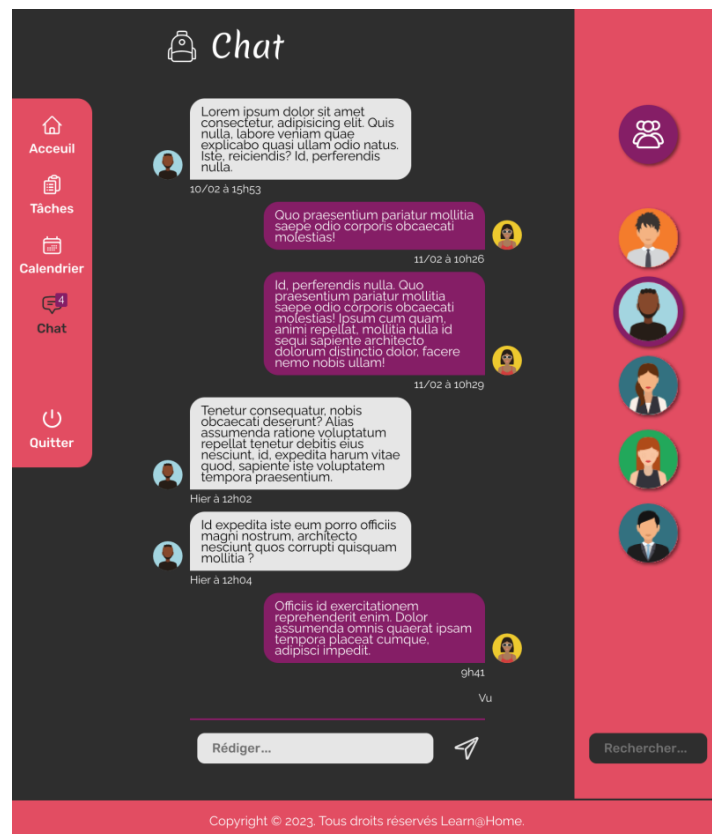
Marquer comme important ? ☐

Enregistrer

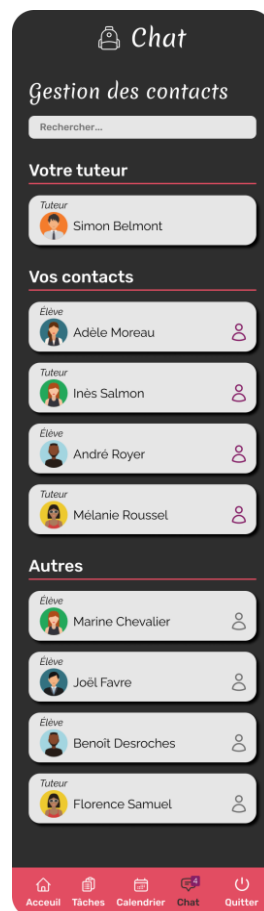
Copyright © 2023. Tous droits réservés Learn@Home.

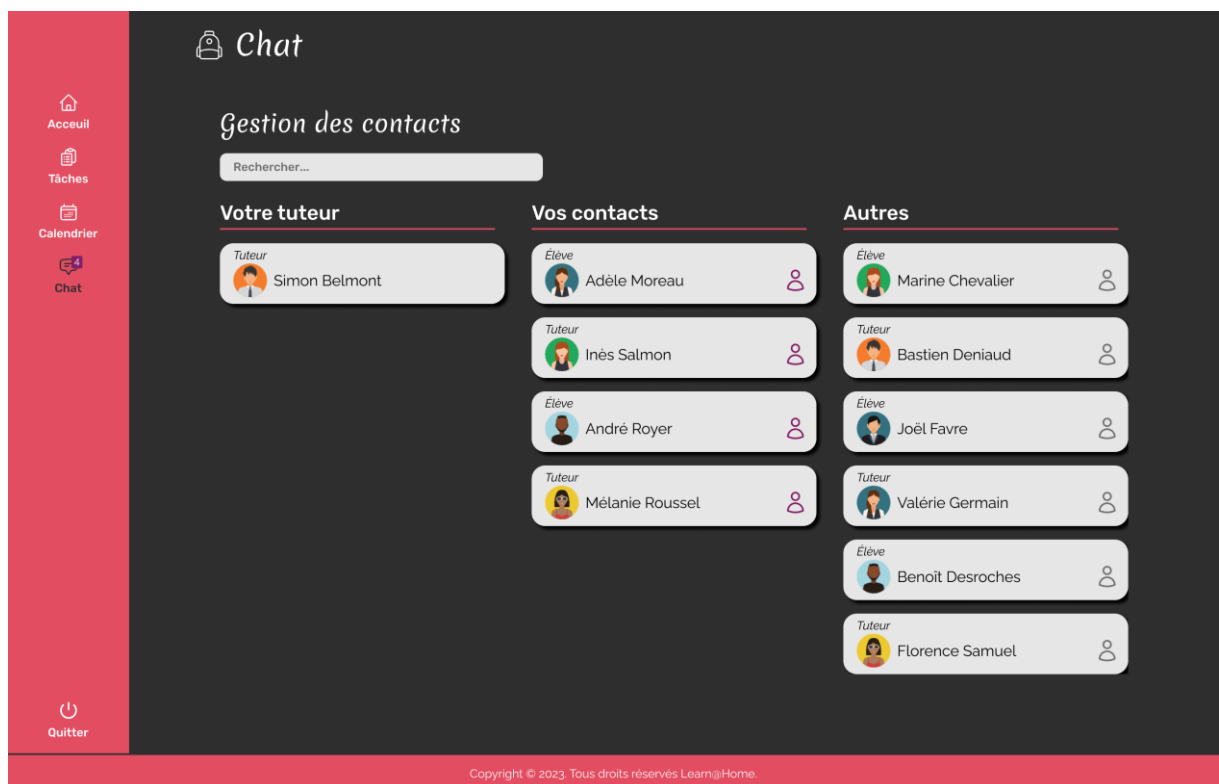
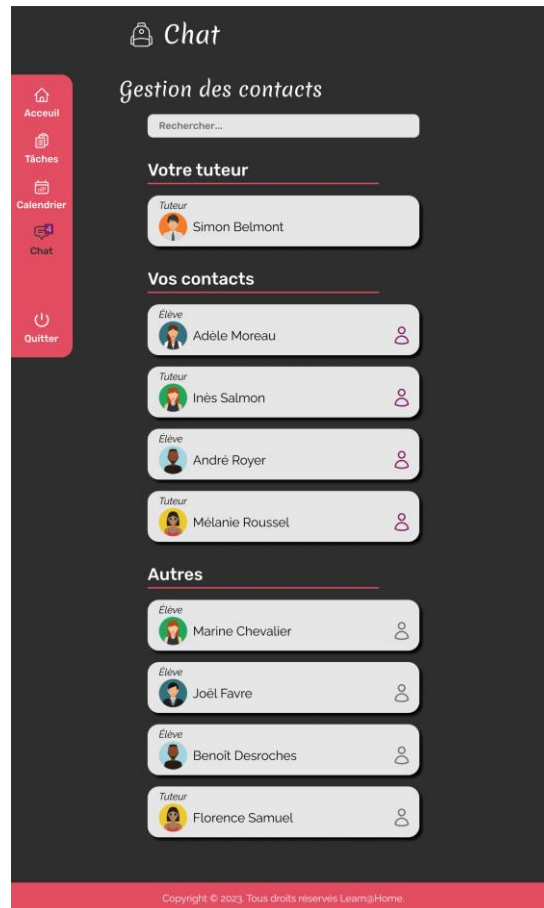
XI. Page chat





XII. Page gestion des contacts élève





XIII. Page gestion des contacts tuteur

