

로컬에서 git소유주가 다른 사람인 경우, 해결방법

## 1.제어판 > 사용자 계정

← → ↕ ↑

👤 > 제어판 > 사용자 계정 > 사용자 계정

제어판 홈

[자격 증명 관리](#)

암호 재설정 디스크 만들기

🛡️ 고급 사용자 프로필 속성 구성

환경 변수 변경

사용자 계정 변경


PC 설정에서 내 계정 변경

🛡️ 계정 이름 변경

🛡️ 계정 유형 변경

🛡️ 다른 계정 관리

🛡️ 사용자 계정 컨트롤 설정 변경



EZEN  
로컬 계정  
Administrator

2.제어판 > 사용자 계정 > 자격 증명 관리자 > Windows 자격 증명

자격 증명 관리자

← → ▼ ▲ > 제어판 > 사용자 계정 > 자격 증명 관리자

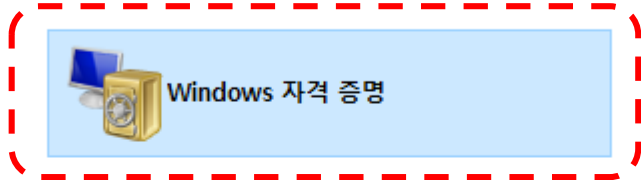
제어판 홈

자격 증명 관리

웹 사이트, 연결된 응용 프로그램 및 네트워크에 대해 저장된 로그인 정보를 보고 삭제합니다.



웹 자격 증명



Windows 자격 증명

자격 증명 백업(B)    자격 증명 복원(R)

Windows 자격 증명

Windows 자격 증명 추가

Windows 자격 증명이 없습니다.

인증서 기반 자격 증명

인증서 기반 자격 증명 추가

인증서가 없습니다.

일반 자격 증명

일반 자격 증명 추가

git:https://github.com

수정한 날짜: 2024-06-10 ▼

virtualapp/didlogical

수정한 날짜: 2024-06-13 ▼

SSO\_POP\_Device

수정한 날짜: 오늘 ▼

3.제어판 > 사용자 계정 > 자격 증명 관리자 > Windows 자격 증명 > 일반 자격 증명 제거!

←

→

▼

▲

 > 제어판 > 사용자 계정 > 자격 증명 관리자

제어판 홈

자격 증명 관리

웹 사이트, 연결된 응용 프로그램 및 네트워크에 대해 저장된 로그인 정보를 보고 삭제합니다.

 웹 자격 증명

 Windows 자격 증명

자격 증명 백업(B)

자격 증명 복원(R)

Windows 자격 증명

Windows 자격 증명 추가

Windows 자격 증명이 없습니다.

인증서 기반 자격 증명

인증서 기반 자격 증명 추가

인증서가 없습니다.

일반 자격 증명

일반 자격 증명 추가

git:https://github.com

수정한 날짜: 2024-06-10

인터넷 또는 네트워크 주소: git:https://github.com

사용자 이름: mintchocowin

암호: .....

지속성: 로컬 컴퓨터

편집

제거

virtualapp/didlogical

수정한 날짜: 2024-06-13

SSO\_POP\_Device

수정한 날짜: 오늘

#### 4.제어판 > 사용자 계정 > 자격 증명 관리자 > Windows 자격 증명 > 일반 자격 증명 추가!

웹 사이트 주소 및 자격 증명 정보를 입력하십시오.

입력한 사용자 이름과 암호를 사용하여 해당 위치에 액세스할 수 있는지 확인하십시오.

인터넷 또는 네트워크 주소:

https://github.com/rlawjdgk/Frontend-clas

사용자 이름:

rlawjdgk

암호:

●●●●●●●●

확인(O)

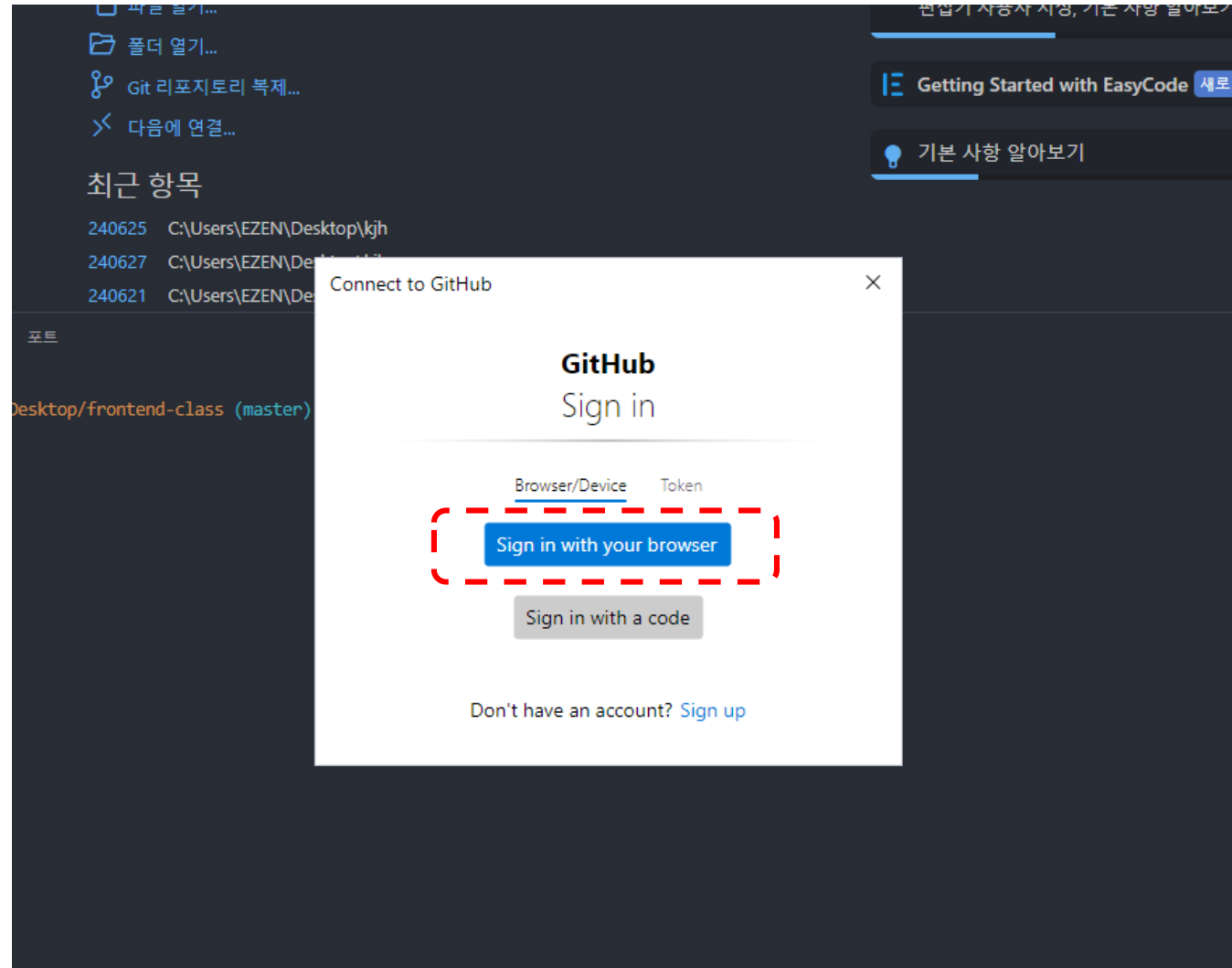
취소(N)

1) 인터넷 또는 네트워크 주소 : 본인 repository 주소

2) git-hub name

3) git-hub password

## 5.Vscode 종료 후 재시작 => 터미널에서 git push origin master 입력!



## 6.로컬 및 원격 저장소 연결

https://github.com/login?client\_id=0...



Sign in to **GitHub**  
to continue to **Git Credential Manager**

Username or email address

Password

[Forgot password?](#)

Sign in

[Sign in with a passkey](#)

New to GitHub? [Create an account](#)



Authorize Git Credential Manager



Git Credential Manager by [Git Ecosystem](#)  
wants to access your **rlawjdgk** account



**Gists**  
Read and write access



**Repositories**  
Public and private



**Workflow**  
Update GitHub Action Workflow files.



Cancel

Authorize git-ecosystem

Authorizing will redirect to  
<http://127.0.0.1:4391>

## 7.git-hub 정상적으로 commit 가능!

```
240627 C:\Users\EZEN\Desktop\kjh
240621 C:\Users\EZEN\Desktop\kjh

문제 출력 디버그 콘솔 터미널 포트

EZENG@DESKTOP-7LJRVB7 MINGW64 ~/Desktop/frontend-class (master)
● $ git push origin master
info: please complete authentication in your browser...
Enumerating objects: 18, done.
Counting objects: 100% (18/18), done.
Delta compression using up to 4 threads
Compressing objects: 100% (16/16), done.
Writing objects: 100% (18/18), 3.19 MiB | 1.66 MiB/s, done.
Total 18 (delta 0), reused 0 (delta 0), pack-reused 0 (from 0)
remote:
remote: Create a pull request for 'master' on GitHub by visiting:
remote:   https://github.com/rlawjdgk/Frontend-class/pull/new/master
remote:
To https://github.com/rlawjdgk/Frontend-class.git
 * [new branch]      master -> master
💡
EZENG@DESKTOP-7LJRVB7 MINGW64 ~/Desktop/frontend-class (master)
○ $
```