



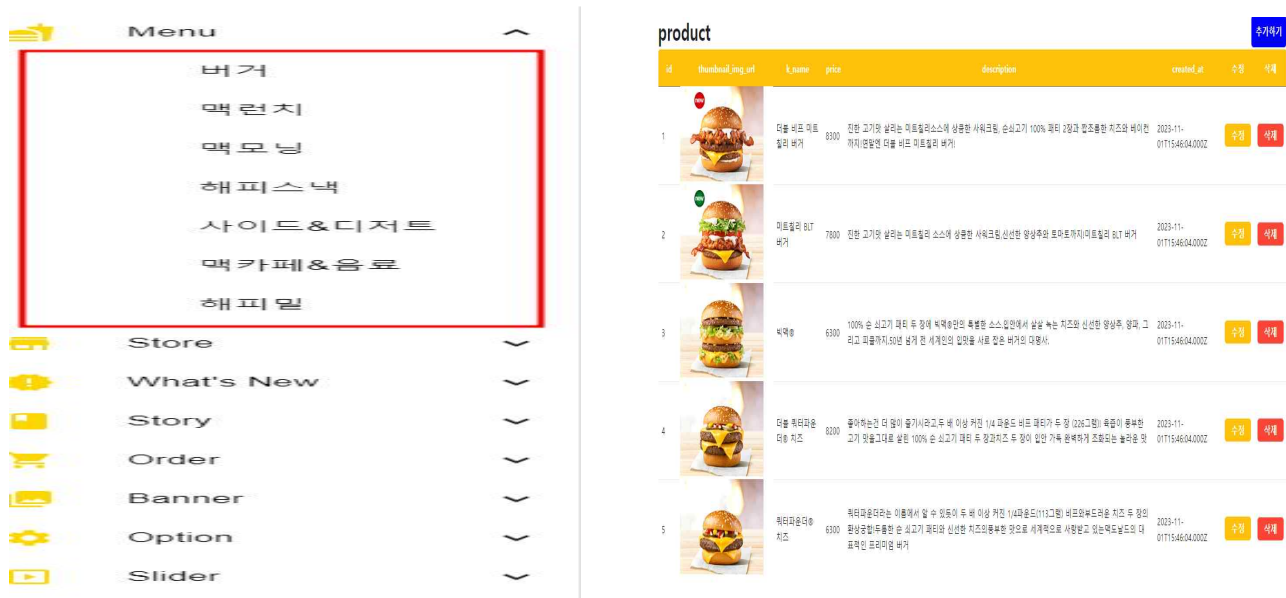
McDonald's

맥도날드 관리자 페이지 사용법

# 목차

- 메뉴
- 스토어
- 뉴스
- 스토리
- 주문
- 배너
- 옵션
- 슬라이더

**Menu** : 고객님의 주문을 하는 패스트푸드 및 다양한 종류의 음식들의 상태 변경 및 추가 수정이 가능한 관리 페이지



수정 기능: 위 사진과 같이 메뉴종류 선택 가능 메뉴를 누르면 오른쪽 그림과 같이 데이터가 나옴. 음식 데이터에서 수정 기능을 누르면



## 메뉴 정보 수정

id	1
이름	더블 비프 미트칠리 버거
영어이름	Double Beef Meat Chili Burger
가격	8,300
설명	진한 고기맛 살리는 미트칠리소스에 상큼한 사워크림, 순쇠고기 100% 패티 2장과 찰조름한 치즈와 베이컨까지!연말연 더블 비프 미트칠리 버거!
원산지	쇠고기:호주산 돼지고기(베이컨):외국산(아일랜드,스페인,캐나다)
알레르기정보	(난류,우유,대두,밀,토마토,쇠고기)
카테고리 id	1
판매시간	10:30 ~ 04:00
이미지주소	/upload/product/1669777596825.png

취소

저장

해당 사진처럼 선택한 메뉴 정보를 수정할 수 있는 창이 나옴. 여기서 수정 하고 싶은 정보를 수정 후 저장을 누르면 수정된 정보로 메뉴에 보이게 됨.

**추가 기능:** 추가하기 버튼을 누르면 나오는 창. 여기서 신메뉴를 추가하고 싶으면 왼쪽에 사진을 등록 후 음식에 대한 정보를 오른쪽에 입력후 추가를 누르면 신메뉴가 메뉴에 음식이 추가됨.

클릭하거나 드래그하여 이미지를 업로드하세요.

메뉴 추가

이름

영어이름

가격

0

설명

원산지

알레르기정보

카테고리 id

1

단품 세트 여부

단품이면 0 세트이면 1을 입력해주세요

seq 보여줄순서

판매시간

~

취소

추가

**삭제 기능 :** 삭제버튼을 누르면 해당 메뉴가 삭제됨. 삭제 후 되돌리기는 없으니 다시 되돌리려면 추가하기 기능을 이용해주세요.

**Store** : 현재 운영되고 있는 지점들의 정보를 관리하는 페이지 여기서 지점들의 정보를 수정 및 삭제 추가 할 수 있다.

## store

매장 추가

id	store_name	phone	address	수정	삭제
1	명지대점	010-1111-1111	서울 서대문구 남가좌동 324-3	수정	삭제
2	수원 망포 DT	010-2222-1111	경기 수원시 영통구 망포동 21-1	수정	삭제
3	인천계산DT	010-3333-1111	인천 계양구 계산동 1083-3	수정	삭제
4	경산정평DT	010-4444-1111	경북 경산시 정평동 147-6	수정	삭제
5	옥포 SK DT	010-5555-1111	경남 거제시 옥포동 551-1	수정	삭제
6	제천DT점	010-6666-2222	충북 제천시 청전동 165-5	수정	삭제
7	충남논산DT	010-7777-2222	충남 논산시 내동 343-1	수정	삭제
8	대전한남대DT점	010-8888-1111	대전 대덕구 증리동 230-15	수정	삭제
9	군산이마트	010-9999-2222	전북 군산시 경암동 590-296	수정	삭제
10	여수이마트	010-0000-2222	전남 여주시 오림동 405-1	수정	삭제

< 1 2 3 4 >

**수정 기능**: `store` 메뉴를 누르면 현재 운영되고 있는 지점들의 데이터들이 나오게 된다. 여기서 해당지점의 정보를 수정하고 싶으면 해당지점을 골라서 수정 버튼을 누르면 아래와 같은 창이 나오는데

### 매장 정보 수정

ID:	<input type="text" value="1"/>
매장명:	<input type="text" value="명지대점"/>
매장번호:	<input type="text" value="010-1111-1111"/>
주소:	<input type="text" value="서울 서대문구 남가좌동 324-3"/> <input type="button" value="주소찾기"/>
시작 시간:	<input type="text" value="08:00"/>
종료 시간:	<input type="text" value="24:00"/>

### 매장 옵션







맥모닝:	<input type="radio"/> True	<input checked="" type="radio"/> False
맥드라이브:	<input type="radio"/> True	<input checked="" type="radio"/> False
맥딜리버리:	<input type="radio"/> True	<input checked="" type="radio"/> False
주차장:	<input type="radio"/> True	<input checked="" type="radio"/> False

저장

취소

**What ' s News :** 현재 실행중인 이벤트 및 여러 가지 맥도날드에 대한 뉴스를 관리할 수 있는 페이지 여기서 수정 및 삭제 추가 기능이 있다.

[추가하기](#)

ID	Sub_ID	타이틀	성 네일 이미지	내용 이미지	순서	조회수	작성일	관리
1	12	신선한 토마토와 매콤한 ...			1	0	2023-11-02	<a href="#">수정</a> <a href="#">삭제</a>
2	12	미트칠리 버거와 연말을 ...			2	0	2023-11-02	<a href="#">수정</a> <a href="#">삭제</a>
3	12	갯성비 간식 맛집, 맥도날...			3	0	2023-11-02	<a href="#">수정</a> <a href="#">삭제</a>

Rows per page: 3 1-3 of 6 < >

**수정 기능:** 위 사진처럼 What ' s News 메뉴를 누르면 해당 데이터가 보여지는데 내가 수정하고 싶은 뉴스 및 이벤트의 수정하기를 누르면 아래와 같은 사진처럼 창이 나오는데

수정

ID

1

Subcategory\_id

12

Title

신선한 토마토와 매콤한 소스의 만남!

클릭하거나 드래그하여 업로드하세요

클릭하거나 드래그하여 업로드하세요

순서

1

취소

수정

추가하기

Subcategory\_id

12

Title

클릭하거나 드래그하여 업로드하세요

클릭하거나 드래그하여 업로드하세요

순서

취소

등록

여기선 제목 및 사진 그리고 순서를 수정할 수 있다.

**추가 기능:** 내가 추가하고 싶은 이벤트 및 뉴스들에 대한 것을 추가할수 있는 창이다 .

**삭제 기능:** 기한이 지난 이벤트 및 뉴스들을 삭제하여 관리할수 있다.

Story : 맥도날드의 자주 묻는 질문 및 품질, 크루, 노력 등 사진 및 내용을 관리할 수 있는 페이지이다.

FAQ

추가하기

ID	관리자ID	카테고리	타이틀	설명	관리
2	1	원재료	쇠고기 패티는 어떤 고기를 사용하나요?	호주 청정지역에서 기른 소의 원료육을...	수정 삭제
3	1	원재료	햄버거 패티에 방부제나 첨가물이 들어있나요?	맥도날드 버거의 패티에는 방부제가...	수정 삭제
4	1	원재료	닭고기는 어느 부위를 사용하나요?	맥스파이스 상하이 버거는 닭백한 등...	수정 삭제
5	1	원재료	맥도날드 계란은 안전한가요??	우수한 품질의 1+등급 계란만을 사...	수정 삭제
6	1	원재료	양상주, 토마토 같은 야채는 어떻게...	양상주의 경우 강원도 대관령 등 국...	수정 삭제
7	1	원재료	후렌치 후라이는 정말 감자로 만들어...	맥도날드의 후렌치 후라이는 미국에...	수정 삭제
8	1	원재료	감자에 까만 부분이 있어요, 썩은 것...	감자 제품에서 간혹 발견되는 검은...	수정 삭제
9	1	원재료	감자에 녹색 부분이 보일 때가 있어...	감자 제품에서 간혹 발견되는 녹색...	수정 삭제
10	1	원재료	맥도날드 제품은 최근 이슈(살충제...	맥도날드에서 사용하는 계란은 축산...	수정 삭제
11	1	원재료	햄버거 빵 어떻게 만드나요?	맥도날드의 일반 버거 메뉴에 사용되...	수정 삭제

Rows per page: 10 1-10 of 20 < >

수정 기능: 위 사진과 같이 자주 묻는 질문에 관해 카테고리 및 제목 내용등을 수정할 수 있다

추가 기능: 위 동일한 방법으로 추가기능을 이용할 수 있다.

수정

ID

2

관리자ID

1

카테고리

원재료

타이틀

쇠고기 패티는 어떤 고기를 사용하나요?

설명

호주 청정지역에서 기른 소의 원료육을 사용합니다. 최적의 식감을 내기 위

취소

수정

추가하기

관리자ID

카테고리

타이틀

설명

취소

등록

삭제 기능: 동일하게 위 방법과 똑같이 삭제 버튼을 누르면 데이터가 삭제된다.

**Order** : 고객이 주문한 내역을 조회 및 관리하는 페이지이다.

## Order

ID	UserID	StoreID	상태	금액	유/무	주문날짜	관리
3	1	3	배달완료	6,240,000	false	2023-12-28	<button>수정</button> <button>삭제</button>
4	1	1	배달완료	3,000,000	false	2023-12-27	<button>수정</button> <button>삭제</button>
5	1	1	배달완료	45,654,646	false	2023-12-26	<button>수정</button> <button>삭제</button>

위 사진과 같이 주문한 내역이 조회되고 수정을 통해 주문 상태와 취소 유무를 수정할 수 있다.

**수정 기능:** 수정하고 싶은 주문을 선택 후 배달 주문 상태와 취소 유무를 체크 후 수정할 수 있다.

수정

ID

3

UserID

1

StoreID

3

배달완료

▼

금액

6,240,000

false

▼

주문날짜

2023-12-28

취소

수정

**삭제 기능:** 지우고 싶은 주문 내역을 삭제를 통해 지울 수 있다.



**Banner** : 홈페이지 각 메뉴별 페이지마다 상단에 위치한 배경 이미지를 관리하는 페이지이다.

버거

맥런치

맥모닝

해피 스낵

사이드 & 디저트

맥카페 & 음료

해피밀

매장찾기

맥딜리버리

맥드라이브

임차문의

맥도날드 프로모션

1

2

추가

맥카페 & 음료

이미지:

고유번호: 6

타입: mccafe

제목: 맥카페 & 음료

내용: 빅맥®에서 맥스파이스® 상하이버거까지,주문 즉시 바로 조리해 더욱 맛있는, 맥도날드의 다양한 버거를 소개합니다.

경로 지정: [{"url": "/", "name": "HOME"}, {"url": "/menu/1", "name": "Menu"}, {"url": "/menu/6", "name": "맥카페 & 음료"}]

수정

삭제

위 사진과 같이 왼쪽에 메뉴의 제목을 누르면 해당 페이지에 위치한 배경이 해당 페이지 정보와 같이 나온다, 오른쪽에는 정보를 수정할 수 있는 페이지가 나온다.

**수정 기능:** 수정하고 싶은 배너를 선택 후 수정 버튼을 누르면 아래와 같은 사진이 나오게 되는데 바꾸고 싶은 정보를 클릭 후 수정하면 된다.

수정

고유번호

6

타입

mccafe

제목

맥카페 & 음료

내용

빅맥®에서 맥스파이스® 상하이버거까지,주문 즉시 바로 조리해 더욱 맛있는, 맥도날드의 다양한 버거를 소개합니다.

클릭하거나 드래그하여 업로드하세요

경로지정

[{"url": "/", "name": "HOME"}, {"url": "/menu/1", "name": "Menu"}, {"url": "/menu/6", "name": "맥카페 & 음료"}]

수정

삭제

추가

고유번호

타입

제목

내용

클릭하거나 드래그하여 업로드하세요

경로지정

추가

닫기

**추가 기능:** 만약 기존에 있던 배너를 삭제 후 나중에 추가하고 싶은 배너가 있으면 추가하기 버튼을 누른 후 추가하면 된다.

**고유번호:** 삭제한 배너의 자리에 추가하고 싶으면 삭제한 배너의 고유번호를 넣어주면된다.

**Option** : 음식을 주문할 때 음식에 추가하고 싶은 토핑이나 서브 메뉴에 대한 음식을 관리하는 페이지이다.

## 옵션

				추가하기
ID	상품 이름	가격	관리	
1	감자튀김	1600	수정	삭제
2	사이다	1500	수정	삭제
3	치즈	700	수정	삭제
4	마요네즈	300	수정	삭제
5	베이컨	500	수정	삭제
6	양상추	500	수정	삭제
7	토마토	500	수정	삭제

위 사진처럼 토핑 및 서브메뉴를 추가하거나 삭제 수정 할 수 있다. 새롭게 출시된 토핑을 추가하거나 없어진 토핑 및 서브메뉴를 삭제할 수도 있다.

**수정 기능:** 해당 토핑 및 서브메뉴의 이름 및 가격을 수정할수 있다.

### 수정하기

Name

감자튀김

Price

1600

저장

닫기

### 추가하기

Name

Price

추가

닫기

**추가 기능:** 새롭게 출시한 토핑 및 서브메뉴에 대한 가격 및 이름을 추가해서 올릴 수 있다.

**Slider** : 메인 홈페이지의 첫 번째로 보이는 상단 슬라이드배너를 관리하는 페이지 이다.

Slider

ID	유형	콘텐츠	시간(1000=1초)	관리
1	image		5000	<button>수정</button> <button>삭제</button>
2	video		30000	<button>수정</button> <button>삭제</button>
3	image		5000	<button>수정</button> <button>삭제</button>

< 1 2 3 4 >

슬라이더 추가

위 사진과 같이 슬라이더가 사진인지 동영상인지 확인할 수 있고 슬라이더가 넘어가는 시간을 관리할 수 있다.

**수정 기능:** 바꾸고 싶은 슬라이더의 수정 버튼을 누른 후 콘텐츠에 올리고 싶은 이미지 및 동영상을 올린 후 맞는 유형을 선택한다. 그 다음 시간을 설정한 후 저장을 누르면 수정된다.

수정

ID:

2

유형:

비디오

콘텐츠:

클릭하거나 드래그하여 업로드하세요.

시간(1000=1초):

30000

저장

닫기

슬라이드 추가

유형:

이미지

콘텐츠:

클릭하거나 드래그하여 업로드하세요.

시간(1000=1초):

추가

취소

**추가 기능:** 수정과 똑같이 콘텐츠에 이미지 및 동영상을 올린 후 콘텐츠에 맞는 유형을 선택 후 슬라이드 넘어가는 시간을 설정 뒤 추가를 누르면 슬라이드가 추가된다.