

Log in:



Iniciar Sesión

Correo Electrónico

Contraseña



Iniciar Sesión

No Tienes Cuenta? [Regístrate Aquí](#)

Campos de credenciales: a un costado hay dos campos de texto, en los cuales el usuario ingresara sus credenciales para poder iniciar sesión, tanto su “Correo electrónico” como también su “Contraseña”.

Botón iniciar sesión: luego de ingresar sus credenciales de forma correcta, se presiona este botón y automáticamente el usuario ingresa a su cuenta

Regístrate aquí: en la parte inferior, debajo del botón de iniciar sesión se encuentra un enlace, el cual sugiere a un nuevo usuario crearse una cuenta si este no cuenta con una

Regístrate:



Regístrate

Usuario

Correo Electrónico

Contraseña



Regístrate

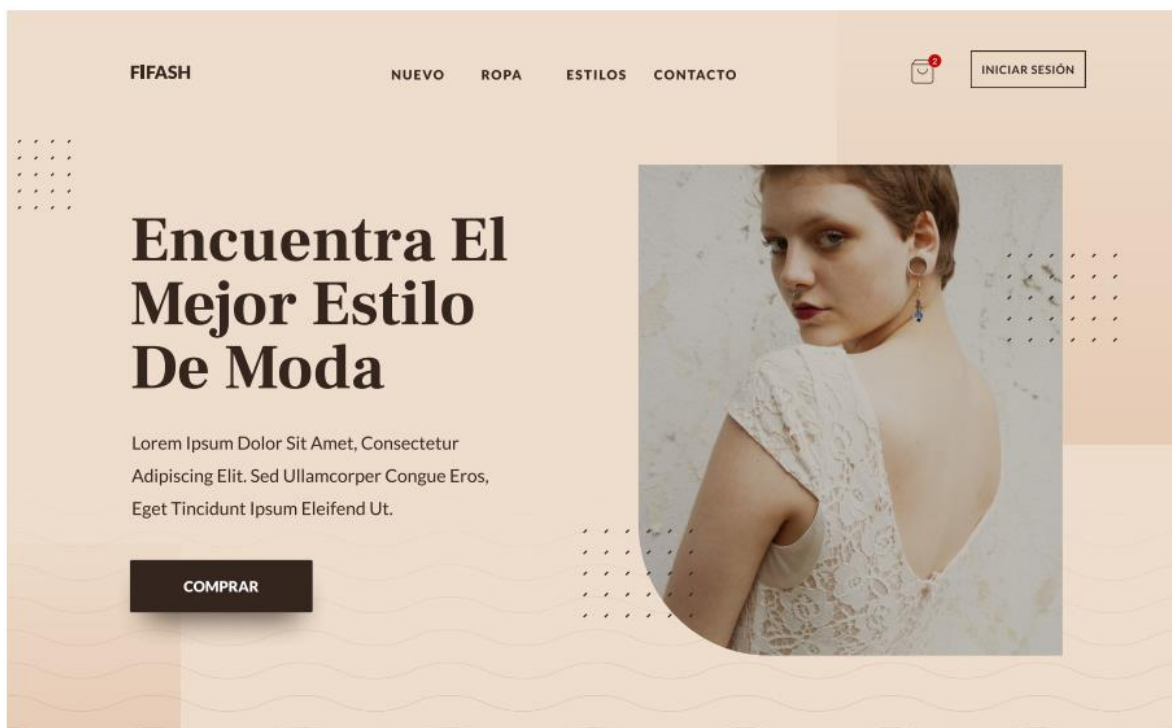
[Tienes Cuenta? Inicia Seccion Aquí](#)

Campos para ingresar datos: aquí encontramos una especie de formulario, para los usuarios que desean crear una nueva cuenta, deben ingresar datos como “Nombre de usuario” también un “Correo electrónico” y de igual forma una “Contraseña”.

Botón Registrarme: Luego de haber llenado correctamente todos los datos, el nuevo usuario presiona dicho botón y automáticamente se crea su cuenta.

¿Tienes cuenta?: del mismo modo que en el caso de que el usuario ya cuente con una cuenta, si presiona dicho enlace será redireccionado a el apartado de iniciar sesión:

Página principal:

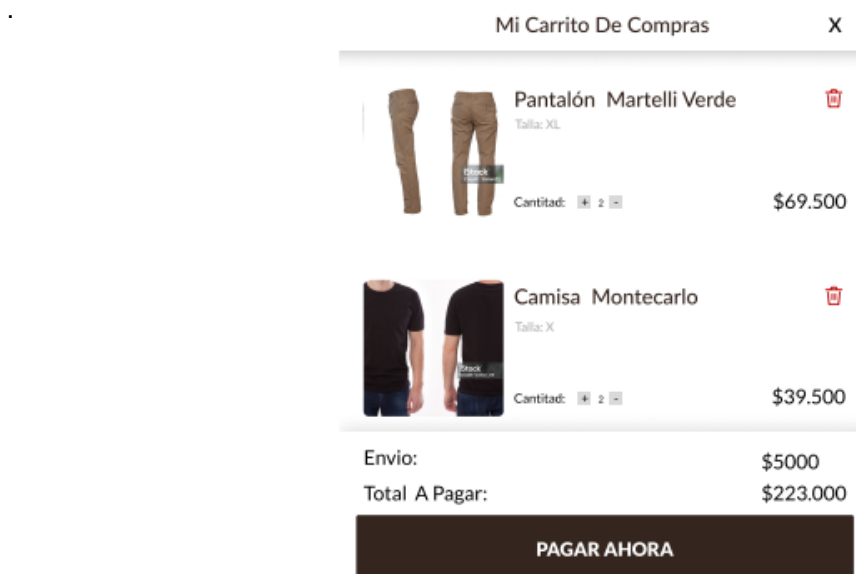


Aquí podemos encontrar varias cosas, tanto opciones para iniciar sesión, como botones interactivos para el usuario, desde nuevas colecciones hasta varios apartados donde se exhiben las prendas, del mismo modo también se encuentra botón del apartado del carrito.

Iniciar sesión: este botón al ser presionado, el usuario será redirigido y podrá acceder a su cuenta o crear una nueva, como se explicó anteriormente.

Apartados superiores: las opciones de la parte superior, permitirán un mejor movimiento en la página, ya que a estas se podrán llegar más fácilmente gracias a dichos botones, los cuales al ser presionados nos llevarán a cierta sección específica de la página.

Carrito: Aquí se podrá ver el carrito del usuario, se podrá presenciar tanto los artículos, la cantidad de los mismos, los precios y un subtotal, de igual forma permitirá eliminar artículos si así se desea.



Secciones:

A estas secciones, es a las que serán redirigidos los usuarios al momento de presionar alguno de sus botones en la parte superior de la página, y aquí se mostrará tanto información de la página como también de los distintos productos a ofrecer.

Nuevas Colecciones

Lorem Ipsum Dolor Sit Amet, Consectetur Adipiscing Elit. Sed Ullamcorper Congue Eros



Mejor Moda Desde 2014

Lorem Ipsum Dolor Sit Amet, Consectetur Adipiscing Elit. Sed Ullamcorper Congue Eros, Eget Tincidunt Ipsum Eleifend Ut Orem Ipsum Dolor Sit Amet Consectetur Adipiscing Elit Sed Ullamcorper Congue Eros Eleifend Ut Tincidunt Ipsum .

2014

Fifash Fundado

8900+

Productos Vendidos

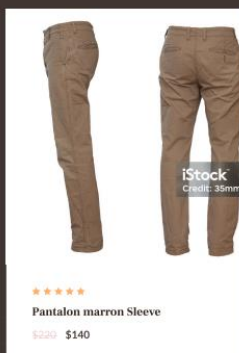
3105+

Buenas Reseñas

Productos Mas Vendidos

Lorem Ipsum Dolor Sit Amet, Consectetur Adipiscing Elit. Sed Ullamcorper Congue Eros

VER MAS



Nuestros productos:

En esta sección de la página, se mostrarán todos los productos disponibles a la venta, se puede apreciar tanta imagen del producto, una calificación del mismo, su nombre y su precio, de la misma manera, estos también se podrán filtrar por medio de las secciones de la parte superior.

Nuestros Productos

MAS VENDIDO EN VENTA TENDENCIA AHORA NUEVOS ESTILOS



★★★★★
Camiseta Marit
~~\$200~~ \$140



★★★★★
Camiseta Marit
~~\$200~~ \$140



★★★★★
Camiseta Marit
~~\$200~~ \$140



★★★★★
Camiseta Marit
~~\$200~~ \$140



★★★★★
Camiseta Marit
~~\$200~~ \$140



★★★★★
Camiseta Marit
~~\$200~~ \$140



★★★★★
Camiseta Marit
~~\$200~~ \$140



★★★★★
Camiseta Marit
~~\$200~~ \$140

Ofertas: aquí se mostrar un contador junto a una breve descripción de la promoción actual.

Oferta Del Dia

Lorem Ipsum Dolor Sit Amet, Consectetur Adipiscing Elit.
Sed Ullamcorper Congue Erosget Tincidunt

08
Dias

09
Horas

14
Min

VER OFERTAS



Sección de opiniones y feedbacks:

Aquí se podrá ver distintas opiniones de los usuarios que hayan realizado compras, para así poder mejorar como marca y tener una mejor conexión con los usuarios:



Footer:

Aquí encontraremos apartados que nos redirigirán a las distintas secciones de la página, como también información adicional de la página.

