

Kaapo Karppinen

x)

Vapaan ohjelmiston kannattaja

- Käsittelee Free Software Foundationin näkemystä vapaasta ohjelmistosta ja sen periaatteista, erityisesti neljästä olennaisesta vapauden periaatteesta.

Mikä on Vapaa Ohjelmisto?

- Korostaa vapaan ohjelmiston tarkoittavan käyttäjien vapauksien ja yhteisön kunnioittamista. Vapaus suorittaa, kopioida, jakaa, tutkia, muokata ja parantaa ohjelmistoa on keskiössä, painottaen "vapaa" käsitteen viittaavan vapauttaan, ei hintaa.

Vapaan Ohjelmiston Määritelmä

- Esittelee neljä olennaista vapauden periaatetta: vapaus suorittaa ohjelmaa mihin tahansa tarkoitukseen, vapaus tutkia ohjelmakoodia ja tehdä muutoksia, vapaus jakaa kopioita ja vapaus jakaa muokattuja versioita yhteisölle.

Vapaa Ohjelmisto voi olla kaupallista

- Kumoo väärinkäsityksen, että "vapaa ohjelmisto" olisi "ei-kaupallista". Painottaa, että vapaa ohjelma voi olla kaupallista käyttöä, kehitystä ja jakelua varten.

Rajanveto Vapaan ja Ei-vapaan Välillä

- Selittää, miten erilaiset rajoitukset voivat tehdä ohjelmasta ei-vapaan. Korostaa, että ohjelman tulisi tarjota neljä vapautta kaikille käyttäjille.

Vapauden Periaatteiden Käytäntö

- Tarkastelee, miten vapauden periaatteita tulkitaan käytännössä, erityisesti lisenssien vaatimusten osalta. Varoittaa, ettei lisenssillä saa rajoittaa vapauksia.

Oikeudelliset ja Käytännölliset Näkökulmat

- Käsittelee oikeudellisia näkökulmia, kuten pysyvien ja peruuttamattomien vapauksien tärkeyttä. Mainitsee, että vapaa lisenssi ei saa vaatia ei-vapaan ohjelman lisenssin noudattamista.

Sopimusperusteiset Lisenssit

- Huomauttaa, että useimmat vapaiden ohjelmistojen lisenssit perustuvat tekijänoikeuteen. Varoittaa, että sopimusperusteiset lisenssit voivat asettaa laajempia rajoituksia ja olla ongelmallisia.

a)

Linuxin asentaminen virtuaalikoneeseen.

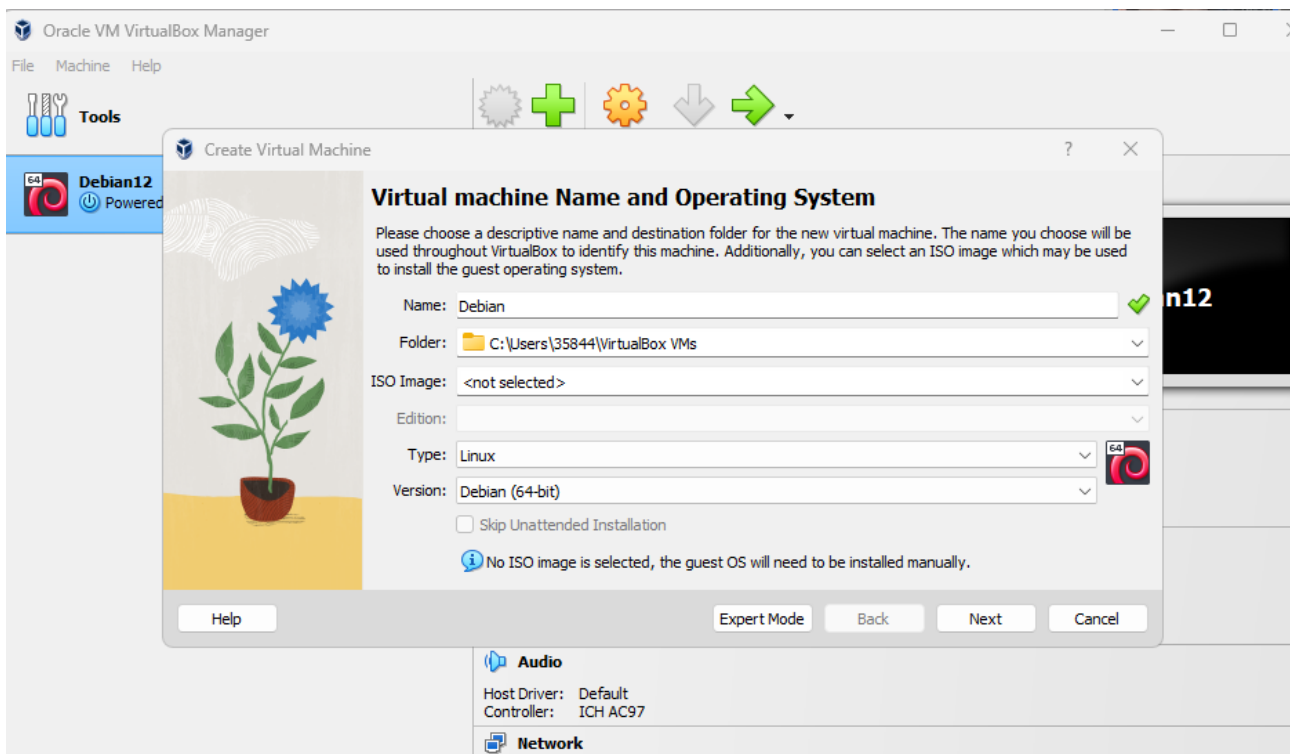
22.1 klo 14.04

Asensimme jo tunnilla Oracle VM virtualboxin ja Debianin iso filen.

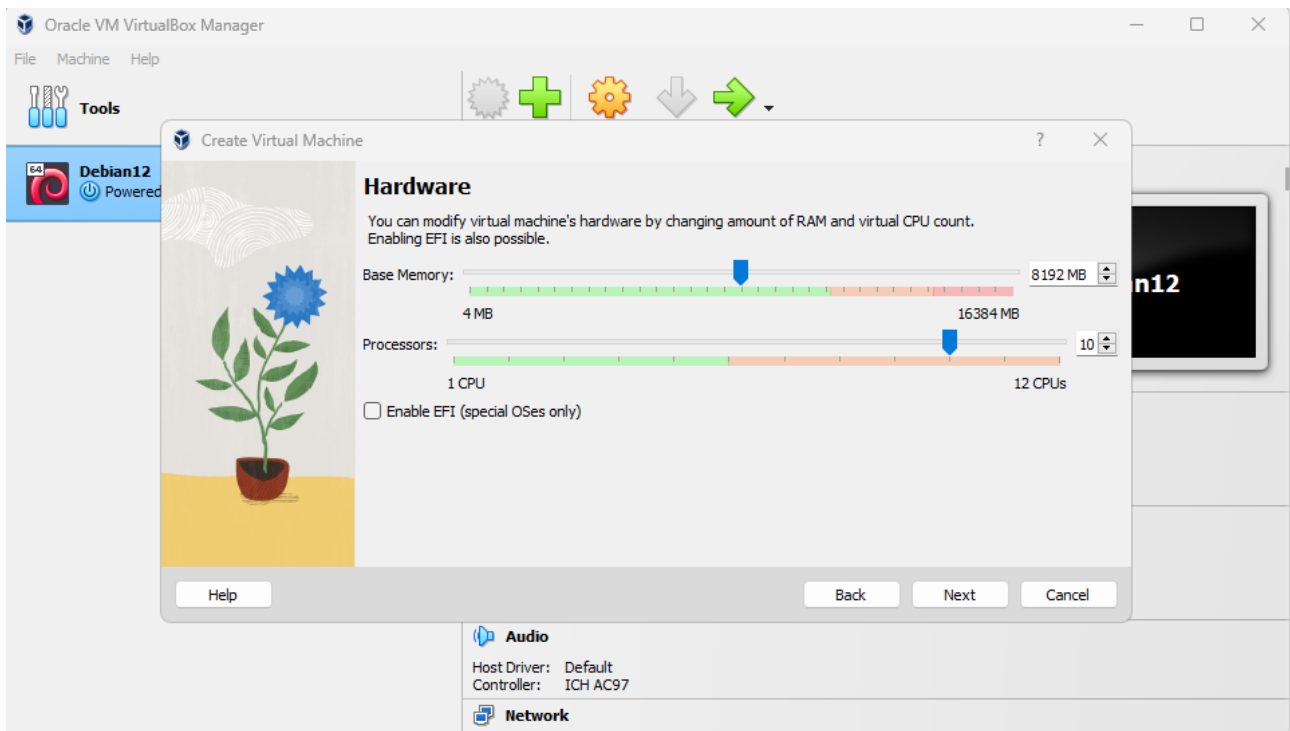
Avasin vm ja painoin New

14.06

Name: Debian

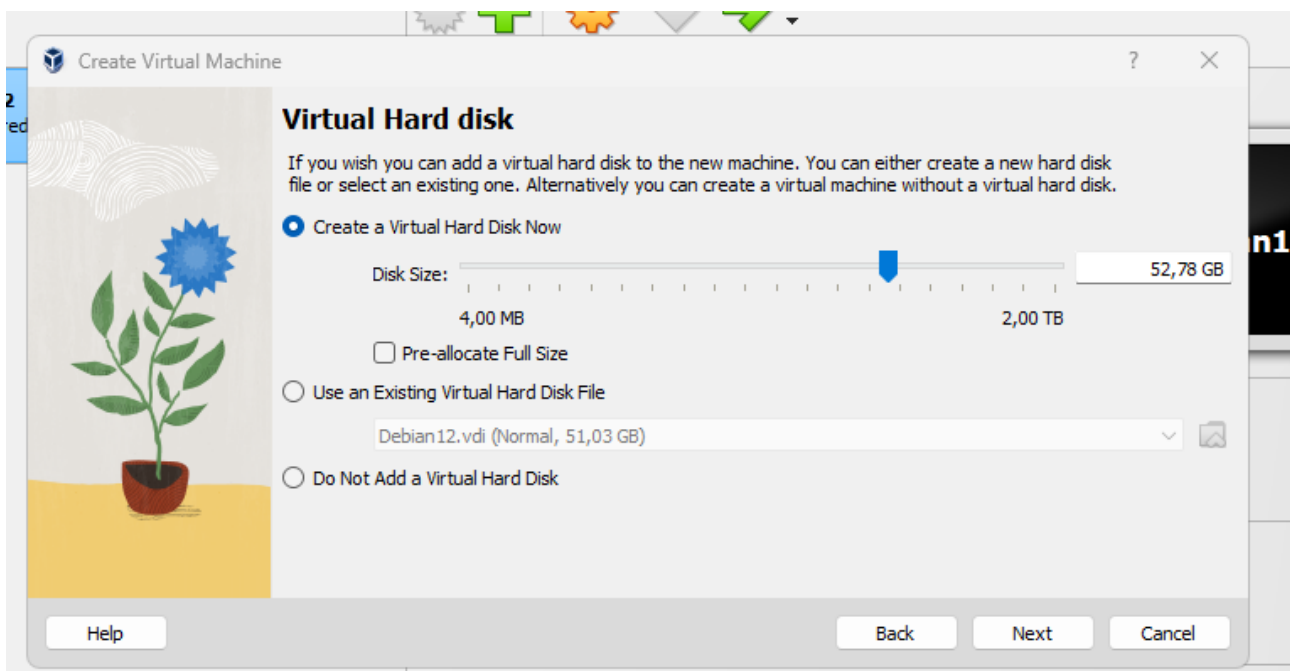


Ja sitten asetukset ovat nämä, sitten next



Sitten annoin virtuaalikoneelle 8gb ram muistia ja 10 corea/threadia. sitten next.

sitten vähintään 50gb muistia



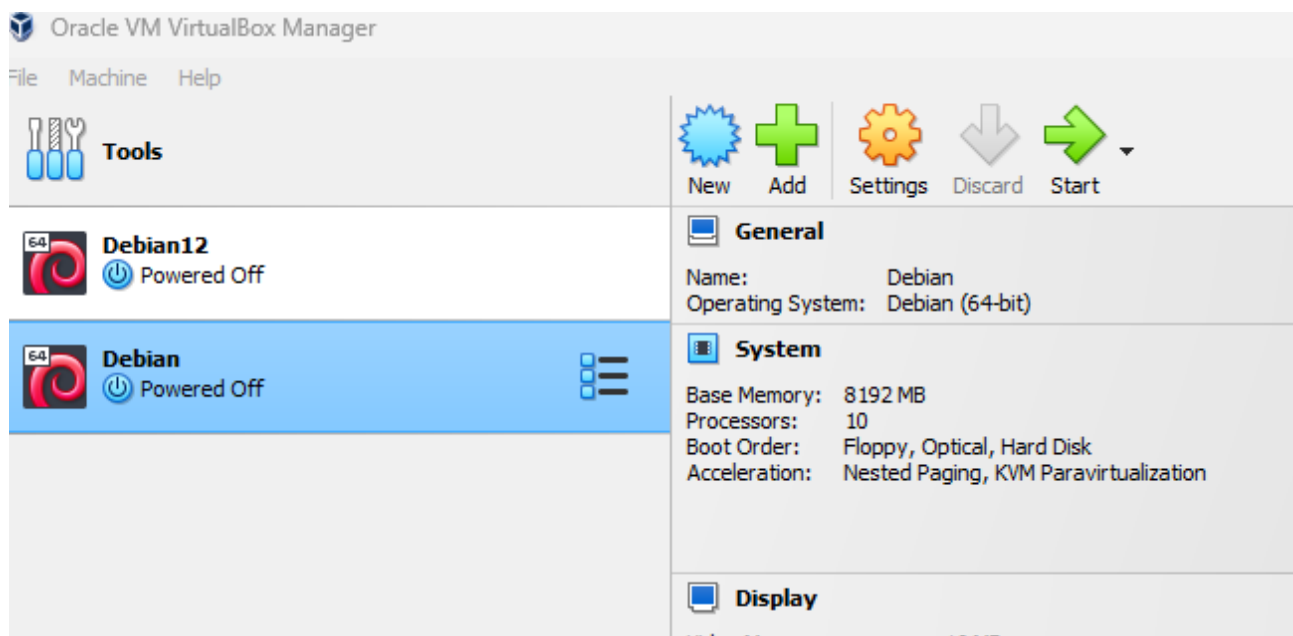
sitten next ja finish.

Koska unohdin laittaa iso filen niin sitten avataan settings painetaan storage ja sitten levyn kuvaa ja sitten add

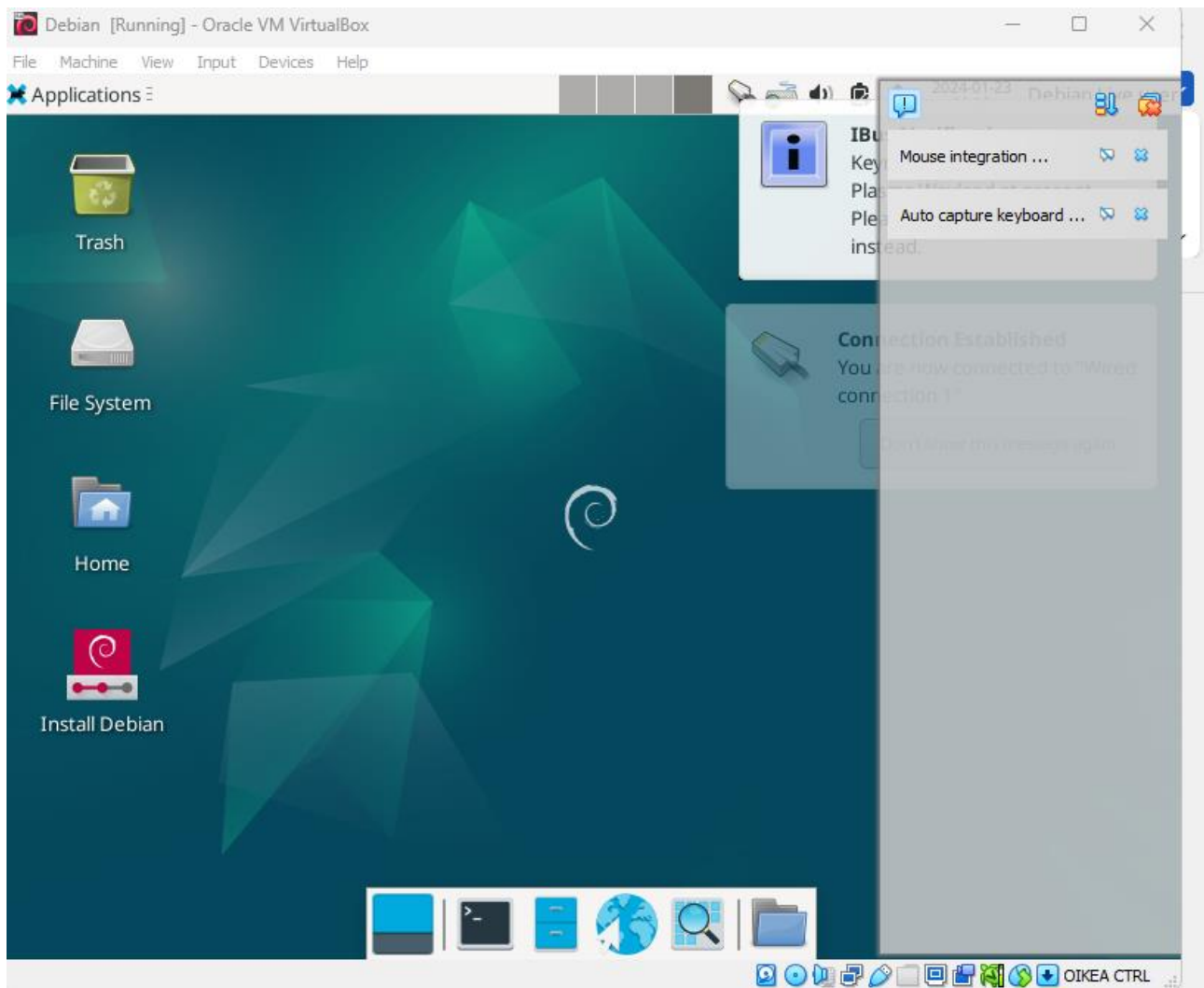
▼ Viime viikolla

 <b>debian-live-12.4.0-amd64-xfce</b>	16.1.2024 12.20	Levyn näköistiedo...	3 093 552 kt
--	-----------------	----------------------	--------------

sitten start




Sitten alkaa asennus, painetaan live system ja odotetaan.



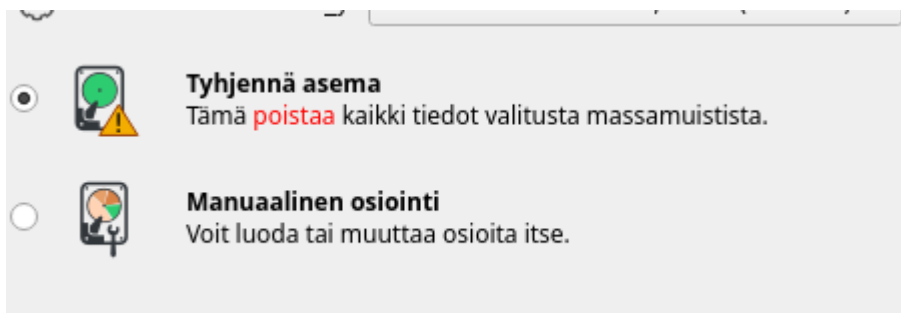
14.10

Nyt ollaan työpöydällä ja painetaan install Debian.




Sitten valitaan kieli, sijainti ja näppisten kieli.

Sitten painetaan tyhjennä asema



Laitetaan nimi ja salasana JA MUISTA NE!



Tervetuloa

Sijainti

Näppäimistö

Osiot

Käyttäjät

Yhteenveto

Asenna

Debian GNU/Linux-asentaja

Mikä on nimesi?  
 ✓

Mitä nimeä haluat käyttää sisäänkirjautumisessa?  
 ✓

Mikä on tämän tietokoneen nimi?  
 ✓

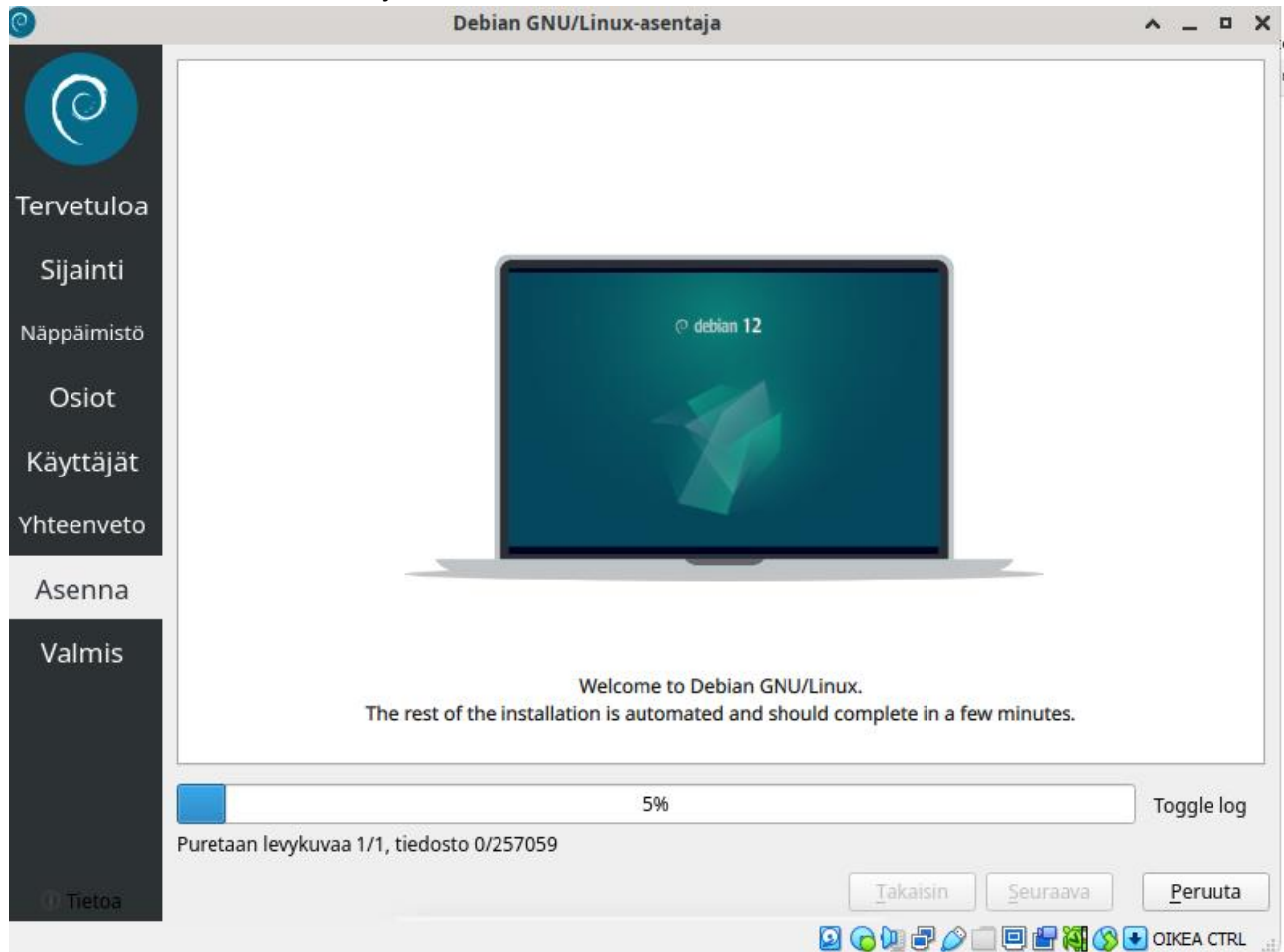
Valitse salasana pitääksesi tilisi turvallisena.  
  ✓

☐ Kirjaudu automaattisesti ilman salasanaa.

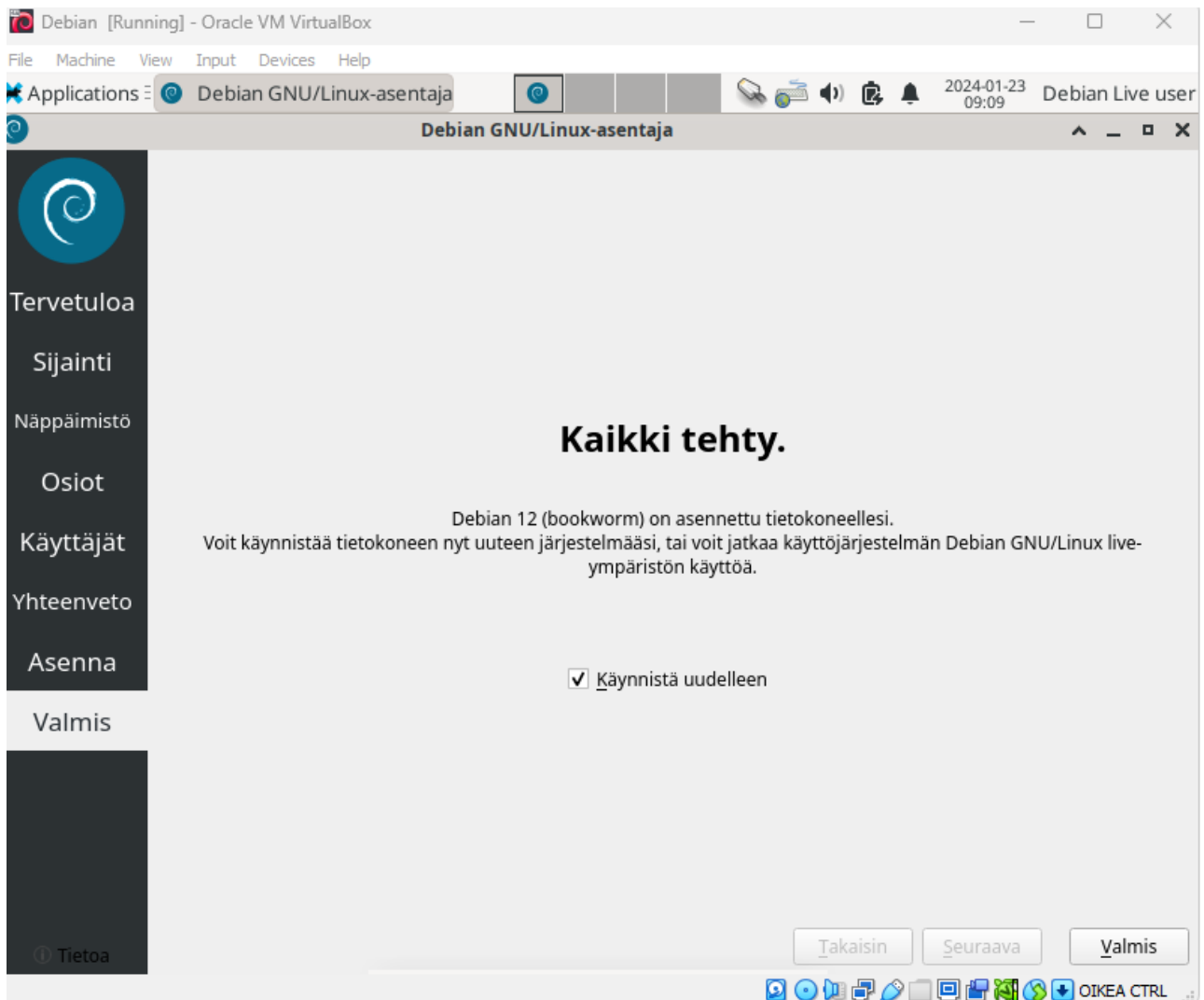
sitten tulee yhteenveto ja siinä pitäisi näkyä asenna, mutta se ei skaalannut joten painoin oikealta yläkulmasta neliötä ja sitten näkyy asenna, paina sitä.



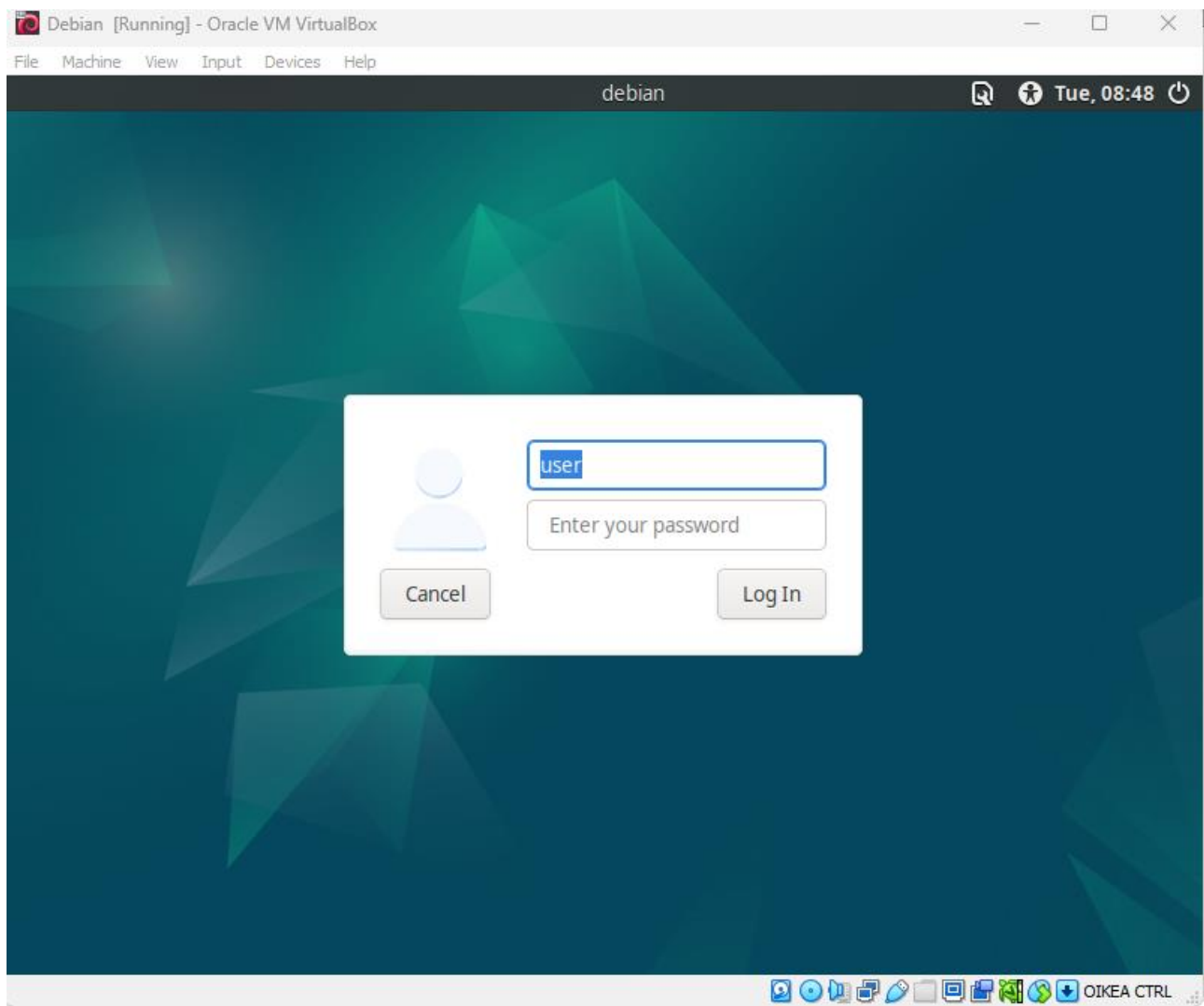
Sitten kone alkaa raksuttamaan ja asentamaa



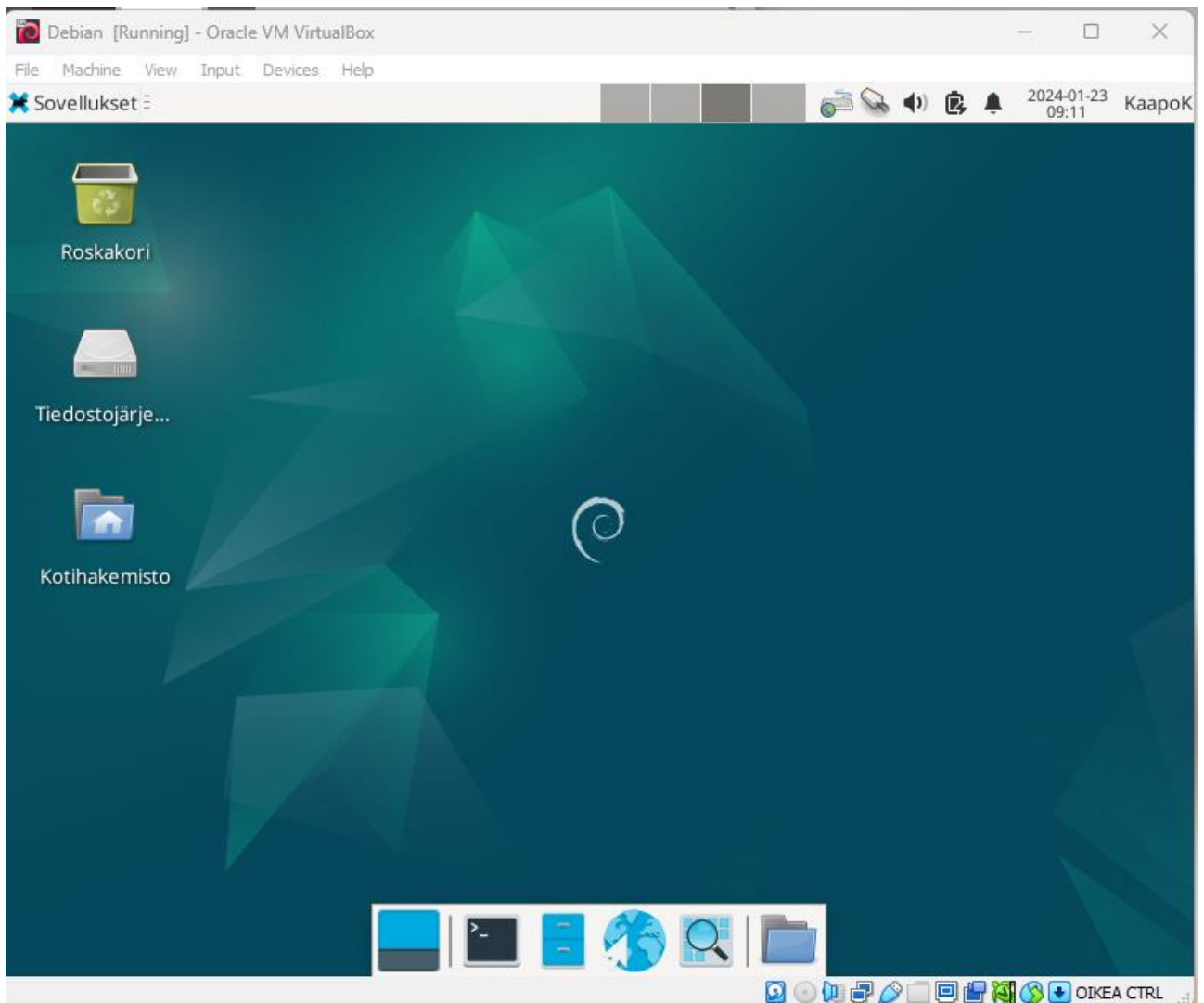




sitten, kun asennus on valmis niin paina valmis ja odota, sitten kirjaudu sisään.



Kirjoita nimi ja salis.



Onnittelut, kone on valmis käytettäväksi.

Lähteet: Tehtävänannot <https://terokarvinen.com/2024/linux-palvelimet-2024-alkukevat/#h1-oma-linux>, <https://www.gnu.org/philosophy/free-sw.html>